

鹏扬产业智选一年持有期混合型证券投资基金 2023 年年度报告

2023 年 12 月 31 日

基金管理人：鹏扬基金管理有限公司

基金托管人：中国工商银行股份有限公司

送出日期：2024 年 3 月 29 日

§ 1 重要提示及目录

1.1 重要提示

基金管理人的董事会、董事保证本报告所载资料不存在虚假记载、误导性陈述或重大遗漏，并对其内容的真实性、准确性和完整性承担个别及连带的法律责任。本年度报告已经三分之二以上独立董事签字同意，并由董事长签发。

基金托管人中国工商银行股份有限公司根据本基金合同规定，于 2024 年 3 月 25 日复核了本报告中的财务指标、净值表现、利润分配情况、财务会计报告、投资组合报告等内容，保证复核内容不存在虚假记载、误导性陈述或者重大遗漏。

基金管理人承诺以诚实信用、勤勉尽责的原则管理和运用基金资产，但不保证基金一定盈利。

基金的过往业绩并不代表其未来表现。投资有风险，投资者在作出投资决策前应仔细阅读本基金的招募说明书及其更新。

本报告中的财务资料经审计，安永华明会计师事务所(特殊普通合伙)为本基金出具了标准无保留意见的审计报告，请投资者注意阅读。

本报告期自 2023 年 1 月 1 日起至 2023 年 12 月 31 日止。

1.2 目录

§ 1 重要提示及目录	2
1.1 重要提示	2
1.2 目录	3
§ 2 基金简介	6
2.1 基金基本情况	6
2.2 基金产品说明	6
2.3 基金管理人和基金托管人	6
2.4 信息披露方式	7
2.5 其他相关资料	7
§ 3 主要财务指标、基金净值表现及利润分配情况	7
3.1 主要会计数据和财务指标	7
3.2 基金净值表现	8
3.3 过去三年基金的利润分配情况	12
§ 4 管理人报告	12
4.1 基金管理人及基金经理情况	12
4.2 管理人对报告期内本基金运作遵规守信情况的说明	15
4.3 管理人对报告期内公平交易情况的专项说明	15
4.4 管理人对报告期内基金的投资策略和业绩表现的说明	16
4.5 管理人对宏观经济、证券市场及行业走势的简要展望	17
4.6 管理人内部有关本基金的监察稽核工作情况	18
4.7 管理人对报告期内基金估值程序等事项的说明	18
4.8 管理人对报告期内基金利润分配情况的说明	19
4.9 报告期内管理人对本基金持有人数或基金资产净值预警情形的说明	19
§ 5 托管人报告	19
5.1 报告期内本基金托管人遵规守信情况声明	19
5.2 托管人对报告期内本基金投资运作遵规守信、净值计算、利润分配等情况的说明	19
5.3 托管人对本年度报告中财务信息等内容真实、准确和完整发表意见	19
§ 6 审计报告	20
6.1 审计报告基本信息	20
6.2 审计报告的基本内容	20
§ 7 年度财务报表	22
7.1 资产负债表	22
7.2 利润表	23

7.3 净资产变动表	24
7.4 报表附注	26
§ 8 投资组合报告	66
8.1 期末基金资产组合情况	66
8.2 报告期末按行业分类的股票投资组合	66
8.3 期末按公允价值占基金资产净值比例大小排序的所有股票投资明细	67
8.4 报告期内股票投资组合的重大变动	71
8.5 期末按债券品种分类的债券投资组合	74
8.6 期末按公允价值占基金资产净值比例大小排序的前五名债券投资明细	74
8.7 期末按公允价值占基金资产净值比例大小排序的所有资产支持证券投资明细	74
8.8 报告期末按公允价值占基金资产净值比例大小排序的前五名贵金属投资明细	74
8.9 期末按公允价值占基金资产净值比例大小排序的前五名权证投资明细	74
8.10 本基金投资股指期货的投资政策	75
8.11 报告期末本基金投资的国债期货交易情况说明	75
8.12 投资组合报告附注	75
§ 9 基金份额持有人信息	76
9.1 期末基金份额持有人户数及持有人结构	76
9.2 期末基金管理人的从业人员持有本基金的情况	76
9.3 期末基金管理人的从业人员持有本开放式基金份额总量区间的情况	76
§ 10 开放式基金份额变动	77
§ 11 重大事件揭示	77
11.1 基金份额持有人大会决议	77
11.2 基金管理人、基金托管人的专门基金托管部门的重大人事变动	77
11.3 涉及基金管理人、基金财产、基金托管业务的诉讼	77
11.4 基金投资策略的改变	77
11.5 为基金进行审计的会计师事务所情况	77
11.6 管理人、托管人及其高级管理人员受稽查或处罚等情况	78
11.7 基金租用证券公司交易单元的有关情况	78
11.8 其他重大事件	79
§ 12 影响投资者决策的其他重要信息	82
12.1 报告期内单一投资者持有基金份额比例达到或超过 20%的情况	82
12.2 影响投资者决策的其他重要信息	82
§ 13 备查文件目录	82
13.1 备查文件目录	82

13.2 存放地点	83
13.3 查阅方式	83

§ 2 基金简介

2.1 基金基本情况

基金名称	鹏扬产业智选一年持有期混合型证券投资基金	
基金简称	鹏扬产业智选一年持有混合	
基金主代码	015219	
基金运作方式	契约型开放式	
基金合同生效日	2022 年 9 月 1 日	
基金管理人	鹏扬基金管理有限公司	
基金托管人	中国工商银行股份有限公司	
报告期末基金份额总额	775,137,089.56 份	
基金合同存续期	不定期	
下属分级基金的基金简称	鹏扬产业智选一年持有混合 A	鹏扬产业智选一年持有混合 C
下属分级基金的交易代码	015219	015220
报告期末下属分级基金的份额总额	712,222,126.93 份	62,914,962.63 份

2.2 基金产品说明

投资目标	本基金在控制风险的前提下，精选优质上市公司进行投资，力争实现基金资产的长期稳健增值。
投资策略	本基金的投资策略包括：类属资产配置策略、股票投资策略、债券投资策略、衍生品投资策略、资产支持证券投资策略、融资业务策略。
业绩比较基准	沪深 300 指数收益率*65%+恒生指数收益率*15%+中债综合财富(总值)指数收益率*20%
风险收益特征	本基金属于混合型基金，风险与收益高于债券型基金与货币市场基金，低于股票型基金。本基金可能投资于港股通标的股票，需承担汇率风险及境外市场的风险。

2.3 基金管理人和基金托管人

项目	基金管理人	基金托管人
名称	鹏扬基金管理有限公司	中国工商银行股份有限公司
信息披露负责人	姓名	宋震
	联系电话	010-68105888
	电子邮箱	service@pyamc.com
客户服务电话	400-968-6688	95588
传真	010-68105966	(010) 66105798
注册地址	中国(上海)自由贸易试验区栖霞路 120 号 3 层 302 室	北京市西城区复兴门内大街 55 号
办公地址	北京市西城区复兴门外大街 A2 号西城金茂中心 16 层	北京市西城区复兴门内大街 55 号

邮政编码	100045	100140
法定代表人	杨爱斌	陈四清

2.4 信息披露方式

本基金选定的信息披露报纸名称	《证券时报》
登载基金年度报告正文的管理人互联网网址	http://www.pyamc.com
基金年度报告备置地点	基金管理人和基金托管人的住所

2.5 其他相关资料

项目	名称	办公地址
会计师事务所	安永华明会计师事务所(特殊普通合伙)	北京市东城区东长安街1号东方广场安永大楼17层
注册登记机构	鹏扬基金管理有限公司	北京市西城区复兴门外大街A2号西城金茂中心16层

§ 3 主要财务指标、基金净值表现及利润分配情况

3.1 主要会计数据和财务指标

金额单位：人民币元

3.1.1 期间数据和指标	2023 年		2022 年 9 月 1 日（基金合同生效日）至 2022 年 12 月 31 日	
	鹏扬产业智选一年持有混合 A	鹏扬产业智选一年持有混合 C	鹏扬产业智选一年持有混合 A	鹏扬产业智选一年持有混合 C
本期已实现收益	-209,376,287.69	-20,084,149.23	-23,786,055.15	-2,440,807.45
本期利润	-253,884,619.75	-24,311,576.52	-12,094,097.01	-1,340,461.60
加权平均基金份额本期利润	-0.3185	-0.3242	-0.0148	-0.0174
本期加权平均净值利润率	-37.96%	-38.81%	-1.50%	-1.77%
本期基金份额净值增长率	-32.06%	-32.61%	-1.48%	-1.74%
3.1.2 期末数据和指标	2023 年末		2022 年末	
	鹏扬产业智选一年持有混合 A	鹏扬产业智选一年持有混合 C	鹏扬产业智选一年持有混合 A	鹏扬产业智选一年持有混合 C
期末可供分配利润	-235,510,683.83	-21,251,341.79	-23,792,644.84	-2,446,468.70
期末可供分配基金份额利润	-0.3307	-0.3378	-0.0290	-0.0316
期末基金资产净	476,711,443.10	41,663,620.84	807,368,121.04	76,061,511.74

值				
期末基金份额净值	0.6693	0.6622	0.9852	0.9826
3.1.3 累计期末指标	2023 年末		2022 年末	
基金份额累计净值增长率	-33.07%	-33.78%	-1.48%	-1.74%

注：（1）本期已实现收益指基金本期利息收入、投资收益、其他收入（不含公允价值变动收益）扣除相关费用和信用减值损失后的余额，本期利润为本期已实现收益加上本期公允价值变动收益。

（2）期末可供分配利润，采用期末资产负债表中未分配利润与未分配利润中已实现部分的孰低数。

（3）本报告所述基金业绩指标不包括持有人认购或交易基金的各项费用，计入费用后实际收益水平要低于所列数字。

3.2 基金净值表现

3.2.1 基金份额净值增长率及其与同期业绩比较基准收益率的比较

鹏扬产业智选一年持有混合 A

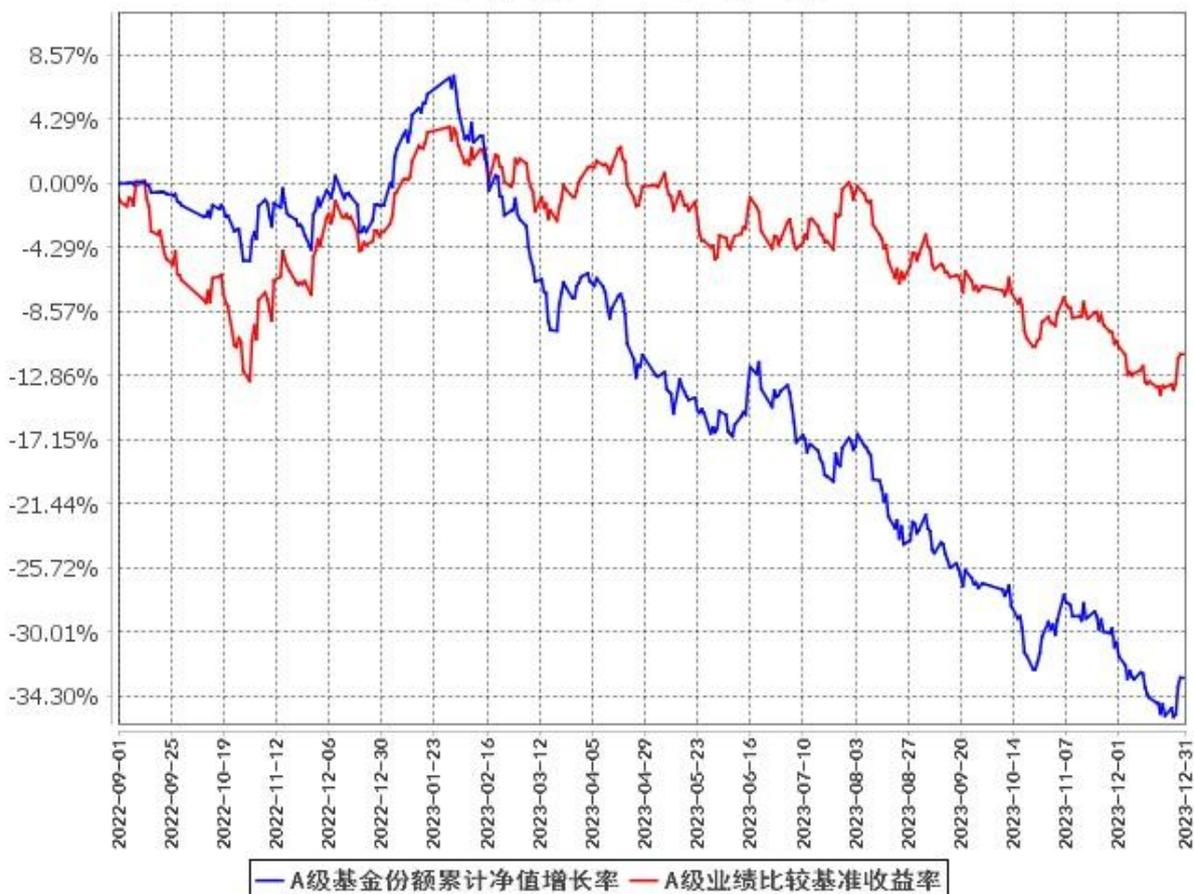
阶段	份额净值增长率①	份额净值增长率标准差②	业绩比较基准收益率③	业绩比较基准收益率标准差④	①—③	②—④
过去三个月	-8.63%	1.04%	-4.90%	0.66%	-3.73%	0.38%
过去六个月	-22.29%	0.96%	-8.00%	0.71%	-14.29%	0.25%
过去一年	-32.06%	0.95%	-8.46%	0.70%	-23.60%	0.25%
自基金合同生效起至今	-33.07%	0.89%	-11.43%	0.81%	-21.64%	0.08%

鹏扬产业智选一年持有混合 C

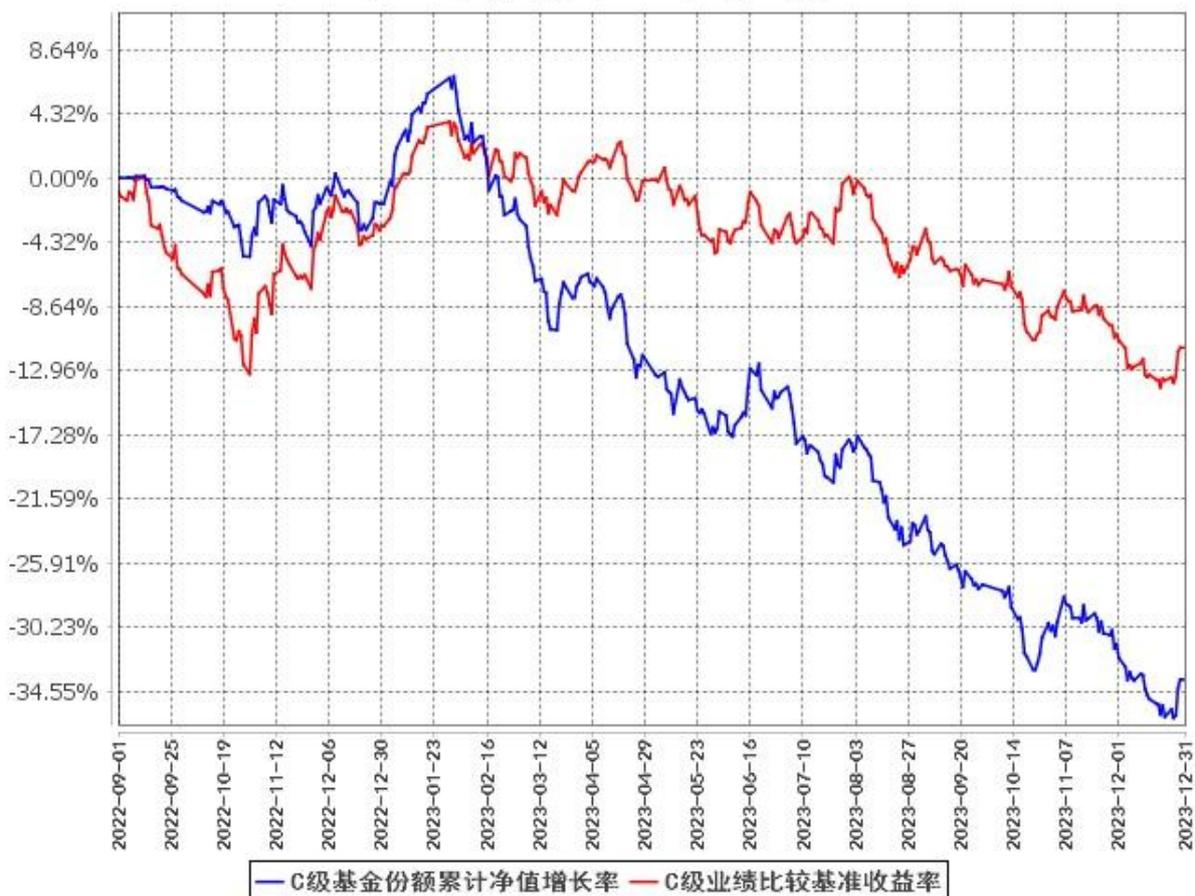
阶段	份额净值增长率①	份额净值增长率标准差②	业绩比较基准收益率③	业绩比较基准收益率标准差④	①—③	②—④
过去三个月	-8.81%	1.04%	-4.90%	0.66%	-3.91%	0.38%
过去六个月	-22.61%	0.96%	-8.00%	0.71%	-14.61%	0.25%
过去一年	-32.61%	0.95%	-8.46%	0.70%	-24.15%	0.25%
自基金合同生效起至今	-33.78%	0.89%	-11.43%	0.81%	-22.35%	0.08%

3.2.2 自基金合同生效以来基金份额累计净值增长率变动及其与同期业绩比较基准收益率变动的比较

A级基金份额累计净值增长率与同期业绩比较基准收益率的历史走势对比图
(2022年9月1日至2023年12月31日)



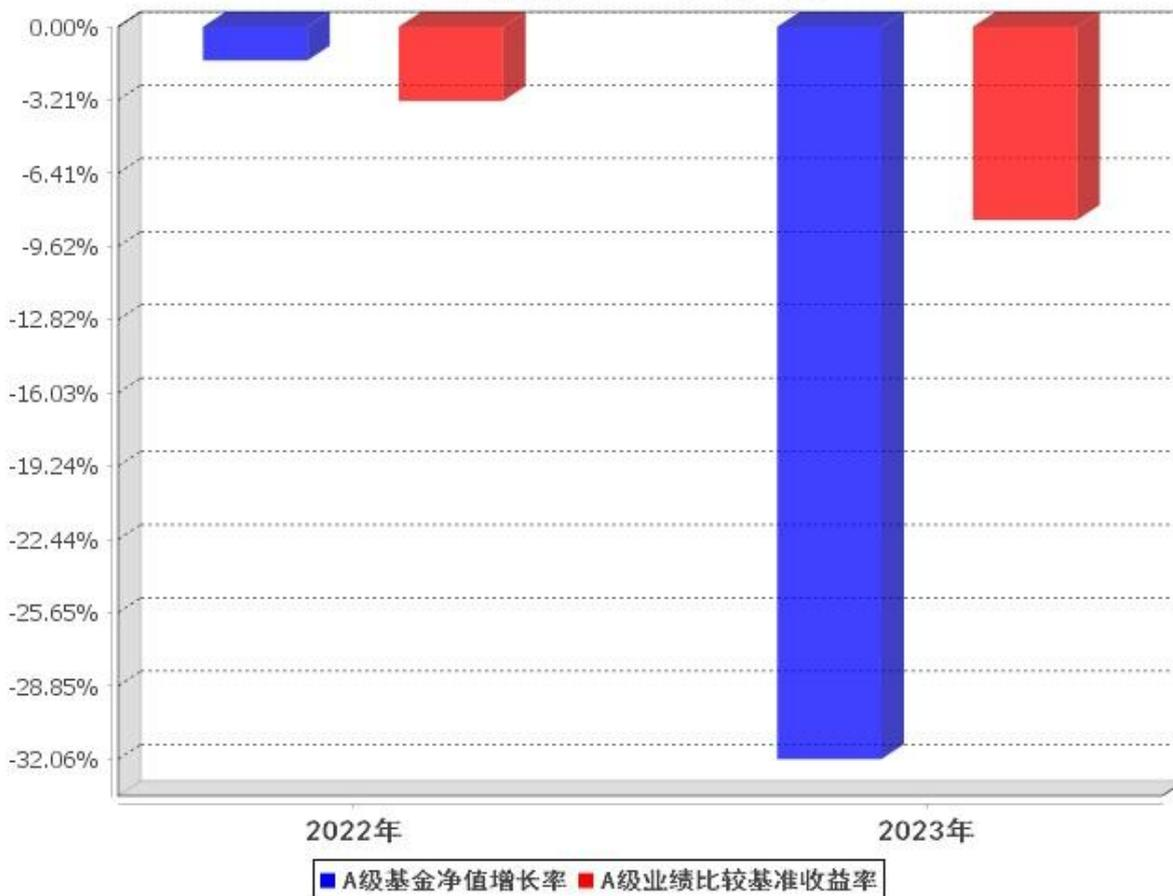
C级基金份额累计净值增长率与同期业绩比较基准收益率的历史走势对比图
(2022年9月1日至2023年12月31日)



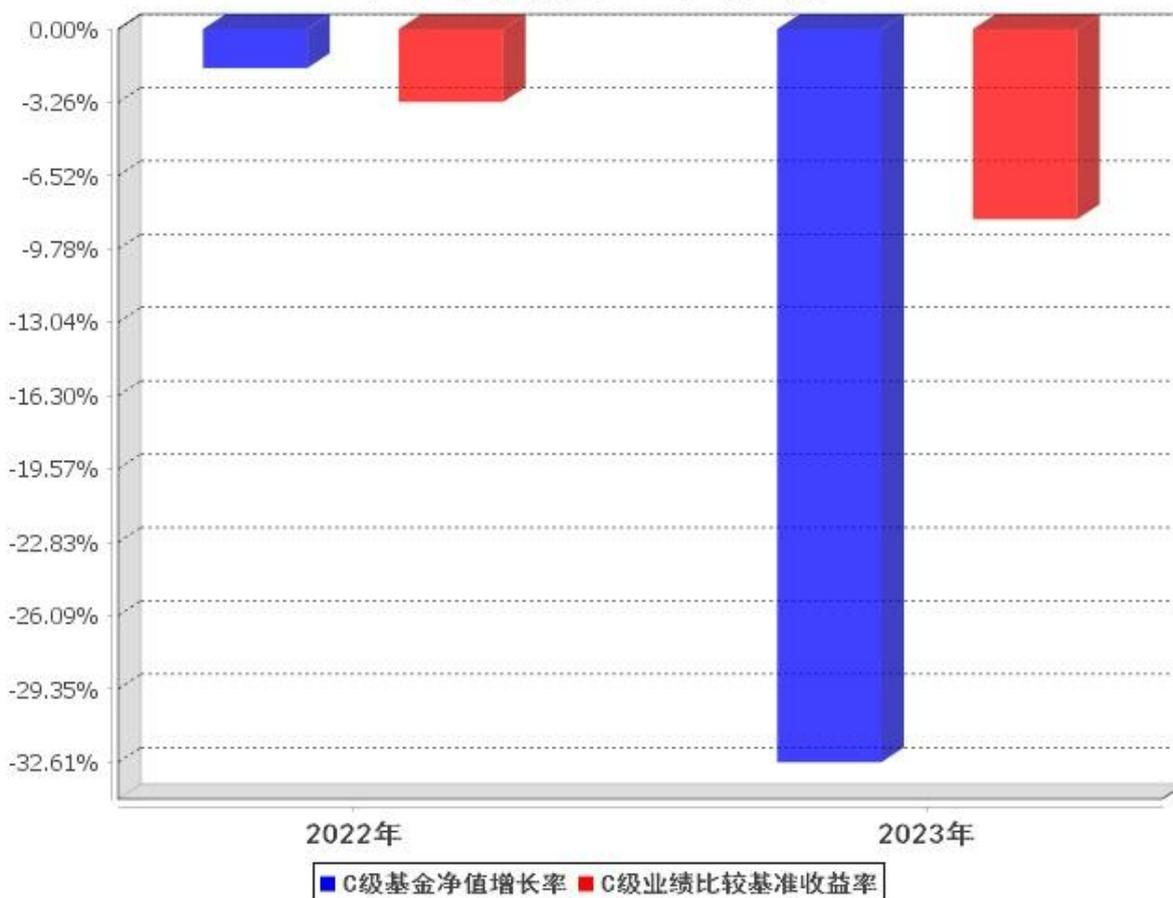
注：按基金合同规定，本基金的建仓期为自基金合同生效之日起6个月。建仓期结束时，本基金的投资组合比例符合本基金合同的有关规定。

3.2.3 自基金合同生效以来基金每年净值增长率及其与同期业绩比较基准收益率的比较

A级自基金合同生效以来基金每年净值增长率及其与同期业绩比较基准收益率的对比图
(2022年9月1日至2023年12月31日)



**C级自基金合同生效以来基金每年净值增长率及其与同期业绩比较基准收益率的对比图
(2022年9月1日至2023年12月31日)**



注：本基金合同于 2022 年 9 月 1 日生效，合同生效当年按实际存续期计算，不按整个自然年度进行折算。

3.3 过去三年基金的利润分配情况

本基金自基金合同生效以来未进行利润分配。

§ 4 管理人报告

4.1 基金管理人及基金经理情况

4.1.1 基金管理人及其管理基金的经验

鹏扬基金管理有限公司(以下简称“鹏扬基金”)成立于 2016 年 7 月 6 日，是经中国证监会批准成立的国内首家“私转公”基金管理公司，总部位于北京。截至 2023 年 12 月末，公司管理公募资产总规模 951 亿元，累计创造投资收益超 181 亿元，分红超 80 亿元。

公司践行高质量发展。在公司治理和人才战略方面，公司充分发挥专业人士控股的治理结构优势，汇聚海内外优秀人才，致力于打造一支将服务投资者作为长期事业的人才队伍。公司核心投资

人员均具有 10 年以上知名金融机构工作经历。公司持续开展“鲲鹏人才培养计划”，为应届毕业生提供就业岗位，充实投研与金融科技人才梯队。

公司形成了固定收益、主动股票、特色指数、主动量化、多资产五大业务板块，致力于打造平台化、团队化、一体化的投研体系，实现“宏观、策略、行业、公司”的全维度研究覆盖，为客户提供“全天候”的资产管理解决方案。其中，固收团队持续提升宏观研究与资产配置、利率交易、信用研究、转债增强等核心投资能力，力求为投资人获取长期、稳健的收益；股票团队致力于做深度的个股研究和产业研究，遵循基本面理念严选个股，同时充分保留基金经理自身风格特点；指数量化团队聚焦高质量核心资产，以科学方法深挖面向未来的行业主题和选股因子，努力为投资者提供具有长期良好持有体验的指数产品；多资产团队将基于大数据的定量研究和基于调研访谈的定性研究有机结合，为投资者提供便捷的 FOF 组合方案，有效分散投资风险，助力资产稳健增值。

公司高度注重风险管理，以科技赋能业务。公司从文化上树立全员风险防范意识；从制度上实现风险管理对投前、投中、投后的全流程覆盖；从结果上检验风险管理成效，杜绝风险事件的发生；从科技手段上，公司自主研发的“基于大数据的智能投资与风险管理平台”正式上线运行，实现研究、投资、交易、风控的一体化，大幅提升资管全流程的运作效率，提升风险管理的有效性。

2023 年度，鹏扬基金在上海证券报社举办的第 20 届金基金评选中，获“金基金-成长基金管理公司奖”。公司旗下产品鹏扬利泽在证券时报社主办的第 18 届中国基金业明星基金奖中获“五年持续回报积极债券型明星基金奖”。公司发扬固定收益业务优势特色，在银行间本币市场锐意进取，在全国银行间同业拆借中心开展的 2023 年银行间本币市场成员业务高质量发展评价中，获得“市场进步机构”称号。

鹏扬基金长期关注客户所需，服务实体经济，坚持创新驱动高质量发展。2023 年 6 月，鹏扬基金发行的国内首只 30 年期国债 ETF 正式上市，不仅为投资者配置超长期限国债、管理久期风险提供了全新的工具，而且提升了国债二级市场流动性，助力国债市场高质量发展。随着金融行业转向高质量发展，财富管理业务前景发展广阔，鹏扬基金于 2023 年 6 月成功发行了财富管理 ETF，这是目前国内市场上唯一的财富管理主题 ETF，为普通投资者分享财富管理行业成长红利提供了便捷的投资工具。随着国企改革行动对国企盈利能力的改善，国企投资价值逐渐提升，鹏扬基金于 2023 年 8 月成功发行了国企红利 ETF，为广大投资者提供了“中特估”主题策略指数投资工具。

鹏扬基金作为一家有理想、有担当的公募基金公司，全面履行社会责任，持续开展投资者教育和公益慈善活动。作为中国基金业协会投教专委会委员单位，公司积极联合各类媒体平台和行业机构力量，开展投资者教育工作。在中国基金业协会的指导下，公司深入三四线城市和校园，开展多层次的投教活动，内容涵盖居民理财基础知识和经济金融专业讲座。2023 年 3 月，包括公司总经理

在内的 6 位投研负责人开启了为期一年的线上实盘定投，并定期提供投教与陪伴，与投资者共赴长期投资、价值投资之约。在我国国债期货合约上市 10 周年以及 30 年国债期货上市之年，公司在中国基金业协会、中国金融期货交易所的指导下，举行多场面向专业投资者的投教活动，助力行业稳步推进金融衍生品投资，提升资本市场长期稳定性。在 2023 年“7.1”前夕，公司在延安市延长县初级中学捐助的“金鹏电教室”落地，为乡村振兴和教育事业贡献力量。

鹏扬基金以“为客户创造价值，为美好生活助力”为使命，秉持“客户至上、勇于担当、拥抱变化、合作共赢”的价值观，以“专业稳健，回报信任”作为经营宗旨。公司的长远目标是成为中国资本市场上有影响力的、能持续为客户创造价值的资产管理公司。在专业人士持股的治理机制下，客户利益、股东利益及管理者的利益高度一致，使得公司能够更加专注于长期目标，寻求服务投资者的最佳方案，在大资管行业迈向高阶发展的进程中行稳致远。

4.1.2 基金经理（或基金经理小组）及基金经理助理简介

姓名	职务	任本基金的基金经理 (助理) 期限		证券 从业 年限	说明
		任职日期	离任日期		
邓彬彬	本基金 基金经 理, 股 票投 资部 副 总 监	2022 年 9 月 1 日	-	16	中国人民银行研究生部金融学硕士。曾任国投瑞银基金管理有限公司研究员、基金经理助理、投资经理、基金经理，华夏基金管理有限公司研究员、基金经理，百毅资本管理有限公司投资经理。现任鹏扬基金管理有限公司股票投资部副总监。2020 年 6 月 29 日至 2021 年 7 月 20 日任鹏扬景恒六个月持有期混合型证券投资基金基金经理；2020 年 6 月 29 日至今任鹏扬核心价值灵活配置混合型证券投资基金基金经理；2020 年 6 月 29 日至今任鹏扬景泰成长混合型发起式证券投资基金基金经理；2021 年 2 月 2 日至今任鹏扬先进制造混合型证券投资基金基金经理；2022 年 1 月 27 日至今任鹏扬产业趋势一年持有期混合型证券投资基金基金经理；2022 年 9

					月 1 日至今任鹏扬产业智选一年持有期混合型证券投资基金基金经理。
--	--	--	--	--	-----------------------------------

注：(1)此处的“任职日期”和“离任日期”分别为公告确定的聘任日期和解聘日期。

(2)证券从业的含义遵从《证券投资基金经营机构董事、监事、高级管理人员及从业人员监督管理办法》的相关规定。

4.2 管理人对报告期内本基金运作遵规守信情况的说明

本报告期内，本基金管理人严格遵守《证券投资基金法》等有关法律法规及基金合同、基金招募说明书等有关基金法律文件的规定，以取信于市场、取信于社会投资公众为宗旨，本着诚实信用、勤勉尽责的原则管理和运用基金资产，在控制风险的前提下，为基金份额持有人谋求最大利益。在本报告期内，基金运作合法合规，无损害基金份额持有人利益的行为。

4.3 管理人对报告期内公平交易情况的专项说明

4.3.1 公平交易制度和控制方法

本基金管理人根据《证券投资基金管理公司公平交易制度指导意见》等法规制定了《鹏扬基金管理有限公司公平交易制度》，内容主要包括公平交易的原则、投资决策的内部控制、交易执行的内部控制、公平交易行为分析、监控与评估及公平交易行为的信息披露。

公平交易制度所规范的范围涵盖公司旗下各类资产组合，围绕投资管理活动包括上市股票、债券的一级市场申购、二级市场交易（含银行间市场）等，贯穿授权、研究分析、投资决策、交易执行、业绩评估等各个环节。公平交易的原则包括集中交易原则、机制公平原则、公平协调原则、及时评估反馈原则。

在投资决策的内部控制方面，通过建立规范的投资决策机制与健全的投资授权制度、共享研究资源为投资人员提供公平的投资机会。本基金管理人内控要求投资人员应公平对待其管理的不同投资组合，投资人员根据不同投资组合的投资目标、投资风格、投资范围和关联交易限制等建立不同投资组合的投资对象备选库并在此基础上根据投资授权构建具体的投资组合。

在交易执行的内部控制方面，本基金管理人建立集中交易制度。交易系统具备执行公平交易的功能，对交易所公开竞价交易，交易系统自动启用公平交易功能，合理分配各投资指令的执行。对银行间市场交易、交易所大宗交易等非集中竞价交易，通过系统与人工控制相结合的方式，力求确保所有投资组合在交易机会上得到公平、合理对待。对于部分债券一级市场申购、非公开发行股票申购等以公司名义进行的交易，各投资组合经理在交易前独立地确定各投资组合的交易价格和数量，公司按照价格优先、比例分配、综合平衡的原则对交易结果进行分配。

在行为监控与分析评估方面，本基金管理人建立事中和事后的同向交易、异常交易监控分析机制，对于发现的异常问题进行提示，并要求投资组合经理解释说明。公司严格禁止可能导致不公平交易和利益输送的同日反向交易。对于旗下投资组合之间（纯被动指数组合和量化投资组合除外）确因投资组合的投资策略或流动性等需要而发生的同日反向交易，公司要求相关投资组合经理提供决策依据并经过事前审批后方可交易，并留存记录备查。

4.3.2 公平交易制度的执行情况

本报告期内，本基金管理人严格遵守《证券投资基金管理公司公平交易制度指导意见》及《鹏扬基金管理有限公司公平交易制度》，公平对待旗下管理的所有基金及其它组合。

本基金管理人通过统计检验的方法对本年度公司旗下管理的所有投资组合，在不同时间窗口下（1日内、3日内、5日内）同向交易的价差进行了专项分析，包括旗下各大类资产组合之间的同向交易价差、各组合与其他所有组合之间的同向交易价差、以及旗下任意两个组合之间的同向交易价差。根据对样本个数、平均溢价率是否为0的T检验显著程度、平均溢价率以及溢价率分布概率、同向交易价差对投资组合的业绩影响等因素的综合分析，未发现旗下组合存在违反公平交易的情况。

4.3.3 异常交易行为的专项说明

报告期内未发现本基金存在异常交易行为。

报告期内，本基金管理人旗下所有投资组合参与的交易所公开竞价交易中，未出现涉及本基金的同日反向交易成交较少的单边交易量超过该证券当日成交量的5%的情况。

4.4 管理人对报告期内基金的投资策略和业绩表现的说明

4.4.1 报告期内基金投资策略和运作分析

2023年从宏观、中观来看都是极为困难的一年。第一，宏观层面，美国在高通胀情况下经济表现出极强的韧性。国内经济恢复不及预期，表现为房地产急速下滑后并没有明显企稳迹象，虽然我们判断房地产下滑最快的时期已经过去，但是信心恢复需要很长的时间。第二，中观层面来看，制造业行业都表现出显著的供过于求。过去3至4年，产业处于景气周期，大家都实现不错的盈利，当景气周期过去，一旦供给过剩，产业链竞争的惨烈程度显著超预期；海外市场是一个显著突破口和长远盈利点，但是中美关系的不确定又带来了海外市场预期的不稳定性。股票行业层面，受到上述影响，成长股特别是制造业类的成长股迎来了估值和盈利双杀，近2至3年迎来了惨烈下跌；基于避险逻辑，高股息安全资产全年表现较好；受益于AI，TMT领域表现不错；我们重仓的新能源，食品饮料和互联网表现较差。

操作方面，本基金持仓侧重成长风格，虽然我们选择了竞争力很强的优质公司，期间对个股和

行业做了相当程度的调整，但是也无法幸免于成长股整体的估值和盈利双杀，2023 年表现较差。过去 2 至 3 年，我们错过了煤炭、石油板块的主要机会，在互联网、消费电子、新能源和医药板块亏损较大，主要是对这些投资最本质的东西认知不足。我们进行了深刻反思，力争未来能给投资者获取稳健的收益。

第一，供给的重要性远远胜于需求的重要性。制造业行业成本领先性是伪命题，特别是对于产品差异化很小的行业。我们一直执着于成本领先性，认为成本领先优势存在以及需求不错的情况可以帮助企业穿越周期，现在看来成本领先性的要求太高。光伏和锂电池是最为反面的典型，煤炭则是正面典型。

第二，重视企业长期经营性现金流。长期经营性现金流最大保障就是商业模式。商业模式最强的是垄断，其次是高度差异化的产品。过去我们过于执着于行业景气周期和所谓的企业质地。行业景气周期只能带来短暂的现金流，一旦供需变化就无法带来长期的现金流。企业质地好的公司如果产品差异化不够明显，一旦竞争加剧，在经济下行周期的抵抗能力就会严重不足。

4.4.2 报告期内基金的业绩表现

截至本报告期末鹏扬产业智选一年持有混合 A 的基金份额净值为 0.6693 元，本报告期基金份额净值增长率为-32.06%；截至本报告期末鹏扬产业智选一年持有混合 C 的基金份额净值为 0.6622 元，本报告期基金份额净值增长率为-32.61%；同期业绩比较基准收益率为-8.46%。

4.5 管理人对宏观经济、证券市场及行业走势的简要展望

展望 2024 年权益市场，考虑到目前市场估值水平，我们认为 2024 年机会较大。

第一，宏观层面，经济最难的时期可能已经过去，房地产市场下滑最快的时期已经过去，二手房成交量显著增长预示房地产行业或已接近底部，美联储预计 2024 年下半年开始降息。综上，我们预计宏观层面将于 2024 年下半年开始企稳。

第二，行业层面，重点关注产品差异化较大、估值合理的优质行业，如高端白酒，家电和部分优质医药公司；关注新能源产能，我们预计储能、锂电池和部分材料的核心公司可能在 2024 年 2 季度迎来供需拐点，虽然进入新一轮的上升周期需要时间且基本面较弱，但是沪深 300 指数和创业板指数估值已位于历史新低，股价已基本趋于反向；继续重点关注港股优质的互联网公司和周期类资产（非高股息资产铜铝钢和高股息资产煤炭、石油等）。

总之，展望未来，我们将持续优化自身的投资框架。考虑到目前市场风险充分释放，我们对 2024 年投资机会总体乐观，主要关注国内房地产尾部风险和中美进一步脱钩的风险。

4.6 管理人内部有关本基金的监察稽核工作情况

本报告期内，基金管理人根据法规、市场、监管要求的变化和业务发展的实际需要，重点围绕严守合规底线、履行合规义务、防控内幕交易和坚守“三条底线”，进一步完善公司内控，持续强化制度的完善及对制度执行情况的监督检查，有效保证了旗下基金管理运作及公司各项业务的合法合规和稳健有序。

合规管理方面，一是积极跟踪法律法规的变化和监管动态，及时向业务部门传达最新法规和监管要求，并对公司业务的影响进行解读，将各项要求落实到具体责任部门，使得公司从业人员知法、守法。二是建立覆盖业务全环节的合规监控体系，严格事前、事中、事后的监督审查和控制机制，保障业务开展的合法合规性。合法合规审核全面覆盖公司的新产品设计、基金募集和持续营销、宣传推介、投资交易管理、基金信息披露、基金运营、IT 保障以及反洗钱等业务环节。不断完善相关机制流程，重点规范和监控公平交易、异常交易、关联交易，严格防控内幕交易、市场操纵和利益输送等违法违规行为，完善信息隔离和利益冲突管理制度机制。三是开展合规宣导和合规培训，建立合规风控考评机制，不断增强公司员工合规意识，促进公司合规文化的建设。公司通过定期向员工传递合规简报，开展对新员工的入职合规培训、对全体人员的年度合规培训、对投研人员、销售人员等的专题合规培训，结合新出台的法律法规和行业风险事件，加深员工对法律法规和风险的理解，从而使得相关法规、政策、制度在公司内部得到有效落实。

监察稽核方面，一是定期对本基金投研交易、销售和后台运营等各项业务开展情况、内部规章制度执行情况、合规控制和风险控制情况进行系统全面的检查和评价，跟进后续改进情况，向董事会报送监察稽核季报。同时，按照年度监察稽核计划开展有针对性的投研、交易、运营专项稽核工作。二是持续完善制度流程和监控机制，采用系统监控结合日常定期抽查等有效手段，监督投资管理者的个人行为，防范出现违反监管法规或公司规章的情形。三是关注内部控制的健全性和有效性，依据最新监管要求和公司业务开展情况，梳理相关业务的工作流程，对其中的各项风险进行识别、评估，并对现有的控制手段提出改进性建议。同时，结合出台的法律法规和行业的新要求，督促公司及时制定、更新规章制度和完善业务流程。

监管报备及信息披露方面，严格按照监管法规要求完成管理人层面、基金层面的监管报备及信息披露工作，确保披露信息的真实、准确、完整和及时，充分保障持有人的合法权益。

4.7 管理人对报告期内基金估值程序等事项的说明

根据中国证监会相关规定及本基金合同约定，本基金管理人严格按照《企业会计准则》、中国证监会相关规定和基金合同关于估值的约定，对基金所持投资品种进行估值。

本基金管理人制订的证券投资基金估值政策与估值程序确定了估值目的、估值日、估值对象、估值程序、估值方法以及估值差错处理、暂停估值和特殊情形处理等事项。日常估值由基金管理人同基金托管人一同进行，基金份额净值由基金管理人完成估值，经基金托管人复核无误后由基金管理人对外公布。月末、年中和年末估值复核与基金会计账目的核对同时进行。

本基金管理人设立估值委员会(成员包括公司分管领导以及投资研究部、风险管理部、监察稽核部、交易管理部、基金运营部等部门负责人及相关业务骨干，估值委员会成员中不包括基金经理)。基金管理人估值委员和基金会计均具有专业胜任能力和相关工作经验。本报告期内，参与估值流程各方之间无重大利益冲突。

4.8 管理人对报告期内基金利润分配情况的说明

本基金本报告期内未进行利润分配。

4.9 报告期内管理人对本基金持有人数或基金资产净值预警情形的说明

本基金本报告期内未出现连续二十个工作日基金份额持有人数量不满二百人或者基金资产净值低于五千万元的情形。

§ 5 托管人报告

5.1 报告期内本基金托管人遵规守信情况声明

本报告期内，本基金托管人在对本基金的托管过程中，严格遵守《证券投资基金法》及其他法律法规和基金合同的有关规定，不存在任何损害基金份额持有人利益的行为，完全尽职尽责地履行了基金托管人应尽的义务。

5.2 托管人对报告期内本基金投资运作遵规守信、净值计算、利润分配等情况的说明

本报告期内，本基金的管理人——鹏扬基金管理有限公司在本基金的投资运作、基金资产净值计算、基金份额申购赎回价格计算、基金费用开支等问题上，托管人未发现损害基金份额持有人利益的行为。

5.3 托管人对本年度报告中财务信息等内容的真实、准确和完整发表意见

本托管人依法对鹏扬基金管理有限公司编制和披露的本基金 2023 年年度报告中财务指标、净值表现、利润分配情况、财务会计报告、投资组合报告等内容进行了核查，以上内容真实、准确和完整。

§ 6 审计报告

6.1 审计报告基本信息

财务报表是否经过审计	是
审计意见类型	标准无保留意见
审计报告编号	安永华明（2024）审字第 70023812_A50 号

6.2 审计报告的基本内容

审计报告标题	审计报告
审计报告收件人	鹏扬产业智选一年持有期混合型证券投资基金全体基金份额持有人
审计意见	<p>我们审计了鹏扬产业智选一年持有期混合型证券投资基金的财务报表，包括 2023 年 12 月 31 日的资产负债表，2023 年度的利润表、净资产变动表以及相关财务报表附注。</p> <p>我们认为，后附的鹏扬产业智选一年持有期混合型证券投资基金的财务报表在所有重大方面按照企业会计准则的规定编制，公允反映了鹏扬产业智选一年持有期混合型证券投资基金 2023 年 12 月 31 日的财务状况以及 2023 年度的经营成果和净值变动情况。</p>
形成审计意见的基础	<p>我们按照中国注册会计师审计准则的规定执行了审计工作。审计报告的“注册会计师对财务报表审计的责任”部分进一步阐述了我们在这些准则下的责任。按照中国注册会计师职业道德守则，我们独立于鹏扬产业智选一年持有期混合型证券投资基金，并履行了职业道德方面的其他责任。我们相信，我们获取的审计证据是充分、适当的，为发表审计意见提供了基础。</p>
其他信息	<p>鹏扬产业智选一年持有期混合型证券投资基金管理层对其他信息负责。其他信息包括年度报告中涵盖的信息，但不包括财务报表和我们的审计报告。</p> <p>我们对财务报表发表的审计意见不涵盖其他信息，我们也不对其他信息发表任何形式的鉴证结论。</p> <p>结合我们对财务报表的审计，我们的责任是阅读其他信息，在此过程中，考虑其他信息是否与财务报表或我们在审计过程中了解到的情况存在重大不一致或者似乎存在重大错报。</p> <p>基于我们已执行的工作，如果我们确定其他信息存在重大错报，我们应当报告该事实。在这方面，我们无任何事项需要报告。</p>
管理层和治理层对财务报表的责任	<p>管理层负责按照企业会计准则的规定编制财务报表，使其实现公允反映，并设计、执行和维护必要的内部控制，以使财务报表不存在由于舞弊或错误导致的重大错报。</p> <p>在编制财务报表时，管理层负责评估鹏扬产业智选一年持有期混合型证券投资基金的持续经营能力，披露与持续经营相关的事项（如适用），并运用持续经营假设，除非管理层计划进行清算、终止运营或别无其他现实的选择。</p>

	<p>治理层负责监督鹏扬产业智选一年持有期混合型证券投资基金的财务报告过程。</p>
<p>注册会计师对财务报表审计的责任</p>	<p>我们的目标是对财务报表整体是否不存在由于舞弊或错误导致的重大错报获取合理保证，并出具包含审计意见的审计报告。合理保证是高水平的保证，但并不能保证按照审计准则执行的审计在某一重大错报存在时总能发现。错报可能由于舞弊或错误导致，如果合理预期错报单独或汇总起来可能影响财务报表使用者依据财务报表作出的经济决策，则通常认为错报是重大的。</p> <p>在按照审计准则执行审计工作的过程中，我们运用职业判断，并保持职业怀疑。同时，我们也执行以下工作：</p> <p>(1) 识别和评估由于舞弊或错误导致的财务报表重大错报风险，设计和实施审计程序以应对这些风险，并获取充分、适当的审计证据，作为发表审计意见的基础。由于舞弊可能涉及串通、伪造、故意遗漏、虚假陈述或凌驾于内部控制之上，未能发现由于舞弊导致的重大错报的风险高于未能发现由于错误导致的重大错报的风险。</p> <p>(2) 了解与审计相关的内部控制，以设计恰当的审计程序，但目的并非对内部控制的有效性发表意见。</p> <p>(3) 评价管理层选用会计政策的恰当性和作出会计估计及相关披露的合理性。</p> <p>(4) 对管理层使用持续经营假设的恰当性得出结论。同时，根据获取的审计证据，就可能对导致对鹏扬产业智选一年持有期混合型证券投资基金持续经营能力产生重大疑虑的事项或情况是否存在重大不确定性得出结论。如果我们得出结论认为存在重大不确定性，审计准则要求我们在审计报告中提请报表使用者注意财务报表中的相关披露；如果披露不充分，我们应当发表非无保留意见。我们的结论基于截至审计报告日可获得的信息。然而，未来的事项或情况可能导致鹏扬产业智选一年持有期混合型证券投资基金不能持续经营。</p> <p>(5) 评价财务报表的总体列报（包括披露）、结构和内容，并评价财务报表是否公允反映相关交易和事项。</p> <p>我们与治理层就计划的审计范围、时间安排和重大审计发现等事项进行沟通，包括沟通我们在审计中识别出的值得关注的内部控制缺陷。</p>
<p>会计师事务所的名称</p>	<p>安永华明会计师事务所(特殊普通合伙)</p>
<p>注册会计师的姓名</p>	<p>贺耀 柳新</p>
<p>会计师事务所的地址</p>	<p>北京市东城区东长安街1号东方广场安永大楼17层</p>
<p>审计报告日期</p>	<p>2024年3月28日</p>

§ 7 年度财务报表

7.1 资产负债表

会计主体：鹏扬产业智选一年持有期混合型证券投资基金

报告截止日：2023 年 12 月 31 日

单位：人民币元

资产	附注号	本期末 2023 年 12 月 31 日	上年度末 2022 年 12 月 31 日
资产：			
货币资金	7.4.7.1	11,902,165.61	12,079,760.80
结算备付金		2,194,706.30	10,653,443.14
存出保证金		247,753.23	203,041.64
交易性金融资产	7.4.7.2	515,750,822.52	829,859,038.84
其中：股票投资		486,885,853.91	760,048,771.17
基金投资		-	-
债券投资		28,864,968.61	69,810,267.67
资产支持证券投资		-	-
贵金属投资		-	-
其他投资		-	-
衍生金融资产	7.4.7.3	-	-
买入返售金融资产	7.4.7.4	2,499,873.98	30,993,917.81
应收清算款		2,061,089.56	3,988,873.45
应收股利		-	-
应收申购款		349.85	1,075.85
递延所得税资产		-	-
其他资产	7.4.7.5	-	-
资产总计		534,656,761.05	887,779,151.53
负债和净资产	附注号	本期末 2023 年 12 月 31 日	上年度末 2022 年 12 月 31 日
负债：			
短期借款		-	-
交易性金融负债		-	-
衍生金融负债	7.4.7.3	-	-
卖出回购金融资产款		8,001,043.80	-
应付清算款		5,900,650.44	1,751,096.03
应付赎回款		750,172.07	-
应付管理人报酬		529,099.95	1,126,486.42
应付托管费		88,183.33	187,747.72
应付销售服务费		28,537.73	51,732.41
应付投资顾问费		-	-

应交税费		313.06	4,634.44
应付利润		-	-
递延所得税负债		-	-
其他负债	7.4.7.6	983,696.73	1,227,821.73
负债合计		16,281,697.11	4,349,518.75
净资产：			
实收基金	7.4.7.7	775,137,089.56	896,875,997.08
未分配利润	7.4.7.8	-256,762,025.62	-13,446,364.30
净资产合计		518,375,063.94	883,429,632.78
负债和净资产总计		534,656,761.05	887,779,151.53

注：（1）报告截止日 2023 年 12 月 31 日，基金份额总额 775,137,089.56 份，其中鹏扬产业智选一年持有混合 A 基金份额净值 0.6693 元，基金份额总额 712,222,126.93 份；鹏扬产业智选一年持有混合 C 基金份额净值 0.6622 元，基金份额总额 62,914,962.63 份。

（2）本基金合同于 2022 年 9 月 1 日生效，上年度可比期间自 2022 年 9 月 1 日至 2022 年 12 月 31 日。

7.2 利润表

会计主体：鹏扬产业智选一年持有期混合型证券投资基金

本报告期：2023 年 1 月 1 日至 2023 年 12 月 31 日

单位：人民币元

项目	附注号	本期 2023 年 1 月 1 日至 2023 年 12 月 31 日	上年度可比期间 2022 年 9 月 1 日(基金合同 生效日)至 2022 年 12 月 31 日
一、营业总收入		-265,301,931.67	-8,021,341.63
1. 利息收入		387,374.37	1,381,835.12
其中：存款利息收入	7.4.7.9	146,872.89	570,203.63
债券利息收入		-	-
资产支持证券利息收入		-	-
买入返售金融资产收入		240,501.48	811,631.49
其他利息收入		-	-
2. 投资收益（损失以“-”填列）		-216,953,546.69	-22,195,480.74
其中：股票投资收益	7.4.7.10	-226,955,037.44	-23,552,131.81
基金投资收益		-	-
债券投资收益	7.4.7.11	1,840,790.75	708,115.07
资产支持证券投资	7.4.7.12	-	-

资收益			
贵金属投资收益	7.4.7.13	-	-
衍生工具收益	7.4.7.14	-	-
股利收益	7.4.7.15	8,160,700.00	648,536.00
其他投资收益		-	-
3. 公允价值变动收益 (损失以“-”号填列)	7.4.7.16	-48,735,759.35	12,792,303.99
4. 汇兑收益(损失以“-” 号填列)		-	-
5. 其他收入(损失以“-” 号填列)	7.4.7.17	-	-
减：二、营业总支出		12,894,264.60	5,413,216.98
1. 管理人报酬	7.4.10.2.1	10,260,888.68	4,385,720.06
2. 托管费	7.4.10.2.2	1,710,148.16	730,953.34
3. 销售服务费	7.4.10.2.3	503,916.09	201,306.34
4. 投资顾问费		-	-
5. 利息支出		168,007.89	-
其中：卖出回购金融资产 支出		168,007.89	-
6. 信用减值损失	7.4.7.18	-	-
7. 税金及附加		922.11	5,599.88
8. 其他费用	7.4.7.19	250,381.67	89,637.36
三、利润总额(亏损总 额以“-”号填列)		-278,196,196.27	-13,434,558.61
减：所得税费用		-	-
四、净利润(净亏损以 “-”号填列)		-278,196,196.27	-13,434,558.61
五、其他综合收益的税 后净额		-	-
六、综合收益总额		-278,196,196.27	-13,434,558.61

注：本基金合同于 2022 年 9 月 1 日生效，上年度可比期间自 2022 年 9 月 1 日至 2022 年 12 月 31 日。

7.3 净资产变动表

会计主体：鹏扬产业智选一年持有期混合型证券投资基金

本报告期：2023 年 1 月 1 日至 2023 年 12 月 31 日

单位：人民币元

项目	本期 2023 年 1 月 1 日至 2023 年 12 月 31 日			
	实收基金	其他综合收益	未分配利润	净资产合计
一、上期期末净资产	896,875,997.08	-	-13,446,364.30	883,429,632.78

二、本期期初净资产	896,875,997.08	-	-13,446,364.30	883,429,632.78
三、本期增减变动额（减少以“-”号填列）	-121,738,907.52	-	-243,315,661.32	-365,054,568.84
（一）、综合收益总额	-	-	-278,196,196.27	-278,196,196.27
（二）、本期基金份额交易产生的净资产变动数（净资产减少以“-”号填列）	-121,738,907.52	-	34,880,534.95	-86,858,372.57
其中：1. 基金申购款	4,618,722.75	-	-205,346.05	4,413,376.70
2. 基金赎回款	-126,357,630.27	-	35,085,881.00	-91,271,749.27
（三）、本期向基金份额持有人分配利润产生的净资产变动（净资产减少以“-”号填列）	-	-	-	-
四、本期期末净资产	775,137,089.56	-	-256,762,025.62	518,375,063.94
项目	上年度可比期间			
	2022 年 9 月 1 日（基金合同生效日）至 2022 年 12 月 31 日			
	实收基金	其他综合收益	未分配利润	净资产合计
一、上期期末净资产	-	-	-	-
二、本期期初净资产	896,268,039.33	-	-	896,268,039.33
三、本期增减变动额（减少以“-”号填列）	607,957.75	-	-13,446,364.30	-12,838,406.55
（一）、综合收益总额	-	-	-13,434,558.61	-13,434,558.61
（二）、本期基金份额交易产生的净资产变动数（净资产减少以“-”号填列）	607,957.75	-	-11,805.69	596,152.06
其中：1. 基金申购款	607,957.75	-	-11,805.69	596,152.06
2. 基金赎回款	-	-	-	-

(三)、本期向基金份额持有人分配利润产生的净资产变动(净资产减少以“-”号填列)	-	-	-	-
四、本期期末净资产	896,875,997.08	-	-13,446,364.30	883,429,632.78

注：本基金合同于 2022 年 9 月 1 日生效，上年度可比期间自 2022 年 9 月 1 日至 2022 年 12 月 31 日。报表附注为财务报表的组成部分。

本报告 7.1 至 7.4 财务报表由下列负责人签署：

杨爱斌	崔雁巍	韩欢
基金管理人负责人	主管会计工作负责人	会计机构负责人

7.4 报表附注

7.4.1 基金基本情况

鹏扬产业智选一年持有期混合型证券投资基金（以下简称“本基金”），系经中国证券监督管理委员会（以下简称“中国证监会”）证监许可[2022]264号《关于准予鹏扬产业智选一年持有期混合型证券投资基金注册的批复》注册，由鹏扬基金管理有限公司于 2022 年 7 月 27 日至 2022 年 8 月 30 日向社会公开募集，首次募集的有效净认购金额为人民币 896,082,790.04 元，有效净认购资金在募集期间产生的利息为人民币 185,249.29 元，业经安永华明会计师事务所（特殊普通合伙）安永华明（2022）验字第 61290365_A18 号验资报告予以验证。经向中国证监会备案，基金合同于 2022 年 9 月 1 日生效，基金合同生效日的基金份额总额为 896,268,039.33 份基金份额，其中认购资金利息折合 185,249.29 份基金份额，本基金为契约型开放式，存续期限不定。本基金的基金管理人为鹏扬基金管理有限公司，基金托管人为中国工商银行股份有限公司。

本基金的投资范围为具有良好流动性的金融工具，包括国内依法发行上市的股票（包括主板、创业板及其他中国证监会核准或注册上市的股票、存托凭证）、内地与香港股票市场交易互联互通机制下允许投资的香港联合交易所上市的股票（以下简称港股通标的股票）、债券（包括国债、央行票据、金融债、地方政府债、企业债、公司债、中期票据、短期融资券、超短期融资券、次级债券、政府支持债券、可转债、可交换债、可分离交易可转债及其他经中国证监会允许投资的债券）、衍生品（包括股指期货、国债期货、股票期权、信用衍生品）、货币市场工具、银行存款（包括协议存款、定期存款及其他银行存款）、同业存单、资产支持证券、债券回购以及法律法规或中国证监会允许基金投资的其他金融工具。本基金可以根据有关法律法规的规定参与融资业务。

如法律法规或监管机构以后允许基金投资其他品种，基金管理人在履行适当程序后，可以将其纳入投资范围。

基金的投资组合比例为：股票资产占基金资产的 60%-95%（其中投资于港股通标的股票的比例不得超过本基金所投资股票资产的 50%）。每个交易日日终，在扣除国债期货、股指期货和股票期权合约需缴纳的交易保证金后，本基金持有现金或者到期日在 1 年以内的政府债券不低于基金资产净值的 5%，其中现金不包括结算备付金、存出保证金、应收申购款等。

如法律法规或监管机构变更投资比例限制，基金管理人在履行适当程序后，可以调整上述投资比例。

7.4.2 会计报表的编制基础

本财务报表系按照财政部颁布的《企业会计准则——基本准则》以及其后颁布及修订的具体会计准则、应用指南、解释以及《资产管理产品相关会计处理规定》和其他相关规定（统称“企业会计准则”）编制，同时，在信息披露和估值方面，也参考了中国证监会颁布的《中国证券监督管理委员会关于证券投资基金估值业务的指导意见》、《公开募集证券投资基金信息披露管理办法》、《证券投资基金信息披露内容与格式准则》第 2 号《年度报告的内容与格式》、《证券投资基金信息披露编报规则》第 3 号《会计报表附注的编制及披露》、《证券投资基金信息披露 XBRL 模板第 3 号〈年度报告和中期报告〉》以及中国证监会和中国证券投资基金业协会颁布的其他相关规定。

本财务报表以本基金持续经营为基础列报。

7.4.3 遵循企业会计准则及其他有关规定的声明

本财务报表符合企业会计准则的要求，真实、完整地反映了本基金本报告期末的财务状况以及本报告期间的经营成果和净值变动情况等有关信息。

7.4.4 重要会计政策和会计估计

7.4.4.1 会计年度

本基金会计年度为公历 1 月 1 日起至 12 月 31 日止。

7.4.4.2 记账本位币

本基金记账本位币和编制本财务报表所采用的货币均为人民币。除有特别说明外，均以人民币元为单位表示。

7.4.4.3 金融资产和金融负债的分类

金融工具是指形成本基金的金融资产（或负债），并形成其他单位的金融负债（或资产）或权益

工具的合同。

(1) 金融资产分类

本基金的金融资产于初始确认时根据管理金融资产的业务模式和金融资产的合同现金流量特征分类为：以公允价值计量且其变动计入当期损益的金融资产、以摊余成本计量的金融资产；

(2) 金融负债分类

除由于金融资产转移不符合终止确认条件或继续涉入被转移金融资产所形成的金融负债以外，本基金的金融负债于初始确认时分类为：以公允价值计量且其变动计入当期损益的金融负债、以摊余成本计量的金融负债。

7.4.4.4 金融资产和金融负债的初始确认、后续计量和终止确认

本基金于成为金融工具合同的一方时确认一项金融资产或金融负债。

划分为以公允价值计量且其变动计入当期损益的金融资产和金融负债，以及不作为有效套期工具的衍生工具，按照取得时的公允价值作为初始确认金额，相关的交易费用在发生时计入当期损益；

划分为以摊余成本计量的金融资产和金融负债，按照取得时的公允价值作为初始确认金额，相关交易费用计入其初始确认金额；

对于以公允价值计量且其变动计入当期损益的金融资产，采用公允价值进行后续计量，其公允价值变动形成的利得或损失计入当期损益；

对于以摊余成本计量的金融资产，采用实际利率法确认利息收入，其终止确认、修改或减值产生的利得或损失，均计入当期损益；

本基金以预期信用损失为基础，对以摊余成本计量的金融资产进行减值处理并确认损失准备。对于不含重大融资成分的应收款项，本基金运用简化计量方法，按照相当于整个存续期内的预期信用损失金额计量损失准备。除上述采用简化计量方法以外的金融资产，本基金在每个估值日评估其信用风险自初始确认后是否已经显著增加，如果信用风险自初始确认后未显著增加，处于第一阶段，本基金按照相当于未来 12 个月内预期信用损失的金额计量损失准备，并按照账面余额和实际利率计算利息收入；如果信用风险自初始确认后已显著增加但尚未发生信用减值的，处于第二阶段，本基金按照相当于整个存续期内预期信用损失的金额计量损失准备，并按照账面余额和实际利率计算利息收入；如果初始确认后发生信用减值的，处于第三阶段，本基金按照相当于整个存续期内预期信用损失的金额计量损失准备，并按照摊余成本和实际利率计算利息收入；

本基金在每个估值日评估相关金融工具的信用风险自初始确认后是否已显著增加。本基金以单项金融工具或者具有相似信用风险特征的金融工具组合为基础，通过比较金融工具在估值日发生违

约的风险与在初始确认日发生违约的风险，以确定金融工具预计存续期内发生违约风险的变化情况；

本基金计量金融工具预期信用损失的方法反映的因素包括：通过评价一系列可能的结果而确定的无偏概率加权平均金额、货币时间价值，以及在估值日无须付出不必要的额外成本或努力即可获得有关过去事项、当前状况以及未来经济状况预测的合理且有依据的信息；

当对金融资产预期未来现金流量具有不利影响的一项或多项事件发生时，该金融资产成为已发生信用减值的金融资产；

当本基金不再合理预期能够全部或部分收回金融资产合同现金流量时，本基金直接减记该金融资产的账面余额；

当收取该金融资产现金流量的合同权利终止，或该收取金融资产现金流量的权利已转移，且符合金融资产转移的终止确认条件的，金融资产将终止确认；

本基金已将金融资产所有权上几乎所有的风险和报酬转移给转入方的，终止确认该金融资产；保留了金融资产所有权上几乎所有的风险和报酬的，不终止确认该金融资产；本基金既没有转移也没有保留金融资产所有权上几乎所有的风险和报酬的，分别下列情况处理：放弃了对该金融资产控制的，终止确认该金融资产并确认产生的资产和负债；未放弃对该金融资产控制的，按照其继续涉入所转移金融资产的程度确认有关金融资产，并相应确认有关负债。

交易性金融负债（含属于金融负债的衍生工具），按照公允价值进行后续计量，其公允价值变动形成的利得或损失计入当期损益。对于以摊余成本计量的金融负债，采用实际利率法，按照摊余成本进行后续计量。如果金融负债的责任已履行、撤销或届满，则对金融负债进行终止确认。

7.4.4.5 金融资产和金融负债的估值原则

公允价值，是指市场参与者在计量日发生的有序交易中，出售一项资产所能收到或者转移一项负债所需支付的价格。本基金以公允价值计量相关资产或负债，假定出售资产或者转移负债的有序交易在相关资产或负债的主要市场进行；不存在主要市场的，本基金假定该交易在相关资产或负债的最有利市场进行。主要市场（或最有利市场）是本基金在计量日能够进入的交易市场。本基金采用市场参与者在对该资产或负债定价时为实现其经济利益最大化所使用的假设。

在财务报表中以公允价值计量或披露的资产和负债，根据对公允价值计量整体而言具有重要意义的最低层次输入值，确定所属的公允价值层次：第一层次输入值，在计量日能够取得的相同资产或负债在活跃市场上未经调整的报价；第二层次输入值，除第一层次输入值外相关资产或负债直接或间接可观察的输入值；第三层次输入值，相关资产或负债的不可观察输入值。

每个资产负债表日，本基金对在财务报表中确认的持续以公允价值计量的资产和负债进行重新

评估，以确定是否在公允价值计量层次之间发生转换。

本基金持有的以公允价值计量且其变动计入当期损益的金融资产和金融负债按如下原则确定公允价值并进行估值：

(1) 存在活跃市场的金融工具，按照估值日能够取得的相同资产或负债在活跃市场上未经调整的报价作为公允价值；估值日无报价且最近交易日后未发生影响公允价值计量的重大事件的，应采用最近交易日的报价确定公允价值。有充足证据表明估值日或最近交易日的报价不能真实反映公允价值的，应对报价进行调整，确定公允价值。

与上述投资品种相同，但具有不同特征的，应以相同资产或负债的公允价值为基础，并在估值技术中考虑不同特征因素的影响。特征是指对资产出售或使用的限制等，如果该限制是针对资产持有者的，那么在估值技术中不应将该限制作为特征考虑。此外，基金管理人不应考虑因大量持有相关资产或负债所产生的溢价或折价；

(2) 不存在活跃市场的金融工具，应采用在当前情况下适用并且有足够可利用数据和其他信息支持的估值技术确定公允价值。采用估值技术确定公允价值时，应优先使用可观察输入值，只有在无法取得相关资产或负债可观察输入值或取得不切实可行的情况下，才使用不可观察输入值；

(3) 如有确凿证据表明按上述方法进行估值不能客观反映其公允价值的，基金管理人可根据具体情况与基金托管人商定后，按最能反映公允价值的方法估值；

(4) 如有新增事项，按国家最新规定估值。

7.4.4.6 金融资产和金融负债的抵销

当本基金具有抵销已确认金融资产和金融负债的法定权利，且该种法定权利现在是可执行的，同时本基金计划以净额结算或同时变现该金融资产和清偿该金融负债时，金融资产和金融负债以相互抵销后的金额在资产负债表内列示。除此以外，金融资产和金融负债在资产负债表内分别列示，不予相互抵销。

7.4.4.7 实收基金

实收基金为对外发行的基金份额总额所对应的金额。由于申购和赎回引起的实收基金变动分别于基金申购确认日及基金赎回确认日确认。上述申购和赎回分别包括基金转换所引起的转入基金的实收基金增加和转出基金的实收基金减少。

7.4.4.8 损益平准金

损益平准金包括已实现损益平准金和未实现损益平准金。已实现损益平准金指在申购或赎回基金份额时，申购或赎回款项中包含的按累计未分配的已实现收益/（损失）占基金净值比例计算的金额。

额。未实现损益平准金指在申购或赎回基金份额时，申购或赎回款项中包含的按累计未实现利得/（损失）占基金净值比例计算的金额。损益平准金于基金申购确认日或基金赎回确认日确认。

未实现损益平准金与已实现损益平准金均在“损益平准金”科目中核算，并于期末全额转入“未分配利润/（累计亏损）”。

7.4.4.9 收入/（损失）的确认和计量

(1) 存款利息收入按存款的本金与适用的利率逐日计提的金额入账。若提前支取定期存款，按协议规定的利率及持有期重新计算存款利息收入，并根据提前支取所实际收到的利息收入与账面已确认的利息收入的差额确认利息损失，列入利息收入减项，存款利息收入以净额列示；

(2) 交易性金融资产在买入/卖出的成交日发生的交易费用，计入投资收益；

债券投资和资产支持证券投资持有期间，按证券票面价值与票面利率或预期收益率计算的金额扣除适用情况下的相关税费后的净额确认为投资收益，在证券实际持有期内逐日计提；

处置交易性金融资产的投资收益于成交日确认，并按成交金额与该交易性金融资产的账面余额的差额扣除适用情况下的相关税费后的净额入账，同时转出已确认的公允价值变动收益；

(3) 股利收益于除息日确认，并按发行人宣告的分红派息比例计算的金额扣除适用情况下的相关税费后的净额入账；

(4) 处置衍生工具的投资收益于成交日确认，并按处置衍生工具成交金额与其成本的差额扣除适用情况下的相关税费后的净额入账，同时转出已确认的公允价值变动收益；

(5) 买入返售金融资产收入，按实际利率法确认利息收入，在回购期内逐日计提；

(6) 公允价值变动收益系本基金持有的以公允价值计量且其变动计入当期损益的金融资产、以公允价值计量且其变动计入当期损益的金融负债等公允价值变动形成的应计入当期损益的利得或损失；

(7) 其他收入在经济利益很可能流入从而导致本基金资产增加或者负债减少、且经济利益的流入额能够可靠计量时予以确认。

7.4.4.10 费用的确认和计量

本基金的管理人报酬和托管费等费用按照权责发生制原则，在本基金接受相关服务的期间计入当期损益。

以摊余成本计量的金融负债在持有期间确认的利息支出按实际利率法计算，实际利率法与直线法差异较小的则按直线法计算。

7.4.4.11 基金的收益分配政策

(1) 在符合有关基金分红条件的前提下，基金管理人可以根据实际情况进行收益分配，具体分配

方案以公告为准，若《基金合同》生效不满 3 个月可不进行收益分配。

(2) 本基金收益分配方式分两种：现金分红与红利再投资，投资者可选择现金红利或将现金红利自动转为基金份额进行再投资；若投资者不选择，本基金默认的收益分配方式是现金分红；若投资者选择红利再投资方式进行收益分配，收益的计算以除权日当日收市后计算的各类基金份额净值为基准转为相应类别的基金份额进行再投资。投资人持有的基金份额（原份额）所获得的红利再投资份额的持有期，按原份额的持有期计算。

(3) 基金收益分配后基金份额净值不能低于面值；即基金收益分配基准日的各类基金份额净值减去每单位该类基金份额收益分配金额后不能低于面值。

(4) 本基金的同一类别的每一基金份额享有同等分配权。由于本基金各类基金份额收取费用情况不同，各基金份额类别对应的可供分配利润将有所不同。

(5) 法律法规或监管机关另有规定的，从其规定。

在符合法律法规及基金合同约定，并对基金份额持有人利益无实质不利影响的前提下，经与基金托管人协商一致后，基金管理人可对基金收益分配原则和支付方式进行调整，不需召开基金份额持有人大会。

7.4.4.12 外币交易

外币交易按交易发生日的即期汇率将外币金额折算为人民币金额。

以公允价值计量的外币非货币性项目，于估值日采用估值日的即期汇率折算为人民币，所产生的折算差额直接计入公允价值变动损益科目。

7.4.4.13 其他重要的会计政策和会计估计

根据本基金的估值原则和中国证监会允许的基金行业估值实务操作，本基金确定以下类别股票投资和债券投资的公允价值时采用的估值方法及其关键假设如下：

(1) 对于证券交易所上市的股票和债券，若出现重大事项停牌或交易不活跃(包括涨跌停时的交易不活跃)等情况，本基金根据中国证监会公告[2017]13号《中国证监会关于证券投资基金估值业务的指导意见》，根据具体情况采用《关于发布中基协(AMAC)基金行业股票估值指数的通知》提供的指数收益法、市盈率法、现金流量折现法等估值技术进行估值。

(2) 对于在锁定期内的非公开发行股票、首次公开发行股票时公司股东公开发售股份、通过大宗交易取得的带限售期的股票等流通受限股票，根据中国基金业协会中基协发[2017]6号《关于发布〈证券投资基金投资流通受限股票估值指引(试行)〉的通知》之附件《证券投资基金投资流通受限股票估值指引(试行)》(以下简称“指引”)，按估值日在证券交易所上市交易的同一股票的公允价值扣

除中证指数有限公司根据指引所独立提供的该流通受限股票剩余限售期对应的流动性折扣后的价值进行估值。

(3)对于在证券交易所上市或挂牌转让的固定收益品种(可转换债券除外)及在银行间同业市场交易的固定收益品种,根据中国证监会公告[2017]13号《中国证监会关于证券投资基金估值业务的指导意见》及中国基金业协会中基协字[2022]566号《关于发布〈关于固定收益品种的估值处理标准〉的通知》之附件《关于固定收益品种的估值处理标准》采用估值技术确定公允价值。本基金持有的证券交易所上市或挂牌转让的固定收益品种(可转换债券除外),按照中证指数有限公司所独立提供的估值结果确定公允价值。本基金持有的银行间同业市场固定收益品种按照中债金融估值中心有限公司所独立提供的估值结果确定公允价值。

7.4.5 会计政策和会计估计变更以及差错更正的说明

7.4.5.1 会计政策变更的说明

无。

7.4.5.2 会计估计变更的说明

无。

7.4.5.3 差错更正的说明

无。

7.4.6 税项

7.4.6.1 印花税

经国务院批准,财政部、国家税务总局研究决定,自2008年4月24日起,调整证券(股票)交易印花税税率,由原先的3%调整为1%;

经国务院批准,财政部、国家税务总局研究决定,自2008年9月19日起,调整由出让方按证券(股票)交易印花税税率缴纳印花税,受让方不再征收,税率不变。

根据财政部、税务总局公告2023年第39号《关于减半征收证券交易印花税的公告》的规定,自2023年8月28日起,证券交易印花税实施减半征收。

7.4.6.2 增值税

根据财政部、国家税务总局财税[2016]36号文《关于全面推开营业税改征增值税试点的通知》的规定,对证券投资基金(封闭式证券投资基金,开放式证券投资基金)管理人运用基金买卖股票、债券的转让收入免征增值税;国债、地方政府债利息收入以及金融同业往来利息收入免征增值税;

存款利息收入不征收增值税；

根据财政部、国家税务总局财税[2016]46 号文《关于进一步明确全面推开营改增试点金融业有关政策的通知》的规定，金融机构开展的质押式买入返售金融商品业务及持有政策性金融债券取得的利息收入属于金融同业往来利息收入；

根据财政部、国家税务总局财税[2016]70 号文《关于金融机构同业往来等增值税政策的补充通知》的规定，金融机构开展的买断式买入返售金融商品业务、同业存款、同业存单以及持有金融债券取得的利息收入属于金融同业往来利息收入；

根据财政部、国家税务总局财税[2016]140 号文《关于明确金融、房地产开发、教育辅助服务等增值税政策的通知》的规定，资管产品运营过程中发生的增值税应税行为，以资管产品管理人为增值税纳税人；

根据财政部、国家税务总局财税[2017]56 号文《关于资管产品增值税有关问题的通知》的规定，自 2018 年 1 月 1 日起，资管产品管理人运营资管产品过程中发生的增值税应税行为(以下简称“资管产品运营业务”)，暂适用简易计税方法，按照 3%的征收率缴纳增值税，资管产品管理人未分别核算资管产品运营业务和其他业务的销售额和增值税应纳税额的除外。资管产品管理人可选择分别或汇总核算资管产品运营业务销售额和增值税应纳税额。对资管产品在 2018 年 1 月 1 日前运营过程中发生的增值税应税行为，未缴纳增值税的，不再缴纳；已缴纳增值税的，已纳税额从资管产品管理人以后月份的增值税应纳税额中抵减；

根据财政部、国家税务总局财税[2017]90 号文《关于租入固定资产进项税额抵扣等增值税政策的通知》的规定，自 2018 年 1 月 1 日起，资管产品管理人运营资管产品提供的贷款服务、发生的部分金融商品转让业务，按照以下规定确定销售额：提供贷款服务，以 2018 年 1 月 1 日起产生的利息及利息性质的收入为销售额；转让 2017 年 12 月 31 日前取得的股票(不包括限售股)、债券、基金、非货物期货，可以选择按照实际买入价计算销售额，或者以 2017 年最后一个交易日的股票收盘价(2017 年最后一个交易日处于停牌期间的股票，为停牌前最后一个交易日收盘价)、债券估值(中债金融估值中心有限公司或中证指数有限公司提供的债券估值)、基金份额净值、非货物期货结算价格作为买入价计算销售额；

增值税附加税包括城市维护建设税、教育费附加和地方教育费附加，以实际缴纳的增值税税额为计税依据，分别按规定的比例缴纳。

7.4.6.3 企业所得税

根据财政部、国家税务总局财税[2004]78 号文《关于证券投资基金税收政策的通知》的规定，自 2004 年 1 月 1 日起，对证券投资基金(封闭式证券投资基金，开放式证券投资基金)管理人运用基

金买卖股票、债券的差价收入，继续免征企业所得税；

根据财政部、国家税务总局财税[2008]1 号文《关于企业所得税若干优惠政策的通知》的规定，对证券投资基金从证券市场中取得的收入，包括买卖股票、债券的差价收入，股权的股息、红利收入，债券的利息收入及其他收入，暂不征收企业所得税。

7.4.6.4 个人所得税

根据财政部、国家税务总局财税[2008]132 号文《财政部、国家税务总局关于储蓄存款利息所得有关个人所得税政策的通知》的规定，自 2008 年 10 月 9 日起，对储蓄存款利息所得暂免征收个人所得税；

根据财政部、国家税务总局、中国证监会财税[2012]85 号文《关于实施上市公司股息红利差别化个人所得税政策有关问题的通知》的规定，自 2013 年 1 月 1 日起，证券投资基金从公开发行和转让市场取得的上市公司股票，持股期限在 1 个月以内(含 1 个月)的，其股息红利所得全额计入应纳税所得额；持股期限在 1 个月以上至 1 年(含 1 年)的，暂减按 50%计入应纳税所得额；持股期限超过 1 年的，暂减按 25%计入应纳税所得额。上述所得统一适用 20%的税率计征个人所得税；

根据财政部、国家税务总局、中国证监会财税[2015]101 号文《关于上市公司股息红利差别化个人所得税政策有关问题的通知》的规定，自 2015 年 9 月 8 日起，证券投资基金从公开发行和转让市场取得的上市公司股票，持股期限超过 1 年的，股息红利所得暂免征收个人所得税。

7.4.6.5 境外投资

本基金运作过程中涉及的境外投资的税项问题，根据财政部、国家税务总局、中国证监会财税[2014]81 号文《关于沪港股票市场交易互联互通机制试点有关税收政策的通知》、财税[2016]127 号文《关于深港股票市场交易互联互通机制试点有关税收政策的通知》及其他境内外相关税务法规的规定和实务操作执行。

7.4.7 重要财务报表项目的说明

7.4.7.1 货币资金

单位：人民币元

项目	本期末 2023 年 12 月 31 日	上年度末 2022 年 12 月 31 日
活期存款	11,902,165.61	12,079,760.80
等于：本金	11,901,198.46	12,073,740.53
加：应计利息	967.15	6,020.27
减：坏账准备	-	-
定期存款	-	-

等于：本金	-	-
加：应计利息	-	-
减：坏账准备	-	-
其中：存款期限 1 个月以内	-	-
存款期限 1-3 个月	-	-
存款期限 3 个月以上	-	-
其他存款	-	-
等于：本金	-	-
加：应计利息	-	-
减：坏账准备	-	-
合计	11,902,165.61	12,079,760.80

7.4.7.2 交易性金融资产

单位：人民币元

项目	本期末 2023 年 12 月 31 日				
	成本	应计利息	公允价值	公允价值变动	
股票	522,878,215.27	-	486,885,853.91	-35,992,361.36	
贵金属投资-金交所黄金合约	-	-	-	-	
债券	交易所市场	28,609,194.00	206,868.61	28,864,968.61	48,906.00
	银行间市场	-	-	-	-
	合计	28,609,194.00	206,868.61	28,864,968.61	48,906.00
资产支持证券	-	-	-	-	
基金	-	-	-	-	
其他	-	-	-	-	
合计	551,487,409.27	206,868.61	515,750,822.52	-35,943,455.36	
项目	上年度末 2022 年 12 月 31 日				
	成本	应计利息	公允价值	公允价值变动	
股票	746,952,415.94	-	760,048,771.17	13,096,355.23	
贵金属投资-金交所黄金合约	-	-	-	-	
债券	交易所市场	69,361,631.24	752,687.67	69,810,267.67	-304,051.24
	银行间市场	-	-	-	-
	合计	69,361,631.24	752,687.67	69,810,267.67	-304,051.24
资产支持证券	-	-	-	-	
基金	-	-	-	-	
其他	-	-	-	-	

合计	816,314,047.18	752,687.67	829,859,038.84	12,792,303.99
----	----------------	------------	----------------	---------------

7.4.7.3 衍生金融资产/负债

无。

7.4.7.4 买入返售金融资产

7.4.7.4.1 各项买入返售金融资产期末余额

单位：人民币元

项目	本期末 2023年12月31日	
	账面余额	其中：买断式逆回购
交易所市场	2,499,873.98	-
银行间市场	-	-
合计	2,499,873.98	-
项目	上年度末 2022年12月31日	
	账面余额	其中：买断式逆回购
交易所市场	30,993,917.81	-
银行间市场	-	-
合计	30,993,917.81	-

7.4.7.4.2 期末买断式逆回购交易中取得的债券

无。

7.4.7.5 其他资产

无。

7.4.7.6 其他负债

单位：人民币元

项目	本期末 2023年12月31日	上年度末 2022年12月31日
应付券商交易单元保证金	-	-
应付赎回费	-	-
应付证券出借违约金	-	-
应付交易费用	778,696.73	1,142,821.73
其中：交易所市场	778,696.73	1,139,651.73

银行间市场	-	3,170.00
应付利息	-	-
预提费用	205,000.00	85,000.00
合计	983,696.73	1,227,821.73

7.4.7.7 实收基金

金额单位：人民币元

鹏扬产业智选一年持有混合 A		
项目	本期 2023 年 1 月 1 日至 2023 年 12 月 31 日	
	基金份额（份）	账面金额
上年度末	819,469,397.25	819,469,397.25
本期申购	3,265,059.51	3,265,059.51
本期赎回（以“-”号填列）	-110,512,329.83	-110,512,329.83
本期末	712,222,126.93	712,222,126.93

金额单位：人民币元

鹏扬产业智选一年持有混合 C		
项目	本期 2023 年 1 月 1 日至 2023 年 12 月 31 日	
	基金份额（份）	账面金额
上年度末	77,406,599.83	77,406,599.83
本期申购	1,353,663.24	1,353,663.24
本期赎回（以“-”号填列）	-15,845,300.44	-15,845,300.44
本期末	62,914,962.63	62,914,962.63

注：总申购份额含红利再投、转换入份额等；总赎回份额含转换出份额等。

7.4.7.8 未分配利润

单位：人民币元

鹏扬产业智选一年持有混合 A			
项目	已实现部分	未实现部分	未分配利润合计
上年度末	-23,792,644.84	11,691,368.63	-12,101,276.21
本期期初	-23,792,644.84	11,691,368.63	-12,101,276.21
本期利润	-209,376,287.69	-44,508,332.06	-253,884,619.75
本期基金份额交易产生的变动数	25,636,248.83	4,838,963.30	30,475,212.13
其中：基金申购款	-246,500.17	141,297.28	-105,202.89
基金赎回款	25,882,749.00	4,697,666.02	30,580,415.02
本期已分配利润	-	-	-
本期末	-207,532,683.70	-27,978,000.13	-235,510,683.83

单位：人民币元

鹏扬产业智选一年持有混合 C			
项目	已实现部分	未实现部分	未分配利润合计
上年度末	-2,446,468.70	1,101,380.61	-1,345,088.09
本期期初	-2,446,468.70	1,101,380.61	-1,345,088.09
本期利润	-20,084,149.23	-4,227,427.29	-24,311,576.52
本期基金份额交易产生的变动数	3,730,824.37	674,498.45	4,405,322.82
其中：基金申购款	-127,691.68	27,548.52	-100,143.16
基金赎回款	3,858,516.05	646,949.93	4,505,465.98
本期已分配利润	-	-	-
本期末	-18,799,793.56	-2,451,548.23	-21,251,341.79

7.4.7.9 存款利息收入

单位：人民币元

项目	本期 2023 年 1 月 1 日至 2023 年 12 月 31 日	上年度可比期间 2022 年 9 月 1 日(基金合同生效日) 至 2022 年 12 月 31 日
活期存款利息收入	55,688.74	157,410.08
定期存款利息收入	-	-
其他存款利息收入	-	-
结算备付金利息收入	85,195.99	412,245.96
其他	5,988.16	547.59
合计	146,872.89	570,203.63

7.4.7.10 股票投资收益

7.4.7.10.1 股票投资收益——买卖股票差价收入

单位：人民币元

项目	本期 2023 年 1 月 1 日至 2023 年 12 月 31 日	上年度可比期间 2022 年 9 月 1 日(基金合同生 效日)至 2022 年 12 月 31 日
卖出股票成交总额	3,212,050,954.45	647,582,308.03
减：卖出股票成本总额	3,431,189,340.00	668,834,037.04
减：交易费用	7,816,651.89	2,300,402.80
买卖股票差价收入	-226,955,037.44	-23,552,131.81

7.4.7.11 债券投资收益

7.4.7.11.1 债券投资收益项目构成

单位：人民币元

项目	本期 2023年1月1日至2023年 12月31日	上年度可比期间 2022年9月1日(基金合同生 效日)至2022年12月31日
债券投资收益——利息收入	856,735.35	1,326,320.08
债券投资收益——买卖债券(债转股 及债券到期兑付)差价收入	984,055.40	-618,205.01
债券投资收益——赎回差价收入	-	-
债券投资收益——申购差价收入	-	-
合计	1,840,790.75	708,115.07

7.4.7.11.2 债券投资收益——买卖债券差价收入

单位：人民币元

项目	本期 2023年1月1日至2023年 12月31日	上年度可比期间 2022年9月1日(基金合同生 效日)至2022年12月31日
卖出债券(债转股及债券到期兑付) 成交总额	88,103,078.68	309,846,825.29
减:卖出债券(债转股及债券到期兑 付)成本总额	85,548,771.24	307,228,815.09
减:应计利息总额	1,569,925.54	3,233,812.71
减:交易费用	326.50	2,402.50
买卖债券差价收入	984,055.40	-618,205.01

7.4.7.12 资产支持证券投资收益

无。

7.4.7.13 贵金属投资收益

无。

7.4.7.14 衍生工具收益

无。

7.4.7.15 股利收益

单位：人民币元

项目	本期 2023 年 1 月 1 日至 2023 年 12 月 31 日	上年度可比期间 2022 年 9 月 1 日(基金合同生 效日)至 2022 年 12 月 31 日
股票投资产生的股利收益	8,160,700.00	648,536.00
其中：证券出借权益补偿收入	-	-
基金投资产生的股利收益	-	-
合计	8,160,700.00	648,536.00

7.4.7.16 公允价值变动收益

单位：人民币元

项目名称	本期 2023 年 1 月 1 日至 2023 年 12 月 31 日	上年度可比期间 2022 年 9 月 1 日(基金合同生 效日)至 2022 年 12 月 31 日
1. 交易性金融资产	-48,735,759.35	12,792,303.99
——股票投资	-49,088,716.59	13,096,355.23
——债券投资	352,957.24	-304,051.24
——资产支持证券投资	-	-
——贵金属投资	-	-
——其他	-	-
2. 衍生工具	-	-
——权证投资	-	-
3. 其他	-	-
减：应税金融商品公允价值变动产生的 预估增值税	-	-
合计	-48,735,759.35	12,792,303.99

7.4.7.17 其他收入

无。

7.4.7.18 信用减值损失

无。

7.4.7.19 其他费用

单位：人民币元

项目	本期 2023 年 1 月 1 日至 2023 年 12 月 31 日	上年度可比期间 2022 年 9 月 1 日(基金合同生 效日)至 2022 年 12 月 31 日
审计费用	85,000.00	55,000.00
信息披露费	120,000.00	30,000.00

证券出借违约金	-	-
账户维护费	37,200.00	-
银行费用	3,278.69	1,434.00
开户费	-	400.00
港股通证券组合费	4,902.98	553.36
债券转托管费	-	2,250.00
合计	250,381.67	89,637.36

7.4.8 或有事项、资产负债表日后事项的说明

7.4.8.1 或有事项

无。

7.4.8.2 资产负债表日后事项

截至财务报表批准日，本基金无需要说明的重大资产负债表日后事项。

7.4.9 关联方关系

关联方名称	与本基金的关系
鹏扬基金管理有限公司（“鹏扬基金”）	基金管理人、基金销售机构、注册登记机构
中国工商银行股份有限公司（“工商银行”）	基金托管人、基金代销机构
杨爱斌	基金管理人股东
上海华石投资有限公司	基金管理人股东
宏实资本管理有限公司	基金管理人股东
上海璞识企业管理中心（有限合伙）	基金管理人股东
上海润京企业管理中心（有限合伙）	基金管理人股东
上海济通企业管理中心（有限合伙）	基金管理人股东
上海泓至企业管理中心（有限合伙）	基金管理人股东

注：以下关联交易均在正常业务范围内按一般商业条款订立。

7.4.10 本报告期及上年度可比期间的关联方交易

7.4.10.1 通过关联方交易单元进行的交易

无。

7.4.10.2 关联方报酬

7.4.10.2.1 基金管理费

单位：人民币元

项目	本期 2023年1月1日至2023年 12月31日	上年度可比期间 2022年9月1日(基金合同 生效日)至2022年12月31

		日
当期发生的基金应支付的管理费	10,260,888.68	4,385,720.06
其中：应支付销售机构的客户维护费	4,872,760.44	2,085,537.14
应支付基金管理人的净管理费	5,388,128.24	2,300,182.92

注：（1）基金管理费每日计提，按月支付。本基金的管理费按前一日基金资产净值的 1.20% 年费率计提。管理费的计算方法如下：

$$H = E \times 1.20\% / \text{当年天数}$$

H 为每日应计提的基金管理费

E 为前一日的基金资产净值

（2）根据本基金管理人 2023 年 7 月 29 日发布的《鹏扬基金管理有限公司关于调低旗下部分基金费率并修订基金合同的公告》，自 2023 年 7 月 31 日起，本基金管理费率由 1.50% 年费率调至 1.20% 年费率。

7.4.10.2.2 基金托管费

单位：人民币元

项目	本期 2023 年 1 月 1 日至 2023 年 12 月 31 日	上年度可比期间 2022 年 9 月 1 日(基金合同 生效日)至 2022 年 12 月 31 日
当期发生的基金应支付的托管费	1,710,148.16	730,953.34

注：（1）基金托管费每日计提，按月支付。本基金的托管费按前一日基金资产净值的 0.20% 年费率计提。托管费的计算方法如下：

$$H = E \times 0.20\% / \text{当年天数}$$

H 为每日应计提的基金托管费

E 为前一日的基金资产净值

（2）根据本基金管理人 2023 年 7 月 29 日发布的《鹏扬基金管理有限公司关于调低旗下部分基金费率并修订基金合同的公告》，自 2023 年 7 月 31 日起，本基金托管费率由 0.25% 年费率调至 0.20% 年费率。

7.4.10.2.3 销售服务费

单位：人民币元

获得销售服务费的各关联方名称	本期 2023 年 1 月 1 日至 2023 年 12 月 31 日		
	当期发生的基金应支付的销售服务费		
	鹏扬产业智选一年持有混合 A	鹏扬产业智选一年持有混合 C	合计

鹏扬基金	-	976.31	976.31
工商银行	-	16,781.02	16,781.02
合计	-	17,757.33	17,757.33
获得销售服务费的各关联方名称	上年度可比期间 2022 年 9 月 1 日(基金合同生效日)至 2022 年 12 月 31 日		
	当期发生的基金应支付的销售服务费		
	鹏扬产业智选一年持有混合 A	鹏扬产业智选一年持有混合 C	合计
鹏扬基金	-	381.59	381.59
工商银行	-	6,870.74	6,870.74
合计	-	7,252.33	7,252.33

注：基金销售服务费每日计提，按月支付。本基金 A 类基金份额不收取销售服务费，C 类基金份额的销售服务费按前一日 C 类基金份额资产净值的 0.80% 年费率计提。销售服务费的计算方法如下：

$$H = E \times 0.80\% / \text{当年天数}$$

H 为每日 C 类基金份额应计提的销售服务费

E 为前一日 C 类基金份额的基金资产净值

7.4.10.3 与关联方进行银行间同业市场的债券（含回购）交易

无。

7.4.10.4 报告期内转融通证券出借业务发生重大关联交易事项的说明

无。

7.4.10.5 各关联方投资本基金的情况

7.4.10.5.1 报告期内基金管理人运用固有资金投资本基金的情况

无。

7.4.10.5.2 报告期末除基金管理人之外的其他关联方投资本基金的情况

份额单位：份

鹏扬产业智选一年持有混合 A				
关联方名称	本期末 2023 年 12 月 31 日		上年度末 2022 年 12 月 31 日	
	持有的基金份额	持有的基金份额占基金总份额的比例	持有的基金份额	持有的基金份额占基金总份额的比例
杨爱斌	1,000,131.51	0.13%	1,000,131.51	0.11%

注：（1）以上关联方投资本基金的相关费用符合基金招募说明书及相关临时公告、交易所、登记结算机构的有关规定。

（2）对于分级基金，下属分级份额的比例的分母采用基金总份额。

7.4.10.6 由关联方保管的银行存款余额及当期产生的利息收入

单位：人民币元

关联方名称	本期 2023 年 1 月 1 日至 2023 年 12 月 31 日		上年度可比期间 2022 年 9 月 1 日(基金合同生效日)至 2022 年 12 月 31 日	
	期末余额	当期利息收入	期末余额	当期利息收入
工商银行	11,902,165.61	55,688.74	12,079,760.80	157,410.08

7.4.10.7 本基金在承销期内参与关联方承销证券的情况

无。

7.4.10.8 其他关联交易事项的说明

无。

7.4.11 利润分配情况

本基金本报告期内未进行利润分配。

7.4.12 期末（2023 年 12 月 31 日）本基金持有的流通受限证券

7.4.12.1 因认购新发/增发证券而于期末持有的流通受限证券

金额单位：人民币元

7.4.12.1.1 受限证券类别：股票										
证券代码	证券名称	成功认购日	受限期	流通受限类型	认购价格	期末估值单价	数量 (单位：股)	期末成本总额	期末估值总额	备注
301526	国际复材	2023 年 12 月 19 日	上市后六个月	新股锁定期流通受限	2.66	4.45	8,925	23,740.50	39,716.25	-
688548	广钢气体	2023 年 8 月 8 日	上市后六个月	新股锁定期流通受限	9.87	12.75	2,955	29,165.85	37,676.25	-
301487	盟固利	2023 年 8 月 1 日	上市后六个月	新股锁定期流通受限	5.32	40.96	867	4,612.44	35,512.32	-

688549	中巨芯	2023 年 8 月 30 日	上市后六个月	新股锁定期流通受限	5.18	8.09	4,199	21,750.82	33,969.91	-
688563	航材股份	2023 年 7 月 12 日	上市后六个月	新股锁定期流通受限	78.99	60.49	536	42,338.64	32,422.64	-
301291	明阳电气	2023 年 6 月 21 日	上市后六个月	新股锁定期流通受限	38.13	28.36	1,012	38,587.56	28,700.32	-
301348	蓝箭电子	2023 年 8 月 1 日	上市后六个月	新股锁定期流通受限	18.08	44.57	613	11,083.04	27,321.41	-
603296	华勤技术	2023 年 8 月 1 日	上市后六个月	新股锁定期流通受限	80.80	77.75	328	26,502.40	25,502.00	-
688582	芯动联科	2023 年 6 月 21 日	上市后六个月	新股锁定期流通受限	26.74	38.67	648	17,327.52	25,058.16	-
301486	致尚科技	2023 年 6 月 30 日	上市后六个月	新股锁定期流通受限	57.66	47.25	482	27,792.12	22,774.50	-
688702	盛科通信	2023 年 9 月 6 日	上市后六个月	新股锁定期流通受限	42.66	48.18	470	20,050.20	22,644.60	-
301511	德福科技	2023 年 8 月 8 日	上市后六个月	新股锁定期流通受限	28.00	22.67	982	27,496.00	22,261.94	-

				限							
688652	京仪装备	2023年11月22日	上市后六个月	新股锁定 期流 通受 限	31.95	52.25	416	13,291.20	21,736.00	-	
301498	乖宝宠物	2023年8月9日	上市后六个月	新股锁定 期流 通受 限	39.99	38.81	554	22,154.46	21,500.74	-	
301370	国科恒泰	2023年7月3日	上市后六个月	新股锁定 期流 通受 限	13.39	16.01	1,240	16,603.60	19,852.40	-	
301421	波长光电	2023年8月16日	上市后六个月	新股锁定 期流 通受 限	29.38	59.37	332	9,754.16	19,710.84	-	
301558	三态股份	2023年9月21日	上市后六个月	新股锁定 期流 通受 限	7.33	13.40	1,458	10,687.14	19,537.20	-	
688627	精智达	2023年7月11日	上市后六个月	新股锁定 期流 通受 限	46.77	87.72	222	10,382.94	19,473.84	-	
301468	博盈特焊	2023年7月12日	上市后六个月	新股锁定 期流 通受 限	47.58	30.22	598	28,452.84	18,071.56	-	
301381	赛维时代	2023年7月5日	上市后六个月	新股锁定 期流 通受 限	20.45	29.69	571	11,676.95	16,952.99	-	
301172	君逸数码	2023年7月19日	上市后六个月	新股锁定 期流	31.33	38.16	438	13,722.54	16,714.08	-	

				通受限							
301525	儒竞科技	2023年8月23日	上市后六个月	新股锁定期流通受限	99.57	81.46	205	20,411.85	16,699.30	-	
301509	金凯生科	2023年7月26日	上市后六个月	新股锁定期流通受限	56.56	62.23	266	15,044.96	16,553.18	-	
601096	宏盛华源	2023年12月15日	上市后六个月	新股锁定期流通受限	1.70	4.06	3,918	6,660.60	15,907.08	-	
688612	威迈斯	2023年7月19日	上市后六个月	新股锁定期流通受限	47.29	37.97	416	19,672.64	15,795.52	-	
301393	昊帆生物	2023年7月5日	上市后六个月	新股锁定期流通受限	67.68	59.37	260	17,596.80	15,436.20	-	
301371	敷尔佳	2023年7月24日	上市后六个月	新股锁定期流通受限	55.68	37.58	376	20,935.68	14,130.08	-	
301559	中集环科	2023年9月26日	上市后六个月	新股锁定期流通受限	24.22	18.24	770	18,649.40	14,044.80	-	
688610	埃科光电	2023年7月10日	上市后六个月	新股锁定期流通受限	73.33	51.00	275	20,165.75	14,025.00	-	
301510	固高科技	2023年8月4日	上市后六个月	新股锁定	12.00	35.01	396	4,752.00	13,863.96	-	

				期流 通受 限							
301507	民生 健康	2023 年 8 月 24 日	上市 后 六 个 月	新 股 锁 定 期 流 通 受 限	10.00	15.85	851	8,510.00	13,488.35	-	
301566	达利 凯普	2023 年 12 月 22 日	上市 后 六 个 月	新 股 锁 定 期 流 通 受 限	8.90	22.14	576	5,126.40	12,752.64	-	
301456	盘古 智能	2023 年 7 月 6 日	上市 后 六 个 月	新 股 锁 定 期 流 通 受 限	37.96	30.39	407	15,449.72	12,368.73	-	
688602	康鹏 科技	2023 年 7 月 13 日	上市 后 六 个 月	新 股 锁 定 期 流 通 受 限	8.66	11.06	1,066	9,231.56	11,789.96	-	
688719	爱科 赛博	2023 年 9 月 20 日	上市 后 六 个 月	新 股 锁 定 期 流 通 受 限	69.98	60.10	194	13,576.12	11,659.40	-	
301550	斯菱 股份	2023 年 9 月 6 日	上市 后 六 个 月	新 股 锁 定 期 流 通 受 限	37.56	43.57	260	9,765.60	11,328.20	-	
301292	海科 新源	2023 年 6 月 29 日	上市 后 六 个 月	新 股 锁 定 期 流 通 受 限	19.99	19.35	583	11,654.17	11,281.05	-	
301508	中机 认检	2023 年 11 月 23 日	上市 后 六 个 月	新 股 锁 定 期 流 通 受 限	16.82	26.68	419	7,047.58	11,178.92	-	
301251	威尔	2023 年	上市 后	新 股	28.88	34.59	321	9,270.48	11,103.39	-	

	高	8月30日	六个月	锁定期流通受限							
601083	锦江航运	2023年11月28日	上市后六个月	新股锁定期流通受限	11.25	11.07	986	11,092.50	10,915.02	-	
688592	司南导航	2023年8月7日	上市后六个月	新股锁定期流通受限	50.50	50.53	216	10,908.00	10,914.48	-	
301499	维科精密	2023年7月13日	上市后六个月	新股锁定期流通受限	19.50	28.93	371	7,234.50	10,733.03	-	
688603	天承科技	2023年6月30日	上市后六个月	新股锁定期流通受限	55.00	74.14	140	7,700.00	10,379.60	-	
688653	康希通信	2023年11月10日	上市后六个月	新股锁定期流通受限	10.50	15.99	648	6,804.00	10,361.52	-	
301528	多浦乐	2023年8月17日	上市后六个月	新股锁定期流通受限	71.80	68.91	148	10,626.40	10,198.68	-	
301329	信音电子	2023年7月5日	上市后六个月	新股锁定期流通受限	21.00	22.23	458	9,618.00	10,181.34	-	
301261	恒工精密	2023年6月29日	上市后六个月	新股锁定期流通受限	36.90	50.85	198	7,306.20	10,068.30	-	

301202	朗威股份	2023年6月28日	上市后六个月	新股锁定期流通受限	25.82	31.80	306	7,900.92	9,730.80	-
688716	中研股份	2023年9月13日	上市后六个月	新股锁定期流通受限	29.66	36.39	267	7,919.22	9,716.13	-
301413	安培龙	2023年12月11日	上市后六个月	新股锁定期流通受限	33.25	58.19	164	5,453.00	9,543.16	-
301500	飞南资源	2023年9月13日	上市后六个月	新股锁定期流通受限	23.97	20.89	455	10,906.35	9,504.95	-
301418	协昌科技	2023年8月10日	上市后六个月	新股锁定期流通受限	51.88	50.20	189	9,805.32	9,487.80	-
301516	中远通	2023年12月1日	上市后六个月	新股锁定期流通受限	6.87	15.51	604	4,149.48	9,368.04	-
301272	英华特	2023年7月6日	上市后六个月	新股锁定期流通受限	51.39	53.38	173	8,890.47	9,234.74	-
301469	恒达新材	2023年8月10日	上市后六个月	新股锁定期流通受限	36.58	33.09	275	10,059.50	9,099.75	-
301519	舜禹股份	2023年7月19日	上市后六个月	新股锁定期流通受限	20.93	20.21	442	9,251.06	8,932.82	-

				限							
301518	长华化学	2023年7月26日	上市后六个月	新股锁定 期流 通受 限	25.75	23.01	385	9,913.75	8,858.85	-	
301568	思泰克	2023年11月21日	上市后六个月	新股锁定 期流 通受 限	23.23	35.58	246	5,714.58	8,752.68	-	
301520	万邦医药	2023年9月18日	上市后六个月	新股锁定 期流 通受 限	67.88	52.74	160	10,860.80	8,438.40	-	
688638	誉辰智能	2023年7月4日	上市后六个月	新股锁定 期流 通受 限	83.90	59.68	141	11,829.90	8,414.88	-	
301459	丰茂股份	2023年12月6日	上市后六个月	新股锁定 期流 通受 限	31.90	39.84	208	6,635.20	8,286.72	-	
688720	艾森股份	2023年11月29日	上市后六个月	新股锁定 期流 通受 限	28.03	49.84	165	4,624.95	8,223.60	-	
688573	信宇人	2023年8月9日	上市后六个月	新股锁定 期流 通受 限	23.68	28.80	285	6,748.80	8,208.00	-	
301489	思泉新材	2023年10月16日	上市后六个月	新股锁定 期流 通受 限	41.66	64.11	128	5,332.48	8,206.08	-	
688651	盛邦安全	2023年7月19日	上市后六个月	新股锁定 期流	39.90	46.05	178	7,102.20	8,196.90	-	

				通受限							
301517	陕西华达	2023年10月9日	上市后六个月	新股锁定 期流 通受 限	26.87	43.69	185	4,970.95	8,082.65	-	
301578	辰奕智能	2023年12月21日	上市后六个月	新股锁定 期流 通受 限	48.94	68.32	118	5,774.92	8,061.76	-	
301548	崇德科技	2023年9月11日	上市后六个月	新股锁定 期流 通受 限	66.80	58.99	136	9,084.80	8,022.64	-	
688657	浩辰软件	2023年9月25日	上市后六个月	新股锁定 期流 通受 限	103.40	78.23	101	10,443.40	7,901.23	-	
688671	碧兴物联	2023年8月2日	上市后六个月	新股锁定 期流 通受 限	36.12	34.30	226	8,163.12	7,751.80	-	
688693	锆威特	2023年8月10日	上市后六个月	新股锁定 期流 通受 限	40.83	43.41	178	7,267.74	7,726.98	-	
603275	众辰科技	2023年8月16日	上市后六个月	新股锁定 期流 通受 限	49.97	39.70	193	9,644.21	7,662.10	-	
301533	威马农机	2023年8月7日	上市后六个月	新股锁定 期流 通受 限	29.50	33.16	225	6,637.50	7,461.00	-	
603062	麦加芯彩	2023年10月31日	上市后六个月	新股锁定	58.08	57.81	126	7,318.08	7,284.06	-	

		日		期流 通受 限							
301555	惠柏 新材	2023 年 10 月 24 日	上市 后 六 个 月	新 股 锁 定 期 流 通 受 限	22.88	32.44	224	5,125.12	7,266.56	-	
301505	苏州 规划	2023 年 7 月 12 日	上市 后 六 个 月	新 股 锁 定 期 流 通 受 限	26.35	35.81	194	5,111.90	6,947.14	-	
301529	福赛 科技	2023 年 8 月 31 日	上市 后 六 个 月	新 股 锁 定 期 流 通 受 限	36.60	37.88	182	6,661.20	6,894.16	-	
301515	港通 医疗	2023 年 7 月 13 日	上市 后 六 个 月	新 股 锁 定 期 流 通 受 限	31.16	28.27	230	7,166.80	6,502.10	-	
688648	中邮 科技	2023 年 11 月 6 日	上市 后 六 个 月	新 股 锁 定 期 流 通 受 限	15.18	21.43	303	4,599.54	6,493.29	-	
001378	德冠 新材	2023 年 10 月 23 日	上市 后 六 个 月	新 股 锁 定 期 流 通 受 限	31.68	31.27	205	6,494.40	6,410.35	-	
688450	光格 科技	2023 年 7 月 17 日	上市 后 六 个 月	新 股 锁 定 期 流 通 受 限	53.09	36.42	167	8,866.03	6,082.14	-	
603004	鼎龙 科技	2023 年 12 月 20 日	上市 后 六 个 月	新 股 锁 定 期 流 通 受 限	16.80	31.19	195	3,276.00	6,082.05	-	
603270	金帝	2023 年	上市 后	新 股	21.77	29.58	195	4,245.15	5,768.10	-	

	股份	8月25日	六个月	锁定期流通受限							
603119	浙江荣泰	2023年7月21日	上市后六个月	新股锁定期流通受限	15.32	23.87	226	3,462.32	5,394.62	-	
603107	上海汽配	2023年10月25日	上市后六个月	新股锁定期流通受限	14.23	18.19	292	4,155.16	5,311.48	-	
603193	润本股份	2023年10月9日	上市后六个月	新股锁定期流通受限	17.38	16.66	303	5,266.14	5,047.98	-	
001306	夏厦精密	2023年11月9日	上市后六个月	新股锁定期流通受限	53.63	75.36	64	3,432.32	4,823.04	-	
603075	热威股份	2023年9月1日	上市后六个月	新股锁定期流通受限	23.10	23.31	182	4,204.20	4,242.42	-	
001358	兴欣新材	2023年12月14日	上市后六个月	新股锁定期流通受限	41.00	44.16	87	3,567.00	3,841.92	-	
001239	永达股份	2023年12月4日	上市后六个月	新股锁定期流通受限	12.05	19.92	189	2,277.45	3,764.88	-	
603231	索宝蛋白	2023年12月6日	上市后六个月	新股锁定期流通受限	21.29	21.53	161	3,427.69	3,466.33	-	

603273	天元智能	2023 年 10 月 16 日	上市后六个月	新股锁定期流通受限	9.50	18.97	178	1,691.00	3,376.66	-
603276	恒兴新材	2023 年 9 月 18 日	上市后六个月	新股锁定期流通受限	25.73	24.88	134	3,447.82	3,333.92	-
603373	安邦护卫	2023 年 12 月 13 日	上市后六个月	新股锁定期流通受限	19.10	34.75	88	1,680.80	3,058.00	-

7.4.12.1.2 受限证券类别：债券										
证券代码	证券名称	成功认购日	受限期	流通受限类型	认购价格	期末估值单价	数量（单位：张）	期末成本总额	期末估值总额	备注
127100	神码转债	2023 年 12 月 21 日	20 个交易日	新债未上市流通受限	100.00	100.01	1,153	115,300.00	115,308.34	-

7.4.12.2 期末持有的暂时停牌等流通受限股票

无。

7.4.12.3 期末债券正回购交易中作为抵押的债券

7.4.12.3.1 银行间市场债券正回购

无。

7.4.12.3.2 交易所市场债券正回购

截至本报告期末 2023 年 12 月 31 日止，本基金从事证券交易所债券正回购交易形成的卖出回购证券款余额 8,001,043.80 元，于 2024 年 1 月 3 日、2024 年 1 月 4 日、2024 年 1 月 5 日（先后）到期。该类交易要求本基金在回购期内持有的证券交易所交易的债券和/或在新质押式回购下转入质押库的债券，按证券交易所规定的比例折算为标准券后，不低于债券回购交易的余额。

7.4.12.4 期末参与转融通证券出借业务的证券

无。

7.4.13 金融工具风险及管理

7.4.13.1 风险管理政策和组织架构

本基金在日常经营活动中涉及的风险主要包括信用风险、流动性风险及市场风险。本基金管理人通过制定政策和程序来识别及分析这些风险，并设定适当的风险限额及内部控制流程持续监控上述各类风险。

本基金管理人将风险管理思想融入公司整体组织架构的设计中，从而实现全方位、多角度风险管理，确保产品风险暴露不超越投资者的风险承受能力。本基金管理人建立了由风险管理委员会、督察长、风险管理部、监察稽核部和相关业务部门构成的多层次风险管理架构体系。基金经理、风险管理部、交易管理部、基金运营部以及监察稽核部从不同角度、不同环节对投资的全过程实行风险监控和管理。从投资决策制定层面，投资决策委员会、投资总监、投资部门负责人和基金经理对投资行为及相关风险进行管理。从投资决策执行层面，风险管理部、交易管理部与基金运营部对投资交易与交收的合规风险、操作风险等风险进行管理。从风险监控层面，公司督察长、风险管理部及监察稽核部对风险控制措施和合规风险情况进行全面检查、监督，并视所发生问题情节轻重及时反馈给各部门经理、公司总经理、风险管理委员会、董事会、监管机构。督察长独立于公司其他业务部门和公司管理层，对内部控制制度的执行情况实行严格检查和及时反馈，并独立报告。

同时，本基金管理人采用科学的风险管理分析方法对组合面对的投资风险进行分析，主要通过定性分析和定量分析的方法，评估各种金融工具的风险及可能产生的损失。本基金管理人从定性分析的角度出发，判断风险损失的严重性；从定量分析的角度出发，根据基金资产所投资的不同金融工具的特征，制定相关风险量化指标及模型，并通过日常量化分析报告确定风险损失的限度和相应置信程度，及时对各种风险进行监督、检查和评估，并制定相应决策，将风险控制在预期可承受的范围之内。

7.4.13.2 信用风险

信用风险是指基金在交易过程中因交易对手未履行合约责任，或者基金所投资证券之发行人出现违约、拒绝支付到期本息，导致基金资产损失和收益变化的风险。

本基金管理人通过严格的备选库制度和分散化投资方式防范信用风险。本基金管理人通过信用分析团队建立了内部评级体系和交易对手库，对发行人及债券投资进行内部评级，对交易对手的资信状况进行充分评估、设定授信额度，以控制可能出现的信用风险。本基金在交易所进行的交易均

与中国证券登记结算有限责任公司完成证券交收和款项清算，因此违约风险发生的可能性很小；基金在进行银行间同业市场交易前均对交易对手进行信用评估，以控制相应的信用风险。

7.4.13.2.1 按短期信用评级列示的债券投资

单位：人民币元

短期信用评级	本期末 2023 年 12 月 31 日	上年度末 2022 年 12 月 31 日
A-1	-	-
A-1 以下	-	-
未评级	28,749,660.27	49,280,885.75
合计	28,749,660.27	49,280,885.75

注：（1）债券评级取自第三方评级机构（不含中债资信评估有限责任公司）的债项评级。

（2）未评级债券包括国债、政策性金融债、央票、地方政府债、短期融资券、公司债等。

（3）债券投资以全价列示。

7.4.13.2.2 按短期信用评级列示的资产支持证券投资

本基金本报告期末及上年度末未持有资产支持证券。

7.4.13.2.3 按短期信用评级列示的同业存单投资

本基金本报告期末及上年度末未持有同业存单。

7.4.13.2.4 按长期信用评级列示的债券投资

单位：人民币元

长期信用评级	本期末 2023 年 12 月 31 日	上年度末 2022 年 12 月 31 日
AAA	-	20,529,381.92
AAA 以下	115,308.34	-
未评级	-	-
合计	115,308.34	20,529,381.92

注：（1）债券评级取自第三方评级机构（不含中债资信评估有限责任公司）的债项评级。

（2）未评级债券包括国债、政策性金融债、央票、地方政府债、中期票据、公司债等。

（3）债券投资以全价列示。

7.4.13.2.5 按长期信用评级列示的资产支持证券投资

本基金本报告期末及上年度末未持有资产支持证券。

7.4.13.2.6 按长期信用评级列示的同业存单投资

本基金本报告期末及上年度末未持有同业存单。

7.4.13.3 流动性风险

流动性风险是指因金融资产的流动性不足，无法在合理价格变现资产。本基金的流动性风险主要来自于投资品种所处的交易市场不活跃而带来的流动性不足，导致金融资产不能在合理价格变现。本基金管理人通过限制投资集中度、监控流通受限证券比例等方式防范流动性风险，同时基金管理人通过分析持有人结构、申购赎回行为分析、变现比例、压力测试等方法评估组合的流动性风险。

本基金的投资范围为具有良好流动性的金融工具，除在“7.4.12 期末本基金持有的流通受限证券”中列示的部分基金资产流通暂时受限的情况外（如有），其余均能及时变现。此外，本基金可通过卖出回购金融资产方式借入短期资金应对流动性需求。

本基金管理人每日预测本基金的流动性需求，并同时设定流动性比例要求，对流动性指标进行持续的监测和分析。

7.4.13.3.1 金融资产和金融负债的到期期限分析

无。

7.4.13.3.2 报告期内本基金组合资产的流动性风险分析

在日常运作中，本基金严格按照相关法律法规要求、基金合同约定的投资范围与比例限制实施投资管理，确保投资组合资产变现能力与投资者赎回需求保持动态平衡。

在资产端，本基金遵循组合管理、分散投资的基本原则，主要投资于基金合同约定的具有良好流动性的金融工具。基金管理人对基金持有资产的集中度、高流动性资产比例、流动性受限资产比例、逆回购分布等指标进行监控，定期开展压力测试，持续对投资组合流动性水平进行监测与评估。

在负债端，基金管理人建立了投资者申购赎回管理机制，结合市场形势对投资者申购赎回情况进行分析，合理控制投资组合持有人结构。在极端情形下，投资组合面临巨额赎回时，基金管理人将根据相关法律法规要求以及基金合同的约定，审慎利用流动性风险管理工具处理赎回申请，保障基金持有人利益。

本报告期内，本基金未发生重大流动性风险事件。

7.4.13.4 市场风险

市场风险是指基金所持金融工具的公允价值或未来现金流量因所处市场各类价格因素的变动而发生波动的风险，包括利率风险、外汇风险和其他价格风险。

7.4.13.4.1 利率风险

利率风险是指基金的公允价值和未来现金流量因市场利率变动而发生波动的风险。利率敏感性金融工具均面临由于市场利率上升而导致公允价值下降的风险，其中浮动利率类金融工具还面临每个付息期间结束根据市场利率重新定价时对于未来现金流影响的风险。

本基金管理人定期对本基金面临的利率敏感性缺口进行监控，并通过调整投资组合的久期等方法对上述利率风险进行管理。

7.4.13.4.1.1 利率风险敞口

单位：人民币元

本期末 2023 年 12 月 31 日	1 年以内	1-5 年	5 年以上	不计息	合计
资产					
货币资金	11,902,165.61	-	-	-	11,902,165.61
结算备付金	2,194,706.30	-	-	-	2,194,706.30
存出保证金	247,753.23	-	-	-	247,753.23
交易性金融资产	28,749,660.27	-	115,308.34	486,885,853.91	515,750,822.52
买入返售金融资产	2,499,873.98	-	-	-	2,499,873.98
应收清算款	-	-	-	2,061,089.56	2,061,089.56
应收申购款	-	-	-	349.85	349.85
资产总计	45,594,159.39	-	115,308.34	488,947,293.32	534,656,761.05
负债					
卖出回购金融资产款	8,001,043.80	-	-	-	8,001,043.80
应付清算款	-	-	-	5,900,650.44	5,900,650.44
应付赎回款	-	-	-	750,172.07	750,172.07
应付管理人报酬	-	-	-	529,099.95	529,099.95
应付托管费	-	-	-	88,183.33	88,183.33
应付销售服务费	-	-	-	28,537.73	28,537.73
应交税费	-	-	-	313.06	313.06
其他负债	-	-	-	983,696.73	983,696.73
负债总计	8,001,043.80	-	-	8,280,653.31	16,281,697.11
利率敏感度缺口	37,593,115.59	-	115,308.34	480,666,640.01	518,375,063.94
上年度末 2022 年 12 月 31 日	1 年以内	1-5 年	5 年以上	不计息	合计
资产					
货币资金	12,079,760.80	-	-	-	12,079,760.80
结算备付金	10,653,443.14	-	-	-	10,653,443.14
存出保证金	203,041.64	-	-	-	203,041.64
交易性金融资产	69,810,267.67	-	-	760,048,771.17	829,859,038.84
买入返售金融资产	30,993,917.81	-	-	-	30,993,917.81
应收清算款	-	-	-	3,988,873.45	3,988,873.45

应收申购款	-	-	-	1,075.85	1,075.85
资产总计	123,740,431.06	-	-	764,038,720.47	887,779,151.53
负债					
应付清算款	-	-	-	1,751,096.03	1,751,096.03
应付管理人报酬	-	-	-	1,126,486.42	1,126,486.42
应付托管费	-	-	-	187,747.72	187,747.72
应付销售服务费	-	-	-	51,732.41	51,732.41
应交税费	-	-	-	4,634.44	4,634.44
其他负债	-	-	-	1,227,821.73	1,227,821.73
负债总计	-	-	-	4,349,518.75	4,349,518.75
利率敏感度缺口	123,740,431.06	-	-	759,689,201.72	883,429,632.78

注：各期限分类的标准为按金融资产或金融负债的重新定价日或到期日孰早进行分类。

7.4.13.4.1.2 利率风险的敏感性分析

假设	该利率敏感性分析数据结果为基于本基金报表日组合持有固定收益类资产的利率风险状况测算的理论变动值对基金资产净值的影响金额。		
	假定所有期限的利率均以相同幅度变动 25 个基点，其他变量不变。		
	此项影响并未考虑管理层为降低利率风险而可能采取的风险管理活动。		
分析	相关风险变量的变动	对资产负债表日基金资产净值的影响金额（单位：人民币元）	
		本期末（2023 年 12 月 31 日）	上年度末（2022 年 12 月 31 日）
	市场利率上升 25 个基点	-39,768.77	-91,449.07
	市场利率下降 25 个基点	39,879.91	91,810.69

7.4.13.4.2 外汇风险

外汇风险是指金融工具的公允价值或未来现金流量因外汇汇率波动而发生波动的风险。本基金持有以非记账本位币人民币计价的资产与负债，因此存在相应的外汇风险。本基金管理人每日对本基金的外汇头寸进行监控。

7.4.13.4.2.1 外汇风险敞口

单位：人民币元

项目	本期末 2023 年 12 月 31 日			
	美元 折合人民币	港币 折合人民币	其他币种 折合人民币	合计
以外币计价的资产				
交易性金融资产	-	34,010,309.73	-	34,010,309.73
资产合计	-	34,010,309.73	-	34,010,309.73

以外币计价的负债				
负债合计	-	-	-	-
资产负债表外汇风险敞口净额	-	34,010,309.73	-	34,010,309.73
项目	上年度末 2022 年 12 月 31 日			
	美元 折合人民币	港币 折合人民币	其他币种 折合人民币	合计
以外币计价的资产				
交易性金融资产	-	57,956,340.20	-	57,956,340.20
资产合计	-	57,956,340.20	-	57,956,340.20
以外币计价的负债				
负债合计	-	-	-	-
资产负债表外汇风险敞口净额	-	57,956,340.20	-	57,956,340.20

7.4.13.4.2.2 外汇风险的敏感性分析

假设	其他变量不变，仅外币汇率发生合理、可能的变动，对本基金资产负债表日基金资产净值产生的影响。		
	除汇率以外的其他变量保持不变，且未考虑基金管理人为降低外汇风险而可能采取的风险管理活动。		
分析	相关风险变量的变动	对资产负债表日基金资产净值的 影响金额（单位：人民币元）	
		本期末（2023 年 12 月 31 日）	上年度末（2022 年 12 月 31 日）
	港币相对人民币升值 5%	1,700,515.49	2,897,817.01
港币相对人民币贬值 5%	-1,700,515.49	-2,897,817.01	

7.4.13.4.3 其他价格风险

其他价格风险是基金所持金融工具的公允价值或未来现金流量因除市场利率和外汇汇率以外的市场价格因素发生变动时产生的价格波动风险。本基金主要投资于上市交易的证券，所面临的其他价格风险来源于单个证券发行主体自身经营情况或特殊事项的影响，也可能来源于证券市场整体波动的影响。本基金严格按照基金合同中对投资组合比例的要求进行资产配置，通过投资组合的分散化降低其他价格风险。并且，基金管理人每日对本基金所持有的证券价格实施监控，定期运用多种定量方法对基金进行风险度量，动态、及时地跟踪和控制其他价格风险。

7.4.13.4.3.1 其他价格风险敞口

金额单位：人民币元

项目	本期末 2023 年 12 月 31 日		上年度末 2022 年 12 月 31 日	
	公允价值	占基金 资产净值 比例 (%)	公允价值	占基金资 产净值比 例 (%)
交易性金融资产—股票投资	486,885,853.91	93.93	760,048,771.17	86.03
交易性金融资产—基金投资	-	-	-	-
交易性金融资产—贵金属投资	-	-	-	-
衍生金融资产—权证投资	-	-	-	-
其他	-	-	-	-
合计	486,885,853.91	93.93	760,048,771.17	86.03

7.4.13.4.3.2 其他价格风险的敏感性分析

假设	该其他价格风险的敏感性分析数据结果为基于本基金报表日组合持有股票资产的其他价格风险状况测算的理论变动值对基金资产净值的影响金额。		
	假定市场基准变动 5%，其他变量不变。		
分析	相关风险变量的变动	对资产负债表日基金资产净值的影响金额（单位：人民币元）	
		本期末（2023 年 12 月 31 日）	上年度末（2022 年 12 月 31 日）
	市场基准上升 5%	25,650,130.32	41,636,750.24
	市场基准下降 5%	-25,650,130.32	-41,636,750.24

注：股票市场基准取沪深 300 指数。

7.4.13.4.4 采用风险价值法管理风险

无。

7.4.14 公允价值

7.4.14.1 金融工具公允价值计量的方法

公允价值计量结果所属的层次，由对公允价值计量整体而言具有重要意义的输入值所属的最低层次决定：

第一层次：相同资产或负债在活跃市场上未经调整的报价。

第二层次：除第一层次输入值外相关资产或负债直接或间接可观察的输入值。

第三层次：相关资产或负债的不可观察输入值。

7.4.14.2 持续的以公允价值计量的金融工具

7.4.14.2.1 各层次金融工具的公允价值

单位：人民币元

公允价值计量结果所属的层次	本期末 2023 年 12 月 31 日	上年度末 2022 年 12 月 31 日
第一层次	485,697,320.57	759,665,000.40
第二层次	28,864,968.61	69,810,267.67
第三层次	1,188,533.34	383,770.77
合计	515,750,822.52	829,859,038.84

7.4.14.2.2 公允价值所属层次间的重大变动

对于公开市场交易的证券等投资，若出现交易不活跃（包括重大事项停牌、境内股票涨跌停等导致的交易不活跃）和非公开发行等情况，本基金不会于交易不活跃期间及限售期间将相关投资的公允价值列入第一层次，并根据估值调整中采用的对公允价值计量整体而言具有重要意义的输入值所属的最低层次，确定相关投资的公允价值应属第二层次或第三层次。本基金政策以导致各层次之间转换的事项发生日作为确定金融工具公允价值层次之间转换的时点。

7.4.14.2.3 第三层次公允价值余额及变动情况

7.4.14.2.3.1 第三层次公允价值余额及变动情况

单位：人民币元

项目	本期 2023 年 1 月 1 日至 2023 年 12 月 31 日		
	交易性金融资产		合计
	债券投资	股票投资	
期初余额	-	383,770.77	383,770.77
当期购买	-	-	-
当期出售/结算	-	-	-
转入第三层次	-	2,319,864.64	2,319,864.64
转出第三层次	-	1,945,073.04	1,945,073.04
当期利得或损失总额	-	429,970.97	429,970.97
其中：计入损益的利得或损失	-	429,970.97	429,970.97
计入其他综合收益的利得或损失（若有）	-	-	-
期末余额	-	1,188,533.34	1,188,533.34

期末仍持有的第三层次金融资产计入本期损益的未实现利得或损失的变动——公允价值变动损益	-	155,988.77	155,988.77
项目	上年度可比期间 2022 年 9 月 1 日(基金合同生效日)至 2022 年 12 月 31 日		
	交易性金融资产		合计
	债券投资	股票投资	
期初余额	-	-	-
当期购买	-	-	-
当期出售/结算	-	-	-
转入第三层次	-	379,451.89	379,451.89
转出第三层次	-	-	-
当期利得或损失总额	-	4,318.88	4,318.88
其中：计入损益的利得或损失	-	4,318.88	4,318.88
计入其他综合收益的利得或损失	-	-	-
期末余额	-	383,770.77	383,770.77
期末仍持有的第三层次金融资产计入本期损益的未实现利得或损失的变动——公允价值变动损益	-	4,318.88	4,318.88

注：第三层次的交易性金融资产均为证券交易所上市交易但尚在限售期内的股票投资。第三层次转出的交易性金融资产均为限售期结束可正常交易的股票投资。计入损益的利得或损失分别计入利润表中的公允价值变动损益、投资收益等项目。

7.4.14.2.3.2 使用重要不可观察输入值的第三层次公允价值计量的情况

单位：人民币元

项目	本期末公允价值	采用的估值技术	不可观察输入值		
			名称	范围/加权平均值	与公允价值之间的关系
限售期股票	1,188,533.34	平均价格亚式期权模型	预期波动率	14.62%~219.88%	负相关
项目	上年度末公允价值	采用的估值技术	不可观察输入值		
			名称	范围/加权平均值	与公允价值之间的关系

限售期股票	383,770.77	平均价格亚式 期权模型	预期波动率	32.49%~104.40%	负相关
-------	------------	----------------	-------	----------------	-----

7.4.14.3 非持续的以公允价值计量的金融工具的说明

本基金本报告期末及上年度末均未持有非持续的以公允价值计量的金融工具。

7.4.14.4 不以公允价值计量的金融工具的相关说明

本基金持有的不以公允价值计量的金融工具为以摊余成本计量的金融资产和金融负债，这些金融工具因其剩余期限较短，所以其账面价值与公允价值相若。

7.4.15 有助于理解和分析会计报表需要说明的其他事项

本财务报表已于 2024 年 3 月 27 日经本基金的基金管理人批准。

§ 8 投资组合报告

8.1 期末基金资产组合情况

金额单位：人民币元

序号	项目	金额	占基金总资产的比例 (%)
1	权益投资	486,885,853.91	91.07
	其中：股票	486,885,853.91	91.07
2	基金投资	-	-
3	固定收益投资	28,864,968.61	5.40
	其中：债券	28,864,968.61	5.40
	资产支持证券	-	-
4	贵金属投资	-	-
5	金融衍生品投资	-	-
6	买入返售金融资产	2,499,873.98	0.47
	其中：买断式回购的买入返售金融资产	-	-
7	银行存款和结算备付金合计	14,096,871.91	2.64
8	其他各项资产	2,309,192.64	0.43
9	合计	534,656,761.05	100.00

注：本基金报告期末通过港股通交易机制投资的港股公允价值为 34,010,309.73 元，占期末基金资产净值的比例为 6.56%。

8.2 报告期末按行业分类的股票投资组合

8.2.1 报告期末按行业分类的境内股票投资组合

代码	行业类别	公允价值（元）	占基金资产净值比例 (%)
A	农、林、牧、渔业	-	-

B	采矿业	-	-
C	制造业	436,170,602.48	84.14
D	电力、热力、燃气及水生产和供应业	-	-
E	建筑业	-	-
F	批发和零售业	8,349,515.59	1.61
G	交通运输、仓储和邮政业	10,915.02	0.00
H	住宿和餐饮业	-	-
I	信息传输、软件和信息技术服务业	8,288,863.81	1.60
J	金融业	-	-
K	房地产业	-	-
L	租赁和商务服务业	20,150.00	0.00
M	科学研究和技术服务业	26,564.46	0.01
N	水利、环境和公共设施管理业	8,932.82	0.00
O	居民服务、修理和其他服务业	-	-
P	教育	-	-
Q	卫生和社会工作	-	-
R	文化、体育和娱乐业	-	-
S	综合	-	-
	合计	452,875,544.18	87.36

8.2.2 报告期末按行业分类的港股通投资股票投资组合

行业类别	公允价值（人民币）	占基金资产净值比例（%）
A 基础材料	-	-
B 消费者非必需品	2,747,532.17	0.53
C 消费者常用品	-	-
D 能源	-	-
E 金融	-	-
F 医疗保健	-	-
G 工业	-	-
H 信息技术	-	-
I 电信服务	31,262,777.56	6.03
J 公用事业	-	-
K 房地产	-	-
合计	34,010,309.73	6.56

注：以上行业分类采用全球行业分类标准（GICS）。

8.3 期末按公允价值占基金资产净值比例大小排序的所有股票投资明细

金额单位：人民币元

序号	股票代码	股票名称	数量（股）	公允价值（元）	占基金资产净值比例（%）
1	300014	亿纬锂能	1,032,600	43,575,720.00	8.41
2	600519	贵州茅台	23,400	40,388,400.00	7.79

3	000858	五粮液	232,800	32,664,168.00	6.30
4	600933	爱柯迪	1,443,800	31,676,972.00	6.11
5	00700	腾讯控股	117,500	31,262,777.56	6.03
6	603799	华友钴业	860,930	28,350,424.90	5.47
7	601600	中国铝业	3,589,900	20,247,036.00	3.91
8	300750	宁德时代	123,700	20,195,262.00	3.90
9	600557	康缘药业	971,900	19,943,388.00	3.85
10	002050	三花智控	598,400	17,592,960.00	3.39
11	300258	精锻科技	1,352,019	17,468,085.48	3.37
12	688676	金盘科技	477,359	17,103,772.97	3.30
13	000568	泸州老窖	90,428	16,224,591.76	3.13
14	002126	银轮股份	827,800	15,455,026.00	2.98
15	300693	盛弘股份	459,800	13,752,618.00	2.65
16	300568	星源材质	840,285	12,957,194.70	2.50
17	835185	贝特瑞	553,015	12,669,573.65	2.44
18	603197	保隆科技	209,300	11,804,520.00	2.28
19	688772	珠海冠宇	501,748	11,043,473.48	2.13
20	600079	人福医药	408,300	10,150,338.00	1.96
21	688169	石头科技	35,750	10,115,462.50	1.95
22	002332	仙琚制药	779,300	9,951,661.00	1.92
23	002517	恺英网络	737,100	8,233,407.00	1.59
24	603233	大参林	234,200	5,831,580.00	1.12
25	601689	拓普集团	71,200	5,233,200.00	1.01
26	600129	太极集团	100,100	4,650,646.00	0.90
27	002709	天赐材料	184,800	4,634,784.00	0.89
28	02333	长城汽车	299,000	2,747,532.17	0.53
29	002025	航天电器	51,400	2,468,228.00	0.48
30	000034	神州数码	82,300	2,461,593.00	0.47
31	688239	航宇科技	35,274	1,685,038.98	0.33
32	002465	海格通信	106,600	1,369,810.00	0.26
33	688122	西部超导	23,954	1,275,071.42	0.25
34	600765	中航重机	13,200	252,252.00	0.05
35	002149	西部材料	15,500	243,660.00	0.05
36	301526	国际复材	8,925	39,716.25	0.01
37	688548	广钢气体	2,955	37,676.25	0.01
38	301487	盟固利	867	35,512.32	0.01
39	688549	中巨芯	4,199	33,969.91	0.01
40	688563	航材股份	536	32,422.64	0.01
41	301291	明阳电气	1,012	28,700.32	0.01
42	301348	蓝箭电子	613	27,321.41	0.01
43	603296	华勤技术	328	25,502.00	0.00
44	688582	芯动联科	648	25,058.16	0.00
45	301486	致尚科技	482	22,774.50	0.00

46	688702	盛科通信	470	22,644.60	0.00
47	301511	德福科技	982	22,261.94	0.00
48	688652	京仪装备	416	21,736.00	0.00
49	301498	乖宝宠物	554	21,500.74	0.00
50	301370	国科恒泰	1,240	19,852.40	0.00
51	301421	波长光电	332	19,710.84	0.00
52	301558	三态股份	1,458	19,537.20	0.00
53	688627	精智达	222	19,473.84	0.00
54	301468	博盈特焊	598	18,071.56	0.00
55	300280	紫天科技	400	17,092.00	0.00
56	301381	赛维时代	571	16,952.99	0.00
57	301172	君逸数码	438	16,714.08	0.00
58	301525	儒竞科技	205	16,699.30	0.00
59	301509	金凯生科	266	16,553.18	0.00
60	601096	宏盛华源	3,918	15,907.08	0.00
61	688612	威迈斯	416	15,795.52	0.00
62	301393	昊帆生物	260	15,436.20	0.00
63	301371	敷尔佳	376	14,130.08	0.00
64	301559	中集环科	770	14,044.80	0.00
65	688610	埃科光电	275	14,025.00	0.00
66	301510	固高科技	396	13,863.96	0.00
67	301507	民生健康	851	13,488.35	0.00
68	301566	达利凯普	576	12,752.64	0.00
69	301456	盘古智能	407	12,368.73	0.00
70	688602	康鹏科技	1,066	11,789.96	0.00
71	688719	爱科赛博	194	11,659.40	0.00
72	301550	斯菱股份	260	11,328.20	0.00
73	301292	海科新源	583	11,281.05	0.00
74	301508	中机认检	419	11,178.92	0.00
75	301251	威尔高	321	11,103.39	0.00
76	601083	锦江航运	986	10,915.02	0.00
77	688592	司南导航	216	10,914.48	0.00
78	301499	维科精密	371	10,733.03	0.00
79	688603	天承科技	140	10,379.60	0.00
80	688653	康希通信	648	10,361.52	0.00
81	301528	多浦乐	148	10,198.68	0.00
82	301329	信音电子	458	10,181.34	0.00
83	301261	恒工精密	198	10,068.30	0.00
84	301202	朗威股份	306	9,730.80	0.00
85	688716	中研股份	267	9,716.13	0.00
86	301413	安培龙	164	9,543.16	0.00
87	301500	飞南资源	455	9,504.95	0.00
88	301418	协昌科技	189	9,487.80	0.00

89	301516	中远通	604	9,368.04	0.00
90	301272	英华特	173	9,234.74	0.00
91	301469	恒达新材	275	9,099.75	0.00
92	301519	舜禹股份	442	8,932.82	0.00
93	301518	长华化学	385	8,858.85	0.00
94	301568	思泰克	246	8,752.68	0.00
95	301520	万邦医药	160	8,438.40	0.00
96	688638	誉辰智能	141	8,414.88	0.00
97	301459	丰茂股份	208	8,286.72	0.00
98	688720	艾森股份	165	8,223.60	0.00
99	688573	信宇人	285	8,208.00	0.00
100	301489	思泉新材	128	8,206.08	0.00
101	688651	盛邦安全	178	8,196.90	0.00
102	301517	陕西华达	185	8,082.65	0.00
103	301578	辰奕智能	118	8,061.76	0.00
104	301548	崇德科技	136	8,022.64	0.00
105	688657	浩辰软件	101	7,901.23	0.00
106	688671	碧兴物联	226	7,751.80	0.00
107	688693	锴威特	178	7,726.98	0.00
108	603275	众辰科技	193	7,662.10	0.00
109	301533	威马农机	225	7,461.00	0.00
110	603062	麦加芯彩	126	7,284.06	0.00
111	301555	惠柏新材	224	7,266.56	0.00
112	301505	苏州规划	194	6,947.14	0.00
113	301529	福赛科技	182	6,894.16	0.00
114	301515	港通医疗	230	6,502.10	0.00
115	688648	中邮科技	303	6,493.29	0.00
116	001378	德冠新材	205	6,410.35	0.00
117	688450	光格科技	167	6,082.14	0.00
118	603004	鼎龙科技	195	6,082.05	0.00
119	603270	金帝股份	195	5,768.10	0.00
120	603119	浙江荣泰	226	5,394.62	0.00
121	603107	上海汽配	292	5,311.48	0.00
122	603193	润本股份	303	5,047.98	0.00
123	001306	夏厦精密	64	4,823.04	0.00
124	603075	热威股份	182	4,242.42	0.00
125	001358	兴欣新材	87	3,841.92	0.00
126	001239	永达股份	189	3,764.88	0.00
127	603231	索宝蛋白	161	3,466.33	0.00
128	603273	天元智能	178	3,376.66	0.00
129	603276	恒兴新材	134	3,333.92	0.00
130	603373	安邦护卫	88	3,058.00	0.00

8.4 报告期内股票投资组合的重大变动

8.4.1 累计买入金额超出期初基金资产净值 2%或前 20 名的股票明细

金额单位：人民币元

序号	股票代码	股票名称	本期累计买入金额	占期初基金资产净值比例(%)
1	600570	恒生电子	100,897,224.82	11.42
2	603259	药明康德	78,848,561.00	8.93
3	603799	华友钴业	74,630,042.69	8.45
4	300014	亿纬锂能	74,050,048.18	8.38
5	002756	永兴材料	73,464,605.86	8.32
6	002459	晶澳科技	70,955,507.96	8.03
7	002368	太极股份	67,050,964.16	7.59
8	688599	天合光能	66,478,539.61	7.53
9	002304	洋河股份	63,605,315.40	7.20
10	688111	金山办公	59,260,729.31	6.71
11	000063	中兴通讯	58,139,696.00	6.58
12	002555	三七互娱	55,263,705.03	6.26
13	002384	东山精密	55,079,605.08	6.23
14	002460	赣锋锂业	51,437,362.20	5.82
15	03690	美团-W	49,007,177.80	5.55
16	603444	吉比特	48,849,874.00	5.53
17	002531	天顺风能	47,472,605.38	5.37
18	600079	人福医药	46,450,218.51	5.26
19	300750	宁德时代	45,738,253.54	5.18
20	601600	中国铝业	42,929,549.66	4.86
21	000858	五粮液	40,324,104.00	4.56
22	002050	三花智控	39,356,204.85	4.45
23	00700	腾讯控股	36,376,353.63	4.12
24	002142	宁波银行	35,657,144.24	4.04
25	600933	爱柯迪	35,000,125.98	3.96
26	300769	德方纳米	34,886,844.00	3.95
27	000568	泸州老窖	34,389,434.00	3.89
28	603345	安井食品	34,170,707.99	3.87
29	605117	德业股份	34,069,527.40	3.86
30	002709	天赐材料	34,026,056.56	3.85
31	000001	平安银行	31,761,143.94	3.60
32	601098	中南传媒	31,525,845.12	3.57
33	000983	山西焦煤	29,143,532.80	3.30
34	000333	美的集团	29,141,637.40	3.30
35	000860	顺鑫农业	29,130,515.20	3.30
36	300568	星源材质	28,467,068.61	3.22
37	002475	立讯精密	26,928,227.06	3.05

38	603306	华懋科技	25,979,847.96	2.94
39	603816	顾家家居	25,792,474.30	2.92
40	300274	阳光电源	25,613,758.00	2.90
41	002126	银轮股份	23,668,409.07	2.68
42	300258	精锻科技	22,952,843.26	2.60
43	603993	洛阳钼业	22,012,157.24	2.49
44	000776	广发证券	21,947,865.96	2.48
45	600131	国网信通	21,448,281.57	2.43
46	600557	康缘药业	21,029,244.88	2.38
47	601728	中国电信	20,794,385.00	2.35
48	835185	贝特瑞	20,219,260.33	2.29
49	300130	新国都	19,613,928.60	2.22
50	301236	软通动力	19,550,277.16	2.21
51	688676	金盘科技	19,391,969.32	2.20
52	000733	振华科技	19,389,985.00	2.19
53	601689	拓普集团	19,298,468.48	2.18
54	601318	中国平安	18,452,049.00	2.09
55	002605	姚记科技	18,152,187.00	2.05
56	000988	华工科技	17,820,946.70	2.02
57	600537	亿晶光电	17,741,575.00	2.01

注：买入金额按买入成交金额(成交单价乘以成交数量)填列，不考虑相关交易费用。

8.4.2 累计卖出金额超出期初基金资产净值 2%或前 20 名的股票明细

金额单位：人民币元

序号	股票代码	股票名称	本期累计卖出金额	占期初基金资产净值比例(%)
1	688599	天合光能	99,528,448.36	11.27
2	002304	洋河股份	97,718,264.84	11.06
3	600570	恒生电子	90,074,550.03	10.20
4	000001	平安银行	82,784,366.31	9.37
5	603799	华友钴业	79,601,137.58	9.01
6	002384	东山精密	78,592,732.27	8.90
7	603259	药明康德	68,842,241.70	7.79
8	600522	中天科技	66,922,989.05	7.58
9	002459	晶澳科技	64,650,935.18	7.32
10	002756	永兴材料	63,164,427.81	7.15
11	002460	赣锋锂业	61,948,518.95	7.01
12	002368	太极股份	59,692,720.58	6.76
13	688111	金山办公	53,391,968.53	6.04
14	000063	中兴通讯	52,247,993.97	5.91
15	000034	神州数码	52,094,624.88	5.90
16	835185	贝特瑞	52,036,986.79	5.89
17	03690	美团-W	51,794,747.24	5.86

18	002555	三七互娱	51,139,346.76	5.79
19	600079	人福医药	49,698,996.00	5.63
20	002142	宁波银行	48,633,400.37	5.51
21	603444	吉比特	43,299,863.66	4.90
22	002531	天顺风能	43,124,291.57	4.88
23	000858	五粮液	40,260,013.45	4.56
24	600036	招商银行	36,601,440.00	4.14
25	601318	中国平安	35,342,792.45	4.00
26	605117	德业股份	34,095,154.32	3.86
27	603659	璞泰来	33,870,830.75	3.83
28	300769	德方纳米	31,826,510.34	3.60
29	603345	安井食品	31,608,442.20	3.58
30	000733	振华科技	31,428,656.28	3.56
31	002709	天赐材料	30,143,142.26	3.41
32	000333	美的集团	29,897,274.99	3.38
33	601098	中南传媒	28,882,873.58	3.27
34	000568	泸州老窖	28,345,836.00	3.21
35	000983	山西焦煤	28,236,583.60	3.20
36	000860	顺鑫农业	26,721,242.00	3.02
37	300014	亿纬锂能	26,329,394.48	2.98
38	002475	立讯精密	25,899,933.55	2.93
39	300274	阳光电源	25,264,919.00	2.86
40	00700	腾讯控股	24,825,043.76	2.81
41	603816	顾家家居	23,381,341.36	2.65
42	002050	三花智控	23,333,765.00	2.64
43	000988	华工科技	21,849,697.55	2.47
44	02269	药明生物	21,598,238.12	2.44
45	601600	中国铝业	21,384,932.00	2.42
46	000776	广发证券	21,192,888.68	2.40
47	603993	洛阳钼业	20,537,565.00	2.32
48	601728	中国电信	20,468,763.00	2.32
49	600153	建发股份	20,419,616.75	2.31
50	300750	宁德时代	20,304,889.60	2.30
51	603306	华懋科技	20,087,713.00	2.27
52	600131	国网信通	19,308,007.00	2.19
53	603986	兆易创新	18,931,750.32	2.14
54	002605	姚记科技	18,692,780.12	2.12

注：卖出金额按卖出成交金额(成交单价乘以成交数量)填列，不考虑相关交易费用。

8.4.3 买入股票的成本总额及卖出股票的收入总额

单位：人民币元

买入股票成本（成交）总额	3,207,115,139.33
--------------	------------------

卖出股票收入（成交）总额	3,212,050,954.45
--------------	------------------

注：买入股票成本、卖出股票收入均按买卖成交金额（成交单价乘以成交数量）填列，不考虑相关交易费用。

8.5 期末按债券品种分类的债券投资组合

金额单位：人民币元

序号	债券品种	公允价值	占基金资产净值比例(%)
1	国家债券	28,749,660.27	5.55
2	央行票据	-	-
3	金融债券	-	-
	其中：政策性金融债	-	-
4	企业债券	-	-
5	企业短期融资券	-	-
6	中期票据	-	-
7	可转债（可交换债）	115,308.34	0.02
8	同业存单	-	-
9	其他	-	-
10	合计	28,864,968.61	5.57

8.6 期末按公允价值占基金资产净值比例大小排序的前五名债券投资明细

金额单位：人民币元

序号	债券代码	债券名称	数量（张）	公允价值	占基金资产净值比例(%)
1	019709	23 国债 16	286,000	28,749,660.27	5.55
2	127100	神码转债	1,153	115,308.34	0.02
3	-	-	-	-	-
4	-	-	-	-	-
5	-	-	-	-	-

8.7 期末按公允价值占基金资产净值比例大小排序的所有资产支持证券投资明细

本基金本报告期末未持有资产支持证券。

8.8 报告期末按公允价值占基金资产净值比例大小排序的前五名贵金属投资明细

本基金本报告期末未持有贵金属。

8.9 期末按公允价值占基金资产净值比例大小排序的前五名权证投资明细

本基金本报告期末未持有权证。

8.10 本基金投资股指期货的投资政策

本报告期内，本基金未参与股指期货投资。

8.11 报告期末本基金投资的国债期货交易情况说明

8.11.1 本期国债期货投资政策

本报告期内，本基金未参与国债期货投资。

8.11.2 本期国债期货投资评价

本报告期内，本基金未参与国债期货投资。

8.12 投资组合报告附注

8.12.1 本基金投资的前十名证券的发行主体本期受到调查以及处罚的情况的说明

本基金投资的前十名证券的发行主体中，惠州亿纬锂能股份有限公司在报告编制日前一年内曾受到深圳证券交易所、中国证监会地方监管机构的处罚。江苏康缘药业股份有限公司在报告编制日前一年内曾受到上海证券交易所、中国证监会地方监管机构的处罚。本基金对上述主体发行的相关证券的投资决策程序符合相关法律法规及基金合同的要求。除上述主体外，本基金投资的其他前十名证券的发行主体本期没有出现被监管部门立案调查，或在报告编制日前一年内受到公开谴责、处罚的情形。

8.12.2 基金投资的前十名股票超出基金合同规定的备选股票库情况的说明

本基金投资的前十名股票未超出基金合同规定的备选股票库。

8.12.3 期末其他各项资产构成

单位：人民币元

序号	名称	金额
1	存出保证金	247,753.23
2	应收清算款	2,061,089.56
3	应收股利	-
4	应收利息	-
5	应收申购款	349.85
6	其他应收款	-
7	待摊费用	-
8	其他	-
9	合计	2,309,192.64

8.12.4 期末持有的处于转股期的可转换债券明细

本基金本报告期末未持有处于转股期的可转换债券。

8.12.5 期末前十名股票中存在流通受限情况的说明

本基金本报告期末前十名股票中不存在流通受限情况。

8.12.6 投资组合报告附注的其他文字描述部分

由于四舍五入的原因，各比例的分项之和与合计可能有尾差。

§ 9 基金份额持有人信息

9.1 期末基金份额持有人户数及持有人结构

份额单位：份

份额级别	持有人户数 (户)	户均持有的 基金份额	持有人结构			
			机构投资者		个人投资者	
			持有份额	占总份 额比例	持有份额	占总份 额比例
鹏扬产业智 选一年持有 混合 A	5,405	131,770.98	1,988,071.57	0.28%	710,234,055.36	99.72%
鹏扬产业智 选一年持有 混合 C	2,467	25,502.62	-	0.00%	62,914,962.63	100.00%
合计	7,872	98,467.62	1,988,071.57	0.26%	773,149,017.99	99.74%

9.2 期末基金管理人的从业人员持有本基金的情况

项目	份额级别	持有份额总数（份）	占基金总份额比例
基金管理人所有从 业人员持有本基金	鹏扬产业智选一年持有混合 A	4,514,052.07	0.6338%
	鹏扬产业智选一年持有混合 C	140,249.74	0.2229%
	合计	4,654,301.81	0.6004%

9.3 期末基金管理人的从业人员持有本开放式基金份额总量区间的情况

项目	份额级别	持有基金份额总量的数量 区间（万份）
本公司高级管理人员、基金投资和研 究部门负责人持有本开放式基金	鹏扬产业智选一年持有混合 A	>100
	鹏扬产业智选一年持有混合 C	0
	合计	>100
本基金基金经理持有本开放式基金	鹏扬产业智选一年持有混合 A	>100

	鹏扬产业智选一年持有混合 C	0
	合计	>100

§ 10 开放式基金份额变动

单位：份

项目	鹏扬产业智选一年持有混合 A	鹏扬产业智选一年持有混合 C
基金合同生效日（2022 年 9 月 1 日）基金份额总额	819,105,578.65	77,162,460.68
本报告期期初基金份额总额	819,469,397.25	77,406,599.83
本报告期基金总申购份额	3,265,059.51	1,353,663.24
减：本报告期基金总赎回份额	110,512,329.83	15,845,300.44
本报告期基金拆分变动份额（份额减少以“-”填列）	-	-
本报告期末基金份额总额	712,222,126.93	62,914,962.63

注：总申购份额含红利再投、转换入份额等；总赎回份额含转换出份额等。

§ 11 重大事件揭示

11.1 基金份额持有人大会决议

本报告期内，本基金未召开基金份额持有人大会。

11.2 基金管理人、基金托管人的专门基金托管部门的重大人事变动

1、基金管理人：

本报告期内基金管理人无重大人事变动。

2、基金托管人托管部门：

本报告期基金托管人的专门基金托管部门无重大人事变动。

11.3 涉及基金管理人、基金财产、基金托管业务的诉讼

本报告期内无涉及本基金基金管理人、基金财产以及基金托管业务的诉讼事项。

11.4 基金投资策略的改变

本报告期内基金投资策略未发生改变。

11.5 为基金进行审计的会计师事务所情况

本基金本报告期应支付给安永华明会计师事务所(特殊普通合伙)的报酬为人民币 85,000.00

元。该会计师事务所自本基金基金合同生效日起为本基金提供审计服务至今。

11.6 管理人、托管人及其高级管理人员受稽查或处罚等情况

11.6.1 管理人及其高级管理人员受稽查或处罚等情况

本报告期内未发生公司和董事、监事和高级管理人员被中国证监会、基金业协会、证券交易所处罚或公开谴责，以及被财政、外汇和审计等部门施以重大处罚的情况。

11.6.2 托管人及其高级管理人员受稽查或处罚等情况

本报告期内托管人及其高级管理人员无受稽查或处罚等情况。

11.7 基金租用证券公司交易单元的有关情况

11.7.1 基金租用证券公司交易单元进行股票投资及佣金支付情况

金额单位：人民币元

券商名称	交易单元数量	股票交易		应支付该券商的佣金		备注
		成交金额	占当期股票成交总额的比例	佣金	占当期佣金总量的比例	
中金公司	3	1,837,848,885.22	28.74%	820,234.62	19.73%	-
国信证券	2	961,694,055.90	15.04%	700,677.68	16.85%	-
东吴证券	2	902,666,697.82	14.12%	671,606.79	16.15%	-
中信建投	2	723,569,827.64	11.31%	527,640.43	12.69%	-
兴业证券	2	719,712,535.53	11.25%	524,292.44	12.61%	-
国投证券	2	683,648,423.30	10.69%	498,811.43	12.00%	-
太平洋证券	2	286,991,375.19	4.49%	213,618.22	5.14%	-
国海证券	2	123,385,306.26	1.93%	87,216.18	2.10%	-
东方证券	2	110,045,899.71	1.72%	80,739.85	1.94%	-
东方财富证券	2	45,287,686.40	0.71%	33,435.83	0.80%	-
湘财证券	2	-	-	-	-	-

注：(1)基金专用交易单元的选择标准为该证券经营机构具有较强的研究服务能力，能及时、全面、定期向基金管理人提供高质量的咨询服务，包括宏观经济报告、行业报告、市场走向分析报告、个股分析报告、市场服务报告以及全面的信息服务等。

(2)基金专用交易单元的选择程序为根据标准进行考察后，确定证券经营机构的选择。经公司批准后被选择的证券经营机构签订协议。

(3)在上述租用的券商交易单元中，兴业证券、东吴证券、太平洋证券、东方财富证券的交易单元为本基金本报告期内新增的交易单元。

11.7.2 基金租用证券公司交易单元进行其他证券投资的情况

金额单位：人民币元

券商名称	债券交易		债券回购交易		权证交易		基金交易	
	成交金额	占当期债券成交总额的比例	成交金额	占当期债券回购成交总额的比例	成交金额	占当期权证成交总额的比例	成交金额	占当期基金成交总额的比例
中金公司	10,104,624.25	10.10%	586,610,000.00	19.30%	-	-	-	-
国信证券	5,395,410.00	5.39%	305,000,000.00	10.03%	-	-	-	-
东吴证券	72,877,899.55	72.87%	445,300,000.00	14.65%	-	-	-	-
中信建投	7,851,822.90	7.85%	169,500,000.00	5.58%	-	-	-	-
兴业证券	-	-	434,500,000.00	14.29%	-	-	-	-
国投证券	-	-	517,000,000.00	17.01%	-	-	-	-
太平洋证券	3,785,180.00	3.78%	238,300,000.00	7.84%	-	-	-	-
国海证券	-	-	37,900,000.00	1.25%	-	-	-	-
东方证券	-	-	291,000,000.00	9.57%	-	-	-	-
东方财富证券	-	-	15,100,000.00	0.50%	-	-	-	-
湘财证券	-	-	-	-	-	-	-	-

11.8 其他重大事件

序号	公告事项	法定披露方式	法定披露日期
1	鹏扬产业智选一年持有期混合型证券投资基金 2022 年第 4 季度报告	证监会指定报刊及网站、公司官网	2023 年 1 月 20 日
2	鹏扬基金管理有限公司关于旗下部分基金参与天天基金销售有限公司费率优惠活动的公告	证监会指定报刊及网站、公司官网	2023 年 2 月 8 日
3	鹏扬基金管理有限公司关于增加基金	证监会指定报刊及网	2023 年 3 月 13 日

	合作销售机构并参加费率优惠活动的公告	站、公司官网	
4	鹏扬基金管理有限公司关于增加基金合作销售机构并参加费率优惠活动的公告	证监会指定报刊及网站、公司官网	2023 年 3 月 21 日
5	鹏扬产业智选一年持有期混合型证券投资基金 2022 年年度报告	证监会指定报刊及网站、公司官网	2023 年 3 月 29 日
6	鹏扬产业智选一年持有期混合型证券投资基金 2023 年第 1 季度报告	证监会指定报刊及网站、公司官网	2023 年 4 月 22 日
7	鹏扬基金管理有限公司关于旗下部分基金参与万得基金销售有限公司费率优惠活动的公告	证监会指定报刊及网站、公司官网	2023 年 4 月 25 日
8	鹏扬基金管理有限公司关于增加基金合作销售机构并参加费率优惠活动的公告	证监会指定报刊及网站、公司官网	2023 年 5 月 8 日
9	鹏扬基金管理有限公司关于增加基金合作销售机构并参加费率优惠活动的公告	证监会指定报刊及网站、公司官网	2023 年 5 月 10 日
10	鹏扬基金管理有限公司关于旗下部分基金参与浙江同花顺基金销售有限公司费率优惠活动的公告	证监会指定报刊及网站、公司官网	2023 年 6 月 9 日
11	鹏扬基金管理有限公司关于旗下部分基金参与上海好买基金销售有限公司费率优惠活动的公告	证监会指定报刊及网站、公司官网	2023 年 6 月 28 日
12	鹏扬基金管理有限公司关于暂停浦领基金销售有限公司办理旗下基金相关销售业务的公告	证监会指定报刊及网站、公司官网	2023 年 7 月 3 日
13	鹏扬基金管理有限公司关于暂停凤凰金信（海口）基金销售有限公司办理旗下基金相关销售业务的公告	证监会指定报刊及网站、公司官网	2023 年 7 月 3 日
14	鹏扬基金管理有限公司关于旗下部分基金参与深圳前海微众银行股份有限公司费率优惠活动的公告	证监会指定报刊及网站、公司官网	2023 年 7 月 6 日
15	鹏扬基金管理有限公司关于增加基金合作销售机构并参加费率优惠活动的公告	证监会指定报刊及网站、公司官网	2023 年 7 月 13 日
16	鹏扬产业智选一年持有期混合型证券投资基金 2023 年第 2 季度报告	证监会指定报刊及网站、公司官网	2023 年 7 月 19 日
17	鹏扬基金管理有限公司关于旗下部分基金参与深圳市前海排排网基金销售有限责任公司费率优惠活动的公告	证监会指定报刊及网站、公司官网	2023 年 7 月 19 日
18	鹏扬基金管理有限公司关于旗下部分基金参与阳光人寿保险股份有限公司费率优惠活动的公告	证监会指定报刊及网站、公司官网	2023 年 7 月 28 日

19	鹏扬产业智选一年持有期混合型证券投资基金托管协议	证监会指定报刊及网站、公司官网	2023 年 7 月 29 日
20	鹏扬产业趋势一年持有期混合型证券投资基金基金合同	证监会指定报刊及网站、公司官网	2023 年 7 月 29 日
21	鹏扬基金管理有限公司关于调低旗下部分基金费率并修订基金合同的公告	证监会指定报刊及网站、公司官网	2023 年 7 月 29 日
22	鹏扬产业智选一年持有期混合型证券投资基金基金合同	证监会指定报刊及网站、公司官网	2023 年 7 月 29 日
23	鹏扬产业趋势一年持有期混合型证券投资基金托管协议	证监会指定报刊及网站、公司官网	2023 年 7 月 29 日
24	鹏扬产业智选一年持有期混合型证券投资基金（A 份额）基金产品资料概要（更新）	证监会指定报刊及网站、公司官网	2023 年 8 月 3 日
25	鹏扬产业智选一年持有期混合型证券投资基金（C 份额）基金产品资料概要（更新）	证监会指定报刊及网站、公司官网	2023 年 8 月 3 日
26	鹏扬产业智选一年持有期混合型证券投资基金更新的招募说明书(2023 年第 1 号)	证监会指定报刊及网站、公司官网	2023 年 8 月 3 日
27	鹏扬产业智选一年持有期混合型证券投资基金 2023 年中期报告	证监会指定报刊及网站、公司官网	2023 年 8 月 30 日
28	鹏扬产业智选一年持有期混合型证券投资基金更新的招募说明书(2023 年第 2 号)	证监会指定报刊及网站、公司官网	2023 年 9 月 1 日
29	鹏扬产业智选一年持有期混合型证券投资基金（C 份额）基金产品资料概要（更新）	证监会指定报刊及网站、公司官网	2023 年 9 月 1 日
30	鹏扬产业智选一年持有期混合型证券投资基金（A 份额）基金产品资料概要（更新）	证监会指定报刊及网站、公司官网	2023 年 9 月 1 日
31	鹏扬基金管理有限公司关于旗下部分基金参与华瑞保险销售有限公司费率优惠活动的公告	证监会指定报刊及网站、公司官网	2023 年 9 月 6 日
32	鹏扬基金管理有限公司关于终止凤凰金信（海口）基金销售有限公司相关销售业务的公告	证监会指定报刊及网站、公司官网	2023 年 9 月 9 日
33	鹏扬基金管理有限公司关于开通上海浦东发展银行股份有限公司借记卡电子交易业务的公告	证监会指定报刊及网站、公司官网	2023 年 9 月 14 日
34	鹏扬基金管理有限公司关于旗下部分基金参与蚂蚁（杭州）基金销售有限公司费率优惠活动的公告	证监会指定报刊及网站、公司官网	2023 年 9 月 15 日
35	鹏扬基金管理有限公司关于增加基金合作销售机构并参加费率优惠活动的	证监会指定报刊及网站、公司官网	2023 年 10 月 12 日

	公告		
36	鹏扬产业智选一年持有期混合型证券投资基金 2023 年第 3 季度报告	证监会指定报刊及网站、公司官网	2023 年 10 月 25 日
37	鹏扬基金管理有限公司关于增加基金合作销售机构并参加费率优惠活动的公告	证监会指定报刊及网站、公司官网	2023 年 11 月 13 日
38	鹏扬基金管理有限公司关于增加基金合作销售机构并参加费率优惠活动的公告	证监会指定报刊及网站、公司官网	2023 年 12 月 1 日
39	鹏扬基金管理有限公司关于增加基金合作销售机构并参加费率优惠活动的公告	证监会指定报刊及网站、公司官网	2023 年 12 月 15 日
40	鹏扬基金管理有限公司关于旗下部分基金参与嘉实财富管理有限公司费率优惠活动的公告	证监会指定报刊及网站、公司官网	2023 年 12 月 18 日
41	鹏扬基金管理有限公司关于旗下部分基金参与嘉实财富管理有限公司费率优惠活动的公告	证监会指定报刊及网站、公司官网	2023 年 12 月 19 日

§ 12 影响投资者决策的其他重要信息

12.1 报告期内单一投资者持有基金份额比例达到或超过 20%的情况

本基金本报告期内无单一投资者持有基金份额比例达到或超过 20%的情况。

12.2 影响投资者决策的其他重要信息

无。

§ 13 备查文件目录

13.1 备查文件目录

1. 中国证监会核准鹏扬产业智选一年持有期混合型证券投资基金募集的文件；
2. 《鹏扬产业智选一年持有期混合型证券投资基金基金合同》；
3. 《鹏扬产业智选一年持有期混合型证券投资基金托管协议》；
4. 基金管理人业务资格批件和营业执照；
5. 基金托管人业务资格批件和营业执照；
6. 报告期内基金管理人在指定报刊上披露的各项公告。

13.2 存放地点

备查文件存放于基金管理人和/或基金托管人的住所。

13.3 查阅方式

投资者可到基金管理人和/或基金托管人的住所免费查阅备查文件。在支付工本费后，投资者可在合理时间内取得备查文件的复制件或复印件。

鹏扬基金管理有限公司

2024 年 3 月 29 日