

农银汇理沪深 300 指数证券投资基金 2021 年年度报告

2021 年 12 月 31 日

基金管理人：农银汇理基金管理有限公司

基金托管人：中国工商银行股份有限公司

送出日期：2022 年 3 月 29 日

§ 1 重要提示及目录

1.1 重要提示

基金管理人的董事会、董事保证本报告所载资料不存在虚假记载、误导性陈述或重大遗漏，并对其内容的真实性、准确性和完整性承担个别及连带的法律责任。本年度报告已经三分之二以上独立董事签字同意，并由董事长签发。

基金托管人中国工商银行股份有限公司根据本基金合同规定于 2022 年 3 月 25 日复核了本报告中的财务指标、净值表现、利润分配情况、财务会计报告、投资组合报告等内容，保证复核内容不存在虚假记载、误导性陈述或者重大遗漏。

基金管理人承诺以诚实信用、勤勉尽责的原则管理和运用基金资产，但不保证基金一定盈利。

基金的过往业绩并不代表其未来表现。投资有风险，投资者在作出投资决策前应仔细阅读本基金的招募说明书及其更新。

本报告期自 2021 年 1 月 1 日起至 12 月 31 日止。

1.2 目录

§1 重要提示及目录	2
1.1 重要提示.....	2
1.2 目录.....	3
§2 基金简介	5
2.1 基金基本情况.....	5
2.2 基金产品说明.....	5
2.3 基金管理人和基金托管人.....	6
2.4 信息披露方式.....	6
2.5 其他相关资料.....	6
§3 主要财务指标、基金净值表现及利润分配情况	7
3.1 主要会计数据和财务指标.....	7
3.2 基金净值表现.....	9
3.3 过去三年基金的利润分配情况.....	12
§4 管理人报告	13
4.1 基金管理人及基金经理情况.....	13
4.2 管理人对报告期内本基金运作合规守信情况的说明.....	14
4.3 管理人对报告期内公平交易情况的专项说明.....	15
4.4 管理人对报告期内基金的投资策略和业绩表现的说明.....	15
4.5 管理人对宏观经济、证券市场及行业走势的简要展望.....	16
4.6 管理人内部有关本基金的监察稽核工作情况.....	16
4.7 管理人对报告期内基金估值程序等事项的说明.....	16
4.8 管理人对报告期内基金利润分配情况的说明.....	17
4.9 报告期内管理人对本基金持有人数或基金资产净值预警情形的说明.....	17
§5 托管人报告	18
5.1 报告期内本基金托管人合规守信情况声明.....	18
5.2 托管人对报告期内本基金投资运作合规守信、净值计算、利润分配等情况的说明.....	18
5.3 托管人对本年度报告中财务信息等内容的真实、准确和完整发表意见.....	18
§6 审计报告	19
6.1 审计报告基本信息.....	19
6.2 审计报告的基本内容.....	19
§7 年度财务报表	22
7.1 资产负债表.....	22
7.2 利润表.....	23
7.3 所有者权益（基金净值）变动表.....	25
7.4 报表附注.....	27
§8 投资组合报告	58
8.1 期末基金资产组合情况.....	58
8.2 期末按行业分类的股票投资组合.....	58
8.3 期末按公允价值占基金资产净值比例大小排序的所有股票投资明细.....	60
8.4 报告期内股票投资组合的重大变动.....	72
8.5 期末按债券品种分类的债券投资组合.....	74
8.6 期末按公允价值占基金资产净值比例大小排序的前五名债券投资明细.....	74
8.7 期末按公允价值占基金资产净值比例大小排序的所有资产支持证券投资明细.....	74

8.8 报告期末按公允价值占基金资产净值比例大小排序的前五名贵金属投资明细	74
8.9 期末按公允价值占基金资产净值比例大小排序的前五名权证投资明细	74
8.10 报告期末本基金投资的股指期货交易情况说明	74
8.11 报告期末本基金投资的国债期货交易情况说明	74
8.12 投资组合报告附注	75
§9 基金份额持有人信息	77
9.1 期末基金份额持有人户数及持有人结构	77
9.2 期末基金管理人的从业人员持有本基金的情况	77
9.3 期末基金管理人的从业人员持有本开放式基金份额总量区间的情况	78
§10 开放式基金份额变动	79
§11 重大事件揭示	80
11.1 基金份额持有人大会决议	80
11.2 基金管理人、基金托管人的专门基金托管部门的重大人事变动	80
11.3 涉及基金管理人、基金财产、基金托管业务的诉讼	80
11.4 基金投资策略的改变	80
11.5 为基金进行审计的会计师事务所情况	80
11.6 管理人、托管人及其高级管理人员受稽查或处罚等情况	80
11.7 基金租用证券公司交易单元的有关情况	80
11.8 其他重大事件	81
§12 影响投资者决策的其他重要信息	83
12.1 报告期内单一投资者持有基金份额比例达到或超过 20% 的情况	83
12.2 影响投资者决策的其他重要信息	83
§13 备查文件目录	84
13.1 备查文件目录	84
13.2 存放地点	84
13.3 查阅方式	84

§ 2 基金简介

2.1 基金基本情况

基金名称	农银汇理沪深 300 指数证券投资基金	
基金简称	农银沪深 300 指数	
基金主代码	660008	
基金运作方式	契约型开放式	
基金合同生效日	2011 年 4 月 12 日	
基金管理人	农银汇理基金管理有限公司	
基金托管人	中国工商银行股份有限公司	
报告期末基金份额总额	286,801,541.91 份	
下属分级基金的基金简称:	农银沪深 300 指数 A	农银沪深 300 指数 C
下属分级基金的交易代码:	660008	005152
报告期末下属分级基金的份额总额	286,472,818.02 份	328,723.89 份

2.2 基金产品说明

投资目标	本基金为被动化投资的指数型基金，通过严格的投资纪律约束和数量化的风控管理，力争将基金净值对标的指数的年跟踪误差控制在 4% 以内，日均跟踪偏离度的绝对值控制在 0.35% 以内，以实现沪深 300 指数的有效跟踪。
投资策略	本基金原则上将采用全样本复制的方式，基金资产将按照标的指数的成分股及其权重配比进行投资以拟合标的指数的业绩表现。基金管理人将根据中证指数公司提供的成分股及权重数据进行相应的买入或卖出操作，使跟踪组合的构成基本与标的指数一致。但若出现较为特殊的情况（例如成分股流动性不足、成分股投资受限等），本基金将采用替代性的方法构建组合，使得实际组合对标的指数的风险暴露程度尽可能近似于理论全复制组合。
业绩比较基准	95%×沪深 300 指数+5%×同期银行活期存款利率。
风险收益特征	本基金为较高风险、较高收益的股票型基金产品，其风险收益水平高于货币市场基金、债券型基金和混合型基金。

2.3 基金管理人和基金托管人

项目		基金管理人	基金托管人
名称		农银汇理基金管理有限公司	中国工商银行股份有限公司
信息披露负责人	姓名	翟爱东	郭明
	联系电话	021-61095588	010-66105799
	电子邮箱	lijianfeng@abc-ca.com	custody@icbc.com.cn
客户服务电话		021-61095599	95588
传真		021-61095556	010-66105798
注册地址		中国（上海）自由贸易试验区银城路 9 号 50 层	北京市西城区复兴门内大街 55 号
办公地址		中国（上海）自由贸易试验区银城路 9 号 50 层	北京市西城区复兴门内大街 55 号
邮政编码		200120	100140
法定代表人		许金超	陈四清

2.4 信息披露方式

本基金选定的信息披露报纸名称	上海证券报
登载基金年度报告正文的管理人互联网网址	http://www.abc-ca.com
基金年度报告备置地点	中国（上海）自由贸易试验区银城路 9 号 50 层

2.5 其他相关资料

项目	名称	办公地址
会计师事务所	普华永道中天会计师事务所（特殊普通合伙）	中国上海市黄浦区湖滨路 202 号企业天地 2 号楼普华永道中心 11 楼
注册登记机构	农银汇理基金管理有限公司	中国（上海）自由贸易试验区银城路 9 号 50 层

§ 3 主要财务指标、基金净值表现及利润分配情况

3.1 主要会计数据和财务指标

金额单位：人民币元

3.1. 1 期 间数 据和 指标	2021 年		2020 年		2019 年	
	农银沪深 300 指数 A	农银沪深 300 指数 C	农银沪深 300 指数 A	农银沪深 300 指数 C	农银沪深 300 指数 A	农银沪深 300 指数 C
本期 已实 现收 益	84,342,532.4 4	133,707. 34	110,018,405. 47	132,151.90	41,308,896.6 9	36,140.49
本期 利润	-12,468,598. 08	-74,051. 36	176,176,631. 50	218,292.52	260,024,024. 33	124,061.62
加权 平均 基金 份额 本期 利润	-0.0411	-0.1520	0.3825	0.3707	0.3972	0.1897
本期 加权 平均 净值 利润 率	-2.28%	-8.51%	25.39%	24.65%	30.90%	14.37%
本期 基金	-3.17%	-3.56%	28.93%	28.41%	37.10%	36.41%

份额 净值 增长 率						
3.1. 2 期 末数 据和 指标	2021 年末		2020 年末		2019 年末	
期末 可供 分配 利润	220,113,805. 98	244,873. 14	245,012,201. 90	513,071.77	248,682,135. 63	512,082.18
期末 可供 分配 基金 份额 利润	0.7684	0.7449	0.6807	0.6659	0.4164	0.4090
期末 基金 资产 净值	506,586,624. 00	573,597. 03	657,292,215. 95	1,394,151. 24	845,898,804. 68	1,764,211. 17
期末 基金 份额 净值	1.7684	1.7449	1.8262	1.8093	1.4164	1.4090
3.1. 3 累计	2021 年末		2020 年末		2019 年末	

期末指标						
基金份额累计净值增长率	76.84%	56.87%	82.62%	62.66%	41.64%	40.90%

注：1、本期已实现收益指基金本期利息收入、投资收益、其他收入（不含公允价值变动收益）扣除相关费用后的余额，本期利润为本期已实现收益加上本期公允价值变动收益。

2、所述基金业绩指标不包括持有人认购或交易基金的各项费用，计入费用后实际收益水平要低于所列数字。

3、期末可供分配利润，采用期末资产负债表中未分配利润与未分配利润中已实现部分的孰低数。

表中的“期末”均指本报告期最后一日，即 12 月 31 日。

3.2 基金净值表现

3.2.1 基金份额净值增长率及其与同期业绩比较基准收益率的比较

农银沪深 300 指数 A

阶段	份额净值增长率①	份额净值增长率标准差②	业绩比较基准收益率③	业绩比较基准收益率标准差④	①-③	②-④
过去三个月	1.44%	0.75%	1.46%	0.75%	-0.02%	0.00%
过去六个月	-4.10%	0.97%	-5.13%	0.97%	1.03%	0.00%
过去一年	-3.17%	1.11%	-4.86%	1.11%	1.69%	0.00%
过去三年	71.17%	1.22%	60.61%	1.22%	10.56%	0.00%
过去五年	62.40%	1.14%	47.00%	1.14%	15.40%	0.00%
自基金合同生效起至今	76.84%	1.36%	47.37%	1.35%	29.47%	0.01%

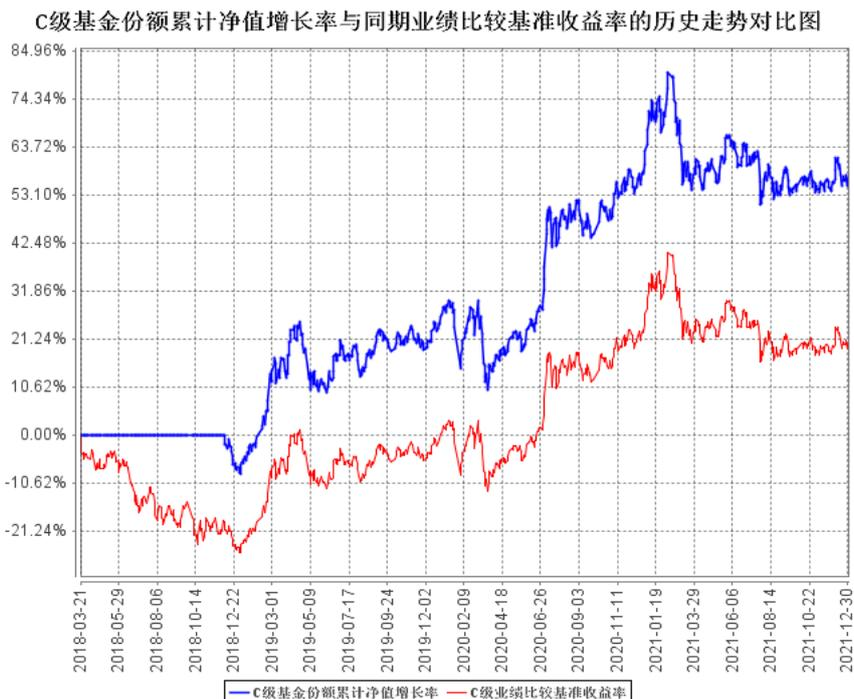
农银沪深 300 指数 C

阶段	份额净值增长率①	份额净值增长率标准差②	业绩比较基准收益率③	业绩比较基准收益率标准差④	①—③	②—④
过去三个月	1.33%	0.75%	1.46%	0.75%	-0.13%	0.00%
过去六个月	-4.30%	0.97%	-5.13%	0.97%	0.83%	0.00%
过去一年	-3.56%	1.11%	-4.86%	1.11%	1.30%	0.00%
过去三年	68.93%	1.22%	60.61%	1.22%	8.32%	0.00%
自基金合同生效起至今	56.87%	1.09%	20.51%	1.25%	36.36%	-0.16%

3.2.2 自基金合同生效以来基金份额累计净值增长率变动及其与同期业绩比较基准收益率变动的比较

A级基金份额累计净值增长率与同期业绩比较基准收益率的历史走势对比图

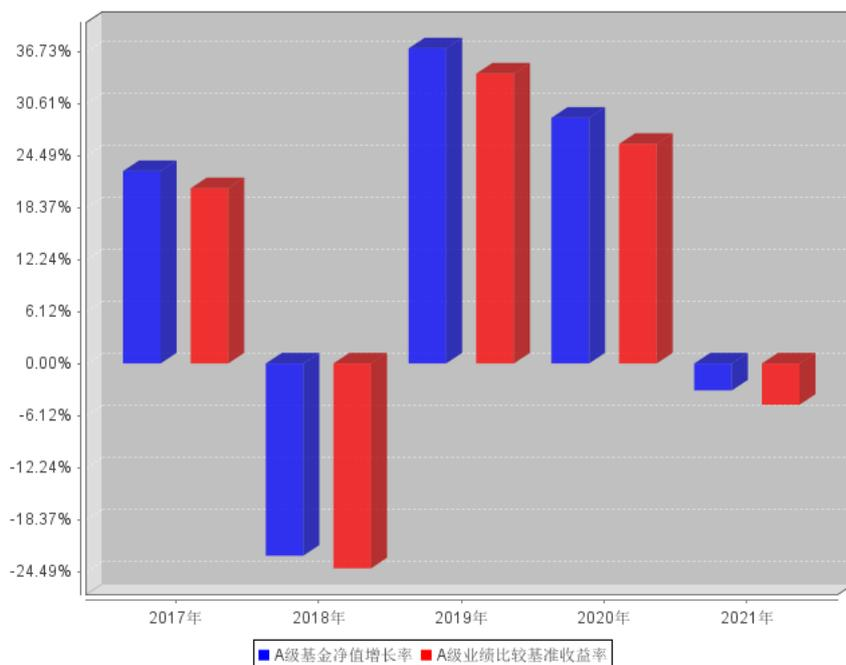




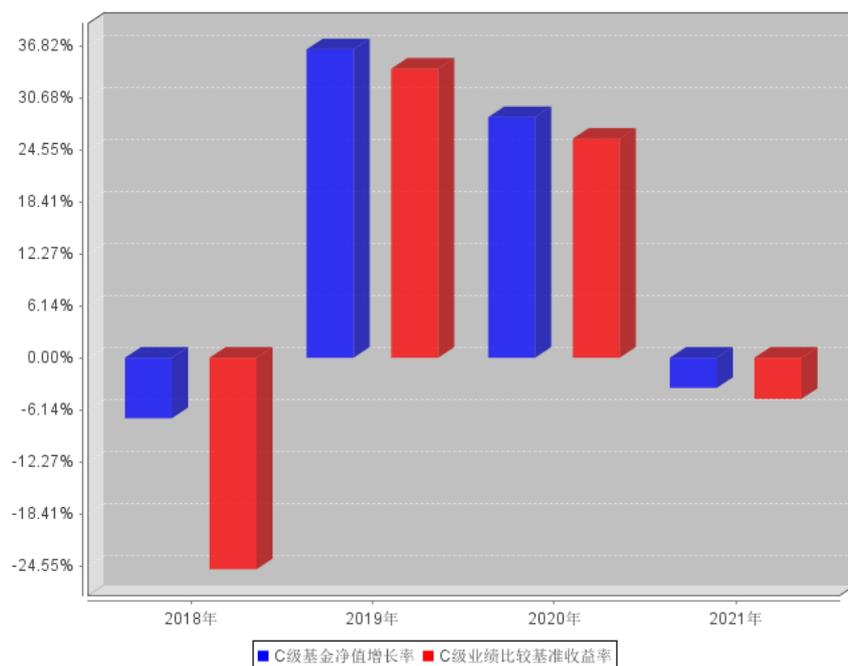
注：本基金股票投资比例范围为基金资产的 90%—95%，其中投资于标的指数成分股的比例不低于股票投资的 80%；除股票以外的其他资产投资比例范围为基金资产的 5%—10%，其中现金或到期日在一年以内的政府债券投资比例不低于基金资产净值的 5%。本基金建仓期为基金合同生效日（2011 年 4 月 12 日）起六个月，建仓期满时，本基金各项投资比例已达到基金合同规定的投资比例。

3.2.3 过去五年基金每年净值增长率及其与同期业绩比较基准收益率的比较

A级过去五年基金每年净值增长率及其与同期业绩比较基准收益率的对比图



C级过去五年基金每年净值增长率及其与同期业绩比较基准收益率的对比图



注：基金合同生效当年净值增长率及业绩比较基准收益率按照实际存续期计算，未按整个自然年度折算。

3.3 过去三年基金的利润分配情况

本基金自基金合同生效以来无利润分配。

§ 4 管理人报告

4.1 基金管理人及基金经理情况

4.1.1 基金管理人及其管理基金的经验

农银汇理基金管理有限公司成立于 2008 年 3 月 18 日，是中法合资的有限责任公司。公司注册资本为人民币壹拾柒亿伍仟万零壹元，其中中国农业银行股份有限公司出资比例为 51.67%，东方汇理资产管理公司出资比例为 33.33%，中铝资本控股有限公司出资比例为 15%。公司办公地址为中国（上海）自由贸易试验区银城路 9 号 50 层。公司法定代表人为许金超先生。

截止 2021 年 12 月 31 日，公司共管理 66 只开放式基金，分别为农银汇理行业成长混合型证券投资基金、农银汇理恒久增利债券型证券投资基金、农银汇理平衡双利混合型证券投资基金、农银汇理策略价值混合型证券投资基金、农银汇理中小盘混合型证券投资基金、农银汇理大盘蓝筹混合型证券投资基金、农银汇理货币市场证券投资基金、农银汇理沪深 300 指数证券投资基金、农银汇理增强收益债券型证券投资基金、农银汇理策略精选混合型证券投资基金、农银汇理中证 500 指数证券投资基金、农银汇理消费主题混合型证券投资基金、农银汇理行业轮动混合型证券投资基金、农银汇理金聚高等级债券型证券投资基金、农银汇理低估值高增长混合型证券投资基金、农银汇理行业领先混合型证券投资基金、农银汇理区间收益灵活配置混合型证券投资基金、农银汇理研究精选灵活配置混合型证券投资基金、农银汇理金汇债券型证券投资基金、农银汇理红利日结货币市场基金、农银汇理医疗保健主题股票型证券投资基金、农银汇理主题轮动灵活配置混合型证券投资基金、农银汇理信息传媒主题股票型证券投资基金、农银汇理工业 4.0 灵活配置混合型证券投资基金、农银汇理天天利货币市场基金、农银汇理现代农业加灵活配置混合型证券投资基金、农银汇理新能源主题灵活配置混合型证券投资基金、农银汇理国企改革灵活配置混合型证券投资基金、农银汇理金丰一年定期开放债券型证券投资基金、农银汇理金利一年定期开放债券型证券投资基金、农银汇理金穗纯债 3 个月定期开放债券型发起式证券投资基金、农银汇理日日鑫交易型货币市场基金、农银汇理金安 18 个月开放债券型证券投资基金、农银汇理尖端科技灵活配置混合型证券投资基金、农银汇理中国优势灵活配置混合型证券投资基金、农银汇理研究驱动灵活配置混合型证券投资基金、农银汇理量化智慧动力混合型证券投资基金、农银汇理金鑫 3 个月定期开放债券型发起式证券投资基金、农银汇理睿选灵活配置混合型证券投资基金、农银汇理金禄债券型证券投资基金、农银汇理永盛定期开放混合型证券投资基金、农银汇理海棠三年定期开放混合型证券投资基金、农银汇理丰泽三年定期开放债券型证券投资基金、农银养老目标日期 2035 三年持有期混合型发起式基金中基金（FOF）、农银汇理金盈债券型证券投资基金、农银汇理金益债券型证券投资基金、农银汇理丰盈三年定期开放债券型证券投资基金、农银汇理彭

博 1-3 年中国利率债指数证券投资基金、农银汇理金祺一年定期开放债券型发起式证券投资基金、农银汇理创新医疗混合型证券投资基金、农银汇理策略趋势混合型证券投资基金、农银汇理中证国债及政策性金融债 1-5 年指数证券投资基金、农银汇理永乐 3 个月持有期混合型基金中基金（FOF）、农银汇理智增一年定期开放混合型证券投资基金、农银养老目标日期 2045 五年持有期混合型发起式基金中基金（FOF）、农银汇理瑞祥一年持有期混合型发起式证券投资基金、农银汇理金润一年定期开放债券型发起式证券投资基金、农银汇理策略收益一年持有期混合型证券投资基金、农银汇理新兴消费股票型证券投资基金、农银汇理安瑞一年持有期混合型基金中基金（FOF）、农银汇理金玉债券型证券投资基金、农银汇理金盛债券型证券投资基金、农银汇理瑞康 6 个月持有期混合型证券投资基金、农银汇理中证新华社民族品牌工程指数证券投资基金、农银汇理创新成长混合型证券投资基金、农银汇理悦利债券型证券投资基金。

4.1.2 基金经理（或基金经理小组）及基金经理助理简介

姓名	职务	任本基金的基金经理（助理）期限		证券从业年限	说明
		任职日期	离任日期		
宋永安	本基金基金经理	2012 年 8 月 3 日	-	14	硕士，具有证券从业资格。历任长信基金管理公司金融工程研究员、农银汇理基金管理公司研究员、农银汇理基金管理公司基金经理助理。现任农银汇理基金管理公司基金经理。

注：1、任职、离任日期是指公司作出决定之日，基金成立时担任基金经理和经理助理的任职日期为基金合同生效日。

2、证券从业是指《证券业从业人员资格管理办法》规定的从业情况，也包括在其他金融机构从事证券投资研究等业务。

4.1.3 期末兼任私募资产管理计划投资经理的基金经理同时管理的产品情况

报告期末，本基金基金经理不存在兼任私募资产管理计划投资经理的情况。

4.2 管理人对报告期内本基金运作合规守信情况的说明

本报告期内，本基金管理人严格遵守《证券投资基金法》、《公开募集证券投资基金销售机构

监督管理办法》、《公开募集证券投资基金运作管理办法》、基金合同和其他有关法律法规、监管部门的相关规定，依照诚实信用、勤勉尽责、安全高效的原则管理和运用基金资产。报告期内，本基金管理人不存在损害基金份额持有人利益的行为。

4.3 管理人对报告期内公平交易情况的专项说明

4.3.1 公平交易制度和控制方法

本基金管理人依据《证券投资基金管理公司公平交易制度指导意见》等法律法规，制定了《农银汇理基金管理有限公司公平交易管理办法》、《特定客户资产管理业务公平交易管理办法》，明确各部门的职责以及公平交易控制的内容、方法。

本基金管理人通过事前识别、事中控制、事后检查三个步骤来保证公平交易。事前识别的任务是制定制度和业务流程、设置系统控制项以强制执行公平交易和防范反向交易；事中控制的工作是确保公司授权、研究、投资、交易等行为控制在事前设定的范围之内，各项业务操作根据制度和业务流程进行；事后检查公司投资行为与事前设定的流程、限额等有无偏差，编制投资组合公平交易报告，分析事中控制的效果，并将评价结果报告风险管理委员会。

4.3.2 公平交易制度的执行情况

报告期内，本基金管理人严格执行了《证券投资基金管理公司公平交易制度指导意见》等法规和公司内部公平交易制度的规定，通过系统和人工等方式在各环节严格控制交易公平执行，确保旗下管理的所有投资组合得到公平对待。

4.3.3 异常交易行为的专项说明

报告期内未发现本基金存在异常交易行为。

未发生本基金参与的交易所公开竞价同日反向交易成交较少的单边交易量超过该证券当日成交量的 5% 的情况。

4.4 管理人对报告期内基金的投资策略和业绩表现的说明

4.4.1 报告期内基金投资策略和运作分析

本报告期内，根据指数化投资流程和定量分析，进行了日常运行操作。报告期内基金日均跟踪误差为 0.0274%，日均偏离度为 0.0176%，符合基金合同契约规定的日均偏离度控制在 0.35% 以内，年化跟踪误差控制不超过 4%。报告期内基金跟踪误差来源主要是由以下几点造成：1) 标的指数成份股中法律法规禁止本基金投资的股票的影响；2) 申购赎回的影响；3) 成份股票的停牌；4) 指数中成份股票的调整。

4.4.2 报告期内基金的业绩表现

截至本报告期末农银沪深 300 指数 A 基金份额净值为 1.7684 元,本报告期基金份额净值增长率为-3.17%;截至本报告期末农银沪深 300 指数 C 基金份额净值为 1.7449 元,本报告期基金份额净值增长率为-3.56%;同期业绩比较基准收益率为-4.86%。

4.5 管理人对宏观经济、证券市场及行业走势的简要展望

本基金作为一只投资于沪深 300 指数的被动化指数产品,我们将坚持指数被动化投资理念,运用定量分析技术,减少各种因素对基金跟踪误差造成的冲击,把基金的跟踪误差控制在较低的水平,从而为投资者提供一个标准化的指数投资工具。

4.6 管理人内部有关本基金的监察稽核工作情况

公司建立了比较完善的监察稽核制度和组织结构。公司督察长组织指导对基金包括本基金的监察稽核工作,监察稽核部具体监督检查基金运作的合法合规情况及公司内部风险控制情况,并向公司总经理报告。公司风险管理委员会批准适用本基金的风险管理措施,定期回顾执行情况,并由风险控制部实施日常监控。督察长及监察稽核部对其他部门及人员执行业务进行稽核检查,督促其合规运作、加强风险控制。督察长定期编制监察稽核报告,提交总经理和董事会成员收阅。报告期内,公司监察稽核体系运行顺利,本基金没有出现违反法律规定的事项,有效的保证了本基金的合规运作。

本报告期内,本基金的监察稽核主要工作情况如下:

(1) 全面开展基金运作稽核工作,防范内幕交易,确保基金投资的独立性、公平性及合规性
主要措施有:严格执行集中交易制度,确保研究、投资决策和交易隔离;严格检查基金的投资决策、研究支持、交易过程是否符合规定的程序。通过以上措施,保证了投资遵循既定的投资决策程序与业务流程,保证了基金投资组合及个股投资符合比例控制的要求。

(2) 修订内部管理制度,完善投资业务流程

根据监管机关的规定,更新公司内部投资管理制度,不断加强内部流程控制,动态作出各项合规提示,防范投资风险。

本基金管理人将一如既往地遵循诚实信用、勤勉尽责的原则管理和运用基金资产,不断提高合规与稽核工作的科学性和有效性,努力防范各种风险,为基金持有人谋求最大利益。

4.7 管理人对报告期内基金估值程序等事项的说明

根据财政部于 2006 年 2 月 15 日颁布的《企业会计准则》、中国证券业协会于 2007 年 5 月 15 日颁布的《证券投资基金会计核算业务指引》、中国证券监督管理委员会颁布的《关于证券投资基金执行〈企业会计准则〉有关衔接事宜的通知》(证监会计字[2007]15 号)、《中国证监会关于证

券投资基金估值业务的指导意见》（证监会公告[2017]13 号）等文件，本公司制订了证券投资基金估值政策和程序，并设立了估值委员会。

公司参与基金估值的机构及人员职责：公司估值委员会负责本公司估值政策和程序的制定和解释，并定期对估值政策和程序进行评价，在发生影响估值政策和程序的有效性、适用性的情况、以及当本公司旗下的证券投资基金在采用新投资策略或投资新品种时，估值委员会应评价现有估值政策和程序的适用性，必要时及时进行修订。公司运营部根据相关基金《基金合同》、《招募说明书》等文件关于估值的约定及公司估值政策和程序进行日常估值。基金经理根据市场环境的变化，书面提示公司风险控制部和运营部测算投资品种潜在估值调整对基金资产净值的影响可能达到的程度。风险控制部提交测算结果给运营部，运营部参考测算结果对估值调整进行试算，并根据估值政策决定是否向估值委员会提议采用新的估值方法。公司监察稽核部对上述过程进行监督，根据法规进行披露。

以上参与估值流程各方为公司各部门人员，均具有基金从业资格，具有丰富的基金从业经验和相关专业胜任能力，且之间不存在任何重大利益冲突。基金经理的代表作为公司估值委员会委员，可以提议测算某一投资品种的估值调整影响，并有权投票表决有关议案。基金经理有影响具体证券估值的利益需求，但是公司的制度和组织结构约束和限制了其影响程度，如估值委员会表决时，其仅有一票表决权，遵守少数服从多数的原则。

本公司未签约与估值相关的定价服务。

4.8 管理人对报告期内基金利润分配情况的说明

根据基金合同的要求，报告期本基金不需分配利润。

4.9 报告期内管理人对本基金持有人数或基金资产净值预警情形的说明

本报告期内，本基金管理人严格遵守《公开募集证券投资基金运作管理办法》第四十一条的规定。报告期内，本基金未出现上述情形。

§ 5 托管人报告

5.1 报告期内本基金托管人遵规守信情况声明

本报告期内，本基金托管人在对本基金的托管过程中，严格遵守《证券投资基金法》及其他法律法规和基金合同的有关规定，不存在任何损害基金份额持有人利益的行为，完全尽职尽责地履行了基金托管人应尽的义务。

5.2 托管人对报告期内本基金投资运作遵规守信、净值计算、利润分配等情况的说明

本报告期内，本基金的管理人——农银汇理基金管理有限公司在本基金的投资运作、基金资产净值计算、基金份额申购赎回价格计算、基金费用开支等问题上，不存在任何损害基金份额持有人利益的行为，在各重要方面的运作严格按照基金合同的规定进行。

5.3 托管人对本年度报告中财务信息等内容的真实、准确和完整发表意见

本托管人依法对农银汇理基金管理有限公司编制和披露的本基金 2021 年年度报告中财务指标、净值表现、利润分配情况、财务会计报告、投资组合报告等内容进行了核查，以上内容真实、准确和完整。

§ 6 审计报告

6.1 审计报告基本信息

财务报表是否经过审计	是
审计意见类型	标准无保留意见
审计报告编号	普华永道中天审字(2022)第 23120 号

6.2 审计报告的基本内容

审计报告标题	审计报告
审计报告收件人	农银汇理沪深 300 指数证券投资基金全体基金份额持有人
审计意见	<p>(一) 我们审计的内容</p> <p>我们审计了农银汇理沪深 300 指数证券投资基金(以下简称“农银沪深 300 指数基金”)的财务报表,包括 2021 年 12 月 31 日的资产负债表,2021 年度的利润表和所有者权益(基金净值)变动表以及财务报表附注。</p> <p>(二) 我们的意见</p> <p>我们认为,后附的财务报表在所有重大方面按照企业会计准则和在财务报表附注中所列示的中国证券监督管理委员会(以下简称“中国证监会”)、中国证券投资基金业协会(以下简称“中国基金业协会”)发布的有关规定及允许的基金行业实务操作编制,公允反映了农银沪深 300 指数基金 2021 年 12 月 31 日的财务状况以及 2021 年度的经营成果和基金净值变动情况。</p>
形成审计意见的基础	<p>我们按照中国注册会计师审计准则的规定执行了审计工作。审计报告的“注册会计师对财务报表审计的责任”部分进一步阐述了我们在这些准则下的责任。我们相信,我们获取的审计证据是充分、适当的,为发表审计意见提供了基础。</p> <p>按照中国注册会计师职业道德守则,我们独立于农银沪深 300 指数基金,并履行了职业道德方面的其他责任。</p>
管理层和治理层对财务报表的责任	<p>农银沪深 300 指数基金的基金管理人农银汇理基金管理有限公司(以下简称“基金管理人”)管理层负责按照企业会计准则和中国证监会、中国基金业协会发布的有关规定及允许的基金行业实务操作编制财务报表,使其实现公允反映,并设计、执行和维护必要的内部控制,以使财务报表不存在由于舞弊或错误导致的重大错报。</p> <p>在编制财务报表时,基金管理人管理层负责评估农银沪深 300 指数</p>

	<p>基金的持续经营能力,披露与持续经营相关的事项(如适用),并运用持续经营假设,除非基金管理人管理层计划清算农银沪深 300 指数基金、终止运营或别无其他现实的选择。</p> <p>基金管理人治理层负责监督农银沪深 300 指数基金的财务报告过程。</p>
注册会计师对财务报表审计的责任	<p>我们的目标是对财务报表整体是否不存在由于舞弊或错误导致的重大错报获取合理保证,并出具包含审计意见的审计报告。合理保证是高水平的保证,但并不能保证按照审计准则执行的审计在某一重大错报存在时总能发现。错报可能由于舞弊或错误导致,如果合理预期错报单独或汇总起来可能影响财务报表使用者依据财务报表作出的经济决策,则通常认为错报是重大的。</p> <p>在按照审计准则执行审计工作的过程中,我们运用职业判断,并保持职业怀疑。同时,我们也执行以下工作:</p> <p>(一) 识别和评估由于舞弊或错误导致的财务报表重大错报风险;设计和实施审计程序以应对这些风险,并获取充分、适当的审计证据,作为发表审计意见的基础。由于舞弊可能涉及串通、伪造、故意遗漏、虚假陈述或凌驾于内部控制之上,未能发现由于舞弊导致的重大错报的风险高于未能发现由于错误导致的重大错报的风险。</p> <p>(二) 了解与审计相关的内部控制,以设计恰当的审计程序,但目的并非对内部控制的有效性发表意见。</p> <p>(三) 评价基金管理人管理层选用会计政策的恰当性和作出会计估计及相关披露的合理性。</p> <p>(四) 对基金管理人管理层使用持续经营假设的恰当性得出结论。同时,根据获取的审计证据,就可能导致对农银沪深 300 指数基金</p>

	<p>持续经营能力产生重大疑虑的事项或情况是否存在重大不确定性得出结论。如果我们得出结论认为存在重大不确定性，审计准则要求我们在审计报告中提请报表使用者注意财务报表中的相关披露；如果披露不充分，我们应当发表非无保留意见。我们的结论基于截至审计报告日可获得的信息。然而，未来的事项或情况可能导致农银沪深 300 指数基金不能持续经营。</p> <p>(五) 评价财务报表的总体列报(包括披露)、结构和内容，并评价财务报表是否公允反映相关交易和事项。</p> <p>我们与基金管理人治理层就计划的审计范围、时间安排和重大审计发现等事项进行沟通,包括沟通我们在审计中识别出的值得关注的内部控制缺陷。</p>
会计师事务所的名称	普华永道中天会计师事务所(特殊普通合伙)
注册会计师的姓名	薛竞 赵钰
会计师事务所的地址	中国上海市黄浦区湖滨路 202 号企业天地 2 号楼普华永道中心 11 楼
审计报告日期	2022 年 3 月 25 日

§ 7 年度财务报表

7.1 资产负债表

会计主体：农银汇理沪深 300 指数证券投资基金

报告截止日：2021 年 12 月 31 日

单位：人民币元

资产	附注号	本期末 2021 年 12 月 31 日	上年度末 2020 年 12 月 31 日
资产：			
银行存款	7.4.7.1	27,737,002.30	35,313,905.00
结算备付金		5,973.98	9,815.96
存出保证金		12,409.84	43,468.03
交易性金融资产	7.4.7.2	481,282,927.93	624,822,309.17
其中：股票投资		481,282,927.93	624,822,309.17
基金投资		-	-
债券投资		-	-
资产支持证券投资		-	-
贵金属投资		-	-
衍生金融资产	7.4.7.3	-	-
买入返售金融资产	7.4.7.4	-	-
应收证券清算款		-	9,345,598.07
应收利息	7.4.7.5	2,658.36	3,484.84
应收股利		-	-
应收申购款		44,313.81	112,753.64
递延所得税资产		-	-
其他资产	7.4.7.6	-	-
资产总计		509,085,286.22	669,651,334.71
负债和所有者权益	附注号	本期末 2021 年 12 月 31 日	上年度末 2020 年 12 月 31 日
负 债：			

短期借款		-	-
交易性金融负债		-	-
衍生金融负债	7.4.7.3	-	-
卖出回购金融资产款		-	-
应付证券清算款		523,618.43	-
应付赎回款		724,293.21	10,138,125.97
应付管理人报酬		259,280.26	331,262.89
应付托管费		64,820.07	82,815.73
应付销售服务费		205.20	448.74
应付交易费用	7.4.7.7	121,742.35	140,732.36
应交税费		-	-
应付利息		-	-
应付利润		-	-
递延所得税负债		-	-
其他负债	7.4.7.8	231,105.67	271,581.83
负债合计		1,925,065.19	10,964,967.52
所有者权益：			
实收基金	7.4.7.9	286,801,541.91	360,689,323.44
未分配利润	7.4.7.10	220,358,679.12	297,997,043.75
所有者权益合计		507,160,221.03	658,686,367.19
负债和所有者权益总计		509,085,286.22	669,651,334.71

注：报告截止日 2021 年 12 月 31 日，基金份额总额合计为 286,801,541.91 份，其中 A 类基金份额净值 1.7684 元，基金份额总额 286,472,818.02 份；C 类基金份额净值 1.7449 元，基金份额总额 328,723.89 份。

7.2 利润表

会计主体：农银汇理沪深 300 指数证券投资基金

本报告期：2021 年 1 月 1 日至 2021 年 12 月 31 日

单位：人民币元

项目	附注号	本期	上年度可比期间
----	-----	----	---------

		2021 年 1 月 1 日至 2021 年 12 月 31 日	2020 年 1 月 1 日至 2020 年 12 月 31 日
一、收入		-7,304,156.11	183,253,451.63
1.利息收入		109,237.68	244,911.73
其中：存款利息收入	7.4.7.11	109,237.68	185,689.47
债券利息收入		-	59,222.26
资产支持证券利息收入		-	-
买入返售金融资产收入		-	-
证券出借利息收入		-	-
其他利息收入		-	-
2.投资收益（损失以“-”填列）		89,186,187.51	116,231,070.66
其中：股票投资收益	7.4.7.12	80,051,726.11	102,372,626.64
基金投资收益		-	-
债券投资收益	7.4.7.13	-	-40,500.00
资产支持证券投资收益	7.4.7.13.5	-	-
贵金属投资收益	7.4.7.14	-	-
衍生工具收益	7.4.7.15	-	-
股利收益	7.4.7.16	9,134,461.40	13,898,944.02
3.公允价值变动收益（损失以“-”号填列）	7.4.7.17	-97,018,889.22	66,244,366.65
4.汇兑收益（损失以“-”号填列）		-	-
5.其他收入（损失以“-”号填列）	7.4.7.18	419,307.92	533,102.59
减：二、费用		5,238,493.33	6,858,527.61
1. 管理人报酬	7.4.10.2.1	3,296,229.33	4,175,837.23
2. 托管费	7.4.10.2.2	824,057.37	1,043,959.35
3. 销售服务费	7.4.10.2.3	3,485.62	3,566.42
4. 交易费用	7.4.7.19	711,024.45	1,216,647.17

5. 利息支出		-	-
其中：卖出回购金融资产支出		-	-
6. 税金及附加		-	-
7. 其他费用	7.4.7.20	403,696.56	418,517.44
三、利润总额（亏损总额以“-”号填列）		-12,542,649.44	176,394,924.02
减：所得税费用		-	-
四、净利润（净亏损以“-”号填列）		-12,542,649.44	176,394,924.02

7.3 所有者权益（基金净值）变动表

会计主体：农银汇理沪深 300 指数证券投资基金

本报告期：2021 年 1 月 1 日至 2021 年 12 月 31 日

单位：人民币元

项目	本期 2021 年 1 月 1 日至 2021 年 12 月 31 日		
	实收基金	未分配利润	所有者权益合计
一、期初所有者权益（基金净值）	360,689,323.44	297,997,043.75	658,686,367.19
二、本期经营活动产生的基金净值变动数（本期利润）	-	-12,542,649.44	-12,542,649.44
三、本期基金份额交易产生的基金净值变动数（净值减少以“-”号填列）	-73,887,781.53	-65,095,715.19	-138,983,496.72
其中：1. 基金申购款	90,999,127.12	74,633,871.91	165,632,999.03
2. 基金赎回款	-164,886,908.65	-139,729,587.10	-304,616,495.75

四、本期向基金份额持有人分配利润产生的基金净值变动（净值减少以“-”号填列）	-	-	-
五、期末所有者权益（基金净值）	286,801,541.91	220,358,679.12	507,160,221.03
项目	上年度可比期间		
	2020 年 1 月 1 日至 2020 年 12 月 31 日		
	实收基金	未分配利润	所有者权益合计
一、期初所有者权益（基金净值）	598,468,798.04	249,194,217.81	847,663,015.85
二、本期经营活动产生的基金净值变动数（本期利润）	-	176,394,924.02	176,394,924.02
三、本期基金份额交易产生的基金净值变动数（净值减少以“-”号填列）	-237,779,474.60	-127,592,098.08	-365,371,572.68
其中：1. 基金申购款	206,196,554.48	98,189,648.02	304,386,202.50
2. 基金赎回款	-443,976,029.08	-225,781,746.10	-669,757,775.18
四、本期向基金份额持有人分配利润产生的基金净值变动（净值减少以“-”号填列）	-	-	-
五、期末所有者权益（基金净值）	360,689,323.44	297,997,043.75	658,686,367.19

报表附注为财务报表的组成部分。

本报告 7.1 至 7.4 财务报表由下列负责人签署：

<u>程昆</u>	<u>毕宏燕</u>	<u>丁煜琼</u>
基金管理人负责人	主管会计工作负责人	会计机构负责人

7.4 报表附注

7.4.1 基金基本情况

农银汇理沪深 300 指数证券投资基金(以下简称“本基金”)经中国证券监督管理委员会(以下简称“中国证监会”)证监许可[2011]第 125 号《关于核准农银汇理沪深 300 指数证券投资基金募集的批复》核准,由农银汇理基金管理有限公司依照《中华人民共和国证券投资基金法》和《农银汇理沪深 300 指数证券投资基金基金合同》负责公开募集。本基金为契约型开放式基金,存续期限不定,首次设立募集不包括认购资金利息共募集 3,296,561,559.84 元,业经普华永道中天会计师事务所有限公司普华永道中天验字(2011)第 123 号验资报告予以验证。经向中国证监会备案,《农银汇理沪深 300 指数证券投资基金基金合同》于 2011 年 4 月 12 日正式生效,基金合同生效日的基金份额总额为 3,297,550,055.44 份基金份额,其中认购资金利息折合 988,495.60 份基金份额。本基金的基金管理人为农银汇理基金管理有限公司,基金托管人为中国工商银行股份有限公司。

根据基金管理人农银汇理基金管理有限公司 2018 年 3 月 20 日《农银汇理基金管理有限公司关于农银汇理沪深 300 指数证券投资基金增设 C 类基金份额并修改基金合同、托管协议部分条款的公告》的规定,经与基金托管人协商一致并报中国证监会备案,自 2018 年 3 月 21 日起对本基金增加 C 类基金份额并相应修改法律文件。A 类基金份额在投资者申购时收取申购费用,在赎回时根据持有期限收取赎回费用,但不从本类别基金资产中计提销售服务费(原基金份额自动转入 A 类基金份额);C 类基金份额在投资者申购时不收取申购费用,在赎回时根据持有期限收取赎回费用,且从本类别基金资产中计提销售服务费。本基金 A 类基金份额和 C 类基金份额分别设置代码,分别计算基金份额净值并分别公告。投资者可自行选择申购的基金份额类别,但不同基金份额类别之间不得互相转换。

根据《中华人民共和国证券投资基金法》和《农银汇理沪深 300 指数证券投资基金基金合同》的有关规定,本基金的投资范围为具有良好流动性的金融工具,包括沪深 300 指数成份股及备选成份股和新股(包括中小板、创业板及其他经中国证监会核准上市的股票)、货币及剩余期限在一年以内的政府债券以及法律法规或中国证监会允许基金投资的其他金融工具,但须符合中国证监会的相关规定。其中:股票投资比例范围为基金资产的 90%—95%,其中投资于沪深 300 指数成

分股的比例不低于股票投资的 80%；除股票以外的其他资产投资比例范围为基金资产的 5%—10%，其中现金或到期日在一年以内的政府债券投资比例不低于基金资产净值的 5%，其中，现金不包括结算备付金、存出保证金、应收申购款等。本基金的业绩比较基准为： $95\% \times$ 沪深 300 指数 $+5\% \times$ 同期银行活期存款利率。

7.4.2 会计报表的编制基础

本基金的财务报表按照财政部于 2006 年 2 月 15 日及以后期间颁布的《企业会计准则—基本准则》、各项具体会计准则及相关规定（以下合称“企业会计准则”）、中国证监会颁布的《证券投资基金信息披露 XBRL 模板第 3 号〈年度报告和中期报告〉》、中国证券投资基金业协会（以下简称“中国基金业协会”）颁布的《证券投资基金会计核算业务指引》、《农银汇理沪深 300 指数证券投资基金基金合同》和在财务报表附注 7.4.4 所列示的中国证监会、中国基金业协会发布的有关规定及允许的基金行业实务操作编制。

本财务报表以持续经营为基础编制。

7.4.3 遵循企业会计准则及其他有关规定的声明

本基金 2021 年度财务报表符合企业会计准则的要求，真实、完整地反映了本基金 2021 年 12 月 31 日的财务状况以及 2021 年度的经营成果和基金净值变动情况等有关信息。

7.4.4 重要会计政策和会计估计

7.4.4.1 会计年度

本基金会计年度为公历 1 月 1 日起至 12 月 31 日止。

7.4.4.2 记账本位币

本基金的记账本位币为人民币。

7.4.4.3 金融资产和金融负债的分类

(1) 金融资产的分类

金融资产于初始确认时分类为：以公允价值计量且其变动计入当期损益的金融资产、应收款项、可供出售金融资产及持有至到期投资。金融资产的分类取决于本基金对金融资产的持有意图和持有能力。本基金现无金融资产分类为可供出售金融资产及持有至到期投资。

本基金目前以交易目的持有的股票投资和债券投资分类为以公允价值计量且其变动计入当期

损益的金融资产。以公允价值计量且其变动计入当期损益的金融资产在资产负债表中以交易性金融资产列示。

本基金持有的其他金融资产分类为应收款项，包括银行存款和其他各类应收款项等。应收款项是指在活跃市场中没有报价、回收金额固定或可确定的非衍生金融资产。

(2) 金融负债的分类

金融负债于初始确认时分类为：以公允价值计量且其变动计入当期损益的金融负债及其他金融负债。本基金目前暂无金融负债分类为以公允价值计量且其变动计入当期损益的金融负债。本基金持有的其他金融负债包括卖出回购金融资产款和其他各类应付款项等。

7.4.4.4 金融资产和金融负债的初始确认、后续计量和终止确认

金融资产或金融负债于本基金成为金融工具合同的一方时，按公允价值在资产负债表内确认。以公允价值计量且其变动计入当期损益的金融资产，取得时发生的相关交易费用计入当期损益；对于支付的价款中包含的债券起息日或上次除息日至购买日止的利息，单独确认为应收项目。应收款项和其他金融负债的相关交易费用计入初始确认金额。

对于以公允价值计量且其变动计入当期损益的金融资产，按照公允价值进行后续计量；对于应收款项和其他金融负债采用实际利率法，以摊余成本进行后续计量。

金融资产满足下列条件之一的，予以终止确认：(1) 收取该金融资产现金流量的合同权利终止；(2) 该金融资产已转移，且本基金将金融资产所有权上几乎所有的风险和报酬转移给转入方；或者(3) 该金融资产已转移，虽然本基金既没有转移也没有保留金融资产所有权上几乎所有的风险和报酬，但是放弃了对该金融资产控制。

金融资产终止确认时，其账面价值与收到的对价的差额，计入当期损益。

当金融负债的现时义务全部或部分已经解除时，终止确认该金融负债或义务已解除的部分。终止确认部分的账面价值与支付的对价之间的差额，计入当期损益。

7.4.4.5 金融资产和金融负债的估值原则

本基金持有的股票投资和债券投资按如下原则确定公允价值并进行估值：

(1) 存在活跃市场的金融工具按其估值日的市场交易价格确定公允价值；估值日无交易且最近交易日后未发生影响公允价值计量的重大事件的，按最近交易日的市场交易价格确定公允价值。有充足证据表明估值日或最近交易日的市场交易价格不能真实反映公允价值的，应对市场交易价格进行调整，确定公允价值。与上述投资品种相同，但具有不同特征的，应以相同资产或负债的公允价值为基础，并在估值技术中考虑不同特征因素的影响。特征是指对资产出售或使用的限制等，如果该限制是针对资产持有者的，那么在估值技术中不应将该限制作为特征考虑。此外，基金管理人不应考虑因大量持有相关资产或负债所产生的溢价或折价。

(2) 当金融工具不存在活跃市场，采用在当前情况下适用并且有足够可利用数据和其他信息支持的估值技术确定公允价值。采用估值技术时，优先使用可观察输入值，只有在无法取得相关资产或负债可观察输入值或取得不切实可行的情况下，才可以使用不可观察输入值。

(3) 如经济环境发生重大变化或证券发行人发生影响金融工具价格的重大事件，应对估值进行调整并确定公允价值。

7.4.4.6 金融资产和金融负债的抵销

本基金持有的资产和承担的负债基本为金融资产和金融负债。当本基金 1) 具有抵销已确认金额的法定权利且该种法定权利现在是可执行的；且 2) 交易双方准备按净额结算时，金融资产与金融负债按抵销后的净额在资产负债表中列示。

7.4.4.7 实收基金

实收基金为对外发行基金份额所募集的总金额在扣除损益平准金分摊部分后的余额。由于申购和赎回引起的实收基金变动分别于基金申购确认日及基金赎回确认日认列。上述申购和赎回分别包括基金转换所引起的转入基金的实收基金增加和转出基金的实收基金减少。

7.4.4.8 损益平准金

损益平准金包括已实现平准金和未实现平准金。已实现平准金指在申购或赎回基金份额时，申购或赎回款项中包含的按累计未分配的已实现损益占基金净值比例计算的金额。未实现平准金指在申购或赎回基金份额时，申购或赎回款项中包含的按累计未实现损益占基金净值比例计算的

金额。损益平准金于基金申购确认日或基金赎回确认日认列，并于期末全额转入未分配利润/(累计亏损)。

7.4.4.9 收入/(损失)的确认和计量

股票投资在持有期间应取得的现金股利扣除由上市公司代扣代缴的个人所得税后的净额确认为投资收益。债券投资在持有期间应取得的按票面利率或者发行价计算的利息扣除在适用情况下由债券发行企业代扣代缴的个人所得税及由基金管理人缴纳的增值税后的净额确认为利息收入。

以公允价值计量且其变动计入当期损益的金融资产在持有期间的公允价值变动确认为公允价值变动损益；于处置时，其处置价格与初始确认金额之间的差额确认为投资收益，其中包括从公允价值变动损益结转的公允价值累计变动额。

应收款项在持有期间确认的利息收入按实际利率法计算，实际利率法与直线法差异较小的则按直线法计算。

7.4.4.10 费用的确认和计量

本基金的管理人报酬、托管费和销售服务费在费用涵盖期间按基金合同约定的费率和计算方法逐日确认。

其他金融负债在持有期间确认的利息支出按实际利率法计算，实际利率法与直线法差异较小的则按直线法计算。

7.4.4.11 基金的收益分配政策

本基金同一类别的每一基金份额享有同等分配权。本基金收益以现金形式分配，但基金份额持有人可选择现金红利或将现金红利按分红除权日的基金份额净值自动转为基金份额进行再投资。若期末未分配利润中的未实现部分为正数，包括基金经营活动产生的未实现损益以及基金份额交易产生的未实现平准金等，则期末可供分配利润的金额为期末未分配利润中的已实现部分；若期末未分配利润的未实现部分为负数，则期末可供分配利润的金额为期末未分配利润，即已实现部分相抵未实现部分后的余额。

经宣告的拟分配基金收益于分红除权日从所有者权益转出。

7.4.4.12 分部报告

本基金以内部组织结构、管理要求、内部报告制度为依据确定经营分部，以经营分部为基础确定报告分部并披露分部信息。经营分部是指本基金内同时满足下列条件的组成部分：(1) 该组成部分能够在日常活动中产生收入、发生费用；(2) 本基金的基金管理人能够定期评价该组成部分的经营成果，以决定向其配置资源、评价其业绩；(3) 本基金能够取得该组成部分的财务状况、经营成果和现金流量等有关会计信息。如果两个或多个经营分部具有相似的经济特征，并且满足一定条件的，则合并为一个经营分部。

本基金目前以一个单一的经营分部运作，不需要披露分部信息。

7.4.4.13 其他重要的会计政策和会计估计

根据本基金的估值原则和中国证监会允许的基金行业估值实务操作，本基金确定以下类别股票投资和债券投资的公允价值时采用的估值方法及其关键假设如下：

(1) 对于证券交易所上市的股票和债券，若出现重大事项停牌或交易不活跃(包括涨跌停时的交易不活跃)等情况，本基金根据中国证监会公告[2017]13号《中国证监会关于证券投资基金估值业务的指导意见》，根据具体情况采用《关于发布中基协(AMAC)基金行业股票估值指数的通知》提供的指数收益法、市盈率法、现金流量折现法等估值技术进行估值。

(2) 对于在锁定期内的非公开发行股票、首次公开发行股票时公司股东公开发售股份、通过大宗交易取得的带限售期的股票等流通受限股票，根据中国基金业协会中基协发[2017]6号《关于发布〈证券投资基金投资流通受限股票估值指引(试行)〉的通知》之附件《证券投资基金投资流通受限股票估值指引(试行)》(以下简称“指引”)，按估值日在证券交易所上市交易的同一股票的公允价值扣除中证指数有限公司根据指引所独立提供的该流通受限股票剩余限售期对应的流动性折扣后的价值进行估值。

(3) 对于在证券交易所上市或挂牌转让的固定收益品种(可转换债券和可交换债券除外)及在银行间同业市场交易的固定收益品种，根据中国证监会公告[2017]13号《中国证监会关于证券投资基金估值业务的指导意见》及《中国证券投资基金业协会估值核算工作小组关于2015年1季度固定收益品种的估值处理标准》采用估值技术确定公允价值。本基金持有的证券交易所上市或挂牌转让的固定收益品种(可转换债券和可交换债券除外)，按照中证指数有限公司所独立提供的估

值结果确定公允价值。本基金持有的银行间同业市场固定收益品种按照中债金融估值中心有限公司所独立提供的估值结果确定公允价值。

7.4.5 会计政策和会计估计变更以及差错更正的说明

7.4.5.1 会计政策变更的说明

财政部于 2017 年颁布了修订后的《企业会计准则第 14 号—收入》，本基金于 2021 年 1 月 1 日起执行。本基金在编制 2021 年度财务报表时已采用该准则，该准则的采用未对本基金财务报表产生重大影响。

7.4.5.2 会计估计变更的说明

本基金本报告期末未发生会计估计变更。

7.4.5.3 差错更正的说明

本基金在本报告期间无须说明的会计差错更正。

7.4.6 税项

根据财政部、国家税务总局财税[2002]128 号《关于开放式证券投资基金有关税收问题的通知》、财税[2008]1 号《关于企业所得税若干优惠政策的通知》、财税[2012]85 号《关于实施上市公司股息红利差别化个人所得税政策有关问题的通知》、财税[2015]101 号《关于上市公司股息红利差别化个人所得税政策有关问题的通知》、财税[2016]36 号《关于全面推开营业税改征增值税试点的通知》、财税[2016]46 号《关于进一步明确全面推开营改增试点金融业有关政策的通知》、财税[2016]70 号《关于金融机构同业往来等增值税政策的补充通知》、财税[2016]140 号《关于明确金融 房地产开发 教育辅助服务等增值税政策的通知》、财税[2017]2 号《关于资管产品增值税政策有关问题的补充通知》、财税[2017]56 号《关于资管产品增值税有关问题的通知》、财税[2017]90 号《关于租入固定资产进项税额抵扣等增值税政策的通知》及其他相关财税法规和实务操作，主要税项列示如下：

(1) 资管产品运营过程中发生的增值税应税行为，以资管产品管理人为增值税纳税人。资管产品管理人运营资管产品过程中发生的增值税应税行为，暂适用简易计税方法，按照 3% 的征收率缴纳增值税。

对证券投资基金管理人运用基金买卖股票、债券的转让收入免征增值税，对国债、地方政府债以及金融同业往来利息收入亦免征增值税。资管产品管理人运营资管产品提供的贷款服务，以

产生的利息及利息性质的收入为销售额。

(2)对基金从证券市场中取得的收入，包括买卖股票、债券的差价收入，股票的股息、红利收入，债券的利息收入及其他收入，暂不征收企业所得税。

(3)对基金取得的企业债券利息收入，应由发行债券的企业在向基金支付利息时代扣代缴 20% 的个人所得税。对基金从上市公司取得的股息红利所得，持股期限在 1 个月以内(含 1 个月)的，其股息红利所得全额计入应纳税所得额；持股期限在 1 个月以上至 1 年(含 1 年)的，暂减按 50% 计入应纳税所得额；持股期限超过 1 年的，暂免征收个人所得税。对基金持有的上市公司限售股，解禁后取得的股息、红利收入，按照上述规定计算纳税，持股时间自解禁日起计算；解禁前取得的股息、红利收入继续暂减按 50% 计入应纳税所得额。上述所得统一适用 20% 的税率计征个人所得税。

(4)基金卖出股票按 0.1% 的税率缴纳股票交易印花税，买入股票不征收股票交易印花税。

(5)本基金的城市维护建设税、教育费附加和地方教育附加等税费按照实际缴纳增值税额的适用比例计算缴纳。

7.4.7 重要财务报表项目的说明

7.4.7.1 银行存款

单位：人民币元

项目	本期末 2021 年 12 月 31 日	上年度末 2020 年 12 月 31 日
活期存款	27,737,002.30	35,313,905.00
定期存款	-	-
其中：存款期限 1 个月以内	-	-
存款期限 1-3 个月	-	-
存款期限 3 个月以上	-	-
其他存款	-	-
合计：	27,737,002.30	35,313,905.00

7.4.7.2 交易性金融资产

单位：人民币元

项目	本期末		
	2021 年 12 月 31 日		
	成本	公允价值	公允价值变动
股票	364,346,155.15	481,282,927.93	116,936,772.78
贵金属投资-金交所 黄金合约	-	-	-
债券	交易所市场	-	-
	银行间市场	-	-
	合计	-	-
资产支持证券	-	-	-
基金	-	-	-
其他	-	-	-
合计	364,346,155.15	481,282,927.93	116,936,772.78
项目	上年度末		
	2020 年 12 月 31 日		
	成本	公允价值	公允价值变动
股票	410,866,647.17	624,822,309.17	213,955,662.00
贵金属投资-金交所 黄金合约	-	-	-
债券	交易所市场	-	-
	银行间市场	-	-
	合计	-	-
资产支持证券	-	-	-
基金	-	-	-
其他	-	-	-
合计	410,866,647.17	624,822,309.17	213,955,662.00

7.4.7.3 衍生金融资产/负债

本基金本报告期末及上年度末未持有衍生金融资产/负债。

7.4.7.4 买入返售金融资产

7.4.7.4.1 各项买入返售金融资产期末余额

本基金本报告期末及上年度末未持有买入返售金融资产。

7.4.7.4.2 期末买断式逆回购交易中取得的债券

本基金本报告期末及上年度末未持有买断式逆回购交易中取得的债券。

7.4.7.5 应收利息

单位：人民币元

项目	本期末 2021 年 12 月 31 日	上年度末 2020 年 12 月 31 日
应收活期存款利息	2,650.06	3,460.84
应收定期存款利息	-	-
应收其他存款利息	-	-
应收结算备付金利息	2.70	4.40
应收债券利息	-	-
应收资产支持证券利息	-	-
应收买入返售证券利息	-	-
应收申购款利息	-	-
应收黄金合约拆借孳息	-	-
应收出借证券利息	-	-
其他	5.60	19.60
合计	2,658.36	3,484.84

7.4.7.6 其他资产

本基金本报告期末及上年度末未持有其他资产。

7.4.7.7 应付交易费用

单位：人民币元

项目	本期末 2021 年 12 月 31 日	上年度末 2020 年 12 月 31 日
交易所市场应付交易费用	121,742.35	140,732.36

银行间市场应付交易费用	-	-
合计	121,742.35	140,732.36

7.4.7.8 其他负债

单位：人民币元

项目	本期末	上年度末
	2021 年 12 月 31 日	2020 年 12 月 31 日
应付券商交易单元保证金	-	-
应付赎回费	1,105.67	31,581.83
应付证券出借违约金	-	-
预提费用	180,000.00	190,000.00
应付指数使用费	50,000.00	50,000.00
合计	231,105.67	271,581.83

7.4.7.9 实收基金

金额单位：人民币元

农银沪深 300 指数 A		
项目	本期	
	2021 年 1 月 1 日至 2021 年 12 月 31 日	
	基金份额（份）	账面金额
上年度末	359,918,783.43	359,918,783.43
本期申购	90,283,086.81	90,283,086.81
本期赎回（以“-”号填列）	-163,729,052.22	-163,729,052.22
- 基金拆分/份额折算前	-	-
基金拆分/份额折算变动份额	-	-
本期申购	-	-
本期赎回（以“-”号填列）	-	-
本期末	286,472,818.02	286,472,818.02

金额单位：人民币元

农银沪深 300 指数 C		
项目	本期 2021 年 1 月 1 日至 2021 年 12 月 31 日	
	基金份额 (份)	账面金额
上年度末	770,540.01	770,540.01
本期申购	716,040.31	716,040.31
本期赎回 (以“-”号填列)	-1,157,856.43	-1,157,856.43
- 基金拆分/份额折算前	-	-
基金拆分/份额折算变动份额	-	-
本期申购	-	-
本期赎回 (以“-”号填列)	-	-
本期末	328,723.89	328,723.89

注：申购含转换入份额，赎回含转换出份额。

7.4.7.10 未分配利润

单位：人民币元

农银沪深 300 指数 A			
项目	已实现部分	未实现部分	未分配利润合计
上年度末	245,012,201.90	52,361,230.62	297,373,432.52
本期利润	84,342,532.44	-96,811,130.52	-12,468,598.08
本期基金份额交易产生的变动数	-56,683,246.41	-8,107,782.05	-64,791,028.46
其中：基金申购款	74,369,381.62	-321,079.60	74,048,302.02
基金赎回款	-131,052,628.03	-7,786,702.45	-138,839,330.48
本期已分配利润	-	-	-
本期末	272,671,487.93	-52,557,681.95	220,113,805.98

单位：人民币元

农银沪深 300 指数 C			
项目	已实现部分	未实现部分	未分配利润合计
上年度末	513,071.77	110,539.46	623,611.23

本期利润	133,707.34	-207,758.70	-74,051.36
本期基金份额交易产生的变动数	-342,115.47	37,428.74	-304,686.73
其中：基金申购款	586,746.99	-1,177.10	585,569.89
基金赎回款	-928,862.46	38,605.84	-890,256.62
本期已分配利润	-	-	-
本期末	304,663.64	-59,790.50	244,873.14

7.4.7.11 存款利息收入

单位：人民币元

项目	本期	上年度可比期间
	2021 年 1 月 1 日至 2021 年 12 月 31 日	2020 年 1 月 1 日至 2020 年 12 月 31 日
活期存款利息收入	107,341.55	182,996.64
定期存款利息收入	-	-
其他存款利息收入	-	-
结算备付金利息收入	1,463.15	1,961.15
其他	432.98	731.68
合计	109,237.68	185,689.47

7.4.7.12 股票投资收益

7.4.7.12.1 股票投资收益——买卖股票差价收入

单位：人民币元

项目	本期	上年度可比期间
	2021 年 1 月 1 日至 2021 年 12 月 31 日	2020 年 1 月 1 日至 2020 年 12 月 31 日
卖出股票成交总额	276,760,684.24	514,898,961.09
减：卖出股票成本总额	196,708,958.13	412,526,334.45
买卖股票差价收入	80,051,726.11	102,372,626.64

7.4.7.13 债券投资收益

7.4.7.13.1 债券投资收益项目构成

单位：人民币元

项目	本期 2021年1月1日至2021 年12月31日	上年度可比期间 2020年1月1日至2020年 12月31日
债券投资收益——买卖债券（、债转股及债券到期兑付）差价收入	-	-40,500.00
债券投资收益——赎回差价收入	-	-
债券投资收益——申购差价收入	-	-
合计	-	-40,500.00

7.4.7.13.2 债券投资收益——买卖债券差价收入

单位：人民币元

项目	本期 2021年1月1日至2021 年12月31日	上年度可比期间 2020年1月1日至2020年 12月31日
卖出债券（、债转股及债券到期兑付）成交总额	-	9,461,289.00
减：卖出债券（、债转股及债券到期兑付）成本总额	-	9,230,500.00
减：应收利息总额	-	271,289.00
买卖债券差价收入	-	-40,500.00

7.4.7.13.3 债券投资收益——赎回差价收入

本基金本报告期及上年度可比期间无债券赎回差价收入。

7.4.7.13.4 债券投资收益——申购差价收入

本基金本报告期及上年度可比期间无债券申购差价收入。

7.4.7.13.5 资产支持证券投资收益

本基金本报告期及上年度可比期间无资产支持证券投资收益。

7.4.7.14 贵金属投资收益**7.4.7.14.1 贵金属投资收益项目构成**

本基金本报告期及上年度可比期间无贵金属投资收益。

7.4.7.14.2 贵金属投资收益——买卖贵金属差价收入

本基金本报告期及上年度可比期间无买卖贵金属差价收入。

7.4.7.14.3 贵金属投资收益——赎回差价收入

本基金本报告期及上年度可比期间无贵金属赎回差价收入。

7.4.7.14.4 贵金属投资收益——申购差价收入

本基金本报告期及上年度可比期间无贵金属申购差价收入。

7.4.7.15 衍生工具收益**7.4.7.15.1 衍生工具收益——买卖权证差价收入**

本基金本报告期及上年度可比期间无买卖权证差价收入。

7.4.7.15.2 衍生工具收益 ——其他投资收益

本基金本报告期及上年度可比期间无其他投资收益。

7.4.7.16 股利收益

单位：人民币元

项目	本期	上年度可比期间
	2021年1月1日至2021年12月31日	2020年1月1日至2020年12月31日
股票投资产生的股利收益	9,134,461.40	13,898,944.02
其中：证券出借权益补偿收入	-	-
基金投资产生的股利收益	-	-

合计	9,134,461.40	13,898,944.02
----	--------------	---------------

7.4.7.17 公允价值变动收益

单位：人民币元

项目名称	本期 2021年1月1日至2021 年12月31日	上年度可比期间 2020年1月1日至2020年 12月31日
1. 交易性金融资产	-97,018,889.22	66,244,366.65
——股票投资	-97,018,889.22	66,246,880.65
——债券投资	-	-2,514.00
——资产支持证券投资	-	-
——贵金属投资	-	-
——其他	-	-
2. 衍生工具	-	-
——权证投资	-	-
3. 其他	-	-
减：应税金融商品公允价值变动产生的预估增值税	-	-
合计	-97,018,889.22	66,244,366.65

7.4.7.18 其他收入

单位：人民币元

项目	本期 2021年1月1日至2021年 12月31日	上年度可比期间 2020年1月1日至2020年12 月31日
基金赎回费收入	193,392.43	502,269.88
赔偿收入	215,149.34	-
转换费收入	10,766.15	30,832.71
合计	419,307.92	533,102.59

注：1. 本基金的赎回费率按基金持有人持有该部分基金份额的时间分段递减设定，于持有人赎回

基金份额时收取，不低于赎回费总额的 25% 归入基金资产。

2. 本基金的转换费由申购补差费和转出基金的赎回费两部分构成，其中不低于转出基金的赎回费的 25% 归入转出基金的基金资产。

7.4.7.19 交易费用

单位：人民币元

项目	本期	上年度可比期间
	2021 年 1 月 1 日至 2021 年 12 月 31 日	2020 年 1 月 1 日至 2020 年 12 月 31 日
交易所市场交易费用	711,024.45	1,216,647.17
银行间市场交易费用	-	-
交易基金产生的费用	-	-
其中：申购费	-	-
赎回费	-	-
合计	711,024.45	1,216,647.17

7.4.7.20 其他费用

单位：人民币元

项目	本期	上年度可比期间
	2021 年 1 月 1 日至 2021 年 12 月 31 日	2020 年 1 月 1 日至 2020 年 12 月 31 日
审计费用	60,000.00	70,000.00
信息披露费	120,000.00	120,000.00
证券出借违约金	-	-
指数使用费	200,000.00	200,000.00
账户服务费	18,000.00	18,000.00
银行汇划费	5,696.56	10,517.44
合计	403,696.56	418,517.44

注：指数使用费为支付标的指数供应商的标的指数许可使用费，按前一日基金资产净值的 0.02% 的年费率计提，按季支付，标的指数许可使用费的收取下限为每季度（自然季度）人民币 50,000 元。

7.4.8 或有事项、资产负债表日后事项的说明

7.4.8.1 或有事项

截至资产负债表日，本基金并无须作披露的或有事项。

7.4.8.2 资产负债表日后事项

截至财务报表报出日，本基金并无须作披露的资产负债表日后事项。

7.4.9 关联方关系

关联方名称	与本基金的关系
农银汇理基金管理有限公司（“农银汇理”）	基金管理人、登记机构、基金销售机构
农银汇理资产管理有限公司	基金管理人的子公司
中国工商银行股份有限公司（“中国工商银行”）	基金托管人、基金销售机构
中国农业银行股份有限公司	基金管理人的股东、基金销售机构
东方汇理资产管理公司	基金管理人的股东
中铝资本控股有限公司	基金管理人的股东

注：下述关联交易均在正常业务范围内按一般商业条款订立。

7.4.10 本报告期及上年度可比期间的关联方交易

7.4.10.1 通过关联方交易单元进行的交易

7.4.10.1.1 股票交易

本基金本报告期及上年度可比期间无通过关联方交易单元进行的股票交易。

7.4.10.1.2 债券交易

本基金本报告期及上年度可比期间无通过关联方交易单元进行的债券交易。

7.4.10.1.3 债券回购交易

本基金本报告期及上年度可比期间无通过关联方交易单元进行的债券回购交易。

7.4.10.1.4 权证交易

本基金本报告期及上年度可比期间无通过关联方交易单元进行的权证交易。

7.4.10.1.5 应支付关联方的佣金

本基金本报告期及上年度可比期间无应支付关联方的佣金。

7.4.10.2 关联方报酬

7.4.10.2.1 基金管理费

单位：人民币元

项目	本期	上年度可比期间
	2021 年 1 月 1 日至 2021 年 12 月 31 日	2020 年 1 月 1 日至 2020 年 12 月 31 日
当期发生的基金应支付的管理费	3,296,229.33	4,175,837.23
其中：支付销售机构的客户维护费	1,320,047.08	1,673,002.93

注：支付基金管理人农银汇理的管理人报酬按前一日基金资产净值 0.60%的年费率计提，逐日累计至每月月底，按月支付。其计算公式为：

$$\text{日管理人报酬} = \text{前一日基金资产净值} \times 0.60\% / \text{当年天数}。$$

7.4.10.2.2 基金托管费

单位：人民币元

项目	本期	上年度可比期间
	2021 年 1 月 1 日至 2021 年 12 月 31 日	2020 年 1 月 1 日至 2020 年 12 月 31 日
当期发生的基金应支付的托管费	824,057.37	1,043,959.35

注：支付基金托管人中国工商银行的托管费按前一日基金资产净值 0.15%的年费率计提，逐日累计至每月月底，按月支付。其计算公式为：

$$\text{日托管费} = \text{前一日基金资产净值} \times 0.15\% / \text{当年天数}。$$

7.4.10.2.3 销售服务费

本基金本报告期及上年度可比期间无支付给各关联方的销售服务费。

7.4.10.3 与关联方进行银行间同业市场的债券(含回购)交易

本基金本报告期及上年度可比期间未与关联方进行银行间同业市场的债券(含回购)交易。

7.4.10.4 报告期内转融通证券出借业务发生重大关联交易事项的说明**7.4.10.4.1 与关联方通过约定申报方式进行的适用固定期限费率的证券出借业务的情况**

本基金本报告期及上年度可比期间无转融通证券出借业务。

7.4.10.4.2 与关联方通过约定申报方式进行的适用市场化期限费率的证券出借业务的情况

本基金本报告期及上年度可比期间无转融通证券出借业务。

7.4.10.5 各关联方投资本基金的情况**7.4.10.5.1 报告期内基金管理人运用固有资金投资本基金的情况**

本基金本报告期及上年度可比期间基金管理人无运用固有资金投资本基金的情况。

7.4.10.5.2 报告期末除基金管理人之外的其他关联方投资本基金的情况

本报告期末及上年度末除基金管理人以外的其他关联方未投资本基金。

7.4.10.6 由关联方保管的银行存款余额及当期产生的利息收入

单位：人民币元

关联方 名称	本期		上年度可比期间	
	2021 年 1 月 1 日至 2021 年 12 月 31 日		2020 年 1 月 1 日至 2020 年 12 月 31 日	
	期末余额	当期利息收入	期末余额	当期利息收入
中国工商银行	27,737,002.30	107,341.55	35,313,905.00	182,996.64

注：本基金的活期银行存款由基金托管人中国工商银行保管，按银行同业利率计息。

7.4.10.7 本基金在承销期内参与关联方承销证券的情况

本基金本报告期及上年度可比期间未在承销期内参与关联方承销的证券。

7.4.10.8 其他关联交易事项的说明

本基金本报告期及上年度可比期间无须作说明的其他关联交易事项。

7.4.11 利润分配情况

本基金本报告期末未进行利润分配。

7.4.12 期末（2021 年 12 月 31 日）本基金持有的流通受限证券**7.4.12.1 因认购新发/增发证券而于期末持有的流通受限证券**

金额单位：人民币元

7.4.12.1.1 受限证券类别：股票										
证券代码	证券名称	成功认购日	可流通日	流通受限类型	认购价格	期末估值单价	数量 (单位：股)	期末成本总额	期末估值总额	备注
001234	泰慕士	2021年12月31日	2022年1月11日	新股流通受限	16.53	16.53	333	5,504.49	5,504.49	-
601728	中国电信	2021年8月11日	2022年2月21日	主板锁定	4.53	4.27	394,011	1,784,869.83	1,682,426.97	-
688239	航宇科技	2021年6月25日	2022年1月5日	科创板锁定	11.48	67.46	4,926	56,550.48	332,307.96	-
688038	中科通达	2021年7月5日	2022年1月13日	科创板锁定	8.60	18.72	2,132	18,335.20	39,911.04	-
301046	能辉科技	2021年8月10日	2022年2月17日	创业板锁定	8.34	48.99	290	2,418.60	14,207.10	-
301017	漱玉平民	2021年6月23日	2022年1月5日	创业板锁定	8.86	23.80	555	4,917.30	13,209.00	-
301020	密封	2021年	2022	创业板	10.64	30.44	421	4,479.44	12,815.24	-

	科技	6月28日	2021年1月6日	创业板锁定期							
301026	浩通科技	2021年7月8日	2022年1月17日	创业板锁定期	18.03	62.73	203	3,660.09	12,734.19	-	
301048	金鹰重工	2021年8月11日	2022年2月28日	创业板锁定期	4.13	12.96	843	3,481.59	10,925.28	-	
301052	果麦文化	2021年8月23日	2022年2月28日	创业板锁定期	8.11	33.64	252	2,043.72	8,477.28	-	
301025	读客文化	2021年7月6日	2022年1月24日	创业板锁定期	1.55	20.88	403	624.65	8,414.64	-	
300814	中富电路	2021年8月4日	2022年2月14日	创业板锁定期	8.40	23.88	328	2,755.20	7,832.64	-	
301033	迈普医学	2021年7月15日	2022年1月26日	创业板锁定期	15.14	59.97	108	1,635.12	6,476.76	-	
301032	新柴股份	2021年7月15日	2022年1月1日	创业板锁定期	4.97	12.51	513	2,549.61	6,417.63	-	

		日	月 24	定						
		日	日							
301056	森赫 股份	2021 年 8 月 27 日	2022 年 3 月 7 日	创业 板锁 定	3.93	11.09	572	2,247.96	6,343.48	-
301038	深水 规院	2021 年 7 月 22 日	2022 年 2 月 7 日	创业 板锁 定	6.68	20.23	266	1,776.88	5,381.18	-
301036	双乐 股份	2021 年 7 月 21 日	2022 年 2 月 16 日	创业 板锁 定	23.38	29.93	177	4,138.26	5,297.61	-
301027	华蓝 集团	2021 年 7 月 8 日	2022 年 1 月 19 日	创业 板锁 定	11.45	16.65	286	3,274.70	4,761.90	-
301037	保立 佳	2021 年 7 月 21 日	2022 年 2 月 7 日	创业 板锁 定	14.82	24.26	193	2,860.26	4,682.18	-
301053	远信 工业	2021 年 8 月 25 日	2022 年 3 月 1 日	创业 板锁 定	11.87	28.78	155	1,839.85	4,460.90	-

注：1. 根据《上海证券交易所科创板股票公开发行自律委员会促进科创板初期企业平稳发行行业

倡导建议》，本基金获配的科创板股票如经抽签方式确定需要锁定的，锁定期限为自发行人股票上市之日起 6 个月。根据《上海证券交易所科创板上市公司股东以向特定机构投资者询价转让和配售方式减持股份实施细则》，基金通过询价转让受让的股份，在受让后 6 个月内不得转让。

2. 根据《深圳证券交易所创业板首次公开发行证券发行与承销业务实施细则》，发行人和主承销商可以采用摇号限售方式或比例限售方式，安排基金通过网下发行获配的部分创业板股票设置不低于 6 个月的限售期。

3. 基金可使用以基金名义开设的股票账户，选择网上或者网下一种方式进行新股申购。其中基金参与网下申购获得的新股或作为战略投资者参与配售获得的新股，在新股上市后的约定期限内不能自由转让；基金参与网上申购获配的新股，从新股获配日至新股上市日之间不能自由转让。

7.4.12.2 期末持有的暂时停牌等流通受限股票

本基金本报告期末未持有暂时停牌等流通受限股票。

7.4.12.3 期末债券正回购交易中作为抵押的债券

7.4.12.3.1 银行间市场债券正回购

本基金本报告期末无从事银行间债券正回购交易形成的债券卖出回购证券款余额。

7.4.12.3.2 交易所市场债券正回购

本基金本报告期末无从事交易所债券正回购交易而形成的债券卖出回购证券款余额。

7.4.12.4 期末参与转融通证券出借业务的证券

本基金本报告期末无参与转融通证券出借业务的证券。

7.4.13 金融工具风险及管理

7.4.13.1 风险管理政策和组织架构

本基金管理人的风险政策是使基金投资风险可测、可控、可承担。通过事前制定科学合理的制度和业务流程、事中有效的执行和管控、事后全面的检查和改进，将风险管理贯穿于基金投资运作的整个环节，有效防范和化解基金面临的市场风险、信用风险、流动性风险及投资合规性风险。

本基金管理人建立了“三层架构、三道防线”的风险管理组织体系。董事会及其下设的稽核及风险控制委员会是公司风险管理的最高层次，负责建立健全公司全面风险管理体系，审核公司基本风险管理制度、风险偏好、重大风险政策，对风险管理承担最终责任。公司管理层及其下设

的风险管理委员会组成风险管理的第二层次,根据董事会要求具体组织和实施公司风险管理工作,对风险管理承担直接责任。第一层次由各个部门组成,承担业务风险的直接管理责任。公司建立了层次明晰、权责统一、监管明确的三道内部控制防线,实现了业务经营部门、风险管理部门、审计部门的分工协作,前、中、后台的相互制约,以及对公司决策层、管理层、操作层的全面监督和控制。

7.4.13.2 信用风险

信用风险是指由于基金所投资债券的发行人出现违约、拒绝支付到期本息,债券发行人信用评级降低导致债券价格下降,或基金在交易过程中发生交收违约,导致基金资产损失的可能性。

本基金管理人建立了内部评级体系、存款银行名单和交易对手库,对投资债券进行内部评级,对存款银行、交易对手的资信状况进行充分评估、设定授信额度,以控制相应的信用风险。

7.4.13.2.1 按短期信用评级列示的债券投资

本基金本报告期末及上年度末未持有短期信用评级债券。

7.4.13.2.2 按长期信用评级列示的债券投资

本基金本报告期末及上年度末未持有长期信用评级债券。

7.4.13.3 流动性风险

流动性风险是指因市场交易相对不活跃导致基金投资资产无法以适当价格及时变现,进而无法对投资者赎回款或基金其它应付款按时支付的风险。

7.4.13.3.1 报告期内本基金组合资产的流动性风险分析

本报告期内,本基金管理人坚持组合管理、分散投资的基本原则,严格按照法律法规的有关规定和基金合同约定的投资范围与比例限制实施投资管理。针对兑付赎回资金的流动性风险,本基金管理人在基金合同中约定了巨额赎回条款,制定了发生巨额赎回时资金的处理措施,控制因开放模式而产生的流动性风险。本基金主要投资于基金合同约定的具有良好流动性的金融工具,因此除附注“期末本基金持有的流通受限证券”中列示的部分基金资产流通暂时受限制不能自由转让的情况外其余均能及时变现。此外,本基金可通过卖出回购金融资产方式借入短期资金应对流动性需求。

本报告期内,本基金管理人通过独立的风险管理部门对本基金投资品种变现指标、持仓集中度指

标、流通受限制的投资品种比例、逆回购交易的到期日与交易对手的集中度、以及组合在短时间内变现能力的综合指标等进行持续的监测和分析，同时定期统计本基金投资者结构、申购赎回特征，进行压力测试，分析本基金组合资产的变现能力与投资者赎回需求的匹配程度。

7.4.13.4 市场风险

市场风险是指基金所持金融工具的公允价值或未来现金流量因所处市场各类价格因素的变动而发生波动的风险，主要包括利率风险、外汇风险和其他价格风险。

7.4.13.4.1 利率风险

利率风险是指金融工具的公允价值或现金流量受市场利率变动而发生波动的风险。利率敏感性金融工具均面临由于市场利率上升而导致公允价值下降的风险，其中浮动利率类金融工具还面临每个付息期间结束根据市场利率重新定价时对于未来现金流影响的风险。本基金管理人定期对基金面临的利率风险进行监测和分析，并通过调整投资组合的久期等方法对利率风险进行管理。

7.4.13.4.1.1 利率风险敞口

单位：人民币元

本期末 2021年12月31 日	1年以内	1-5年	5年以上	不计息	合计
资产					
银行存款	27,737,002.30	-	-	-	27,737,002.30
结算备付金	5,973.98	-	-	-	5,973.98
存出保证金	12,409.84	-	-	-	12,409.84
交易性金融资产	-	-	-	481,282,927.93	481,282,927.93
应收利息	-	-	-	2,658.36	2,658.36
应收申购款	-	-	-	44,313.81	44,313.81
资产总计	27,755,386.12	-	-	481,329,900.10	509,085,286.22
负债					
应付证券清算款	-	-	-	523,618.43	523,618.43
应付赎回款	-	-	-	724,293.21	724,293.21
应付管理人报酬	-	-	-	259,280.26	259,280.26
应付托管费	-	-	-	64,820.07	64,820.07
应付销售服务费	-	-	-	205.20	205.20
应付交易费用	-	-	-	121,742.35	121,742.35
其他负债	-	-	-	231,105.67	231,105.67

负债总计	-	-	-	1,925,065.19	1,925,065.19
利率敏感度缺口	27,755,386.12	-	-	-479,404,834.91	507,160,221.03
上年度末 2020 年 12 月 31 日	1 年以内	1-5 年	5 年以上	不计息	合计
资产					
银行存款	35,313,905.00	-	-	-	35,313,905.00
结算备付金	9,815.96	-	-	-	9,815.96
存出保证金	43,468.03	-	-	-	43,468.03
交易性金融资产	-	-	-	-624,822,309.17	624,822,309.17
应收证券清算款	-	-	-	9,345,598.07	9,345,598.07
应收利息	-	-	-	3,484.84	3,484.84
应收申购款	-	-	-	112,753.64	112,753.64
资产总计	35,367,188.99	-	-	-634,284,145.72	669,651,334.71
负债					
应付赎回款	-	-	-	10,138,125.97	10,138,125.97
应付管理人报酬	-	-	-	331,262.89	331,262.89
应付托管费	-	-	-	82,815.73	82,815.73
应付销售服务费	-	-	-	448.74	448.74
应付交易费用	-	-	-	140,732.36	140,732.36
其他负债	-	-	-	271,581.83	271,581.83
负债总计	-	-	-	10,964,967.52	10,964,967.52
利率敏感度缺口	35,367,188.99	-	-	-623,319,178.20	658,686,367.19

注：按照合约规定的利率重新定价日或到期日孰早者予以分类。

7.4.13.4.1.2 利率风险的敏感性分析

假设	-		
分析	相关风险变量的变动	对资产负债表日基金资产净值的 影响金额（单位：人民币元）	
		本期末（2021 年 12 月 31 日）	上年度末（2020 年 12 月 31 日）
	市场利率平行上升 25 个基点	-	-

	市场利率平行下降 25 个基点	-	-
--	--------------------	---	---

本基金本报告期末及上年度末未持有债券投资和资产支持证券投资，因此，市场利率的变动对本基金资产净值无重大影响。

7.4.13.4.2 外汇风险

外汇风险是指金融工具的公允价值或未来现金流量因外汇汇率变动而发生波动的风险。本基金的所有资产及负债以人民币计价，因此无重大外汇风险。

7.4.13.4.3 其他价格风险

其他价格风险是指基金所持金融工具的公允价值或未来现金流量因除市场利率和外汇汇率以外的市场价格因素变动而发生波动的风险。本基金主要投资于证券交易所上市或银行间同业市场交易的股票和债券，所面临的最大市场价格风险由所持有的金融工具的公允价值决定。

本基金通过投资组合的分散化降低市场价格风险，并且本基金管理人每日对本基金所持有的证券价格实施监测，定期对基金所面临的价格风险进行度量和分析，及时对风险进行管理和控制。

7.4.13.4.3.1 其他价格风险敞口

金额单位：人民币元

项目	本期末 2021 年 12 月 31 日		上年度末 2020 年 12 月 31 日	
	公允价值	占基金 资产净 值比例 (%)	公允价值	占基金资 产净值比 例 (%)
交易性金融资产—股票投资	481,282,927.93	94.90	624,822,309.17	94.86
交易性金融资产—基金投资	-	-	-	-
交易性金融资产—债券投资	-	-	-	-
交易性金融资产—贵金属投资	-	-	-	-
衍生金融资产—权证投资	-	-	-	-
其他	-	-	-	-
合计	481,282,927.93	94.90	624,822,309.17	94.86

7.4.13.4.3.2 其他价格风险的敏感性分析

假设	除业绩比较基准以外的其他市场变量保持不变		
分析	相关风险变量的变动	对资产负债表日基金资产净值的 影响金额（单位：人民币元）	
		本期末（2021 年 12 月 31 日）	上年度末（2020 年 12 月 31 日）
	业绩比较基准上升 5%	25,279,507.11	32,797,072.00
	业绩比较基准下降 5%	-25,279,507.11	-32,797,072.00

注：本基金采用历史数据拟合回归方法来进行其他价格风险敏感性分析。

7.4.14 有助于理解和分析会计报表需要说明的其他事项

(1) 公允价值

(a) 金融工具公允价值计量的方法

公允价值计量结果所属的层次，由对公允价值计量整体而言具有重要意义的输入值所属的最低层次决定：

第一层次：相同资产或负债在活跃市场上未经调整的报价。

第二层次：除第一层次输入值外相关资产或负债直接或间接可观察的输入值。

第三层次：相关资产或负债的不可观察输入值。

(b) 持续的以公允价值计量的金融工具

(i) 各层次金融工具公允价值

于 2021 年 12 月 31 日，本基金持有的以公允价值计量且其变动计入当期损益的金融资产中属于第一层次的余额为 479,090,340.46 元，属于第二层次的余额为 5,504.49 元，属于第三层次的余额为 2,187,082.98 元（2020 年 12 月 31 日：第一层次 623,118,980.40 元，第二层次 1,703,328.77 元，无第三层次）。

(ii) 公允价值所属层次间的重大变动

本基金以导致各层次之间转换的事项发生日为确认各层次之间转换的时点。

对于证券交易所上市的股票和债券，若出现重大事项停牌、交易不活跃(包括涨跌停时的交易不活跃)、或属于非公开发行等情况，本基金不会于停牌日至交易恢复活跃日期间、交易不活跃期间及限售期间将相关股票和债券的公允价值列入第一层次；并根据估值调整中采用的不可观察输入值对于公允价值的影响程度，确定相关股票和债券公允价值应属第二层次还是第三层次。

(iii) 第三层次公允价值余额和本期变动金额

于 2021 年 12 月 31 日，本基金持有公允价值归属于第三层次的金融工具 2,187,082.98 元(2020 年 12 月 31 日：未持有公允价值归属于第三层次的金融工具)。其中，于本会计期间购买第三层次金融工具的金额为 1,904,458.74 元，计入损益的利得或损失金额为 282,624.24 元，均为 2021 年 12 月 31 日仍持有的资产计入未实现利得或损失的变动(公允价值变动损益)(2020 年度：无)。

于 2021 年 12 月 31 日，本基金持有的第三层次交易性金融资产均为股票投资，采用平均价格亚式期权模型进行估值，不可观察输入值为预期波动率，与公允价值之间为负相关关系。

(c) 非持续的以公允价值计量的金融工具

于 2021 年 12 月 31 日，本基金未持有非持续的以公允价值计量的金融资产(2020 年 12 月 31 日：同)。

(d) 不以公允价值计量的金融工具

不以公允价值计量的金融资产和负债主要包括应收款项和其他金融负债，其账面价值与公允价值相差很小。

(2) 根据财政部发布的《企业会计准则第 22 号—金融工具确认计量》、《企业会计准则第 23 号—金融资产转移》、《企业会计准则第 24 号—套期会计》和《企业会计准则第 37 号—金融工具列报》(以下合称“新金融工具准则”)相关衔接规定,以及财政部、银保监会于 2020 年 12 月 30 日发布的《关于进一步贯彻落实新金融工具相关会计准则的通知》,公募证券投资基金应当自 2022 年 1 月 1 日起执行新金融工具准则。截至 2021 年 12 月 31 日,本基金已完成了执行新金融工具准则对财务报表潜在影响的评估。鉴于本基金业务的性质,新金融工具准则预期不会对本基金的财务状况和经营成果产生重大影响。

本基金将自 2022 年 1 月 1 日起追溯执行相关新规定,并采用准则允许的实务简便方法,调整期初所有者权益,2021 年的比较数据将不作重述。

(3)除公允价值和执行新金融工具准则外,截至资产负债表日本基金无需要说明的其他重要事项。

§ 8 投资组合报告

8.1 期末基金资产组合情况

金额单位：人民币元

序号	项目	金额	占基金总资产的比例 (%)
1	权益投资	481,282,927.93	94.54
	其中：股票	481,282,927.93	94.54
2	基金投资	-	-
3	固定收益投资	-	-
	其中：债券	-	-
	资产支持证券	-	-
4	贵金属投资	-	-
5	金融衍生品投资	-	-
6	买入返售金融资产	-	-
	其中：买断式回购的买入返售金融资产	-	-
7	银行存款和结算备付金合计	27,742,976.28	5.45
8	其他各项资产	59,382.01	0.01
9	合计	509,085,286.22	100.00

8.2 期末按行业分类的股票投资组合

8.2.1 期末指数投资按行业分类的境内股票投资组合

金额单位：人民币元

代码	行业类别	公允价值	占基金资产净值比例 (%)
A	农、林、牧、渔业	5,213,211.60	1.03
B	采矿业	10,634,640.99	2.10
C	制造业	282,009,655.65	55.61
D	电力、热力、燃气及水生产和供应业	11,545,266.76	2.28
E	建筑业	8,008,623.65	1.58
F	批发和零售业	2,961,406.26	0.58
G	交通运输、仓储和邮政业	12,642,537.19	2.49
H	住宿和餐饮业	-	-
I	信息传输、软件和信息技术服务	16,952,057.29	3.34

	业		
J	金融业	101,527,822.70	20.02
K	房地产业	8,374,166.99	1.65
L	租赁和商务服务业	6,431,810.29	1.27
M	科学研究和技术服务业	7,981,810.52	1.57
N	水利、环境和公共设施管理业	-	-
O	居民服务、修理和其他服务业	-	-
P	教育	313,614.00	0.06
Q	卫生和社会工作	4,577,169.28	0.90
R	文化、体育和娱乐业	1,408,892.28	0.28
S	综合	-	-
	合计	480,582,685.45	94.76

8.2.2 期末积极投资按行业分类的境内股票投资组合

金额单位：人民币元

代码	行业类别	公允价值	占基金资产净值比例 (%)
A	农、林、牧、渔业	-	-
B	采矿业	-	-
C	制造业	460,827.04	0.09
D	电力、热力、燃气及水生产和供应业	-	-
E	建筑业	4,713.80	0.00
F	批发和零售业	54,307.02	0.01
G	交通运输、仓储和邮政业	-	-
H	住宿和餐饮业	-	-
I	信息传输、软件和信息技术服务业	39,911.04	0.01
J	金融业	69,749.68	0.01

K	房地产业		-
L	租赁和商务服务业		-
M	科学研究和技术服务业	24,350.18	0.00
N	水利、环境和公共设施管理业		-
O	居民服务、修理和其他服务业		-
P	教育		-
Q	卫生和社会工作		-
R	文化、体育和娱乐业	46,383.72	0.01
S	综合		-
	合计	700,242.48	0.14

8.2.3 报告期末按行业分类的港股通投资股票投资组合

本基金本报告期末未持有港股通投资股票。

8.3 期末按公允价值占基金资产净值比例大小排序的所有股票投资明细

8.3.1 期末指数投资按公允价值占基金资产净值比例大小排序的所有股票投资明细

金额单位：人民币元

序号	股票代码	股票名称	数量（股）	公允价值	占基金资产净值比例（%）
1	600519	贵州茅台	13,546	27,769,300.00	5.48
2	300750	宁德时代	30,200	17,757,600.00	3.50
3	600036	招商银行	267,673	13,038,351.83	2.57
4	601318	中国平安	234,238	11,807,937.58	2.33
5	000858	五粮液	41,942	9,338,805.72	1.84
6	601012	隆基股份	93,669	8,074,267.80	1.59
7	000333	美的集团	105,682	7,800,388.42	1.54
8	300059	东方财富	178,787	6,634,785.57	1.31
9	601166	兴业银行	314,459	5,987,299.36	1.18
10	600900	长江电力	245,875	5,581,362.50	1.10
11	002415	海康威视	100,950	5,281,704.00	1.04

12	603259	药明康德	44,344	5,258,311.52	1.04
13	002475	立讯精密	106,740	5,251,608.00	1.04
14	002594	比亚迪	19,558	5,243,890.96	1.03
15	600276	恒瑞医药	96,826	4,910,046.46	0.97
16	600030	中信证券	184,265	4,866,438.65	0.96
17	601328	交通银行	1,033,310	4,763,559.10	0.94
18	601888	中国中免	21,152	4,640,960.32	0.92
19	600887	伊利股份	110,744	4,591,446.24	0.91
20	000568	泸州老窖	15,820	4,016,223.40	0.79
21	300760	迈瑞医疗	10,500	3,998,400.00	0.79
22	000651	格力电器	102,306	3,788,391.18	0.75
23	603501	韦尔股份	11,300	3,511,701.00	0.69
24	000001	平安银行	209,815	3,457,751.20	0.68
25	600309	万华化学	33,925	3,426,425.00	0.68
26	601988	中国银行	1,120,005	3,416,015.25	0.67
27	600809	山西汾酒	10,540	3,328,321.20	0.66
28	002142	宁波银行	85,740	3,282,127.20	0.65
29	300274	阳光电源	22,500	3,280,500.00	0.65
30	000725	京东方 A	648,896	3,276,924.80	0.65
31	601899	紫金矿业	318,162	3,086,171.40	0.61
32	002714	牧原股份	56,940	3,038,318.40	0.60
33	600031	三一重工	128,569	2,931,373.20	0.58
34	002352	顺丰控股	42,400	2,922,208.00	0.58
35	000002	万科 A	147,231	2,909,284.56	0.57
36	601939	建设银行	495,707	2,904,843.02	0.57
37	002812	恩捷股份	11,600	2,904,640.00	0.57
38	300014	亿纬锂能	24,500	2,895,410.00	0.57
39	603288	海天味业	27,344	2,874,127.84	0.57

40	600436	片仔癀	6,500	2,841,475.00	0.56
41	002241	歌尔股份	51,720	2,798,052.00	0.55
42	300124	汇川技术	39,706	2,723,831.60	0.54
43	600438	通威股份	58,300	2,621,168.00	0.52
44	600837	海通证券	208,766	2,559,471.16	0.50
45	601919	中远海控	136,900	2,558,661.00	0.50
46	002460	赣锋锂业	17,800	2,542,730.00	0.50
47	300015	爱尔眼科	58,421	2,470,039.88	0.49
48	600690	海尔智家	81,900	2,447,991.00	0.48
49	600048	保利发展	155,077	2,423,853.51	0.48
50	600406	国电南瑞	59,996	2,401,639.88	0.47
51	002466	天齐锂业	22,400	2,396,800.00	0.47
52	603799	华友钴业	21,606	2,383,357.86	0.47
53	000063	中兴通讯	68,717	2,302,019.50	0.45
54	600016	民生银行	588,164	2,293,839.60	0.45
55	601668	中国建筑	452,769	2,263,845.00	0.45
56	600111	北方稀土	48,455	2,219,239.00	0.44
57	688981	中芯国际	41,800	2,214,982.00	0.44
58	600000	浦发银行	253,945	2,166,150.85	0.43
59	300122	智飞生物	17,300	2,155,580.00	0.43
60	002304	洋河股份	13,023	2,145,278.79	0.42
61	600745	闻泰科技	16,200	2,094,660.00	0.41
62	002230	科大讯飞	39,765	2,088,060.15	0.41
63	600585	海螺水泥	51,791	2,087,177.30	0.41
64	600104	上汽集团	100,847	2,080,473.61	0.41
65	002049	紫光国微	9,200	2,070,000.00	0.41
66	601816	京沪高铁	424,800	2,051,784.00	0.40
67	002129	中环股份	48,800	2,037,400.00	0.40

68	603986	兆易创新	11,524	2,026,495.40	0.40
69	002271	东方雨虹	38,200	2,012,376.00	0.40
70	601601	中国太保	74,041	2,007,991.92	0.40
71	601688	华泰证券	111,407	1,978,588.32	0.39
72	002371	北方华创	5,700	1,978,014.00	0.39
73	300142	沃森生物	33,900	1,905,180.00	0.38
74	000661	长春高新	7,000	1,899,800.00	0.37
75	000100	TCL 科技	302,677	1,867,517.09	0.37
76	300498	温氏股份	95,920	1,847,419.20	0.36
77	000338	潍柴动力	102,476	1,833,295.64	0.36
78	600893	航发动力	28,822	1,829,044.12	0.36
79	002027	分众传媒	218,663	1,790,849.97	0.35
80	300450	先导智能	23,700	1,762,569.00	0.35
81	601211	国泰君安	97,300	1,740,697.00	0.34
82	601728	中国电信	394,011	1,682,426.97	0.33
83	300782	卓胜微	5,000	1,634,000.00	0.32
84	601088	中国神华	71,191	1,603,221.32	0.32
85	601766	中国中车	262,384	1,597,918.56	0.32
86	600050	中国联通	401,150	1,576,519.50	0.31
87	000776	广发证券	64,024	1,574,350.16	0.31
88	600570	恒生电子	25,327	1,574,073.05	0.31
89	601229	上海银行	214,496	1,529,356.48	0.30
90	600919	江苏银行	254,850	1,485,775.50	0.29
91	300347	泰格医药	11,300	1,444,140.00	0.28
92	600660	福耀玻璃	30,335	1,429,991.90	0.28
93	002709	天赐材料	12,400	1,421,660.00	0.28
94	601169	北京银行	319,233	1,417,394.52	0.28
95	600999	招商证券	80,094	1,413,659.10	0.28

96	688599	天合光能	17,800	1,404,420.00	0.28
97	002821	凯莱英	3,200	1,392,000.00	0.27
98	600905	三峡能源	184,900	1,388,599.00	0.27
99	600019	宝钢股份	192,109	1,375,500.44	0.27
100	600010	包钢股份	491,643	1,371,683.97	0.27
101	601669	中国电建	165,062	1,333,700.96	0.26
102	600958	东方证券	90,100	1,328,074.00	0.26
103	002311	海大集团	18,000	1,319,400.00	0.26
104	002410	广联达	20,600	1,317,988.00	0.26
105	601633	长城汽车	26,504	1,286,504.16	0.25
106	600196	复星医药	26,142	1,279,389.48	0.25
107	002459	晶澳科技	13,800	1,279,260.00	0.25
108	601390	中国中铁	219,623	1,271,617.17	0.25
109	600588	用友网络	35,309	1,266,886.92	0.25
110	601985	中国核电	151,200	1,254,960.00	0.25
111	601877	正泰电器	23,200	1,250,248.00	0.25
112	000625	长安汽车	82,253	1,249,423.07	0.25
113	000166	申万宏源	243,039	1,244,359.68	0.25
114	300408	三环集团	27,400	1,222,040.00	0.24
115	600028	中国石化	288,611	1,220,824.53	0.24
116	603659	璞泰来	7,500	1,204,575.00	0.24
117	601658	邮储银行	234,700	1,196,970.00	0.24
118	002179	中航光电	11,900	1,196,664.00	0.24
119	002493	荣盛石化	65,500	1,189,480.00	0.23
120	601818	光大银行	356,867	1,184,798.44	0.23
121	000895	双汇发展	37,381	1,179,370.55	0.23
122	000538	云南白药	11,091	1,160,673.15	0.23
123	601377	兴业证券	115,615	1,142,276.20	0.23

124	000768	中航西飞	29,839	1,089,123.50	0.21
125	601628	中国人寿	35,919	1,080,802.71	0.21
126	603806	福斯特	8,200	1,070,510.00	0.21
127	688111	金山办公	4,000	1,060,000.00	0.21
128	600346	恒力石化	45,561	1,046,536.17	0.21
129	002001	新和成	33,420	1,040,030.40	0.21
130	601989	中国重工	245,956	1,037,934.32	0.20
131	601857	中国石油	209,608	1,029,175.28	0.20
132	601138	工业富联	85,700	1,021,544.00	0.20
133	601225	陕西煤业	83,700	1,021,140.00	0.20
134	300896	爱美客	1,900	1,018,609.00	0.20
135	600426	华鲁恒升	31,900	998,470.00	0.20
136	002008	大族激光	18,449	996,246.00	0.20
137	300433	蓝思科技	42,948	986,945.04	0.19
138	002202	金风科技	59,524	980,360.28	0.19
139	002050	三花智控	38,722	979,666.60	0.19
140	600763	通策医疗	4,900	975,100.00	0.19
141	600009	上海机场	20,822	972,179.18	0.19
142	601009	南京银行	107,934	967,088.64	0.19
143	300316	晶盛机电	13,900	966,050.00	0.19
144	600741	华域汽车	34,012	962,539.60	0.19
145	600150	中国船舶	38,600	956,894.00	0.19
146	600176	中国巨石	51,794	942,650.80	0.19
147	601100	恒立液压	11,312	925,321.60	0.18
148	300413	芒果超媒	16,150	924,103.00	0.18
149	600011	华能国际	94,900	919,581.00	0.18
150	603993	洛阳钼业	164,400	917,352.00	0.18
151	001979	招商蛇口	68,355	911,855.70	0.18

152	002236	大华股份	38,800	911,024.00	0.18
153	300601	康泰生物	8,900	877,006.00	0.17
154	600760	中航沈飞	12,700	864,108.00	0.17
155	600584	长电科技	26,900	834,438.00	0.16
156	600989	宝丰能源	47,500	824,600.00	0.16
157	601006	大秦铁路	128,254	820,825.60	0.16
158	600926	杭州银行	64,000	820,480.00	0.16
159	601066	中信建投	28,000	819,000.00	0.16
160	688036	传音控股	5,200	815,880.00	0.16
161	688008	澜起科技	9,712	814,545.44	0.16
162	002602	世纪华通	96,498	809,618.22	0.16
163	300759	康龙化成	5,700	805,239.00	0.16
164	003816	中国广核	254,600	796,898.00	0.16
165	000977	浪潮信息	22,000	788,260.00	0.16
166	600132	重庆啤酒	5,200	786,864.00	0.16
167	601360	三六零	61,700	784,824.00	0.15
168	000786	北新建材	21,900	784,677.00	0.15
169	002555	三七互娱	28,700	775,474.00	0.15
170	601186	中国铁建	99,254	774,181.20	0.15
171	000157	中联重科	107,054	767,577.18	0.15
172	601868	中国能建	279,800	763,854.00	0.15
173	600600	青岛啤酒	7,700	762,300.00	0.15
174	000963	华东医药	18,839	757,327.80	0.15
175	600029	南方航空	109,364	744,768.84	0.15
176	600015	华夏银行	132,742	743,355.20	0.15
177	603369	今世缘	13,600	739,840.00	0.15
178	603486	科沃斯	4,900	739,655.00	0.15
179	000876	新希望	48,580	738,901.80	0.15

180	600886	国投电力	64,360	738,209.20	0.15
181	002601	龙佰集团	25,700	734,763.00	0.14
182	600547	山东黄金	38,951	733,057.82	0.14
183	002736	国信证券	62,200	714,056.00	0.14
184	601238	广汽集团	47,000	713,930.00	0.14
185	600352	浙江龙盛	56,188	709,654.44	0.14
186	000425	徐工机械	118,324	708,760.76	0.14
187	000938	紫光股份	30,861	705,173.85	0.14
188	601336	新华保险	17,988	699,373.44	0.14
189	601901	方正证券	88,839	696,497.76	0.14
190	603019	中科曙光	25,220	695,315.40	0.14
191	002007	华兰生物	23,606	687,878.84	0.14
192	300033	同花顺	4,700	679,526.00	0.13
193	688012	中微公司	5,300	670,980.00	0.13
194	603882	金城医学	6,000	668,220.00	0.13
195	600085	同仁堂	14,785	665,029.30	0.13
196	000596	古井贡酒	2,700	658,800.00	0.13
197	601800	中国交建	76,044	652,457.52	0.13
198	601865	福莱特	11,000	637,340.00	0.13
199	002938	鹏鼎控股	15,000	636,450.00	0.13
200	300628	亿联网络	7,800	635,310.00	0.13
201	601799	星宇股份	3,100	633,175.00	0.12
202	300595	欧普康视	11,000	631,070.00	0.12
203	601916	浙商银行	180,300	631,050.00	0.12
204	600383	金地集团	48,646	630,938.62	0.12
205	000783	长江证券	83,460	629,288.40	0.12
206	601788	光大证券	42,100	628,553.00	0.12
207	000069	华侨城 A	88,450	622,688.00	0.12

208	300003	乐普医疗	27,201	615,558.63	0.12
209	600795	国电电力	192,418	609,965.06	0.12
210	600115	中国东航	118,178	609,798.48	0.12
211	000301	东方盛虹	31,300	605,342.00	0.12
212	601108	财通证券	54,200	602,704.00	0.12
213	600918	中泰证券	60,100	599,197.00	0.12
214	002252	上海莱士	87,238	594,963.16	0.12
215	300999	金龙鱼	9,400	591,542.00	0.12
216	600109	国金证券	52,210	591,539.30	0.12
217	601618	中国中冶	154,060	590,049.80	0.12
218	601111	中国国航	64,481	588,711.53	0.12
219	600183	生益科技	24,900	586,395.00	0.12
220	002841	视源股份	7,200	586,080.00	0.12
221	600489	中金黄金	70,868	583,243.64	0.12
222	603392	万泰生物	2,620	580,330.00	0.11
223	603833	欧派家居	3,931	579,822.50	0.11
224	601155	新城控股	19,500	568,035.00	0.11
225	600362	江西铜业	25,375	566,623.75	0.11
226	601838	成都银行	46,800	561,600.00	0.11
227	300529	健帆生物	10,500	559,650.00	0.11
228	603517	绝味食品	8,000	546,640.00	0.11
229	601966	玲珑轮胎	14,800	540,940.00	0.11
230	603160	汇顶科技	5,000	538,850.00	0.11
231	000066	中国长城	38,000	538,080.00	0.11
232	002916	深南电路	4,280	521,389.60	0.10
233	600332	白云山	15,200	519,840.00	0.10
234	688561	奇安信	5,900	518,728.00	0.10
235	603899	晨光文具	8,000	516,080.00	0.10

236	002120	韵达股份	25,036	512,236.56	0.10
237	002624	完美世界	25,150	510,796.50	0.10
238	002791	坚朗五金	2,800	508,452.00	0.10
239	000703	恒逸石化	47,460	504,025.20	0.10
240	601607	上海医药	24,924	495,239.88	0.10
241	002414	高德红外	20,240	490,010.40	0.10
242	600143	金发科技	38,900	489,362.00	0.10
243	688169	石头科技	600	487,800.00	0.10
244	300144	宋城演艺	33,854	484,789.28	0.10
245	002568	百润股份	8,100	484,623.00	0.10
246	300677	英科医疗	8,350	482,964.00	0.10
247	600079	人福医药	21,100	475,172.00	0.09
248	300676	华大基因	5,400	474,120.00	0.09
249	601990	南京证券	47,700	472,707.00	0.09
250	002044	美年健康	59,084	463,809.40	0.09
251	603260	合盛硅业	3,500	461,895.00	0.09
252	600061	国投资本	55,444	455,749.68	0.09
253	600872	中炬高新	12,000	455,640.00	0.09
254	002600	领益智造	61,000	448,960.00	0.09
255	601021	春秋航空	7,900	448,720.00	0.09
256	600845	宝信软件	7,370	448,317.10	0.09
257	000708	中信特钢	21,800	446,464.00	0.09
258	601878	浙商证券	33,500	441,530.00	0.09
259	300558	贝达药业	5,400	431,082.00	0.08
260	600161	天坛生物	14,800	428,608.00	0.08
261	603939	益丰药房	7,770	428,204.70	0.08
262	603338	浙江鼎力	5,200	417,352.00	0.08
263	688126	沪硅产业	16,100	415,702.00	0.08

264	600018	上港集团	75,300	412,644.00	0.08
265	601696	中银证券	30,000	403,500.00	0.08
266	601216	君正集团	72,796	380,723.08	0.08
267	601162	天风证券	93,440	378,432.00	0.07
268	688396	华润微	5,700	368,220.00	0.07
269	600606	绿地控股	82,700	358,918.00	0.07
270	300866	安克创新	3,500	358,750.00	0.07
271	600655	豫园股份	33,600	346,080.00	0.07
272	601995	中金公司	7,000	343,210.00	0.07
273	002024	苏宁易购	80,354	331,058.48	0.07
274	002157	正邦科技	33,900	327,474.00	0.06
275	688363	华熙生物	2,100	326,130.00	0.06
276	601933	永辉超市	78,308	317,147.40	0.06
277	002607	中公教育	39,900	313,614.00	0.06
278	002064	华峰化学	30,000	313,200.00	0.06
279	601881	中国银河	27,800	311,082.00	0.06
280	600848	上海临港	20,680	307,511.60	0.06
281	601998	中信银行	66,124	305,492.88	0.06
282	601319	中国人保	61,100	287,170.00	0.06
283	603233	大参林	6,800	286,348.00	0.06
284	603195	公牛集团	1,700	284,410.00	0.06
285	603658	安图生物	5,110	281,356.60	0.06
286	688009	中国通号	55,800	277,884.00	0.05
287	600025	华能水电	38,800	255,692.00	0.05
288	603087	甘李药业	3,600	253,224.00	0.05
289	601898	中煤能源	39,500	248,455.00	0.05
290	601236	红塔证券	20,300	241,976.00	0.05
291	601231	环旭电子	14,300	229,658.00	0.05

292	002032	苏泊尔	3,500	217,840.00	0.04
293	000800	一汽解放	20,100	206,829.00	0.04
294	601808	中海油服	12,800	192,000.00	0.04
295	605499	东鹏饮料	1,000	181,840.00	0.04
296	300888	稳健医疗	1,800	148,410.00	0.03
297	601698	中国卫通	9,500	136,705.00	0.03

8.3.2 期末积极投资按公允价值占基金资产净值比例大小排序的所有股票投资明细

金额单位：人民币元

序号	股票代码	股票名称	数量（股）	公允价值	占基金资产净值比例（%）
1	688239	航宇科技	4,926	332,307.96	0.07
2	600927	永安期货	1,859	69,749.68	0.01
3	603071	物产环能	1,627	41,098.02	0.01
4	688038	中科通达	2,132	39,911.04	0.01
5	603230	内蒙新华	1,140	29,491.80	0.01
6	603216	梦天家居	772	19,523.88	0.00
7	001296	长江材料	310	18,376.80	0.00
8	301046	能辉科技	290	14,207.10	0.00
9	301017	漱玉平民	555	13,209.00	0.00
10	301020	密封科技	421	12,815.24	0.00
11	301026	浩通科技	203	12,734.19	0.00
12	301048	金鹰重工	843	10,925.28	0.00
13	301052	果麦文化	252	8,477.28	0.00
14	301025	读客文化	403	8,414.64	0.00
15	300814	中富电路	328	7,832.64	0.00
16	301016	雷尔伟	275	7,128.00	0.00
17	301033	迈普医学	108	6,476.76	0.00

18	301032	新柴股份	513	6,417.63	0.00
19	301056	森赫股份	572	6,343.48	0.00
20	001234	泰慕士	333	5,504.49	0.00
21	301038	深水规院	266	5,381.18	0.00
22	301036	双乐股份	177	5,297.61	0.00
23	301027	华蓝集团	286	4,761.90	0.00
24	603176	汇通集团	1,924	4,713.80	0.00
25	301037	保立佳	193	4,682.18	0.00
26	301053	远信工业	155	4,460.90	0.00

8.4 报告期内股票投资组合的重大变动

8.4.1 累计买入金额超出期初基金资产净值 2%或前 20 名的股票明细

金额单位：人民币元

序号	股票代码	股票名称	本期累计买入金额	占期初基金资产净值比例（%）
1	300750	宁德时代	19,599,813.00	2.98
2	600519	贵州茅台	6,435,043.00	0.98
3	002714	牧原股份	6,054,185.38	0.92
4	300760	迈瑞医疗	5,080,120.00	0.77
5	002466	天齐锂业	2,743,665.00	0.42
6	601728	中国电信	2,549,814.69	0.39
7	300274	阳光电源	2,492,677.00	0.38
8	688981	中芯国际	2,342,604.76	0.36
9	601816	京沪高铁	2,339,908.00	0.36
10	688111	金山办公	1,924,280.95	0.29
11	300782	卓胜微	1,883,649.00	0.29
12	300450	先导智能	1,840,159.00	0.28
13	002157	正邦科技	1,766,664.00	0.27

14	000876	新希望	1,703,853.00	0.26
15	002709	天赐材料	1,671,279.00	0.25
16	002311	海大集团	1,625,797.00	0.25
17	300498	温氏股份	1,518,977.00	0.23
18	688599	天合光能	1,473,126.53	0.22
19	603259	药明康德	1,423,717.00	0.22
20	002415	海康威视	1,379,157.04	0.21

注：买入金额按买入的成交金额（成交单价乘以成交数量）填列，不考虑相关交易费用。

8.4.2 累计卖出金额超出期初基金资产净值 2%或前 20 名的股票明细

金额单位：人民币元

序号	股票代码	股票名称	本期累计卖出金额	占期初基金资产净值比例（%）
1	600519	贵州茅台	11,276,321.77	1.71
2	601318	中国平安	8,860,419.29	1.35
3	600036	招商银行	7,644,330.00	1.16
4	002714	牧原股份	7,437,098.60	1.13
5	000858	五粮液	6,637,136.14	1.01
6	000333	美的集团	4,941,291.18	0.75
7	600887	伊利股份	3,888,677.00	0.59
8	600276	恒瑞医药	3,871,260.60	0.59
9	601166	兴业银行	3,554,882.00	0.54
10	601888	中国中免	3,271,473.00	0.50
11	601012	隆基股份	3,161,352.00	0.48
12	300059	东方财富	3,071,838.00	0.47
13	000651	格力电器	3,046,517.00	0.46
14	601328	交通银行	3,014,456.00	0.46
15	600703	三安光电	2,822,426.76	0.43
16	600030	中信证券	2,678,908.00	0.41

17	002594	比亚迪	2,590,611.74	0.39
18	000001	平安银行	2,463,781.00	0.37
19	002415	海康威视	2,397,843.00	0.36
20	002311	海大集团	2,357,752.00	0.36

注：卖出金额按卖出成交金额（成交单价乘以成交数量）填列，不考虑相关交易费用。

8.4.3 买入股票的成本总额及卖出股票的收入总额

单位：人民币元

买入股票成本（成交）总额	150,188,466.11
卖出股票收入（成交）总额	276,760,684.24

注：买入股票成本、卖出股票收入均按买卖成交金额（成交单价乘以成交数量）填列，不考虑相关交易费用。

8.5 期末按债券品种分类的债券投资组合

本基金本报告期末未持有债券。

8.6 期末按公允价值占基金资产净值比例大小排序的前五名债券投资明细

本基金本报告期末未持有债券。

8.7 期末按公允价值占基金资产净值比例大小排序的所有资产支持证券投资明细

本基金本报告期末未持有资产支持证券。

8.8 报告期末按公允价值占基金资产净值比例大小排序的前五名贵金属投资明细

本基金本报告期末未持有贵金属。

8.9 期末按公允价值占基金资产净值比例大小排序的前五名权证投资明细

本基金本报告期末未持有权证。

8.10 报告期末本基金投资的股指期货交易情况说明

8.10.1 报告期末本基金投资的股指期货持仓和损益明细

本基金本报告期末未持有股指期货。

8.10.2 本基金投资股指期货的投资政策

本基金本报告期末未持有股指期货。

8.11 报告期末本基金投资的国债期货交易情况说明

8.11.1 本期国债期货投资政策

本基金本报告期末未持有国债期货。

8.11.2 报告期末本基金投资的国债期货持仓和损益明细

本基金本报告期末未持有国债期货。

8.11.3 本期国债期货投资评价

本基金本报告期末未持有国债期货。

8.12 投资组合报告附注

8.12.1 本基金投资的前十名证券的发行主体本期受到调查以及处罚的情况的说明

2021 年 7 月 13 日，中国民生银行股份有限公司因存在下列违法违规事实：（一）监管发现的问题屡查屡犯、（二）检查发现问题整改不到位、（三）对责任人员的责任认定和问责不到位、（四）内部制度管理不足及个别制度与监管要求冲突、（五）配合现场检查不力等，被中国银行保险监督管理委员会公开处罚，罚款 11450 万元。

2021 年 8 月 13 日，交通银行股份有限公司（以下简称“交通银行”）因违反信用信息采集、提供、查询及相关管理规定，被中国人民银行公开处罚，罚款共计 62 万元。2021 年 7 月 13 日，交通银行因存在下列违法违规事实：（一）理财业务和同业业务制度不健全、（二）理财业务数据与事实不符、（三）部分理财业务发展与监管导向不符、（四）理财业务风险隔离不到位以及利用本行表内自有资金为本行表外理财产品提供融资、（五）理财资金违规投向土地储备项目等，被中国银行保险监督管理委员会公开处罚，罚款共计 4100 万元。

2021 年 8 月 13 日，兴业银行股份有限公司因违反信用信息采集、提供、查询及相关管理规定，被中国人民银行公开处罚，罚款 5 万元。

本基金管理人经研究分析认为上述处罚未对该发行人发行的证券的投资价值产生重大的实质性影响。本基金投资上述证券的投资决策程序符合公司投资制度的规定。

其余证券的发行主体本期没有被监管部门立案调查或在本报告编制日前一年内受到公开谴责、处罚的情况。

8.12.2 基金投资的前十名股票超出基金合同规定的备选股票库情况的说明

本基金投资的前十名股票没有超出基金合同规定的备选股票库。

8.12.3 期末其他各项资产构成

单位：人民币元

序号	名称	金额
1	存出保证金	12,409.84
2	应收证券清算款	-
3	应收股利	-

4	应收利息	2,658.36
5	应收申购款	44,313.81
6	其他应收款	-
7	待摊费用	-
8	其他	-
9	合计	59,382.01

8.12.4 期末持有的处于转股期的可转换债券明细

本基金本报告期末未持有处于转股期的可转换债券。

8.12.5 期末前十名股票中存在流通受限情况的说明

8.12.5.1 期末指数投资前十名股票中存在流通受限情况的说明

本基金本报告期末指数投资前十名股票中不存在流通受限情况。

8.12.5.2 期末积极投资前五名股票中存在流通受限情况的说明

金额单位：人民币元

序号	股票代码	股票名称	流通受限部分的公允价值	占基金资产 净值比例 (%)	流通受限情况说明
1	688239	航宇科技	332,307.96	0.07	科创板锁定
2	688038	中科通达	39,911.04	0.01	科创板锁定

§ 9 基金份额持有人信息

9.1 期末基金份额持有人户数及持有人结构

份额单位：份

份额 级别	持有人 户数 (户)	户均持有的 基金份额	持有人结构			
			机构投资者		个人投资者	
			持有份额	占总份额比 例	持有份额	占总份 额比例
农 银 沪 深 300 指 数 A	37,995	7,539.75	4,125,205.76	1.44%	282,347,612.26	98.56%
农 银 沪 深 300 指 数 C	37	8,884.43	0.00	0.00%	328,723.89	100.00%
合计	38,032	7,541.06	4,125,205.76	1.44%	282,676,336.15	98.56%

注：本基金机构、个人投资者持有份额占总份额比例的计算中，对下属分级基金，比例的分母采用各自级别的份额；对合计数，比例的分母采用下属分级基金份额的合计数。

9.2 期末基金管理人的从业人员持有本基金的情况

项目	份额级别	持有份额总数（份）	占基金总份额 比例
基金管理人所有从业人员 持有本基金	农银沪深 300 指数 A	5,972.97	0.0021%
	农银沪深 300 指数 C	0.00	0.0000%
	合计	5,972.97	0.0021%

注：从业人员持有份额占总份额比例的计算中，对下属分级基金，比例的分母采用各自级别的份

额；对合计数，比例的分母采用下属分级基金份额的合计数。

9.3 期末基金管理人的从业人员持有本开放式基金份额总量区间的情况

项目	份额级别	持有基金份额总量的数量区间（万份）
本公司高级管理人员、基金 投资和研究部门负责人持 有本开放式基金	农银沪深 300 指数 A	0
	农银沪深 300 指数 C	0
	合计	0
本基金基金经理持有本开 放式基金	农银沪深 300 指数 A	0
	农银沪深 300 指数 C	0
	合计	0

§ 10 开放式基金份额变动

单位：份

项目	农银沪深 300 指数 A	农银沪深 300 指数 C
基金合同生效日（2011 年 4 月 12 日）基金 份额总额	3,297,550,055.44	-
本报告期期初基金份额总额	359,918,783.43	770,540.01
本报告期基金总申购份额	90,283,086.81	716,040.31
减:本报告期基金总赎回份额	163,729,052.22	1,157,856.43
本报告期基金拆分变动份额（份额减少以 "- "填列）	-	-
本报告期期末基金份额总额	286,472,818.02	328,723.89

注：总申购份额含红利再投、转换入份额；总赎回份额含转换出份额。

§ 11 重大事件揭示

11.1 基金份额持有人大会决议

报告期内无基金份额持有人大会决议。

11.2 基金管理人、基金托管人的专门基金托管部门的重大人事变动

本报告期内,根据农银汇理基金管理有限公司(以下简称“本公司”)董事会有关决议,原本公司副总经理 Céline Zhang(张晴)女士自 2021 年 4 月 29 日离任本公司副总经理职务;毕宏燕女士自 2021 年 6 月 17 日任职本公司副总经理职位。另根据本公司董事会有关决议,原本公司总经理施卫先生自 2021 年 7 月 14 日离任本公司总经理职务,本公司董事长许金超先生代为履行总经理职务;程昆先生自 2021 年 9 月 6 日任职本公司总经理职位,本公司董事长许金超先生不再代为履行总经理职务。

本公司已分别于 2021 年 4 月 30 日、2021 年 6 月 18 日、2021 年 7 月 15 日、2021 年 9 月 7 日在规定媒介以及公司网站上刊登了上述高级管理人员变更的公告并按照监管要求进行了备案。

中国工商银行股份有限公司(以下简称“本公司”)根据工作需要,任命刘彤女士担任本公司资产托管部总经理,全面主持资产托管部相关工作。刘彤女士的托管人高级管理人员任职信息已经在中国证券投资基金业协会备案。李勇先生不再担任本公司资产托管部总经理职务。

11.3 涉及基金管理人、基金财产、基金托管业务的诉讼

本报告期内无涉及基金管理人、基金财产的诉讼。本报告期内无涉及基金托管业务的诉讼事项。

11.4 基金投资策略的改变

报告期内基金投资策略没有改变。

11.5 为基金进行审计的会计师事务所情况

报告期内没有改聘会计师事务所,报告期内应支付给会计师事务所的报酬为 6 万元,该会计师事务所自基金合同生效日起向本基金提供审计服务。

11.6 管理人、托管人及其高级管理人员受稽查或处罚等情况

报告期内基金管理人及其高级管理人员没有受稽查或处罚情况。本报告期内托管人的托管业务部门及其相关高级管理人员未受到任何稽查或处罚。

11.7 基金租用证券公司交易单元的有关情况

11.7.1 基金租用证券公司交易单元进行股票投资及佣金支付情况

金额单位:人民币元

券商名称	交易单元 数量	股票交易		应支付该券商的佣金		备注
		成交金额	占当期股票 成交总额的比 例	佣金	占当期佣金 总量的比例	
申万宏源	2	329,709,138.46	78.33%	307,060.71	78.33%	-
中金公司	2	91,216,412.75	21.67%	84,951.09	21.67%	-

注：1、交易单元选择标准有：

- (1)、实力雄厚,注册资本不少于 20 亿元人民币。
- (2)、市场形象及财务状况良好。
- (3)、经营行为规范,内控制度健全,最近一年未因发生重大违规行为而受到国家监管部门的处罚。
- (4)、内部管理规范、严格,具备能够满足基金高效、安全运作的通讯条件。
- (5)、研究实力较强,具有专门的研究机构和专职研究人员,能及时、定期、全面地为基金提供宏观经济、行业情况、市场走向、个股分析的研究报告及周到的信息服务。

2、本基金本报告期无新增或剔除交易单元。

11.7.2 基金租用证券公司交易单元进行其他证券投资的情况

金额单位：人民币元

券商名称	债券交易		债券回购交易		权证交易	
	成交金额	占当期债券 成交总额的比 例	成交金额	占当期债 券回购 成交总额 的比例	成交金额	占当期权证 成交总额的 比例
申万宏源	-	-	-	-	-	-
中金公司	-	-	-	-	-	-

11.8 其他重大事件

序号	公告事项	法定披露方式	法定披露日期
1	农银汇理沪深 300 指数证券投资基金 2021 年第 3 季度报告	上海证券报、基金管理人网站	2021 年 10 月 26 日
2	农银汇理沪深 300 指数证券	上海证券报、基金管	2021 年 8 月 30 日

	投资基金 2021 年中期报告	理人网站	
3	农银汇理沪深 300 指数证券投资基金 2021 年第 2 季度报告	上海证券报、基金管理人网站	2021 年 7 月 20 日
4	农银汇理沪深 300 指数证券投资基金基金产品资料概要(更新)	上海证券报、基金管理人网站	2021 年 6 月 29 日
5	农银汇理沪深 300-招募说明书更新-2021 年第 2 次	上海证券报、基金管理人网站	2021 年 6 月 29 日
6	农银汇理沪深 300 指数证券投资基金 2021 年第 1 季度报告	上海证券报、基金管理人网站	2021 年 4 月 21 日
7	农银汇理沪深 300 指数证券投资基金基金合同	上海证券报、基金管理人网站	2021 年 3 月 31 日
8	农银汇理沪深 300 指数证券投资基金基金产品资料概要(更新)	上海证券报、基金管理人网站	2021 年 3 月 31 日
9	农银汇理沪深 300 指数基金—招募说明书更新—2021 年第 1 号	上海证券报、基金管理人网站	2021 年 3 月 31 日
10	农银汇理基金管理有限公司关于旗下指数基金修改基金合同等法律文件的公告	上海证券报、基金管理人网站	2021 年 3 月 31 日
11	农银汇理沪深 300 指数证券投资基金 2020 年年度报告	上海证券报、基金管理人网站	2021 年 3 月 29 日
12	农银汇理沪深 300 指数证券投资基金 2020 年第 4 季度报告	上海证券报、基金管理人网站	2021 年 1 月 21 日

§ 12 影响投资者决策的其他重要信息

12.1 报告期内单一投资者持有基金份额比例达到或超过 20%的情况

本基金本报告期内无单一投资者持有基金份额比例达到或超过 20%的情况。

12.2 影响投资者决策的其他重要信息

无。

§ 13 备查文件目录

13.1 备查文件目录

- 1、中国证监会核准本基金募集的文件；
- 2、《农银汇理沪深 300 指数型证券投资基金基金合同》；
- 3、《农银汇理沪深 300 指数型证券投资基金托管协议》；
- 4、基金管理人业务资格批件、营业执照；
- 5、基金托管人业务资格批件和营业执照复印件；
- 6、本报告期内公开披露的临时公告。

13.2 存放地点

中国（上海）自由贸易试验区银城路 9 号 50 层。

13.3 查阅方式

投资者可到基金管理人的办公地址免费查阅备查文件。在支付工本费后，投资者可在合理时间内取得备查文件的复制件或复印件。

农银汇理基金管理有限公司

2022 年 3 月 29 日