

蜂巢卓睿灵活配置混合型证券投资基金 2021 年年度报告

2021 年 12 月 31 日

基金管理人：蜂巢基金管理有限公司

基金托管人：广发证券股份有限公司

送出日期：2022 年 3 月 30 日

§ 1 重要提示及目录

1.1 重要提示

基金管理人的董事会及董事保证本报告所载资料不存在虚假记载、误导性陈述或重大遗漏，并对其内容的真实性、准确性和完整性承担个别及连带的法律责任。本年度报告已经三分之二以上独立董事签字同意，并由董事长签发。

基金托管人广发证券股份有限公司根据本基金合同规定，于 2022 年 3 月 25 日复核了本报告中的财务指标、净值表现、利润分配情况、财务会计报告、投资组合报告等内容，保证复核内容不存在虚假记载、误导性陈述或者重大遗漏。

基金管理人承诺以诚实信用、勤勉尽责的原则管理和运用基金资产，但不保证基金一定盈利。

基金的过往业绩并不代表其未来表现。投资有风险，投资者在作出投资决策前应仔细阅读本基金的招募说明书及其更新。

本报告财务资料已经审计，立信会计师事务所（特殊普通合伙）为本基金出具了标准无保留意见的审计报告，请投资者注意阅读。

本报告期自 2021 年 1 月 1 日起至 2021 年 12 月 31 日止。

1.2 目录

§ 1 重要提示及目录	2
1.1 重要提示	2
1.2 目录	3
§ 2 基金简介	5
2.1 基金基本情况	5
2.2 基金产品说明	5
2.3 基金管理人和基金托管人	6
2.4 信息披露方式	6
2.5 其他相关资料	6
§ 3 主要财务指标、基金净值表现及利润分配情况	7
3.1 主要会计数据和财务指标	7
3.2 基金净值表现	10
3.3 其他指标	12
3.4 过去三年基金的利润分配情况	12
§ 4 管理人报告	13
4.1 基金管理人及基金经理情况	13
4.2 管理人对报告期内本基金运作合规守信情况的说明	15
4.3 管理人对报告期内公平交易情况的专项说明	15
4.4 管理人对报告期内基金的投资策略和业绩表现的说明	16
4.5 管理人对宏观经济、证券市场及行业走势的简要展望	17
4.6 管理人内部有关本基金的监察稽核工作情况	17
4.7 管理人对报告期内基金估值程序等事项的说明	18
4.8 管理人对报告期内基金利润分配情况的说明	18
4.9 报告期内管理人对本基金持有人数或基金资产净值预警情形的说明	18
§ 5 托管人报告	19
5.1 报告期内本基金托管人合规守信情况声明	19
5.2 托管人对报告期内本基金投资运作合规守信、净值计算、利润分配等情况的说明	19
5.3 托管人对本年度报告中财务信息等内容的真实、准确和完整发表意见	19
§ 6 审计报告	20
6.1 审计报告基本信息	20
6.2 审计报告的基本内容	20
§ 7 年度财务报表	23
7.1 资产负债表	23
7.2 利润表	24
7.3 所有者权益（基金净值）变动表	25
7.4 报表附注	26
§ 8 投资组合报告	55
8.1 期末基金资产组合情况	55
8.2 期末按行业分类的股票投资组合	55
8.3 期末按公允价值占基金资产净值比例大小排序的所有股票投资明细	56
8.4 报告期内股票投资组合的重大变动	60
8.5 期末按债券品种分类的债券投资组合	64
8.6 期末按公允价值占基金资产净值比例大小排序的前五名债券投资明细	64

8.7 期末按公允价值占基金资产净值比例大小排序的所有资产支持证券投资明细	64
8.8 报告期末按公允价值占基金资产净值比例大小排序的前五名贵金属投资明细	64
8.9 期末按公允价值占基金资产净值比例大小排序的前五名权证投资明细	64
8.10 报告期末本基金投资的股指期货交易情况说明	64
8.11 报告期末本基金投资的国债期货交易情况说明	65
8.12 投资组合报告附注	65
§ 9 基金份额持有人信息	67
9.1 期末基金份额持有人户数及持有人结构	67
9.2 期末基金管理人的从业人员持有本基金的情况	67
9.3 期末基金管理人的从业人员持有本开放式基金份额总量区间的情况	67
9.4 期末兼任私募资产管理计划投资经理的基金经理本人及其直系亲属持有本人管理的产品情况	67
§ 10 开放式基金份额变动	68
§ 11 重大事件揭示	69
11.1 基金份额持有人大会决议	69
11.2 基金管理人、基金托管人的专门基金托管部门的重大人事变动	69
11.3 涉及基金管理人、基金财产、基金托管业务的诉讼	69
11.4 基金投资策略的改变	69
11.5 为基金进行审计的会计师事务所情况	69
11.6 管理人、托管人及其高级管理人员受稽查或处罚等情况	69
11.7 基金租用证券公司交易单元的有关情况	69
11.8 其他重大事件	70
§ 12 影响投资者决策的其他重要信息	72
12.1 报告期内单一投资者持有基金份额比例达到或超过 20% 的情况	72
12.2 影响投资者决策的其他重要信息	72
§ 13 备查文件目录	73
13.1 备查文件目录	73
13.2 存放地点	73
13.3 查阅方式	73

§ 2 基金简介

2.1 基金基本情况

基金名称	蜂巢卓睿灵活配置混合型证券投资基金	
基金简称	蜂巢卓睿混合	
场内简称	-	
基金主代码	006857	
基金运作方式	契约型、开放式	
基金合同生效日	2019 年 1 月 30 日	
基金管理人	蜂巢基金管理有限公司	
基金托管人	广发证券股份有限公司	
报告期末基金份额总额	13,709,768.80 份	
基金合同存续期	不定期	
基金份额上市的证券交易所	-	
上市日期	-	
下属分级基金的基金简称:	蜂巢卓睿混合 A	蜂巢卓睿混合 C
下属分级基金的场内简称:	-	-
下属分级基金的交易代码:	006857	006858
报告期末下属分级基金的份额总额	8,899,568.80 份	4,810,200.00 份

2.2 基金产品说明

投资目标	本基金通过积极主动的投资管理,追求基金资产的长期增值,力争实现超越业绩比较基准的投资回报。	
投资策略	<p>在资产配置策略方面,本基金通过深入的基本面研究和定量分析,基于对宏观经济运行状况、货币政策、利率走势和证券市场政策分析等宏观基本面研究,结合对各大类资产的预期收益率、波动性及流动性等因素的评估,合理确定本基金在股票、债券、现金等金融工具上的投资比例。基金的股票投资组合比例将按照沪深 300 指数 PE(TTM) 估值水平进行调整。</p> <p>在股票投资策略方面,本基金对股票的投资采用量化多因子 alpha 选股模型,并配合事件驱动策略进行股票的筛选。在纪律化模型约束下,紧密跟踪策略,严格控制运作风险,并根据市场变化趋势,定期对模型进行调整,以改进模型的有效性,从而取得稳定的超额收益。</p> <p>在债券投资策略方面,本基金在债券组合的具体构造和调整上,综合运用久期管理、期限结构配置策略、债券类别配置策略、骑乘策略等组合管理手段进行日常管理。</p>	
业绩比较基准	中证 800 指数收益率×55%+中证全债指数收益率×45%	
风险收益特征	本基金为混合型证券投资基金,风险与收益高于债券型基金与货币市场基金,低于股票型基金。	
	蜂巢卓睿混合 A	蜂巢卓睿混合 C
下属分级基金的风险收益特征	本基金为混合型证券投资基金,风险与收益高于债券型基金与货币市场基金,低于股票	本基金为混合型证券投资基金,风险与收益高于债券型基金与货币市场基金,低于股票型基金。

	型基金。	
--	------	--

2.3 基金管理人和基金托管人

项目		基金管理人	基金托管人
名称		蜂巢基金管理有限公司	广发证券股份有限公司
信息披露负责人	姓名	杨铁军	崔瑞娟
	联系电话	021-68886277	020-66338888
	电子邮箱	service@hexaamc.com	cuirj@gf.com.cn
客户服务电话		400-100-3783	95575
传真		021-58800802	020-87555129
注册地址		中国（上海）自由贸易试验区张杨路 707 号二层西区 226 室	广东省广州市黄埔区中新广州知识城腾飞一街 2 号 618 室
办公地址		上海市浦东新区竹林路 101 号陆家嘴基金大厦 10 层	广州市天河区马场路 26 号广发证券大厦 34 楼
邮政编码		200122	510627
法定代表人		唐煌	林传辉

2.4 信息披露方式

本基金选定的信息披露报纸名称	《上海证券报》
登载基金年度报告正文的管理人互联网网址	http:// www.hexaamc.com
基金年度报告备置地点	基金管理人办公地址

注：基金年度报告同步登载于中国证监会基金电子披露网站。

2.5 其他相关资料

无

§ 3 主要财务指标、基金净值表现及利润分配情况

3.1 主要会计数据和财务指标

金额单位：人民币元

3.1.1 期间 数据 和 指标	2021 年		2020 年		2019 年 1 月 30 日(基金合同 生效日)-2019 年 12 月 31 日	
	蜂巢卓睿混 合 A	蜂巢卓睿混 合 C	蜂巢卓睿混 合 A	蜂巢卓睿混 合 C	蜂巢卓睿混 合 A	蜂巢卓睿混 合 C
本期 已 实 现 收 益	-553,129.95	-348,827.98	3,947,117.79	4,296,361.86	1,719,906.92	9,482,521.11
本期 利 润	-2,135,523.04	-1,204,146.57	4,006,052.39	3,895,501.11	2,785,089.61	11,076,047.81
加 权 平 均 基 金 份 额 本 期 利 润	-0.2360	-0.2314	0.2873	0.3044	0.0598	0.0764
本 期 加 权 平 均	-20.41%	-20.30%	24.61%	26.68%	5.83%	7.44%

净值利润率						
本期基金份额净值增长率	-20.67%	-20.99%	25.98%	25.46%	4.48%	3.87%
3.1.2 期末数据和指标	2021 年末		2020 年末		2019 年末	
期末可供分配利润	392,540.68	143,021.09	2,964,110.77	1,610,590.61	70,459.98	-84,269.43
期末可供分配基金份额利润	0.0441	0.0297	0.2586	0.2463	0.0033	-0.0026

期末基金资产净值	9,292,109.48	4,953,221.09	15,084,490.44	8,522,867.10	22,153,961.41	33,910,494.88
期末基金份额净值	1.0441	1.0297	1.3162	1.3032	1.0448	1.0387
3.1.3 累计期末指标	2021 年末		2020 年末		2019 年末	
基金份额累计净值增长率	4.41%	2.97%	31.62%	30.32%	4.48%	3.87%

注：(1) 所述基金业绩指标不包括持有人认购或交易基金的各项费用，计入费用后实际收益水平要低于所列数字；

(2) 本期已实现收益指基金本期利息收入、投资收益、其他收入（不含公允价值变动收益）扣除相关费用后的余额，本期利润为本期已实现收益加上本期公允价值变动收益；

(3) 期末可供分配利润为期末资产负债表中未分配利润与未分配利润中已实现部分的孰低数。

3.2 基金净值表现

3.2.1 基金份额净值增长率及其与同期业绩比较基准收益率的比较

蜂巢卓睿混合 A

阶段	份额净值增长率①	份额净值增长率标准差②	业绩比较基准收益率③	业绩比较基准收益率标准差④	①-③	②-④
过去三个月	-2.48%	0.70%	1.76%	0.40%	-4.24%	0.30%
过去六个月	-8.26%	1.05%	0.22%	0.51%	-8.48%	0.54%
过去一年	-20.67%	1.31%	2.43%	0.59%	-23.10%	0.72%
自基金合同生效起至今	4.41%	1.30%	38.48%	0.70%	-34.07%	0.60%

蜂巢卓睿混合 C

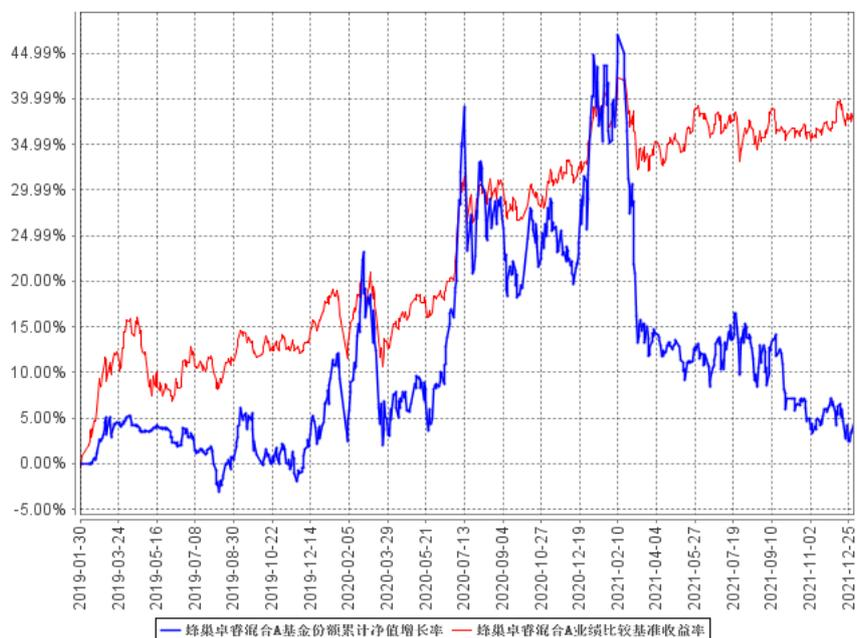
阶段	份额净值增长率①	份额净值增长率标准差②	业绩比较基准收益率③	业绩比较基准收益率标准差④	①-③	②-④
过去三个月	-2.58%	0.71%	1.76%	0.40%	-4.34%	0.31%
过去六个月	-8.45%	1.05%	0.22%	0.51%	-8.67%	0.54%
过去一年	-20.99%	1.31%	2.43%	0.59%	-23.42%	0.72%
自基金合同生效起至今	2.97%	1.30%	38.48%	0.70%	-35.51%	0.60%

注：(1) 上述基金业绩指标不包括持有人认购或交易基金的各项费用，计入费用后实际收益水平要低于所列数字；

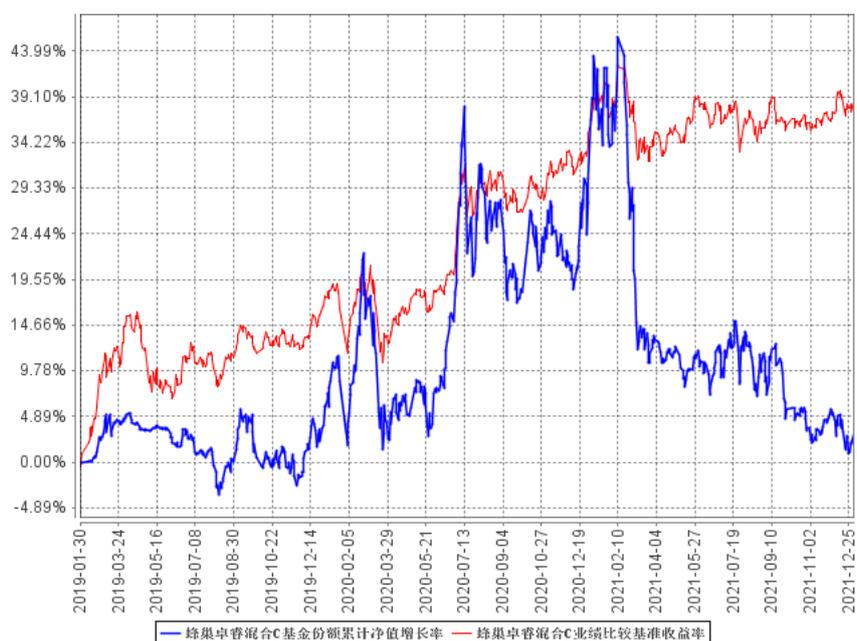
(2) 本基金业绩比较基准为：中证 800 指数收益率×55%+中证全债指数收益率×45%。

3.2.2 自基金合同生效以来基金份额累计净值增长率变动及其与同期业绩比较基准收益率变动的比较

蜂巢卓睿混合A基金份额累计净值增长率与同期业绩比较基准收益率的历史走势对比图



蜂巢卓睿混合C基金份额累计净值增长率与同期业绩比较基准收益率的历史走势对比图

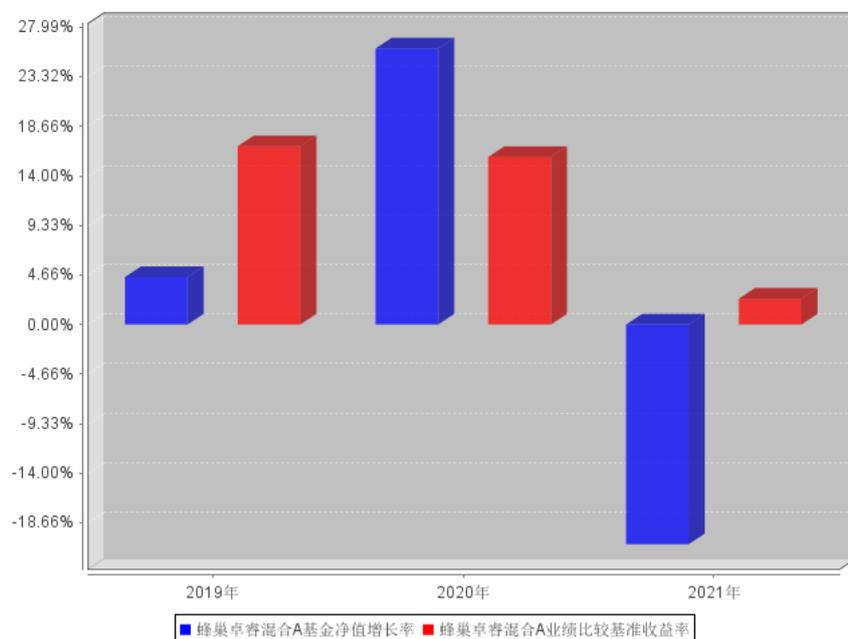


注：(1)本基金合同生效日为2019年1月30日；

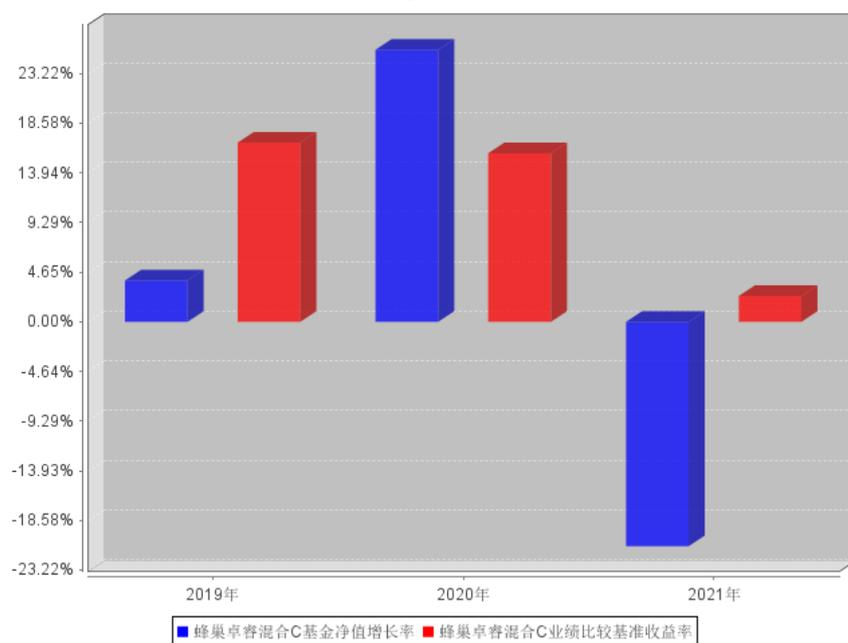
(2)本基金建仓期为6个月，建仓期结束及本报告期末，本基金各项资产配置比例符合基金合同相关规定。

3.2.3 自基金合同生效以来基金每年净值增长率及其与同期业绩比较基准收益率的比较

蜂巢卓睿混合A自基金合同生效以来基金每年净值增长率及其与同期业绩比较基准收益率的对比图



蜂巢卓睿混合C自基金合同生效以来基金每年净值增长率及其与同期业绩比较基准收益率的对比图



注：本基金合同自 2019 年 1 月 30 日生效，2019 年净值增长率以实际存续期计算。

3.3 其他指标

无

3.4 过去三年基金的利润分配情况

注：本基金过去三年未分配利润。

§ 4 管理人报告

4.1 基金管理人及基金经理情况

4.1.1 基金管理人及其管理基金的经验

蜂巢基金管理有限公司经中国证券监督管理委员会核准设立，于 2018 年 5 月 18 日在上海成立，注册资本 1 亿元人民币。作为由银行业资产管理领域资深专业人士发起设立的公募基金管理公司，蜂巢基金积极顺应资管行业改革趋势，抓住行业变革契机，坚持对资产管理核心能力的不断追求，努力为投资人提供长期稳健的投资回报。

截至 2021 年 12 月 31 日，公司旗下共管理 16 只公开募集证券投资基金，分别为蜂巢卓睿灵活配置混合型证券投资基金、蜂巢添鑫纯债债券型证券投资基金、蜂巢添汇纯债债券型证券投资基金、蜂巢添幕中短债债券型证券投资基金、蜂巢丰业纯债一年定期开放债券型发起式证券投资基金、蜂巢添盈纯债债券型证券投资基金、蜂巢丰鑫纯债一年定期开放债券型发起式证券投资基金、蜂巢添禧 87 个月定期开放债券型证券投资基金、蜂巢添益纯债债券型证券投资基金、蜂巢恒利债券型证券投资基金、蜂巢添元纯债债券型证券投资基金、蜂巢添跃 66 个月定期开放债券型证券投资基金、蜂巢丰瑞债券型证券投资基金、蜂巢丰远债券型证券投资基金、蜂巢丰华债券型证券投资基金和蜂巢丰吉纯债债券型证券投资基金，管理的基金净资产规模共计 313.97 亿元。

4.1.2 基金经理（或基金经理小组）及基金经理助理简介

姓名	职务	任本基金的基金经理（助理）期限		证券从业年限	说明
		任职日期	离任日期		
廖新昌	本基金基金经理，公司副总经理、投资总监	2019 年 1 月 30 日	-	24 年	廖新昌先生，硕士研究生，特许金融分析师（CFA），20 年投资管理经验。曾在广发银行从事外汇、债券、衍生产品交易和资产组合管理等工作，2014 年 1 月任广发银行金融市场部副总经理，2014 年 12 月至 2018 年 4 月任广发银行资产管理部副总经理。廖新昌先生曾担任中国银行间市场交易商协会注册专家、中国银行间市场交易

					商协会自律处分专家和广东省自主发债专家顾问等社会职务。廖新昌先生现担任蜂巢卓睿灵活配置混合型证券投资基金、蜂巢添鑫纯债债券型证券投资基金、蜂巢添汇纯债债券型证券投资基金、蜂巢添幂中短债债券型证券投资基金、蜂巢丰业纯债一年定期开放债券型发起式证券投资基金、蜂巢丰鑫纯债一年定期开放债券型发起式证券投资基金基金经理。
孔宪政	本基金基金经理	2021 年 3 月 10 日	2021 年 10 月 21 日	9 年	孔宪政先生，中国人民大学学士，康奈尔大学博士，具有 8 年金融从业经验，2012 年加入野村证券任交易员一职，负责宏观组合投资；2013 年加入白湾基金任投资经理；2015 年加入前海开源基金任投资部副总监；2016 年加入兴业证券资产管理有限公司任投资部投资主办；2020 年加入蜂巢基金管理有限公司。
伍舟宏	本基金基金经理	2019 年 1 月 30 日	2021 年 3 月 10 日	12 年	伍舟宏先生，上海财经大学金融数学与金融工程专业博士，11 年量化投资及研究经历，具备基金从业资格。曾先后任职申万巴黎（现“申万菱信”）基金管理有限公司金融工程师，

					华泰资产管理有限公司高级经理, 浙商证券资产管理有限公司量化投资部副总经理, 深圳嘉石大岩资本管理有限公司投资管理部执行总经理, 上海必倍源资产管理有限公司总经理兼投资总监。
--	--	--	--	--	---

4.1.3 期末兼任私募资产管理计划投资经理的基金经理同时管理的产品情况

注：无。

4.1.4 基金经理薪酬机制

-

4.2 管理人对报告期内本基金运作合规守信情况的说明

本报告期内, 本基金管理人严格遵守《中华人民共和国证券投资基金法》、《证券投资基金销售管理办法》、《公开募集证券投资基金运作管理办法》、《公开募集开放式证券投资基金流动性风险管理规定》、基金合同和其他有关法律法规、监管部门的相关规定, 依照诚实信用、勤勉尽责、安全高效的原则管理和运用基金资产, 在认真控制投资风险的基础上, 为基金份额持有人谋求最大利益, 没有发生损害基金份额持有人利益的行为。

4.3 管理人对报告期内公平交易情况的专项说明

4.3.1 公平交易制度和控制方法

本基金管理人根据相关法规要求, 结合公司实际情况, 制定了《蜂巢基金管理有限公司公平交易管理办法》, 涵盖了研究、授权、投资决策和交易执行等投资管理活动的各个环节, 严禁直接或通过第三方的交易安排在不同投资组合之间进行利益输送, 确保公平对待不同投资组合。

在投资决策上, 公司接受的外部研究报告、研究员撰写的研究报告等均通过统一的投研管理平台发布, 确保各投资组合经理在获得投资信息、投资建议和实施决策方面享有公平的机会。

在交易执行上, 公司将投资管理职能和交易执行职能相隔离, 实行集中交易制度。对于交易所公开竞价交易, 所有指令必须通过系统下达, 公司执行交易系统中的公平交易程序; 对于债券一级市场申购、非公开发行股票申购等非集中竞价交易, 各投资组合经理在交易前独立地确定各投资组合的交易价格和数量, 公司按照价格优先、比例分配的原则对交易结果进行分配; 对于银行间交易, 交易部按照时间优先、价格优先的原则公平公正的进行询价并完成交易。

在行为监控上，公司定期对不同投资组合的同向交易价差、反向交易，场外交易对手议价的价格公允性及其他异常交易情况进行监控及分析，基金经理对异常交易情况进行合理性解释并留存记录，定期编制公平交易分析报告，由投资组合经理、督察长、总经理审核签署。

4.3.2 公平交易制度的执行情况

本报告期，在同向交易价差分析方面，公司采集连续四个季度，不同时间窗口（1 日内、3 日内、5 日内）的同向交易样本，在假设同向交易价差为零及 95%的置信水平下，对同向交易价差进行 t 分布假设检验并对检验结果进行跟踪分析。分析结果显示本投资组合与公司管理的其他投资组合在同向交易价差方面未出现异常。本报告期内公司旗下基金严格遵守公司的相关公平交易制度，未出现违反公平交易制度的情况。

4.3.2.1 增加执行的基金经理公平交易制度执行情况及公平交易管理情况

-

4.3.3 异常交易行为的专项说明

本报告期内，本基金管理人严格执行了异常交易监控与报告相关制度。本报告期内，未发现本基金存在异常交易情况。本报告期内，基金管理人管理的所有投资组合参与的交易所公开竞价同日反向交易成交较少的单边交易量不存在超过该证券当日成交量 5%的情况。

4.4 管理人对报告期内基金的投资策略和业绩表现的说明

4.4.1 报告期内基金投资策略和运作分析

本基金自成立以来，严格按照基金合同约定制定适合本基金风险收益特征的投资策略，并根据既定的投资策略进行投资运作。

按照沪深 300 指数 PE (TTM) 估值的大小，2021 年本基金股票仓位应该维持在 30%-80%区间，本基金维持在较高仓位上。

在股票投资方面，本基金利用多因子量化选股模型在全市场范围内构建股票组合。1 季度，我们预判业绩被透支较多的优秀赛道龙头公司风险逐步积累，大幅降低了仓位，坚持寻找估值较低的优秀标的。在 2 季度继续维持该风格，但市场分化严重，我们从 3 季度开始将资金进一步配置到成长因子上，将资金配置在景气度较高的行业中，通过与高增长的企业一同成长以获取投资收益，实际配置包括了景气度高但仍有一定性价比的新能源中上游材料、电子半导体、化工、医药和细分需求高增长的有色金属等行业，在年末时，由于“赛道股”的绝对估值以及与其他行业的相对估值都走到了历史高位，我们也对持仓进行了调整，降低了部分“赛道股”仓位，配置到估值相对合理的细分板块。

在固定收益投资方面，本基金主要仓位配置于同业存款、利率债和交易所回购，不承担信用

风险，较低仓位配置于可转债。

4.4.2 报告期内基金的业绩表现

截至本报告期末蜂巢卓睿混合 A 基金份额净值为 1.0441 元，本报告期基金份额净值增长率为 -20.67%；截至本报告期末蜂巢卓睿混合 C 基金份额净值为 1.0297 元，本报告期基金份额净值增长率为 -20.99%；同期业绩比较基准收益率为 2.43%。

4.5 管理人对宏观经济、证券市场及行业走势的简要展望

展望 2022 年，海外美联储加息预期强烈，美股已经率先回调，而俄乌冲突为宏观环境增添了巨大的不确定性，目前地缘政治博弈强烈，短期通胀压力巨大，且冲突的后续走势难以预测，也带来了国际产业链和国际贸易的不确定性，总体看进一步加剧了国内稳增长的压力，并对风险偏好产生压制。根据中央经济工作会议和政府工作报告的表述，我们认为今年国内的政策仍然坚持以我为主，有望进入宽信用、稳货币的阶段，主动性的财政支出将高于去年，对十四五规划产业的扶持力度也会加大，政策环境对权益市场有利。

2021 年，大部分股票的收益主要由盈利贡献，收益率大部分下降或持平，我们认为 2022 年的收益将仍然来自于企业切实的盈利。从统计预期看，全 A 的整体利润增速相比 2021 年可能大幅下滑，而各大宽基指数的估值均处于不便宜的位置，仍然有估值压缩的压力，股价的上涨需要业绩的支持，所以需要努力找寻在估值合理的情况下仍然能够继续快速增长的行业。我们认为碳中和、半导体、新消费、大制造等板块中仍然能够找到景气度高的行业，企业的业绩有望维持较高的增速。另外，上游资源行业，一部分商品在长期缺乏供给侧足够的资本开支的背景下，从去年开始供需缺口开始逐步显现，带动商品的价格上涨，而短期内供给仍然难以大幅增加，所以商品价格有望维持高位，为企业带来较好的盈利。我们将努力研究，持续挖掘优秀的投资标的，并持续优化我们的策略。

4.6 管理人内部有关本基金的监察稽核工作情况

报告期内，基金管理人为防范和化解经营风险，确保经营业务的稳健运行和受托资产的安全完整，主要做了以下工作：

（一）加强合规风控文化建设

不断梳理和优化制度流程、防范操作风险、加强对员工的合规培训和加深员工对合规风控工作的理解，确保公司各项业务合法合规。

（二）制度流程建设

为加强内控管理，保证公司各项制度流程的有效性、及时性、完备性，本报告期内，公司对投资、运营等业务相关的制度流程进行了修订。

（三）定期和临时稽核工作

报告期内，监察稽核部门按计划完成了各项定期稽核和专项稽核，检查内容覆盖公司核心业务部门和业务环节，检查完成后出具相关报告和建议书，并对整改情况进行跟踪。

（四）员工行为管理与防控内幕交易

报告期内，公司严格执行防控内幕交易制度和从业人员证券投资申报等制度，强化员工行为管理工作，防范内幕交易和利益输送。

本基金管理人将不断提高内部监察稽核工作的科学性和有效性，以充分保障持有人的合法权益。

4.7 管理人对报告期内基金估值程序等事项的说明

本基金管理人按照企业会计准则、中国证监会相关规定和基金合同关于估值的约定，对基金所持有的投资品种进行估值。本基金托管人根据法律法规要求履行估值及净值计算的复核责任。

本基金管理人设有估值委员会，负责在证券发行机构发生了严重影响证券价格的重大事件时，评估重大事件对投资品种价值的影响程度、评估对基金估值的影响程度、确定采用的估值方法、确定该证券的公允价值；同时将采用的估值方法以及采用该方法对相关证券的估值与基金托管人进行沟通。估值委员会成员由总经理，分管投资研究工作的副总经理，督察长，投资总监，基金投资部、资产管理部、研究部、监察稽核部、运营管理部负责人以及基金事务负责人、基金会计、投资组合经理等相关业务人员组成，具备行业研究、风险管理、法律合规或基金估值运作等方面的专业胜任能力。基金经理可参与估值原则和方法的讨论，但不参与估值原则和方法的最终决策和日常估值的执行。本报告期内，参与估值流程各方之间不存在任何重大利益冲突。

本基金管理人已与中央国债登记结算有限责任公司及中证指数有限公司签署服务协议，由其按约定分别提供银行间同业市场及交易所交易的债券品种的估值数据。

4.8 管理人对报告期内基金利润分配情况的说明

本报告期内本基金未进行收益分配，符合基金合同中关于收益分配条款的规定。

4.9 报告期内管理人对本基金持有人数或基金资产净值预警情形的说明

截至本报告期末，本基金资产净值连续 476 个工作日低于 5000 万元，基金管理人已向中国证券监督管理委员会报备并提出解决方案。

§ 5 托管人报告

5.1 报告期内本基金托管人遵规守信情况声明

本报告期内，本基金托管人在对蜂巢卓睿灵活配置混合型证券投资基金的托管过程中，严格遵守《证券投资基金法》及其他法律法规和基金合同的有关规定，不存在任何损害基金份额持有人利益的行为，完全尽职尽责地履行了基金托管人应尽的义务。

5.2 托管人对报告期内本基金投资运作遵规守信、净值计算、利润分配等情况的说明

本报告期内，蜂巢卓睿灵活配置混合型证券投资基金的管理人——蜂巢基金管理有限公司在蜂巢卓睿灵活配置混合型证券投资基金的投资运作、基金资产净值计算、基金份额申购赎回价格计算、基金费用开支等问题上，不存在任何损害基金份额持有人利益的行为，在各重要方面的运作严格按照基金合同的规定进行。本报告期内，蜂巢卓睿灵活配置混合型证券投资基金未进行利润分配。

5.3 托管人对本年度报告中财务信息等内容的真实、准确和完整发表意见

本托管人依法对蜂巢基金管理有限公司编制和披露的蜂巢卓睿灵活配置混合型证券投资基金 2021 年年度报告中财务指标、净值表现、利润分配情况、财务会计报告、投资组合报告等内容进行了核查，以上内容真实、准确和完整。

§ 6 审计报告

6.1 审计报告基本信息

财务报表是否经过审计	是
审计意见类型	标准无保留意见
审计报告编号	信会师报字[2022]第 ZA30284 号

6.2 审计报告的基本内容

审计报告标题	审计报告
审计报告收件人	蜂巢卓睿灵活配置混合型证券投资基金全体基金份额持有人
审计意见	<p>我们审计了蜂巢卓睿灵活配置混合型证券投资基金（以下简称“蜂巢卓睿混合”）财务报表，包括 2021 年 12 月 31 日的资产负债表，2021 年度的利润表、所有者权益（基金净值）变动表以及相关财务报表附注。</p> <p>我们认为，后附的财务报表在所有重大方面按照企业会计准则和在财务报表附注中所列示的中国证监会、中国基金业协会发布的有关规定及允许的基金行业实务操作编制，公允反映了蜂巢卓睿混合 2021 年 12 月 31 日的财务状况以及 2021 年度的经营成果和基金净值变动情况。</p>
形成审计意见的基础	<p>我们按照中国注册会计师审计准则的规定执行了审计工作。审计报告的“注册会计师对财务报表审计的责任”部分进一步阐述了我们在这些准则下的责任。按照中国注册会计师职业道德守则，我们独立于蜂巢卓睿混合，并履行了职业道德方面的其他责任。我们相信，我们获取的审计证据是充分、适当的，为发表审计意见提供了基础。</p>
强调事项	—
其他事项	—
其他信息	—
管理层和治理层对财务报表的责任	<p>蜂巢卓睿混合的基金管理人蜂巢基金管理有限公司管理层（以下简称管理层）负责按照企业会计准则和中国证券监督管理委员会（以下简称“中国证监会”）、中国证券投资基金业协会（以下简称“中国基金业协会”）发布的有关规定及允许的基金行业实务操作编制财务报表，使其实现公允反映，并设计、执行和维护必要的内部控制，以使财务报表不存在由于舞弊或错误导致的重大错报。</p> <p>在编制财务报表时，管理层负责评估蜂巢卓睿混合的持续经营能力，披露与持续经营相关的事项（如适用），并运用持续经营假设，除非计划进行清算、终止运营或别无其他现实的选择。</p>

	基金管理人治理层负责监督蜂巢卓睿混合的财务报告过程。
注册会计师对财务报表审计的责任	<p>我们的目标是对财务报表整体是否不存在由于舞弊或错误导致的重大错报获取合理保证，并出具包含审计意见的审计报告。合理保证是高水平的保证，但并不能保证按照审计准则执行的审计在某一重大错报存在时总能发现。错报可能由于舞弊或错误导致，如果合理预期错报单独或汇总起来可能影响财务报表使用者依据财务报表作出的经济决策，则通常认为错报是重大的。</p> <p>在按照审计准则执行审计工作的过程中，我们运用职业判断，并保持职业怀疑。同时，我们也执行以下工作：</p> <p>（1）识别和评估由于舞弊或错误导致的财务报表重大错报风险，设计和实施审计程序以应对这些风险，并获取充分、适当的审计证据，作为发表审计意见的基础。由于舞弊可能涉及串通、伪造、故意遗漏、虚假陈述或凌驾于内部控制之上，未能发现由于舞弊导致的重大错报的风险高于未能发现由于错误导致的重大错报的风险。</p> <p>（2）了解与审计相关的内部控制，以设计恰当的审计程序，但目的并非对内部控制的有效性发表意见。</p> <p>（3）评价管理层选用会计政策的恰当性和作出会计估计及相关披露的合理性。</p> <p>（4）对管理层使用持续经营假设的恰当性得出结论。同时，根据获取的审计证据，就可能对蜂巢卓睿混合持续经营能力产生重大疑虑的事项或情况是否存在重大不确定性得出结论。如果我们得出结论认为存在重大不确定性，审计准则要求我们在审计报告中提请报表使用者注意财务报表中的相关披露；如果披露不充分，我们应当发表非无保留意见。我们的结论基于截至审计报告日可获得的信息。然而，未来的事项或情况可能导致蜂巢卓睿混合不能持续经营。</p> <p>（5）评价财务报表的总体列报、结构和内容（包括披露），并评价财务报表是否公允反映相关交易和事项。</p> <p>我们与管理层就计划的审计范围、时间安排和重大审计发现等事项进行沟通，包括沟通我们在审计中识别出的值得关注的内部控制缺</p>

	陷。
会计师事务所的名称	立信会计师事务所（特殊普通合伙）
注册会计师的姓名	王斌 徐冬
会计师事务所的地址	上海市黄浦区南京东路 61 号四楼
审计报告日期	2022 年 3 月 25 日

§ 7 年度财务报表

7.1 资产负债表

会计主体：蜂巢卓睿灵活配置混合型证券投资基金

报告截止日：2021 年 12 月 31 日

单位：人民币元

资产	附注号	本期末 2021 年 12 月 31 日	上年度末 2020 年 12 月 31 日
资产：			
银行存款	7.4.7.1	225,793.77	363,904.37
结算备付金		1,238.03	130.99
存出保证金		4,313.50	5,945,381.87
交易性金融资产	7.4.7.2	14,046,236.44	17,698,992.20
其中：股票投资		10,920,279.64	17,698,992.20
基金投资		-	-
债券投资		3,125,956.80	-
资产支持证券投资		-	-
贵金属投资		-	-
衍生金融资产	7.4.7.3	-	-
买入返售金融资产	7.4.7.4	-	-
应收证券清算款		-	-
应收利息	7.4.7.5	59,842.82	500.50
应收股利		-	-
应收申购款		573.99	7,800.00
递延所得税资产		-	-
其他资产	7.4.7.6	-	-
资产总计		14,337,998.55	24,016,709.93
负债和所有者权益	附注号	本期末 2021 年 12 月 31 日	上年度末 2020 年 12 月 31 日
负债：			
短期借款		-	-
交易性金融负债		-	-
衍生金融负债	7.4.7.3	-	-
卖出回购金融资产款		-	-
应付证券清算款		-	-
应付赎回款		41,370.17	233,446.10
应付管理人报酬		18,158.10	29,927.13
应付托管费		2,421.09	3,990.31
应付销售服务费		1,703.93	2,988.85
应付交易费用	7.4.7.7	-	-
应交税费		-	-
应付利息		-	-

应付利润		-	-
递延所得税负债		-	-
其他负债	7.4.7.8	29,014.69	139,000.00
负债合计		92,667.98	409,352.39
所有者权益：			
实收基金	7.4.7.9	13,709,768.80	18,000,351.81
未分配利润	7.4.7.10	535,561.77	5,607,005.73
所有者权益合计		14,245,330.57	23,607,357.54
负债和所有者权益总计		14,337,998.55	24,016,709.93

注：报告截止日 2021 年 12 月 31 日，基金份额总额 13,709,768.80 份，其中蜂巢卓睿混合 A 类基金份额净值 1.0441 元，基金份额总额 8,899,568.80 份；蜂巢卓睿混合 C 类基金份额净值 1.0297 元，基金份额总额 4,810,200.00 份。

7.2 利润表

会计主体：蜂巢卓睿灵活配置混合型证券投资基金

本报告期：2021 年 1 月 1 日至 2021 年 12 月 31 日

单位：人民币元

项目	附注号	本期 2021 年 1 月 1 日至 2021 年 12 月 31 日	上年度可比期间 2020 年 1 月 1 日至 2020 年 12 月 31 日
一、收入		-2,846,070.84	9,345,993.44
1.利息收入		99,378.82	96,284.10
其中：存款利息收入	7.4.7.11	8,921.73	19,971.03
债券利息收入		79,231.79	-
资产支持证券利息收入		-	-
买入返售金融资产收入		11,225.30	76,313.07
证券出借利息收入		-	-
其他利息收入		-	-
2.投资收益（损失以“-”填列）		-521,927.41	9,587,788.11
其中：股票投资收益	7.4.7.12	-657,699.93	9,448,693.88
基金投资收益		-	-
债券投资收益	7.4.7.13	30,290.56	-
资产支持证券投资收益	7.4.7.13.5	-	-
贵金属投资收益	7.4.7.14	-	-
衍生工具收益	7.4.7.15	-	-
股利收益	7.4.7.16	105,481.96	139,094.23
3.公允价值变动收益（损失以“-”号填列）	7.4.7.17	-2,437,711.68	-341,926.15
4.汇兑收益（损失以“-”号填列）		-	-
5.其他收入（损失以“-”号填列）	7.4.7.18	14,189.43	3,847.38

列)			
减：二、费用		493,598.77	1,444,439.94
1. 管理人报酬	7.4.10.2.1	247,345.35	467,340.38
2. 托管费	7.4.10.2.2	32,979.38	62,312.00
3. 销售服务费	7.4.10.2.3	23,799.56	59,348.73
4. 交易费用	7.4.7.19	242,274.48	698,538.83
5. 利息支出		-	-
其中：卖出回购金融资产支出		-	-
6. 税金及附加		-	-
7. 其他费用	7.4.7.20	-52,800.00	156,900.00
三、利润总额（亏损总额以“-”号填列）		-3,339,669.61	7,901,553.50
减：所得税费用		-	-
四、净利润（净亏损以“-”号填列）		-3,339,669.61	7,901,553.50

注：后附会计报表附注为本会计报表的组成部分。

7.3 所有者权益（基金净值）变动表

会计主体：蜂巢卓睿灵活配置混合型证券投资基金

本报告期：2021 年 1 月 1 日至 2021 年 12 月 31 日

单位：人民币元

项目	本期 2021 年 1 月 1 日至 2021 年 12 月 31 日		
	实收基金	未分配利润	所有者权益合计
一、期初所有者权益（基金净值）	18,000,351.81	5,607,005.73	23,607,357.54
二、本期经营活动产生的基金净值变动数（本期利润）	-	-3,339,669.61	-3,339,669.61
三、本期基金份额交易产生的基金净值变动数（净值减少以“-”号填列）	-4,290,583.01	-1,731,774.35	-6,022,357.36
其中：1. 基金申购款	6,725,484.17	660,327.11	7,385,811.28
2. 基金赎回款	-11,016,067.18	-2,392,101.46	-13,408,168.64
四、本期向基金份额持有人分配利润产生的基金净值变动（净值减少以“-”号填列）	-	-	-
五、期末所有者权益（基	13,709,768.80	535,561.77	14,245,330.57

项目	上年度可比期间 2020 年 1 月 1 日至 2020 年 12 月 31 日		
	实收基金	未分配利润	所有者权益合计
	金净值)		
一、期初所有者权益（基金净值）	53,852,175.22	2,212,281.07	56,064,456.29
二、本期经营活动产生的基金净值变动数（本期利润）	-	7,901,553.50	7,901,553.50
三、本期基金份额交易产生的基金净值变动数（净值减少以“-”号填列）	-35,851,823.41	-4,506,828.84	-40,358,652.25
其中：1. 基金申购款	1,759,458.22	329,426.20	2,088,884.42
2. 基金赎回款	-37,611,281.63	-4,836,255.04	-42,447,536.67
四、本期向基金份额持有人分配利润产生的基金净值变动（净值减少以“-”号填列）	-	-	-
五、期末所有者权益（基金净值）	18,000,351.81	5,607,005.73	23,607,357.54

注：后附会计报表附注为本会计报表的组成部分。

报表附注为财务报表的组成部分。

本报告 7.1 至 7.4 财务报表由下列负责人签署：

 陈世涌 陈世涌 丁旺
 基金管理人负责人 主管会计工作负责人 会计机构负责人

7.4 报表附注

7.4.1 基金基本情况

蜂巢卓睿灵活配置混合型证券投资基金系经中国证券监督管理委员会（下称“中国证监会”）证监许可[2018]2218 号文《关于准予蜂巢卓睿灵活配置混合型证券投资基金注册的批复》的核准，由基金管理人蜂巢基金管理有限公司于 2019 年 1 月 14 日至 2019 年 1 月 25 日向社会公开募集。募集期结束，经安永华明会计师事务所验证并出具安永华明(2019)验字第 61481917_B01 号验资报告后，向中国证监会报送基金备案材料。基金合同于 2019 年 1 月 30 日生效。本基金为契约型开放式基金，存续期限为不定期。设立时募集的扣除认购费后的实收基金（本金）为人民币 432,236,503.18 元，在募集期间产生的活期存款利息为人民币 107,235.93 元，以上实收基金（本

息)合计为人民币 432,343,739.11 元,折合 432,343,739.11 份基金份额。本基金的基金管理人为蜂巢基金管理有限公司,注册登记机构为蜂巢基金管理有限公司,基金托管人为广发证券股份有限公司。

本基金投资于依法发行上市的股票、债券等金融工具及法律法规或中国证监会允许基金投资的其他金融工具。具体包括:股票(包含中小板、创业板及其他经中国证监会核准上市的股票),债券(国债、地方政府债、金融债、企业债、公司债、次级债、可转换债券(含分离交易可转债)、可交换公司债券、央行票据、短期融资券、超短期融资券、中期票据等)、股指期货、国债期货、权证、资产支持证券、债券回购、同业存单、银行存款等,以及法律法规或中国证监会允许基金投资的其他金融工具(但须符合中国证监会的相关规定)。如法律法规或监管机构以后允许基金投资其他品种,基金管理人在履行适当程序后,可以将其纳入投资范围。

基金的投资组合比例为:股票资产占基金资产的比例为 0%-95%。每个交易日日终,在扣除股指期货合约和国债期货合约需缴纳的交易保证金后,应当保持不低于基金资产净值的 5%的现金或到期日在一年以内的政府债券。股指期货、国债期货、权证及其他金融工具的投资比例符合法律法规和监管机构的规定。

本基金业绩比较基准:中证 800 指数收益率 \times 55%+中证全债指数收益率 \times 45%。

7.4.2 会计报表的编制基础

本财务报表系按照财政部颁布的《企业会计准则-基本准则》以及其后颁布及修订的具体会计准则、应用指南、解释以及其他相关规定(以下统称“企业会计准则”)编制,同时,对于在具体会计核算和信息披露方面,也参考了中国证券投资基金业协会修订并发布的《证券投资基金会计核算业务指引》、中国证监会制定的《关于证券投资基金估值业务的指导意见》、《公开募集证券投资基金信息披露管理办法》、《证券投资基金信息披露 XBRL 模板第 3 号<年度报告和中期报告>》及其他中国证监会及中国证券投资基金业协会颁布的相关规定。

本财务报表以本基金持续经营为基础列报。

7.4.3 遵循企业会计准则及其他有关规定的声明

本财务报表符合企业会计准则的要求,真实、完整地反映了本基金于 2021 年 12 月 31 日的财务状况以及自 2021 年 1 月 1 日起至 2021 年 12 月 31 日止期间的经营成果和净值变动情况。

7.4.4 重要会计政策和会计估计

本基金财务报表所载财务信息依照企业会计准则、《证券投资基金会计核算业务指引》和其他相关规定所厘定的主要会计政策和会计估计编制,与上年度会计政策保持一致。

7.4.4.1 会计年度

本基金会计年度采用公历年度，即每年自 1 月 1 日起至 12 月 31 日止。

7.4.4.2 记账本位币

本基金记账本位币和编制本财务报表所采用的货币均为人民币。除有特别说明外，均以人民币元为单位表示。

7.4.4.3 金融资产和金融负债的分类

金融工具是指形成本基金的金融资产（或负债），并形成其他单位的金融负债（或资产）或权益工具的合同。

(1) 金融资产分类

本基金的金融资产于初始确认时分为以下两类：以公允价值计量且其变动计入当期损益的金融资产、贷款和应收款项；

本基金持有的以公允价值计量且其变动计入当期损益的金融资产主要包括股票投资、债券投资和衍生工具等；

(2) 金融负债分类

本基金的金融负债于初始确认时归类为以公允价值计量且其变动计入当期损益的金融负债和其他金融负债。本基金目前持有的金融负债划分为其他金融负债。

7.4.4.4 金融资产和金融负债的初始确认、后续计量和终止确认

本基金于成为金融工具合同的一方时确认一项金融资产或金融负债。

划分为以公允价值计量且其变动计入当期损益的金融资产的股票、债券等，以及不作为有效套期工具的衍生工具，按照取得时的公允价值作为初始确认金额，相关的交易费用在发生时计入当期损益；

在持有以公允价值计量且其变动计入当期损益的金融资产期间取得的利息或现金股利，应当确认为当期收益。每日，本基金将以公允价值计量且其变动计入当期损益的金融资产或金融负债的公允价值变动计入当期损益；

处置该金融资产或金融负债时，其公允价值与初始入账金额之间的差额应确认为投资收益，同时调整公允价值变动收益；

当收取该金融资产现金流量的合同权利终止，或该收取金融资产现金流量的权利已转移，且符合金融资产转移的终止确认条件的，金融资产将终止确认；

当金融负债的现时义务全部或部分已经解除的，该金融负债或其一部分将终止确认；

本基金已将金融资产所有权上几乎所有的风险和报酬转移给转入方的，终止确认该金融资产；保留了金融资产所有权上几乎所有的风险和报酬的，不终止确认该金融资产；本基金既没有转移也没有保留金融资产所有权上几乎所有的风险和报酬的，分别下列情况处理：放弃了对该金融资产控制的，终止确认该金融资产并确认产生的资产和负债；未放弃对该金融资产控制的，按照其继续涉入所转移金融资产的程度确认有关金融资产，并相应确认有关负债。

本基金主要金融工具的成本计价方法具体如下：

(1) 股票投资

买入股票于成交日确认为股票投资，股票投资成本按成交日应支付的全部价款扣除交易费用入账；

卖出股票于成交日确认股票投资收益，卖出股票的成本按移动加权平均法于成交日结转；

(2) 债券投资

买入债券于成交日确认为债券投资。债券投资成本按成交日应支付的全部价款扣除交易费用入账，其中所包含的债券应收利息单独核算，不构成债券投资成本；

买入零息债券视同到期一次性还本付息的附息债券，根据其发行价、到期价和发行期限按直线法推算内含票面利率后，按上述会计处理方法核算；

卖出债券于成交日确认债券投资收益，卖出债券的成本按移动加权平均法结转；

(3) 权证投资

买入权证于成交日确认为权证投资。权证投资成本按成交日应支付的全部价款扣除交易费用后入账；

卖出权证于成交日确认衍生工具投资收益，卖出权证的成本按移动加权平均法于成交日结转；

(4) 股指期货投资

买入或卖出股指期货投资于成交日确认为股指期货投资。股指期货初始合约价值按成交金额确认；

股指期货平仓于成交日确认衍生工具投资收益，股指期货的初始合约价值按移动加权平均法于成交日结转；

(5) 国债期货投资

买入或卖出国债期货投资于成交日确认为国债期货投资。国债期货初始合约价值按成交金额确认；

国债期货平仓于成交日确认衍生工具投资收益，国债期货的初始合约价值按移动加权平均法于成交日结转；

(6) 分离交易可转债

申购新发行的分离交易可转债于获得日，按可分离权证公允价值占分离交易可转债全部公允价值的比例将购买分离交易可转债实际支付全部价款的一部分确认为权证投资成本，按实际支付的全部价款扣减可分离权证确定的成本确认债券成本；

上市后，上市流通的债券和权证分别按上述(2)、(3)中相关原则进行计算；

(7) 回购协议

本基金持有的回购协议（封闭式回购），以成本列示，按实际利率（当实际利率与合同利率差异较小时，也可以用合同利率）在实际持有期间内逐日计提利息。

7.4.4.5 金融资产和金融负债的估值原则

公允价值，是指市场参与者在计量日发生的有序交易中，出售一项资产所能收到或者转移一项负债所需支付的价格。本基金以公允价值计量相关资产或负债，假定出售资产或者转移负债的有序交易在相关资产或负债的主要市场进行；不存在主要市场的，本基金假定该交易在相关资产或负债的最有利市场进行。主要市场（或最有利市场）是本基金在计量日能够进入的交易市场。本基金采用市场参与者在对该资产或负债定价时为实现其经济利益最大化所使用的假设。

在财务报表中以公允价值计量或披露的资产和负债，根据对公允价值计量整体而言具有重要意义的最低层次输入值，确定所属的公允价值层次：第一层次输入值，在计量日能够取得的相同资产或负债在活跃市场上未经调整的报价；第二层次输入值，除第一层次输入值外相关资产或负债直接或间接可观察的输入值；第三层次输入值，相关资产或负债的不可观察输入值。

每个资产负债表日，本基金对在财务报表中确认的持续以公允价值计量的资产和负债进行重新评估，以确定是否在公允价值计量层次之间发生转换。

本基金持有的金融工具按如下原则确定公允价值并进行估值：

(1) 存在活跃市场的金融工具，按照估值日能够取得的相同资产或负债在活跃市场上未经调整的报价作为公允价值；估值日无报价且最近交易日后未发生影响公允价值计量的重大事件的，应采用最近交易日的报价确定公允价值。有充足证据表明估值日或最近交易日的报价不能真实反映公允价值的，应对报价进行调整，确定公允价值。

与上述投资品种相同，但具有不同特征的，应以相同资产或负债的公允价值为基础，并在估值技术中考虑不同特征因素的影响。特征是指对资产出售或使用的限制等，如果该限制是针对资产持有者的，那么在估值技术中不应将该限制作为特征考虑。此外，基金管理人不应考虑因大量持有相关资产或负债所产生的溢价或折价；

(2) 不存在活跃市场的金融工具，应采用在当前情况下适用并且有足够可利用数据和其他信息

支持的估值技术确定公允价值。采用估值技术确定公允价值时，应优先使用可观察输入值，只有在无法取得相关资产或负债可观察输入值或取得不切实可行的情况下，才使用不可观察输入值；

(3) 如有确凿证据表明按上述方法进行估值不能客观反映其公允价值的，基金管理人可根据具体情况与基金托管人商定后，按最能反映公允价值的方法估值；

(4) 如有新增事项，按国家最新规定估值。

7.4.4.6 金融资产和金融负债的抵销

当本基金具有抵销已确认金融资产和金融负债的法定权利，且该种法定权利现在是可执行的，同时本基金计划以净额结算或同时变现该金融资产和清偿该金融负债时，金融资产和金融负债以相互抵销后的金额在资产负债表内列示。除此以外，金融资产和金融负债在资产负债表内分别列示，不予相互抵销。

7.4.4.7 实收基金

实收基金为对外发行的基金份额总额所对应的金额。由于申购和赎回引起的实收基金变动分别于基金申购确认日及基金赎回确认日确认。上述申购和赎回分别包括基金转换所引起的转入基金的实收基金增加和转出基金的实收基金减少。

7.4.4.8 损益平准金

损益平准金包括已实现损益平准金和未实现损益平准金。已实现损益平准金指在申购或赎回基金份额时，申购或赎回款项中包含的按累计未分配的已实现收益/（损失）占基金净值比例计算的金额。未实现损益平准金指在申购或赎回基金份额时，申购或赎回款项中包含的按累计未实现利得/（损失）占基金净值比例计算的金额。损益平准金于基金申购确认日或基金赎回确认日确认。

未实现损益平准金与已实现损益平准金均在“损益平准金”科目中核算，并于期末全额转入“未分配利润/（累计亏损）”。

7.4.4.9 收入/（损失）的确认和计量

(1) 存款利息收入按存款的本金与适用的利率逐日计提的金额入账。若提前支取定期存款，按协议规定的利率及持有期重新计算存款利息收入，并根据提前支取所实际收到的利息收入与账面已确认的利息收入的差额确认利息损失，列入利息收入减项，存款利息收入以净额列示；

(2) 债券利息收入按债券票面价值与票面利率或内含票面利率计算的金额扣除应由债券发行企业代扣代缴的个人所得税后的净额确认，在债券实际持有期内逐日计提；

(3) 资产支持证券利息收入按证券票面价值与票面利率计算的金额，扣除应由资产支持证券发行企业代扣代缴的个人所得税后的净额确认，在证券实际持有期内逐日计提；

(4) 买入返售金融资产收入，按买入返售金融资产的成本及实际利率（当实际利率与合同利率差异较小时，也可以用合同利率），在回购期内逐日计提；

(5) 股票投资收益/（损失）于卖出股票成交日确认，并按卖出股票成交金额与其成本的差额入账；

(6) 债券投资收益/（损失）于成交日确认，并按成交总额与其成本、应收利息的差额入账；

(7) 资产支持证券投资收益/（损失）于成交日确认，并按成交总额与其成本、应收利息的差额入账；

(8) 股指期货投资收益/（损失）于平仓日确认，并按平仓成交金额与其初始合约价值的差额入账；

(9) 国债期货投资收益/（损失）于平仓日确认，并按平仓成交金额与其初始合约价值的差额入账；

(10) 权证收益/（损失）于卖出权证成交日确认，并按卖出权证成交金额与其成本的差额入账；

(11) 股利收益于除息日确认，并按上市公司宣告的分红派息比例计算的金额扣除应由上市公司代扣代缴的个人所得税后的净额入账；

(12) 公允价值变动收益/（损失）系本基金持有的以公允价值计量且其变动计入当期损益的金融资产、以公允价值计量且其变动计入当期损益的金融负债等公允价值变动形成的应计入当期损益的利得或损失；

(13) 其他收入在主要风险和报酬已经转移给对方，经济利益很可能流入且金额可以可靠计量的时候确认。

7.4.4.10 费用的确认和计量

本基金的管理人报酬和托管费等费用在费用涵盖期间按基金合同或相关公告约定的费率和计算方法逐日确认。

其他金融负债在持有期间确认的利息支出按实际利率法计算，实际利率法与直线法差异较小的则按直线法计算。

7.4.4.11 基金的收益分配政策

(1) 在符合有关基金分红条件的前提下，本基金可以进行收益分配，本基金每年收益分配次数最多为 12 次，每份基金份额每次收益分配比例不得低于收益分配基准日每份基金份额可供分配利润的 20%，若基金合同生效不满 3 个月可不进行收益分配；

(2) 本基金收益分配方式分两种：现金分红与红利再投资，投资者可选择现金红利或将现金红

利自动转为相应类别的基金份额进行再投资，且基金份额持有人可对 A 类、C 类基金份额分别选择不同的分红方式；若投资者不选择，本基金默认的收益分配方式是现金分红；

(3) 基金收益分配后各类基金份额净值不能低于面值；即基金收益分配基准日的各类基金份额净值减去该类别的每单位基金份额收益分配金额后不能低于面值；

(4) 本基金各类基金份额在费用收取上不同，其对应的可分配收益可能有所不同。同一类别的每一基金份额享有同等分配权；

(5) 法律法规或监管机关另有规定的，从其规定。

在不违反法律法规、基金合同的约定以及对基金份额持有人利益无实质不利影响的前提下，基金管理人可在与基金托管人协商一致并按照监管部门要求履行适当程序后对基金收益分配原则进行调整，不需召开基金份额持有人大会，但应于变更实施日前在指定媒介公告。

7.4.4.12 分部报告

-

7.4.4.13 其他重要的会计政策和会计估计

本基金本报告期无其他重要的会计政策和会计估计。

7.4.5 会计政策和会计估计变更以及差错更正的说明

7.4.5.1 会计政策变更的说明

本基金本报告期无会计政策变更。

7.4.5.2 会计估计变更的说明

本基金本报告期无会计估计变更。

7.4.5.3 差错更正的说明

本基金本报告期无重大会计差错的内容和更正金额。

7.4.6 税项

1、印花税

经国务院批准，财政部、国家税务总局研究决定，自 2008 年 4 月 24 日起，调整证券（股票）交易印花税税率，由原先的 3‰调整为 1‰；

经国务院批准，财政部、国家税务总局研究决定，自 2008 年 9 月 19 日起，调整由出让方按证券（股票）交易印花税税率缴纳印花税，受让方不再征收，税率不变；

根据财政部、国家税务总局财税[2005]103 号文《关于股权分置试点改革有关税收政策问题

的通知》的规定，股权分置改革过程中因非流通股股东向流通股股东支付对价而发生的股权转让，暂免征收印花税。

2、增值税

根据财政部、国家税务总局财税[2016]36 号文《关于全面推开营业税改增值税试点的通知》的规定，经国务院批准，自 2016 年 5 月 1 日起在全国范围内全面推开营业税改征增值税试点，金融业纳入试点范围，由缴纳营业税改为缴纳增值税。对证券投资基金（封闭式证券投资基金，开放式证券投资基金）管理人运用基金买卖股票、债券的转让收入免征增值税；国债、地方政府债利息收入以及金融同业往来利息收入免征增值税；存款利息收入不征收增值税；

根据财政部、国家税务总局财税[2016]46 号文《关于进一步明确全面推开营改增试点金融业有关政策的通知》的规定，金融机构开展的质押式买入返售金融商品业务及持有政策性金融债券取得的利息收入属于金融同业往来利息收入；

根据财政部、国家税务总局财税[2016]70 号文《关于金融机构同业往来等增值税政策的补充通知》的规定，金融机构开展的买断式买入返售金融商品业务、同业存款、同业存单以及持有金融债券取得的利息收入属于金融同业往来利息收入；

根据财政部、国家税务总局财税[2016]140 号文《关于明确金融、房地产开发、教育辅助服务等增值税政策的通知》的规定，本基金运营过程中发生的增值税应税行为，以本基金的基金管理人为增值税纳税人；

根据财政部、国家税务总局财税[2017]56 号文《关于资管产品增值税有关问题的通知》的规定，自 2018 年 1 月 1 日起，本基金的基金管理人运营本基金过程中发生的增值税应税行为，暂适用简易计税方法，按照 3% 的征收率缴纳增值税。

3、城市维护建设税、教育费附加、地方教育附加

根据《中华人民共和国城市维护建设税暂行条例（2011 年修订）》、《征收教育费附加的暂行规定（2011 年修订）》及相关地方教育附加的征收规定，凡缴纳消费税、增值税、营业税的单位和个人，都应当依照规定缴纳城市维护建设税、教育费附加（除按照相关规定缴纳农村教育事业费附加的单位外）及地方教育费附加。

4、企业所得税

根据财政部、国家税务总局财税[2004]78 号文《关于证券投资基金税收政策的通知》的规定，自 2004 年 1 月 1 日起，对证券投资基金（封闭式证券投资基金，开放式证券投资基金）管理人运用基金买卖股票、债券的差价收入，继续免征企业所得税；

根据财政部、国家税务总局财税[2005]103 号文《关于股权分置试点改革有关税收政策问题

的通知》的规定，股权分置改革中非流通股股东通过对价方式向流通股股东支付的股份、现金等收入，暂免征收流通股股东应缴纳的企业所得税；

根据财政部、国家税务总局财税[2008]1 号文《关于企业所得税若干优惠政策的通知》的规定，对证券投资基金从证券市场中取得的收入，包括买卖股票、债券的差价收入，股权的股息、红利收入，债券的利息收入及其他收入，暂不征收企业所得税。

5、个人所得税

根据财政部、国家税务总局财税[2005]103 号文《关于股权分置试点改革有关税收政策问题的通知》的规定，股权分置改革中非流通股股东通过对价方式向流通股股东支付的股份、现金等收入，暂免征收流通股股东应缴纳的个人所得税；

根据财政部、国家税务总局财税[2008]132 号文《财政部、国家税务总局关于储蓄存款利息所得有关个人所得税政策的通知》的规定，自 2008 年 10 月 9 日起，对储蓄存款利息所得暂免征收个人所得税；

根据财政部、国家税务总局、中国证监会财税[2012]85 号文《关于实施上市公司股息红利差别化个人所得税政策有关问题的通知》的规定，自 2013 年 1 月 1 日起，证券投资基金从公开发行和转让市场取得的上市公司股票，持股期限在 1 个月以内（含 1 个月）的，其股息红利所得全额计入应纳税所得额；持股期限在 1 个月以上至 1 年（含 1 年）的，暂减按 50% 计入应纳税所得额；持股期限超过 1 年的，暂减按 25% 计入应纳税所得额。上述所得统一适用 20% 的税率计征个人所得税；

根据财政部、国家税务总局、中国证监会财税[2015]101 号文《关于上市公司股息红利差别化个人所得税政策有关问题的通知》的规定，自 2015 年 9 月 8 日起，证券投资基金从公开发行和转让市场取得的上市公司股票，持股期限超过 1 年的，股息红利所得暂免征收个人所得税。

7.4.7 重要财务报表项目的说明

7.4.7.1 银行存款

单位：人民币元

项目	本期末 2021 年 12 月 31 日	上年度末 2020 年 12 月 31 日
活期存款	225,793.77	363,904.37
定期存款	-	-
其中：存款期限 1 个月以内	-	-
存款期限 1-3 个月	-	-
存款期限 3 个月以上	-	-
其他存款	-	-

合计:	225,793.77	363,904.37
-----	------------	------------

7.4.7.2 交易性金融资产

单位：人民币元

项目	本期末 2021年12月31日		
	成本	公允价值	公允价值变动
股票	11,040,661.02	10,920,279.64	-120,381.38
贵金属投资-金交所黄金合约	-	-	-
债券	交易所市场	3,126,503.86	3,125,956.80
	银行间市场	-	-
	合计	3,126,503.86	3,125,956.80
资产支持证券	-	-	-
基金	-	-	-
其他	-	-	-
合计	14,167,164.88	14,046,236.44	-120,928.44
项目	上年度末 2020年12月31日		
	成本	公允价值	公允价值变动
股票	15,382,208.96	17,698,992.20	2,316,783.24
贵金属投资-金交所黄金合约	-	-	-
债券	交易所市场	-	-
	银行间市场	-	-
	合计	-	-
资产支持证券	-	-	-
基金	-	-	-
其他	-	-	-
合计	15,382,208.96	17,698,992.20	2,316,783.24

7.4.7.3 衍生金融资产/负债

注：本基金本报告期末及上年度末均无衍生金融资产/负债余额。

7.4.7.4 买入返售金融资产

7.4.7.4.1 各项买入返售金融资产期末余额

注：本基金本报告期末及上年度末均无买入返售金融资产余额。

7.4.7.4.2 期末买断式逆回购交易中取得的债券

注：本基金本报告期末及上年度末均未持有买断式逆回购交易中取得的债券。

7.4.7.5 应收利息

单位：人民币元

项目	本期末 2021 年 12 月 31 日	上年度末 2020 年 12 月 31 日
应收活期存款利息	91.97	193.09
应收定期存款利息	-	-
应收其他存款利息	-	-
应收结算备付金利息	0.06	0.03
应收债券利息	59,750.34	-
应收资产支持证券利息	-	-
应收买入返售证券利息	-	-
应收申购款利息	-	-
应收黄金合约拆借孳息	-	-
应收出借证券利息	-	-
其他	0.45	307.38
合计	59,842.82	500.50

注：（1）其他为本基金应收存放在证券经纪商基金专用证券账户内的证券交易结算资金的利息。

7.4.7.6 其他资产

注：本基金本报告期末及上年度末均无其他资产余额。

7.4.7.7 应付交易费用

注：本基金本报告期末及上年度末均无应付交易费用余额。

7.4.7.8 其他负债

单位：人民币元

项目	本期末 2021 年 12 月 31 日	上年度末 2020 年 12 月 31 日
应付券商交易单元保证金	-	-
应付赎回费	14.69	-
应付证券出借违约金	-	-
预提费用	-	-
预提信息披露费	-	80,000.00
预提账户维护费	9,000.00	9,000.00
预提审计费	20,000.00	50,000.00
合计	29,014.69	139,000.00

7.4.7.9 实收基金

金额单位：人民币元

蜂巢卓睿混合 A		
项目	本期 2021 年 1 月 1 日至 2021 年 12 月 31 日	
	基金份额（份）	账面金额
上年度末	11,460,539.80	11,460,539.80
本期申购	2,352,819.15	2,352,819.15
本期赎回（以“-”号填列）	-4,913,790.15	-4,913,790.15
- 基金拆分/份额折算前	-	-
基金拆分/份额折算变动份额	-	-
本期申购	-	-
本期赎回（以“-”号填列）	-	-
本期末	8,899,568.80	8,899,568.80

金额单位：人民币元

蜂巢卓睿混合 C		
项目	本期 2021 年 1 月 1 日至 2021 年 12 月 31 日	
	基金份额（份）	账面金额
上年度末	6,539,812.01	6,539,812.01
本期申购	4,372,665.02	4,372,665.02
本期赎回（以“-”号填列）	-6,102,277.03	-6,102,277.03
- 基金拆分/份额折算前	-	-
基金拆分/份额折算变动份额	-	-
本期申购	-	-
本期赎回（以“-”号填列）	-	-
本期末	4,810,200.00	4,810,200.00

注：申购含红利再投、转换入份额，赎回含转换出份额。

7.4.7.10 未分配利润

单位：人民币元

蜂巢卓睿混合 A			
项目	已实现部分	未实现部分	未分配利润合计
上年度末	2,964,110.77	659,839.87	3,623,950.64
本期利润	-553,129.95	-1,582,393.09	-2,135,523.04
本期基金份额交易产生的变动数	-800,292.68	-295,594.24	-1,095,886.92
其中：基金申购款	503,468.14	-249,867.69	253,600.45
基金赎回款	-1,303,760.82	-45,726.55	-1,349,487.37
本期已分配利润	-	-	-

本期末	1,610,688.14	-1,218,147.46	392,540.68
-----	--------------	---------------	------------

单位：人民币元

蜂巢卓睿混合 C			
项目	已实现部分	未实现部分	未分配利润合计
上年度末	1,610,590.61	372,464.48	1,983,055.09
本期利润	-348,827.98	-855,318.59	-1,204,146.57
本期基金份额交易产生的变动数	-467,589.14	-168,298.29	-635,887.43
其中：基金申购款	874,067.84	-467,341.18	406,726.66
基金赎回款	-1,341,656.98	299,042.89	-1,042,614.09
本期已分配利润	-	-	-
本期末	794,173.49	-651,152.40	143,021.09

7.4.7.11 存款利息收入

单位：人民币元

项目	本期 2021年1月1日至2021年 12月31日	上年度可比期间 2020年1月1日至2020年12月31 日
活期存款利息收入	5,838.90	7,352.03
定期存款利息收入	-	-
其他存款利息收入	-	-
结算备付金利息收入	7.07	2.27
其他	3,075.76	12,616.73
合计	8,921.73	19,971.03

注：其他为本基金存放在证券经纪商基金专用证券账户内的证券交易结算资金的利息收入

7.4.7.12 股票投资收益

7.4.7.12.1 股票投资收益——买卖股票差价收入

单位：人民币元

项目	本期 2021年1月1日至2021 年12月31日	上年度可比期间 2020年1月1日至2020 年12月31日
卖出股票成交总额	110,935,308.00	326,994,694.09
减：卖出股票成本总额	111,593,007.93	317,546,000.21
买卖股票差价收入	-657,699.93	9,448,693.88

7.4.7.13 债券投资收益

7.4.7.13.1 债券投资收益项目构成

单位：人民币元

项目	本期 2021年1月1日至2021 年12月31日	上年度可比期间 2020年1月1日至2020年 12月31日
债券投资收益——买卖债券（、债转股及债券到期兑付）差价收入	30,290.56	-
债券投资收益——赎回差价收入	-	-
债券投资收益——申购差价收入	-	-
合计	30,290.56	-

7.4.7.13.2 债券投资收益——买卖债券差价收入

单位：人民币元

项目	本期 2021年1月1日至2021 年12月31日	上年度可比期间 2020年1月1日至2020年 12月31日
卖出债券（、债转股及债券到期兑付）成交总额	19,766,974.02	-
减：卖出债券（、债转股及债券到期兑付）成本总额	19,529,128.54	-
减：应收利息总额	207,554.92	-
买卖债券差价收入	30,290.56	-

7.4.7.13.3 债券投资收益——赎回差价收入

无

7.4.7.13.4 债券投资收益——申购差价收入

无

7.4.7.13.5 资产支持证券投资收益

注：本基金本报告期及上年度可比期间均无资产支持证券投资收益。

7.4.7.14 贵金属投资收益

注：本基金本报告期及上年度可比期间均无贵金属投资收益。

7.4.7.15 衍生工具收益

注：本基金本报告期及上年度可比期间均无衍生工具投资收益。

7.4.7.16 股利收益

单位：人民币元

项目	本期 2021年1月1日至2021年12月31日	上年度可比期间 2020年1月1日至2020年12月31日
股票投资产生的股利收益	105,481.96	139,094.23
其中：证券出借权益补偿收入	-	-
基金投资产生的股利收益	-	-
合计	105,481.96	139,094.23

7.4.7.17 公允价值变动收益

单位：人民币元

项目名称	本期 2021年1月1日至2021年12月31日	上年度可比期间 2020年1月1日至2020年12月31日
1. 交易性金融资产	-2,437,711.68	-341,926.15
——股票投资	-2,437,164.62	-341,926.15
——债券投资	-547.06	-
——资产支持证券投资	-	-
——贵金属投资	-	-
——其他	-	-
2. 衍生工具	-	-
——权证投资	-	-
3. 其他	-	-
减：应税金融商品公允价值变动产生的预估增值税	-	-
合计	-2,437,711.68	-341,926.15

7.4.7.18 其他收入

单位：人民币元

项目	本期 2021年1月1日至2021年12月31日	上年度可比期间 2020年1月1日至2020年12月31日
基金赎回费收入	14,189.43	3,847.38
合计	14,189.43	3,847.38

7.4.7.19 交易费用

单位：人民币元

项目	本期 2021 年 1 月 1 日至 2021 年 12 月 31 日	上年度可比期间 2020 年 1 月 1 日至 2020 年 12 月 31 日
交易所市场交易费用	242,274.48	698,238.83
银行间市场交易费用	-	300.00
交易基金产生的费用	-	-
其中：申购费	-	-
赎回费	-	-
合计	242,274.48	698,538.83

7.4.7.20 其他费用

单位：人民币元

项目	本期 2021 年 1 月 1 日至 2021 年 12 月 31 日	上年度可比期间 2020 年 1 月 1 日至 2020 年 12 月 31 日
审计费用	-10,000.00	40,000.00
信息披露费	-80,000.00	80,000.00
证券出借违约金	-	-
账户维护费	36,000.00	36,000.00
上清账户查询费	1,200.00	900.00
上证报	-	-
其他	-	-
合计	-52,800.00	156,900.00

7.4.7.21 分部报告

无

7.4.8 或有事项、资产负债表日后事项的说明

7.4.8.1 或有事项

截至资产负债表日，本基金无须作披露的或有事项。

7.4.8.2 资产负债表日后事项

根据《企业会计准则第 22 号——金融工具确认和计量》（财会〔2017〕7 号）、《企业会计准则第 23 号——金融资产转移》（财会〔2017〕8 号）、《企业会计准则第 24 号——套期会计》（财会〔2017〕9 号）、《企业会计准则第 37 号——金融工具列报》（财会〔2017〕14 号）（以下简称新金融工具相关会计准则）和《关于进一步贯彻落实新金融工具相关会计准则的通知》（财会〔2020〕22 号），自 2022 年 1 月 1 日起，本基金开始执行新金融工具相关会计准则。

7.4.9 关联方关系

关联方名称	与本基金的关系
蜂巢基金管理有限公司	基金管理人、注册登记机构、基金销售机构
广发证券股份有限公司(“广发证券”)	基金托管人、基金销售机构
唐煌	基金管理人的股东
廖新昌	基金管理人的股东
上海攀赢投资管理有限公司	基金管理人的股东
横琴懿辰资本管理中心(有限合伙)	基金管理人的股东
横琴懿天资本管理中心(有限合伙)	基金管理人的股东
横琴懿嘉资本管理企业(有限合伙)	基金管理人的股东
上海攀赢基金销售有限公司	受基金管理人股东控制的公司、基金销售机构

注：下述关联交易均在正常业务范围内按一般商业条款订立。

7.4.10 本报告期及上年度可比期间的关联方交易

7.4.10.1 通过关联方交易单元进行的交易

7.4.10.1.1 股票交易

金额单位：人民币元

关联方名称	本期 2021年1月1日至2021年12月31日		上年度可比期间 2020年1月1日至2020年12月31日	
	成交金额	占当期股票 成交总额的 比例	成交金额	占当期股票 成交总额的 比例
广发证券	218,186,767.99	100.00%	618,725,637.36	100.00%

7.4.10.1.2 债券交易

金额单位：人民币元

关联方名称	本期 2021年1月1日至2021年12月31日		上年度可比期间 2020年1月1日至2020年12月31日	
	成交金额	占当期债券 成交总额的 比例	成交金额	占当期债券 成交总额的 比例
广发证券	41,991,051.50	100.00%	-	-

7.4.10.1.3 债券回购交易

金额单位：人民币元

关联方名称	本期 2021年1月1日至2021年12月31日		上年度可比期间 2020年1月1日至2020年12月31日	
	回购成交金额	占当期债券 回购 成交总额的 比例	回购成交金额	占当期债券 回购 成交总额的 比例
广发证券	99,800,000.00	100.00%	758,100,000.00	100.00%

7.4.10.1.4 权证交易

注：本基金本报告期及上年度可比期间均未通过关联方交易单元进行权证交易。

7.4.10.1.5 应支付关联方的佣金

金额单位：人民币元

关联方名称	本期 2021年1月1日至2021年12月31日			
	当期 佣金	占当期佣金 总量的比例	期末应付佣金余额	占期末应付 佣金总额的 比例
广发证券	131,438.21	100.00%	-	-
关联方名称	上年度可比期间 2020年1月1日至2020年12月31日			
	当期 佣金	占当期佣金 总量的比例	期末应付佣金余额	占期末应付 佣金总额的 比例
广发证券	371,994.57	100.00%	-	-

注：基金托管人广发证券受托作为本基金的证券经纪商，为本基金证券交易提供支持服务。上述佣金参考市场价格经本基金的基金管理人与对方协商确定，包含经手费、证管费和过户费。

7.4.10.2 关联方报酬

7.4.10.2.1 基金管理费

单位：人民币元

项目	本期 2021年1月1日至2021年12 月31日	上年度可比期间 2020年1月1日至2020年12月31 日
	当期发生的基金应支付的管理费	247,345.35
其中：支付销售机构的客户维护费	69,521.71	164,271.42

注：基金管理费按前一日的基金资产净值的1.50%的年费率计提。计算方法如下：

$$H=E \times \text{基金管理费率} / \text{当年天数}$$

H 为每日应计提的基金管理费

E 为前一日的基金资产净值

基金管理费每日计提，按月支付。

7.4.10.2.2 基金托管费

单位：人民币元

项目	本期	上年度可比期间
	2021 年 1 月 1 日至 2021 年 12 月 31 日	2020 年 1 月 1 日至 2020 年 12 月 31 日
当期发生的基金应支付的托管费	32,979.38	62,312.00

注：基金托管费按前一日的基金资产净值的 0.20% 的年费率计提。计算方法如下：

$H = E \times \text{基金托管费年费率} / \text{当年天数}$

H 为每日应计提的基金托管费

E 为前一日的基金资产净值

基金托管费每日计提，按月支付。

7.4.10.2.3 销售服务费

单位：人民币元

获得销售服务费的各关联方名称	本期		
	2021 年 1 月 1 日至 2021 年 12 月 31 日		
	当期发生的基金应支付的销售服务费		
	蜂巢卓睿混合 A	蜂巢卓睿混合 C	合计
广发证券股份有限公司（“广发证券”）	0.00	15,068.27	15,068.27
蜂巢基金管理有限公司	0.00	0.00	0.00
上海攀赢基金销售有限公司	0.00	0.00	0.00
合计	0.00	15,068.27	15,068.27
获得销售服务费的各关联方名称	上年度可比期间		
	2020 年 1 月 1 日至 2020 年 12 月 31 日		
	当期发生的基金应支付的销售服务费		
	蜂巢卓睿混合 A	蜂巢卓睿混合 C	合计
广发证券股份有限公司（“广发证券”）	0.00	46,425.41	46,425.41
蜂巢基金管理有限公司	0.00	0.00	0.00
上海攀赢基金销售有限	0.00	0.00	0.00

公司			
合计	0.00	46,425.41	46,425.41

注：本基金 A 类基金份额不收取销售服务费，C 类基金份额的销售服务费按 C 类基金份额前一日基金资产净值的 0.40% 年费率计提。计算方法如下：

$H = E \times C$ 类基金销售服务费年费率 / 当年天数

H 为 C 类基金份额每日应计提的销售服务费

E 为 C 类基金份额前一日的基金资产净值

销售服务费每日计提，按月支付。

7.4.10.3 与关联方进行银行间同业市场的债券(含回购)交易

注：本基金本报告期及上年度可比期间均未与关联方进行同业市场的债券（含回购）交易。

7.4.10.4 报告期内转融通证券出借业务发生重大关联交易事项的说明

7.4.10.4.1 与关联方通过约定申报方式进行的适用固定期限费率的证券出借业务的情况

注：本基金本报告期及上年度可比期间均无与关联方通过约定申报方式进行的适用固定期限费率的证券出借业务的情况。

7.4.10.4.2 与关联方通过约定申报方式进行的适用市场化期限费率的证券出借业务的情况

注：本基金本报告期及上年度可比期间均无与关联方通过约定申报方式进行的适用固定期限费率的证券出借业务的情况。

7.4.10.5 各关联方投资本基金的情况

7.4.10.5.1 报告期内基金管理人运用自有资金投资本基金的情况

份额单位：份

项目	本期 2021 年 1 月 1 日至 2021 年 12 月 31 日	
	蜂巢卓睿混合 A	蜂巢卓睿混合 C
基金合同生效日（2019 年 1 月 30 日）持有的基金份额	-	-
报告期初持有的基金份额	4,795,203.84	-
报告期间申购/买入总份额	1,326.63	-
报告期间因拆分变动份额	-	-
减：报告期间赎回/卖出总份额	-	-
报告期末持有的基金份额	4,796,530.47	-

报告期末持有的基金份额 占基金总份额比例	34.9862%	-
-------------------------	----------	---

项目	上年度可比期间 2020年1月1日至2020年12月31日	
	蜂巢卓睿混合 A	蜂巢卓睿混合 C
基金合同生效日（2019年1月30日）持有的基金份额	-	-
报告期初持有的基金份额	4,795,203.84	-
报告期间申购/买入总份额	-	-
报告期间因拆分变动份额	-	-
减：报告期间赎回/卖出总份额	-	-
报告期末持有的基金份额	4,795,203.84	-
报告期末持有的基金份额 占基金总份额比例	26.6395%	-

注：期间申购/买入总份额含红利再投、转换入份额。期间赎回/卖出总份额含转换出份额。

7.4.10.5.2 报告期末除基金管理人之外的其他关联方投资本基金的情况

份额单位：份

蜂巢卓睿混合 A				
关联方名称	本期末 2021年12月31日		上年度末 2020年12月31日	
	持有的 基金份额	持有的基金份额 占基金总份额的 比例	持有的 基金份额	持有的基金份额 占基金总份额的 比例
廖新昌	199,862.70	1.4578%	199,807.42	1.1100%

7.4.10.6 由关联方保管的银行存款余额及当期产生的利息收入

单位：人民币元

关联方名称	本期 2021年1月1日至2021年12月31日		上年度可比期间 2020年1月1日至2020年12月31日	
	期末余额	当期利息收入	期末余额	当期利息收入
广发证券	4,313.50	3,075.76	5,945,381.87	12,616.73

注：基金托管人广发证券受托作为本基金的证券经纪商。上述款项为本基金存放于广发证券基金专用证券账户中的证券交易结算资金，按协议约定利率计息。

7.4.10.7 本基金在承销期内参与关联方承销证券的情况

注：本基金本报告期内未在承销期内直接购入关联方承销的证券。

7.4.10.8 其他关联交易事项的说明

本基金本报告期内无其他关联交易事项。

7.4.11 利润分配情况

注：本基金本报告期内未进行利润分配。

7.4.12 期末（2021 年 12 月 31 日）本基金持有的流通受限证券

7.4.12.1 因认购新发/增发证券而于期末持有的流通受限证券

注：本基金本报告期末未持有因认购新发/增发证券而于期末持有的流通受限证券。

7.4.12.2 期末持有的暂时停牌等流通受限股票

注：本基金本报告期末未持有暂时停牌等流通受限股票。

7.4.12.3 期末债券正回购交易中作为抵押的债券

7.4.12.3.1 银行间市场债券正回购

截至本报告期末，本基金无因从事银行间市场债券正回购交易形成的卖出回购金融资产款余额。

7.4.12.3.2 交易所市场债券正回购

本基金本报告期末无因从事交易所市场债券正回购交易形成的卖出回购证券款余额。

7.4.12.4 期末参与转融通证券出借业务的证券

注：本基金本报告期末无参与转融通证券出借业务的证券。

7.4.13 金融工具风险及管理

7.4.13.1 风险管理政策和组织架构

本基金在日常经营活动中涉及的风险主要包括信用风险、流动性风险及市场风险。本基金管理人制定了政策和程序来识别及分析这些风险，并设定适当的风险限额及内部控制流程，通过可靠的管理及信息系统持续监控上述各类风险。

本基金管理人建立了以风险控制委员会为核心的，由督察长、风险管理委员会、监察稽核部、相关职能部门和业务岗位构成的风险管理架构体系，并明确了相应风险管理职能。

7.4.13.2 信用风险

信用风险是指基金在交易过程中因交易对手未履行合约责任，或者基金所投资证券之发行人出现违约、拒绝支付到期本息等情况，导致基金资产损失和收益变化的风险。本基金的基金管理人建立了信用风险管理流程，通过对各类投资品种信用等级评估来控制证券发行人的信用风险，

且通过分散化投资以分散信用风险。

本基金的基金管理人在交易前对交易对手的资信状况进行了充分的评估，建立相应的分级别的交易对手库，并分别限定交易额度，同时采取一定的风险缓释措施。本基金的活期银行存款存放于具有基金托管资格的交通银行股份有限公司，其他存款存放于广发证券，因而与银行存款相关的信用风险不重大。本基金在交易所进行的交易均以中国证券登记结算有限责任公司为交易对手完成证券交收和款项清算，违约风险可能性很小；在银行间同业市场进行交易前均对交易对手进行信用评估并对证券交割方式、对手授信额度、价格偏离等方面进行限制以控制相应的信用风险。

7.4.13.3 流动性风险

流动性风险是指基金管理人未能以合理价格及时变现基金资产以支付投资者赎回款项的风险。本基金的流动性风险一方面来自于基金份额持有人可随时要求赎回其持有的基金份额，另一方面来自于投资品种所处的交易市场不活跃而带来的变现困难或因投资集中而无法在市场出现剧烈波动的情况下以合理的价格变现。

7.4.13.3.1 金融资产和金融负债的到期期限分析

7.4.13.3.2 报告期内本基金组合资产的流动性风险分析

本基金的基金管理人严格按照《公开募集证券投资基金运作管理办法》及《公开募集开放式证券投资基金流动性风险管理规定》等有关法规的要求建立健全开放式基金流动性风险管理的内部控制体系，审慎评估各类资产的流动性，针对性制定流动性风险管理措施，对本基金组合资产的流动性风险进行管理。

针对兑付赎回资金的流动性风险，本基金的基金管理人每日对本基金的申购赎回情况进行严密监控并预测流动性需求，并对基金组合资产中 7 个工作日可变现资产的可变现价值进行审慎评估与测算，确保每日确认的净赎回申请不超过 7 个工作日可变现资产的可变现价值，保持基金投资组合中的可用现金头寸与之相匹配。本基金的基金管理人在基金合同中设计了巨额赎回条款，约定在非常情况下赎回申请的处理方式，控制因开放申购赎回带来的流动性风险，有效保障基金持有人利益。

针对投资品种变现的流动性风险，本基金的基金管理人通过设定流动性比例要求，对流动性指标进行持续的监测和分析，包括组合持仓集中度指标、组合在短时间内变现能力的综合指标、组合中变现能力较差的投资品种比例以及流通受限制的投资品种比例等。本基金所持大部分证券

在证券交易所上市，其余亦可在银行间同业市场交易。此外，本基金可通过卖出回购金融资产方式借入短期资金应对流动性需求，其上限一般不超过基金持有的债券资产的公允价值。

综上所述，本基金本报告期内未发生重大流动性风险。

7.4.13.4 市场风险

市场风险是指基金所持金融工具的公允价值或未来现金流量因所处市场各类价格因素的变动而发生波动的风险，包括利率风险、外汇风险和其他价格风险。

7.4.13.4.1 利率风险

利率风险是指金融工具的公允价值或现金流量受市场利率变动而发生波动的风险。利率敏感性金融工具均面临由于市场利率上升而导致公允价值下降的风险，其中浮动利率类金融工具还面临每个付息期间结束根据市场利率重新定价时对于未来现金流影响的风险。本基金的基金管理人定期对本基金面临的利率敏感性缺口进行监控，并通过调整投资组合的久期等方法对上述利率风险进行管理。

本基金持有的利率敏感性资产主要为银行存款、结算备付金、存出保证金及买入返售金融资产等。

7.4.13.4.1.1 利率风险敞口

单位：人民币元

本期末 2021年12月31 日	1年以内	1-5年	5年以上	不计息	合计
资产					
银行存款	225,793.77	-	-	-	225,793.77
结算备付金	1,238.03	-	-	-	1,238.03
存出保证金	4,313.50	-	-	-	4,313.50
交易性金融资产	3,125,956.80	-	-	10,920,279.64	14,046,236.44
应收利息	-	-	-	59,842.82	59,842.82
应收申购款	-	-	-	573.99	573.99
资产总计	3,357,302.10	-	-	10,980,696.45	14,337,998.55
负债					
应付赎回款	-	-	-	41,370.17	41,370.17
应付管理人报酬	-	-	-	18,158.10	18,158.10
应付托管费	-	-	-	2,421.09	2,421.09
应付销售服务费	-	-	-	1,703.93	1,703.93
其他负债	-	-	-	29,014.69	29,014.69
负债总计	-	-	-	92,667.98	92,667.98

利率敏感度缺口	3,357,302.10	-	-	-10,888,028.47	14,245,330.57
上年度末 2020年12月31日	1年以内	1-5年	5年以上	不计息	合计
资产					
银行存款	363,904.37	-	-	-	363,904.37
结算备付金	130.99	-	-	-	130.99
存出保证金	5,945,381.87	-	-	-	5,945,381.87
交易性金融资产	-	-	-	-17,698,992.20	17,698,992.20
应收利息	-	-	-	500.50	500.50
应收申购款	-	-	-	7,800.00	7,800.00
资产总计	6,309,417.23	-	-	-17,707,292.70	24,016,709.93
负债					
应付赎回款	-	-	-	233,446.10	233,446.10
应付管理人报酬	-	-	-	29,927.13	29,927.13
应付托管费	-	-	-	3,990.31	3,990.31
应付销售服务费	-	-	-	2,988.85	2,988.85
其他负债	-	-	-	139,000.00	139,000.00
负债总计	-	-	-	409,352.39	409,352.39
利率敏感度缺口	6,309,417.23	-	-	-17,297,940.31	23,607,357.54

注：各期限分类的标准为按金融资产或金融负债的重新定价日或到期日孰早者进行分类。

7.4.13.4.1.2 利率风险的敏感性分析

假设	市场利率变化主要对基金组合债券类资产的估值产生影响,对其他会计科目的影响可忽略。		
	基金组合对利率的风险暴露,根据报告期末各只债券的修正久期加权计算得到,债券凸性对组合净值的影响可忽略。		
	市场即期利率曲线平行变动。		
	基金组合构成和其他市场变量保持不变。		
分析	相关风险变量的变动	对资产负债表日基金资产净值的影响金额(单位:人民币元)	
		本期末(2021年12月31日)	上年度末(2020年12月31日)
	利率下降25个基点	1,575.08	0.00
	利率上升25个基点	-1,575.08	0.00

注：本基金上一年度末未持有交易性债券投资。

7.4.13.4.2 外汇风险

外汇风险是指金融工具的公允价值或未来现金流量因外汇汇率变动而发生波动的风险。本基金的所有资产及负债以人民币计价,因此无重大外汇风险。

7.4.13.4.3 其他价格风险

其他价格风险主要指基金所持金融工具的公允价值或未来现金流量因除市场利率和外汇汇率以外的市场价格因素变动而发生波动的风险。本基金主要投资于证券交易所上市或银行间同业市场交易的股票和债券，所面临的其他价格风险来源于证券市场的整体波动，以及单个证券发行主体的自身经营情况或特殊事件影响。

本基金的基金管理人在构建和管理投资组合的过程中，以价值投资为核心，通过对宏观经济情况及政策的分析，结合证券市场运行情况，做出资产配置及组合构建的决定；通过对单个证券的定性分析及定量分析，选择符合基金合同约定范围的投资品种进行投资。本基金的基金管理人定期结合宏观及微观环境的变化，对投资策略、资产配置、投资组合进行修正，来主动应对可能发生的市场价格风险。

本基金通过投资组合的分散化降低其他价格风险，基金管理人每日对本基金所持有的证券价格实施监控。

7.4.13.4.3.1 其他价格风险敞口

金额单位：人民币元

项目	本期末 2021 年 12 月 31 日		上年度末 2020 年 12 月 31 日	
	公允价值	占基金 资产净 值比例 (%)	公允价值	占基金资 产净值比 例 (%)
交易性金融资产-股票投资	10,920,279.64	76.66	17,698,992.20	74.97
交易性金融资产-基金投资	-	-	-	-
交易性金融资产-债券投资	3,125,956.80	21.94	-	-
交易性金融资产-贵金属投资	-	-	-	-
衍生金融资产-权证投资	-	-	-	-
其他	-	-	-	-
合计	14,046,236.44	98.60	17,698,992.20	74.97

7.4.13.4.3.2 其他价格风险的敏感性分析

假设	基金的市场价格风险决定于基金相对其业绩比较基准的贝塔系数，以及业绩比较基准的变动。	
	除业绩比较基准变动外，其他影响基金资产净值的风险变量保持不变。	
	业绩比较基准的变动对基金的净值表现具有对称性影响。	
分析	相关风险变量的变动	对资产负债表日基金资产净值的影响金额（单位：人民币元）

		本期末（2021 年 12 月 31 日）	上年度末（2020 年 12 月 31 日）
	业绩比较基准上升 1%	253,028.45	442,845.98
	业绩比较基准下降 1%	-253,028.45	-442,845.98

7.4.13.4.4 采用风险价值法管理风险

—

7.4.14 有助于理解和分析会计报表需要说明的其他事项

1、公允价值

1) 不以公允价值计量的金融工具

不以公允价值计量的金融资产和负债主要包括贷款和应收款项以及其他金融负债，其因剩余期限不长，公允价值与账面价值相若。

2) 以公允价值计量的金融工具

公允价值计量结果所属的层次，由对公允价值计量整体而言具有重要意义的输入值所属的最低层次决定：

第一层次：相同资产或负债在活跃市场上未经调整的报价。

第二层次：除第一层次输入值外相关资产或负债直接或间接可观察的输入值。

第三层次：相关资产或负债的不可观察输入值。

(1) 各层次金融工具公允价值

于 2021 年 12 月 31 日，本基金持有的以公允价值计量且其变动计入当期损益的金融资产中，属于第一层次的余额为人民币 10,925,430.44 元，属于第二层次的余额为人民币 3,120,806.00 元，无属于第三层次的余额。

(2) 公允价值所属层次间的重大变动

对于证券交易所上市的股票和可转换债券，若出现重大事项停牌、交易不活跃、或属于非公开发行等情况，本基金分别于停牌日至交易恢复活跃日期间、交易不活跃期间及限售期间不将相关股票和可转换债券的公允价值列入第一层次；并根据估值调整中采用的不可观察输入值对于公允价值的影响程度，确定相关股票和可转换债券公允价值应属第二层次或第三层次。

(3) 第三层次公允价值余额和本期变动金额

本基金持有的以公允价值计量且其变动计入当期损益的金融工具第三层次公允价值本期未发生变动。

2、承诺事项

截至资产负债表日，本基金无需要说明的承诺事项。

3、其他事项

截至资产负债表日，本基金无需要说明的其他重要事项。

§ 8 投资组合报告

8.1 期末基金资产组合情况

金额单位：人民币元

序号	项目	金额	占基金总资产的比例 (%)
1	权益投资	10,920,279.64	76.16
	其中：股票	10,920,279.64	76.16
2	基金投资	-	-
3	固定收益投资	3,125,956.80	21.80
	其中：债券	3,125,956.80	21.80
	资产支持证券	-	-
4	贵金属投资	-	-
5	金融衍生品投资	-	-
6	买入返售金融资产	-	-
	其中：买断式回购的买入返售金融资产	-	-
7	银行存款和结算备付金合计	227,031.80	1.58
8	其他各项资产	64,730.31	0.45
9	合计	14,337,998.55	100.00

8.2 期末按行业分类的股票投资组合

8.2.1 报告期末按行业分类的境内股票投资组合

金额单位：人民币元

代码	行业类别	公允价值	占基金资产净值比例 (%)
A	农、林、牧、渔业	-	-
B	采矿业	793,124.00	5.57
C	制造业	8,725,606.00	61.25
D	电力、热力、燃气及水生产和供应业	-	-
E	建筑业	163,268.00	1.15
F	批发和零售业	163,194.00	1.15
G	交通运输、仓储和邮政业	176,017.00	1.24
H	住宿和餐饮业	-	-
I	信息传输、软件和信息技术服务业	559,707.00	3.93
J	金融业	170,021.20	1.19
K	房地产业	-	-
L	租赁和商务服务业	11,730.00	0.08
M	科学研究和技术服务业	-	-

N	水利、环境和公共设施管理业	7,213.00	0.05
O	居民服务、修理和其他服务业	-	-
P	教育	11,790.00	0.08
Q	卫生和社会工作	138,609.44	0.97
R	文化、体育和娱乐业	-	-
S	综合	-	-
	合计	10,920,279.64	76.66

8.2.2 报告期末按行业分类的港股通投资股票投资组合

注：本基金本报告期末未持有通过港股通机制投资的港股。

8.3 期末按公允价值占基金资产净值比例大小排序的所有股票投资明细

金额单位：人民币元

序号	股票代码	股票名称	数量（股）	公允价值	占基金资产净值比例（%）
1	000893	亚钾国际	7,300	194,545.00	1.37
2	000423	东阿阿胶	3,500	170,625.00	1.20
3	601677	明泰铝业	3,800	167,542.00	1.18
4	002738	中矿资源	2,200	154,792.00	1.09
5	601919	中远海控	8,100	151,389.00	1.06
6	000733	振华科技	1,200	149,136.00	1.05
7	002116	中国海诚	20,800	148,512.00	1.04
8	000567	海德股份	8,300	148,155.00	1.04
9	002756	永兴材料	1,000	148,020.00	1.04
10	300260	新莱应材	3,100	146,227.00	1.03
11	002517	恺英网络	24,900	144,918.00	1.02
12	688378	奥来德	1,800	144,180.00	1.01
13	002206	海利得	16,000	142,080.00	1.00
14	600176	中国巨石	7,700	140,140.00	0.98
15	002648	卫星化学	3,500	140,105.00	0.98
16	002182	云海金属	6,100	139,934.00	0.98
17	002268	卫士通	2,500	139,850.00	0.98
18	000990	诚志股份	8,800	139,216.00	0.98
19	300316	晶盛机电	2,000	139,000.00	0.98
20	603225	新凤鸣	9,300	138,105.00	0.97
21	300244	迪安诊断	4,100	137,637.00	0.97
22	300171	东富龙	2,700	136,458.00	0.96
23	000510	新金路	23,000	135,930.00	0.95
24	300755	华致酒行	2,700	135,216.00	0.95

25	002049	紫光国微	600	135,000.00	0.95
26	600438	通威股份	3,000	134,880.00	0.95
27	601168	西部矿业	9,900	134,739.00	0.95
28	002497	雅化集团	4,700	134,702.00	0.95
29	000636	风华高科	4,500	134,100.00	0.94
30	600256	广汇能源	20,300	132,762.00	0.93
31	600141	兴发集团	3,500	132,580.00	0.93
32	000725	京东方 A	26,000	131,300.00	0.92
33	000830	鲁西化工	8,600	131,236.00	0.92
34	000761	本钢板材	31,200	131,040.00	0.92
35	601898	中煤能源	20,800	130,832.00	0.92
36	688099	晶晨股份	1,000	130,200.00	0.91
37	002539	云图控股	9,800	130,046.00	0.91
38	300655	晶瑞电材	3,100	129,518.00	0.91
39	002129	中环股份	3,100	129,425.00	0.91
40	002850	科达利	800	128,272.00	0.90
41	000988	华工科技	4,600	128,156.00	0.90
42	600884	杉杉股份	3,900	127,803.00	0.90
43	000799	酒鬼酒	600	127,500.00	0.90
44	002064	华峰化学	12,200	127,368.00	0.89
45	000807	云铝股份	11,400	127,338.00	0.89
46	002978	安宁股份	3,000	126,840.00	0.89
47	600123	兰花科创	13,500	126,495.00	0.89
48	000100	TCL 科技	20,400	125,868.00	0.88
49	002532	天山铝业	15,400	125,510.00	0.88
50	000519	中兵红箭	4,700	125,349.00	0.88
51	002812	恩捷股份	500	125,200.00	0.88
52	600188	兖矿能源	5,300	124,709.00	0.88
53	300037	新宙邦	1,100	124,300.00	0.87
54	002472	双环传动	4,500	124,110.00	0.87
55	300661	圣邦股份	400	123,600.00	0.87
56	600596	新安股份	4,900	122,451.00	0.86
57	002149	西部材料	6,600	122,232.00	0.86
58	300327	中颖电子	1,800	122,220.00	0.86
59	000657	中钨高新	7,600	122,208.00	0.86
60	300790	宇瞳光学	2,700	121,986.00	0.86
61	002453	华软科技	6,700	121,538.00	0.85
62	002407	多氟多	2,700	121,473.00	0.85
63	000949	新乡化纤	21,500	120,615.00	0.85

64	002156	通富微电	6,200	120,466.00	0.85
65	002881	美格智能	2,800	120,064.00	0.84
66	605358	立昂微	1,000	120,010.00	0.84
67	002254	泰和新材	6,100	119,621.00	0.84
68	002185	华天科技	9,400	119,474.00	0.84
69	605006	山东玻纤	8,400	116,760.00	0.82
70	300409	道氏技术	4,800	116,400.00	0.82
71	688357	建龙微纳	600	115,164.00	0.81
72	002460	赣锋锂业	800	114,280.00	0.80
73	600688	上海石化	27,300	113,841.00	0.80
74	000422	湖北宜化	5,300	112,943.00	0.79
75	300681	英搏尔	1,100	112,420.00	0.79
76	600096	云天化	5,700	111,834.00	0.79
77	600888	新疆众和	13,500	111,645.00	0.78
78	300568	星源材质	3,000	110,190.00	0.77
79	688005	容百科技	900	104,022.00	0.73
80	300639	凯普生物	3,300	97,383.00	0.68
81	600183	生益科技	800	18,840.00	0.13
82	002463	沪电股份	1,100	18,238.00	0.13
83	601838	成都银行	1,500	18,000.00	0.13
84	002439	启明星辰	600	17,118.00	0.12
85	600018	上港集团	3,100	16,988.00	0.12
86	300628	亿联网络	200	16,290.00	0.11
87	002078	太阳纸业	1,400	16,086.00	0.11
88	601216	君正集团	3,000	15,690.00	0.11
89	000932	华菱钢铁	2,900	14,819.00	0.10
90	600606	绿地控股	3,400	14,756.00	0.10
91	603198	迎驾贡酒	200	13,890.00	0.10
92	600704	物产中大	2,300	13,616.00	0.10
93	600153	建发股份	1,400	12,698.00	0.09
94	000975	银泰黄金	1,400	12,292.00	0.09
95	002607	中公教育	1,500	11,790.00	0.08
96	002127	南极电商	1,700	11,730.00	0.08
97	600801	华新水泥	600	11,580.00	0.08
98	002408	齐翔腾达	1,100	11,550.00	0.08
99	300357	我武生物	200	11,460.00	0.08
100	603156	养元饮品	400	11,364.00	0.08
101	000401	冀东水泥	800	9,568.00	0.07
102	002396	星网锐捷	400	9,428.00	0.07

103	300699	光威复材	100	8,448.00	0.06
104	601100	恒立液压	100	8,180.00	0.06
105	603338	浙江鼎力	100	8,026.00	0.06
106	002138	顺络电子	200	7,636.00	0.05
107	002508	老板电器	200	7,204.00	0.05
108	603589	口子窖	100	7,087.00	0.05
109	002831	裕同科技	200	6,738.00	0.05
110	603899	晨光文具	100	6,451.00	0.05
111	601598	中国外运	1,400	6,272.00	0.04
112	600845	宝信软件	100	6,083.00	0.04
113	601865	福莱特	100	5,794.00	0.04
114	300677	英科医疗	100	5,784.00	0.04
115	002056	横店东磁	300	5,661.00	0.04
116	300630	普利制药	100	5,504.00	0.04
117	600867	通化东宝	500	5,480.00	0.04
118	300529	健帆生物	100	5,330.00	0.04
119	002511	中顺洁柔	300	5,013.00	0.04
120	600273	嘉化能源	400	4,628.00	0.03
121	002128	电投能源	300	4,455.00	0.03
122	000581	威孚高科	200	4,308.00	0.03
123	600075	新疆天业	500	4,110.00	0.03
124	002773	康弘药业	200	4,070.00	0.03
125	603568	伟明环保	100	3,653.00	0.03
126	002266	浙富控股	500	3,560.00	0.02
127	603228	景旺电子	100	3,453.00	0.02
128	601577	长沙银行	400	3,124.00	0.02
129	600507	方大特钢	400	3,120.00	0.02
130	002110	三钢闽光	400	2,720.00	0.02
131	600782	新钢股份	500	2,640.00	0.02
132	002705	新宝股份	100	2,470.00	0.02
133	002043	兔宝宝	200	2,416.00	0.02
134	002242	九阳股份	100	2,320.00	0.02
135	002815	崇达技术	100	1,685.00	0.01
136	603708	家家悦	100	1,664.00	0.01
137	603128	华贸物流	100	1,368.00	0.01
138	300015	爱尔眼科	23	972.44	0.01
139	300059	东方财富	20	742.20	0.01
140	601339	百隆东方	100	589.00	0.00

8.4 报告期内股票投资组合的重大变动

8.4.1 累计买入金额超出期初基金资产净值 2%或前 20 名的股票明细

金额单位：人民币元

序号	股票代码	股票名称	本期累计买入金额	占期初基金资产净值比例（%）
1	000858	五 粮 液	2,782,113.00	11.78
2	600519	贵州茅台	1,987,050.00	8.42
3	601318	中国平安	1,594,423.00	6.75
4	002271	东方雨虹	1,582,892.00	6.71
5	300760	迈瑞医疗	1,454,391.00	6.16
6	600760	中航沈飞	1,346,571.00	5.70
7	601919	中远海控	1,294,451.00	5.48
8	002475	立讯精密	1,261,871.00	5.35
9	300115	长盈精密	1,220,842.81	5.17
10	600309	万华化学	1,219,903.00	5.17
11	603259	药明康德	1,218,675.00	5.16
12	601012	隆基股份	1,180,429.00	5.00
13	000333	美的集团	1,143,540.00	4.84
14	000651	格力电器	1,087,406.00	4.61
15	603290	斯达半导	1,077,766.00	4.57
16	600009	上海机场	1,072,662.00	4.54
17	000661	长春高新	1,063,241.00	4.50
18	002709	天赐材料	1,025,756.00	4.35
19	000568	泸州老窖	1,025,311.00	4.34
20	600521	华海药业	951,564.00	4.03
21	600900	长江电力	928,911.00	3.93
22	603816	顾家家居	884,323.00	3.75
23	002415	海康威视	833,768.00	3.53
24	000002	万 科 A	801,388.00	3.39
25	600584	长电科技	780,124.00	3.30
26	002352	顺丰控股	779,951.00	3.30
27	000100	TCL 科技	776,644.00	3.29
28	300759	康龙化成	769,523.00	3.26
29	000157	中联重科	763,997.00	3.24
30	300037	新宙邦	759,374.00	3.22
31	300059	东方财富	744,399.00	3.15

32	600048	保利发展	726,628.00	3.08
33	600893	航发动力	710,351.20	3.01
34	300124	汇川技术	707,199.00	3.00
35	600660	福耀玻璃	700,994.00	2.97
36	600438	通威股份	692,808.00	2.93
37	603185	上机数控	685,295.00	2.90
38	600409	三友化工	662,450.00	2.81
39	002241	歌尔股份	657,900.00	2.79
40	002080	中材科技	626,104.00	2.65
41	601336	新华保险	622,748.00	2.64
42	600585	海螺水泥	607,505.00	2.57
43	300751	迈为股份	605,843.00	2.57
44	601877	正泰电器	599,222.00	2.54
45	600926	杭州银行	579,956.00	2.46
46	300433	蓝思科技	577,450.00	2.45
47	002049	紫光国微	577,056.00	2.44
48	002074	国轩高科	567,056.90	2.40
49	601888	中国中免	564,785.00	2.39
50	601939	建设银行	535,811.00	2.27
51	601398	工商银行	518,769.00	2.20
52	002601	龙佰集团	517,693.00	2.19
53	000596	古井贡酒	509,668.00	2.16
54	601668	中国建筑	509,353.00	2.16
55	300122	智飞生物	507,438.00	2.15
56	300529	健帆生物	504,316.00	2.14
57	002258	利尔化学	497,103.00	2.11
58	601155	新城控股	489,848.00	2.07
59	300274	阳光电源	481,453.68	2.04

8.4.2 累计卖出金额超出期初基金资产净值 2%或前 20 名的股票明细

金额单位：人民币元

序号	股票代码	股票名称	本期累计卖出金额	占期初基金资产净值比例 (%)
1	000858	五粮液	2,557,378.00	10.83
2	601012	隆基股份	2,245,578.60	9.51
3	002271	东方雨虹	2,194,790.19	9.30

4	600519	贵州茅台	1,964,886.00	8.32
5	000333	美的集团	1,644,251.00	6.96
6	002594	比亚迪	1,610,719.00	6.82
7	601318	中国平安	1,563,808.00	6.62
8	300274	阳光电源	1,419,804.00	6.01
9	002709	天赐材料	1,398,420.00	5.92
10	600760	中航沈飞	1,388,362.76	5.88
11	300760	迈瑞医疗	1,362,164.00	5.77
12	002080	中材科技	1,211,922.00	5.13
13	002475	立讯精密	1,168,600.20	4.95
14	600309	万华化学	1,150,366.00	4.87
15	002074	国轩高科	1,132,760.00	4.80
16	300115	长盈精密	1,110,560.00	4.70
17	002050	三花智控	1,038,402.71	4.40
18	300827	上能电气	1,037,400.00	4.39
19	600009	上海机场	1,030,205.00	4.36
20	000651	格力电器	1,029,767.00	4.36
21	603290	斯达半导	1,023,036.00	4.33
22	600438	通威股份	992,428.00	4.20
23	300037	新宙邦	990,996.00	4.20
24	601919	中远海控	987,537.00	4.18
25	603259	药明康德	974,260.80	4.13
26	002460	赣锋锂业	958,194.00	4.06
27	600521	华海药业	957,052.00	4.05
28	300014	亿纬锂能	935,185.00	3.96
29	600900	长江电力	929,862.00	3.94
30	000568	泸州老窖	927,042.00	3.93
31	000661	长春高新	915,634.00	3.88
32	300750	宁德时代	874,093.00	3.70
33	603816	顾家家居	858,468.00	3.64
34	600031	三一重工	785,231.00	3.33
35	300124	汇川技术	781,865.00	3.31
36	002415	海康威视	780,251.00	3.31
37	000157	中联重科	779,632.00	3.30
38	000002	万科A	771,724.00	3.27
39	300073	当升科技	767,184.00	3.25
40	600893	航发动力	755,364.00	3.20
41	002812	恩捷股份	753,892.57	3.19

42	600584	长电科技	739,681.98	3.13
43	601877	正泰电器	719,616.00	3.05
44	600048	保利发展	701,535.00	2.97
45	300450	先导智能	683,692.20	2.90
46	300059	东方财富	679,710.00	2.88
47	603659	璞泰来	679,524.00	2.88
48	002352	顺丰控股	674,867.00	2.86
49	002410	广联达	658,036.00	2.79
50	600409	三友化工	645,396.00	2.73
51	000100	TCL 科技	645,105.00	2.73
52	600660	福耀玻璃	637,315.00	2.70
53	603799	华友钴业	629,649.00	2.67
54	300759	康龙化成	625,319.00	2.65
55	601899	紫金矿业	619,002.00	2.62
56	601336	新华保险	601,478.00	2.55
57	002049	紫光国微	601,235.00	2.55
58	300751	迈为股份	597,543.00	2.53
59	002129	中环股份	590,007.00	2.50
60	600585	海螺水泥	586,709.00	2.49
61	603185	上机数控	584,873.00	2.48
62	002241	歌尔股份	574,500.00	2.43
63	300433	蓝思科技	542,074.00	2.30
64	600926	杭州银行	530,830.00	2.25
65	601939	建设银行	526,367.50	2.23
66	601668	中国建筑	510,947.00	2.16
67	601398	工商银行	509,768.00	2.16
68	601155	新城控股	485,823.00	2.06
69	601888	中国中免	476,968.00	2.02
70	000596	古井贡酒	476,000.00	2.02
71	002601	龙佰集团	475,970.00	2.02
72	000425	徐工机械	475,827.00	2.02
73	000703	恒逸石化	475,701.00	2.02

8.4.3 买入股票的成本总额及卖出股票的收入总额

单位：人民币元

买入股票成本（成交）总额	107,251,459.99
卖出股票收入（成交）总额	110,935,308.00

8.5 期末按债券品种分类的债券投资组合

金额单位：人民币元

序号	债券品种	公允价值	占基金资产净值比例 (%)
1	国家债券	3,120,806.00	21.91
2	央行票据	-	-
3	金融债券	-	-
	其中：政策性金融债	-	-
4	企业债券	-	-
5	企业短期融资券	-	-
6	中期票据	-	-
7	可转债（可交换债）	5,150.80	0.04
8	同业存单	-	-
9	其他	-	-
10	合计	3,125,956.80	21.94

8.6 期末按公允价值占基金资产净值比例大小排序的前五名债券投资明细

金额单位：人民币元

序号	债券代码	债券名称	数量（张）	公允价值	占基金资产净值比例 (%)
1	019654	21 国债 06	18,200	1,820,546.00	12.78
2	019649	21 国债 01	13,000	1,300,260.00	9.13
3	111001	山玻转债	40	5,150.80	0.04

8.7 期末按公允价值占基金资产净值比例大小排序的所有资产支持证券投资明细

注：本基金本报告期末未持有资产支持证券。

8.8 报告期末按公允价值占基金资产净值比例大小排序的前五名贵金属投资明细

注：本基金本报告期末未持有贵金属。

8.9 期末按公允价值占基金资产净值比例大小排序的前五名权证投资明细

注：本基金本报告期末未持有权证。

8.10 报告期末本基金投资的股指期货交易情况说明

8.10.1 报告期末本基金投资的股指期货持仓和损益明细

注：本基金本报告期末未持有股指期货合约。

8.10.2 本基金投资股指期货的投资政策

在法律法规允许的范围内，本基金可基于谨慎原则运用股指期货等相关金融衍生工具对基金

投资组合进行管理，届时将根据风险管理原则，以套期保值为目的，对冲系统性风险和某些特殊情况下的流动性风险，提高投资效率。本基金主要采用流动性好、交易活跃的衍生品合约，通过多头或空头套期保值等策略进行套期保值操作。

8.11 报告期末本基金投资的国债期货交易情况说明

8.11.1 本期国债期货投资政策

国债期货作为利率衍生品的一种，有助于管理债券组合的久期、流动性和市场风险。基金管理人根据风险管理的原则，以套期保值为目的，适度运用国债期货，提高投资组合的运作效率。通过仓位对冲和无风险套利等操作，在最大限度保证基金资产安全的基础上，力求实现基金资产的长期稳定增值。

8.11.2 报告期末本基金投资的国债期货持仓和损益明细

注：本报告期内未进行国债期货投资。

8.11.3 本期国债期货投资评价

本报告期内未进行国债期货投资。

8.12 投资组合报告附注

8.12.1 本基金投资的前十名证券的发行主体本期受到调查以及处罚的情况的说明

截至本报告期末，本基金投资的前十名证券除“中矿资源”外，其他证券的发行主体未有被监管部门立案调查，不存在报告编制日前一年内受到公开谴责、处罚的情形。

(1) 中矿资源（证券发行人：中矿资源集团股份有限公司）

该证券的大股东因未及时披露公司重大事项，未依法履行其他职责而受到监管机构的处罚。

8.12.2 基金投资的前十名股票超出基金合同规定的备选股票库情况的说明

报告期内，本基金投资的前十名股票中，没有超出基金合同规定的备选股票库之外的股票。

8.12.3 期末其他各项资产构成

单位：人民币元

序号	名称	金额
1	存出保证金	4,313.50
2	应收证券清算款	-
3	应收股利	-
4	应收利息	59,842.82
5	应收申购款	573.99
6	其他应收款	-

7	待摊费用	-
8	其他	-
9	合计	64,730.31

8.12.4 期末持有的处于转股期的可转换债券明细

注：本基金本报告期末未持有处于转股期的可转换债券。

8.12.5 期末前十名股票中存在流通受限情况的说明

注：本基金本报告期末前十名股票中不存在流通受限情况。

§ 9 基金份额持有人信息

9.1 期末基金份额持有人户数及持有人结构

份额单位：份

份额级别	持有人户数(户)	户均持有的基金份额	持有人结构			
			机构投资者		个人投资者	
			持有份额	占总份额比例	持有份额	占总份额比例
蜂巢卓睿混合 A	525	16,951.56	4,796,530.47	53.90%	4,103,038.33	46.10%
蜂巢卓睿混合 C	1,004	4,791.04	0.00	0.00%	4,810,200.00	100.00%
合计	1,449	9,461.54	4,796,530.47	34.99%	8,913,238.33	65.01%

9.2 期末基金管理人的从业人员持有本基金的情况

项目	份额级别	持有份额总数(份)	占基金总份额比例
基金管理人所有从业人员持有本基金	蜂巢卓睿混合 A	300,158.42	3.3727%
	蜂巢卓睿混合 C	2.00	0.0000%
	合计	300,160.42	2.1894%

9.3 期末基金管理人的从业人员持有本开放式基金份额总量区间的情况

项目	份额级别	持有基金份额总量的数量区间(万份)
本公司高级管理人员、基金投资和研究部门负责人持有本开放式基金	蜂巢卓睿混合 A	10~50
	蜂巢卓睿混合 C	0~10
	合计	10~50
本基金基金经理持有本开放式基金	蜂巢卓睿混合 A	10~50
	蜂巢卓睿混合 C	0~10
	合计	10~50

9.4 期末兼任私募资产管理计划投资经理的基金经理本人及其直系亲属持有本人管理的产品情况

注：无

§ 10 开放式基金份额变动

单位：份

项目	蜂巢卓睿混合 A	蜂巢卓睿混合 C
基金合同生效日（2019 年 1 月 30 日）基金份额总额	84,088,898.83	348,254,840.28
本报告期期初基金份额总额	11,460,539.80	6,539,812.01
本报告期基金总申购份额	2,352,819.15	4,372,665.02
减:本报告期基金总赎回份额	4,913,790.15	6,102,277.03
本报告期基金拆分变动份额（份额减少以“-”填列）	-	-
本报告期期末基金份额总额	8,899,568.80	4,810,200.00

注：（1）如果本报告期间发生转换入、红利再投业务，则总申购份额中包含该业务；

（2）如果本报告期间发生转换出业务，则总赎回份额中包含该业务。

§ 11 重大事件揭示

11.1 基金份额持有人大会决议

本报告期内未召开基金份额持有人大会。

11.2 基金管理人、基金托管人的专门基金托管部门的重大人事变动

本报告期内，基金管理人、基金托管人的专门基金托管部门无重大人事变动。

11.3 涉及基金管理人、基金财产、基金托管业务的诉讼

本报告期内无涉及本基金管理人、基金财产、基金托管业务的诉讼。

11.4 基金投资策略的改变

本报告期内本基金投资策略未发生改变。

11.5 为基金进行审计的会计师事务所情况

本报告期内，为本基金进行审计的机构未发生变化，为立信会计师事务所(特殊普通合伙)。

11.6 管理人、托管人及其高级管理人员受稽查或处罚等情况

本报告期内，本基金管理人、托管人及其相关高级管理人员无受稽查或处罚等情况。

11.7 基金租用证券公司交易单元的有关情况

11.7.1 基金租用证券公司交易单元进行股票投资及佣金支付情况

金额单位：人民币元

券商名称	交易单元数量	股票交易		应支付该券商的佣金		备注
		成交金额	占当期股票成交总额的比例	佣金	占当期佣金总量的比例	
广发证券	2	218,186,767.99	100.00%	131,438.21	100.00%	-

注：（1）基金管理人负责选择证券经纪商，使用其经纪服务席位作为本基金的交易单元。基金证券经纪商选择标准如下：

- 1) 经营行为稳健规范，内控制度健全，在业内有良好的声誉；
- 2) 具备基金运作所需的高效、安全的通讯条件，交易设施稳定、响应支持及时、能满足公募基金采用券商交易模式进行证券交易和结算的需要；
- 3) 具有较强的全方位金融服务能力和水平，包括但不限于：券商基本面评价（财务状况、经营状况）、券商研究机构评价（报告质量、及时性和数量）、券商每日信息评价（及时性和有效性）和

券商协作表现评价等四个方面。

(2) 基金交易单元的选择程序如下：

- 1) 本基金管理人根据上述标准测试并考察后确定选用交易单元的证券经营机构；
- 2) 本基金管理人和被选中的证券经营机构签订证券经纪服务协议。

(3) 上述佣金包含经手费、证管费和过户费。

11.7.2 基金租用证券公司交易单元进行其他证券投资的情况

金额单位：人民币元

券商名称	债券交易		债券回购交易		权证交易	
	成交金额	占当期债券成交总额的比例	成交金额	占当期债券回购成交总额的比例	成交金额	占当期权证成交总额的比例
广发证券	41,991,051.50	100.00%	99,800,000.00	100.00%	-	-

11.8 其他重大事件

序号	公告事项	法定披露方式	法定披露日期
1	《蜂巢基金管理有限公司旗下基金 2020 年度基金份额净值公告》	《上海证券报》、管理人网站以及中国证监会基金电子披露网站	2021 年 1 月 1 日
2	《蜂巢卓睿灵活配置混合型证券投资基金 2020 年第 4 季度报告》	《上海证券报》、管理人网站以及中国证监会基金电子披露网站	2021 年 1 月 22 日
3	《关于部分代销机构暂停办理蜂巢卓睿灵活配置混合型证券投资基金销售业务的公告》	《上海证券报》、管理人网站以及中国证监会基金电子披露网站	2021 年 1 月 30 日
4	《蜂巢基金管理有限公司关于旗下部分基金风险评级变动的通知》	《上海证券报》、管理人网站以及中国证监会基金电子披露网站	2021 年 2 月 4 日
5	《蜂巢卓睿灵活配置混合型证券投资基金基金经理变更公告》	《上海证券报》、管理人网站以及中国证监会基金电子披露网站	2021 年 3 月 10 日
6	《蜂巢卓睿灵活配置混合型证券投资基金招募说明书（更新）2021 年第 1 期》	《上海证券报》、管理人网站以及中国证监会基金电子披露网站	2021 年 3 月 11 日
7	《蜂巢卓睿灵活配置混合型证券投资基金产品资料概要（更新）》	《上海证券报》、管理人网站以及中国证监会基金电子披露网站	2021 年 3 月 11 日
8	《蜂巢卓睿灵活配置混合型证券投资基金 2020 年年度报	《上海证券报》、管理人网站以及中国证监会基金电子披露网站	2021 年 3 月 30 日

	告》		
9	《蜂巢基金管理有限公司旗下全部基金季度报告提示性公告》	《上海证券报》、管理人网站以及中国证监会基金电子披露网站	2021 年 4 月 22 日
10	《蜂巢卓睿灵活配置混合型证券投资基金 2021 年第 1 季度报告》	《上海证券报》、管理人网站以及中国证监会基金电子披露网站	2021 年 4 月 22 日
11	《蜂巢基金管理有限公司关于旗下基金参加珠海盈米基金销售有限公司费率优惠活动的公告》	《上海证券报》、管理人网站以及中国证监会基金电子披露网站	2021 年 6 月 15 日
12	《蜂巢基金管理有限公司旗下基金 2021 年上半年度基金份额净值公告》	《上海证券报》、管理人网站以及中国证监会基金电子披露网站	2021 年 7 月 1 日
13	《蜂巢卓睿灵活配置混合型证券投资基金 2021 年第 2 季度报告》	《上海证券报》、管理人网站以及中国证监会基金电子披露网站	2021 年 7 月 20 日
14	《蜂巢卓睿灵活配置混合型证券投资基金开放转换业务的公告》	《上海证券报》、管理人网站以及中国证监会基金电子披露网站	2021 年 8 月 12 日
15	《蜂巢卓睿灵活配置混合型证券投资基金 2021 年中期报告》	《上海证券报》、管理人网站以及中国证监会基金电子披露网站	2021 年 8 月 30 日
16	《蜂巢卓睿灵活配置混合型证券投资基金基金经理变更公告》	《上海证券报》、管理人网站以及中国证监会基金电子披露网站	2021 年 10 月 22 日
17	《蜂巢卓睿灵活配置混合型证券投资基金招募说明书（更新）2021 年第 2 期》	《上海证券报》、管理人网站以及中国证监会基金电子披露网站	2021 年 10 月 23 日
18	《蜂巢卓睿灵活配置混合型证券投资基金（蜂巢卓睿混合 A 份额）基金产品资料概要（更新）》	《上海证券报》、管理人网站以及中国证监会基金电子披露网站	2021 年 10 月 23 日
19	《蜂巢卓睿灵活配置混合型证券投资基金（蜂巢卓睿混合 C 份额）基金产品资料概要（更新）》	《上海证券报》、管理人网站以及中国证监会基金电子披露网站	2021 年 10 月 23 日
20	《蜂巢卓睿灵活配置混合型证券投资基金 2021 年第 3 季度报告》	《上海证券报》、管理人网站以及中国证监会基金电子披露网站	2021 年 10 月 26 日

§ 12 影响投资者决策的其他重要信息

12.1 报告期内单一投资者持有基金份额比例达到或超过 20%的情况

投资者类别	报告期内持有基金份额变化情况					报告期末持有基金情况	
	序号	持有基金份额比例达到或者超过 20% 的时间区间	期初份额	申购份额	赎回份额	持有份额	份额占比
机构	1	20210101-20211231	4,795,203.84	1,326.63	0.00	4,796,530.47	34.99%
个人	-	-	-	-	-	-	-

产品特有风险

本报告期内，本基金存在单一投资者持有份额比例达到或超过 20%的情况，由此可能导致的特有风险主要包括：

- 1、当基金份额持有人占比过于集中时，可能会因某单一基金份额持有人巨额赎回而引发基金净值剧烈波动的风险；
- 2、若某单一基金份额持有人巨额赎回有可能引发基金的流动性风险，基金管理人可能无法及时变现基金资产以应对基金份额持有人的赎回申请，基金份额持有人可能无法及时赎回持有的全部基金份额；
- 3、当基金份额持有人巨额赎回时，可能会导致基金资产净值出现连续六十个工作日低于 5000 万元的风险，基金可能会面临转换运作方式、与其他基金合并或者终止基金合同等情形；
- 4、当某单一基金份额持有人所持有的基金份额已经达到或超过本基金规模的 50%或者接受某笔或者某些申购或转换转入申请有可能导致单一投资者持有基金份额的比例达到或者超过 50%时，本基金管理人可拒绝该持有人对本基金基金份额提出的申购及转换转入申请；
- 5、其他可能的风险。

12.2 影响投资者决策的其他重要信息

报告期内本基金未有影响投资者决策的其他重要信息发生。

§ 13 备查文件目录

13.1 备查文件目录

- 1、中国证监会批准设立蜂巢卓睿灵活配置混合型证券投资基金的文件；
- 2、蜂巢卓睿灵活配置混合型证券投资基金合同；
- 3、蜂巢卓睿灵活配置混合型证券投资基金托管协议；
- 4、蜂巢卓睿灵活配置混合型证券投资基金招募说明书；
- 5、基金管理人业务资格批件、营业执照；
- 6、报告期内披露的各项公告。

13.2 存放地点

上海市浦东新区竹林路 101 号陆家嘴基金大厦 10 层。

13.3 查阅方式

投资者可登录基金管理人网站(<http://www.hexaamc.com>)查阅，或在营业时间内至基金管理人、基金托管人的办公场所免费查阅。

投资者对本报告如有疑问，可拨打客服电话（400-100-3783）咨询本基金管理人。

蜂巢基金管理有限公司

2022 年 3 月 30 日