

西部利得景程灵活配置混合型证券投资基金
2023 年年度报告

2023 年 12 月 31 日

基金管理人：西部利得基金管理有限公司

基金托管人：中国银行股份有限公司

送出日期：2024 年 3 月 28 日

§ 1 重要提示及目录

1.1 重要提示

基金管理人的董事会、董事保证本报告所载资料不存在虚假记载、误导性陈述或重大遗漏，并对其内容的真实性、准确性和完整性承担个别及连带的法律责任。本年度报告已经三分之二以上独立董事签字同意，并由董事长签发。

基金托管人中国银行股份有限公司根据本基金合同规定，于 2024 年 3 月 26 日复核了本报告中的财务指标、净值表现、利润分配情况、财务会计报告、投资组合报告等内容，保证复核内容不存在虚假记载、误导性陈述或者重大遗漏。

基金管理人承诺以诚实信用、勤勉尽责的原则管理和运用基金资产，但不保证基金一定盈利。

基金的过往业绩并不代表其未来表现。投资有风险，投资者在作出投资决策前应仔细阅读本基金的招募说明书及其更新。

本报告期自 2023 年 1 月 1 日起至 12 月 31 日止。

1.2 目录

§ 1 重要提示及目录	2
1.1 重要提示	2
1.2 目录	3
§ 2 基金简介	5
2.1 基金基本情况	5
2.2 基金产品说明	5
2.3 基金管理人和基金托管人	5
2.4 信息披露方式	6
2.5 其他相关资料	6
§ 3 主要财务指标、基金净值表现及利润分配情况	6
3.1 主要会计数据和财务指标	6
3.2 基金净值表现	8
3.3 其他指标	10
3.4 过去三年基金的利润分配情况	10
§ 4 管理人报告	11
4.1 基金管理人及基金经理情况	11
4.2 管理人对报告期内本基金运作合规守信情况的说明	11
4.3 管理人对报告期内公平交易情况的专项说明	11
4.4 管理人对报告期内基金的投资策略和业绩表现的说明	12
4.5 管理人对宏观经济、证券市场及行业走势的简要展望	13
4.6 管理人内部有关本基金的监察稽核工作情况	13
4.7 管理人对报告期内基金估值程序等事项的说明	13
4.8 管理人对报告期内基金利润分配情况的说明	14
4.9 报告期内管理人对本基金持有人数或基金资产净值预警情形的说明	14
§ 5 托管人报告	14
5.1 报告期内本基金托管人合规守信情况声明	14
5.2 托管人对报告期内本基金投资运作合规守信、净值计算、利润分配等情况的说明	14
5.3 托管人对本年度报告中财务信息等内容的真实、准确和完整发表意见	14
§ 6 审计报告	15
6.1 审计报告基本信息	15
6.2 审计报告的基本内容	15
§ 7 年度财务报表	17
7.1 资产负债表	17
7.2 利润表	18
7.3 净资产变动表	19
7.4 报表附注	21
§ 8 投资组合报告	58
8.1 期末基金资产组合情况	58

8.2 报告期末按行业分类的股票投资组合	58
8.3 期末按公允价值占基金资产净值比例大小排序的所有股票投资明细	59
8.4 报告期内股票投资组合的重大变动	62
8.5 期末按债券品种分类的债券投资组合	68
8.6 期末按公允价值占基金资产净值比例大小排序的前五名债券投资明细	68
8.7 期末按公允价值占基金资产净值比例大小排序的所有资产支持证券投资明细	68
8.8 报告期末按公允价值占基金资产净值比例大小排序的前五名贵金属投资明细	68
8.9 期末按公允价值占基金资产净值比例大小排序的前五名权证投资明细	68
8.10 本基金投资股指期货的投资政策	68
8.11 报告期末本基金投资的国债期货交易情况说明	68
8.12 投资组合报告附注	69
§ 9 基金份额持有人信息	69
9.1 期末基金份额持有人户数及持有人结构	69
9.2 期末基金管理人的从业人员持有本基金的情况	70
9.3 期末基金管理人的从业人员持有本开放式基金份额总量区间情况	70
§ 10 开放式基金份额变动	71
§ 11 重大事件揭示	71
11.1 基金份额持有人大会决议	71
11.2 基金管理人、基金托管人的专门基金托管部门的重大人事变动	71
11.3 涉及基金管理人、基金财产、基金托管业务的诉讼	71
11.4 基金投资策略的改变	71
11.5 为基金进行审计的会计师事务所情况	71
11.6 管理人、托管人及其高级管理人员受稽查或处罚等情况	72
11.7 基金租用证券公司交易单元的有关情况	72
11.8 其他重大事件	73
§ 12 影响投资者决策的其他重要信息	74
12.1 报告期内单一投资者持有基金份额比例达到或超过 20%的情况	74
12.2 影响投资者决策的其他重要信息	74
§ 13 备查文件目录	74
13.1 备查文件目录	74
13.2 存放地点	74
13.3 查阅方式	75

§ 2 基金简介

2.1 基金基本情况

基金名称	西部利得景程灵活配置混合型证券投资基金	
基金简称	西部利得景程混合	
基金主代码	673141	
基金运作方式	契约型开放式	
基金合同生效日	2018年6月20日	
基金管理人	西部利得基金管理有限公司	
基金托管人	中国银行股份有限公司	
报告期末基金份额总额	325,826,579.31份	
基金合同存续期	不定期	
下属分级基金的基金简称	西部利得景程混合 A	西部利得景程混合 C
下属分级基金的交易代码	673141	673143
报告期末下属分级基金的份额总额	94,615,864.56份	231,210,714.75份

2.2 基金产品说明

投资目标	本基金在严格控制风险和保持资产高流动性的前提下，努力实现基金资产的长期稳健增值。
投资策略	大类资产配置策略、股票投资策略（包括行业间优势配置策略、个股筛选策略）、债券投资策略、股指期货投资策略、资产支持证券投资策略、权证投资策略、同业存单投资策略。（详见《基金合同》）
业绩比较基准	沪深 300 指数收益率*50%+中证全债指数收益率*50%
风险收益特征	本基金为混合型基金，在通常情况下其预期风险和预期收益高于债券型基金和货币市场基金，但低于股票型基金，属于证券投资基金中等风险水平的投资品种。

2.3 基金管理人和基金托管人

项目		基金管理人	基金托管人
名称		西部利得基金管理有限公司	中国银行股份有限公司
信息披露负责人	姓名	赵毅	许俊
	联系电话	021-38572888	010-66596688
	电子邮箱	service@westleadfund.com	fxjd_hq@bank-of-china.com
客户服务电话		4007-007-818	95566
传真		021-50710261	010-66594942
注册地址		中国（上海）自由贸易试验区耀体路 276 号 901 室-908 室	北京市西城区复兴门内大街 1 号
办公地址		中国（上海）自由贸易试验区耀体路 276 号 901 室-908 室	北京市西城区复兴门内大街 1 号

邮政编码	200126	100818
法定代表人	何方	葛海蛟

2.4 信息披露方式

本基金选定的信息披露报纸名称	《中国证券报》
登载基金年度报告正文的管理人互联网网址	www.westleadfund.com
基金年度报告备置地点	基金管理人处——上海市浦东新区耀体路 276 号晶耀商务广场 3 号楼 9 层

2.5 其他相关资料

项目	名称	办公地址
会计师事务所	毕马威华振会计师事务所 (特殊普通合伙)	北京市长安街 1 号东方广场毕马威大楼 8 层
注册登记机构	西部利得基金管理有限公司	中国(上海)自由贸易试验区耀体路 276 号 901 室-908 室

§ 3 主要财务指标、基金净值表现及利润分配情况

3.1 主要会计数据和财务指标

金额单位：人民币元

3.1.1 期间数据和指标	2023 年		2022 年		2021 年	
	西部利得景程混合 A	西部利得景程混合 C	西部利得景程混合 A	西部利得景程混合 C	西部利得景程混合 A	西部利得景程混合 C
本期已实现收益	9,879,783.22	-3,037,423.13	-20,731,541.49	-7,497,942.94	12,297,543.78	656,143.78
本期利润	4,451,309.99	-14,865,037.34	-28,789,189.47	-12,758,730.60	19,986,813.42	906,337.00
加权平均基金份额本期利润	0.0329	-0.1286	-0.2323	-0.2838	0.2270	0.6980
本期加权平均净值利润率	2.59%	-10.35%	-19.64%	-24.14%	18.20%	51.22%

本期基金份额净值增长率	3.43%	3.32%	-17.11%	-17.20%	19.25%	19.14%
3.1.2 期末数据和指标	2023 年末		2022 年末		2021 年末	
期末可供分配利润	19,032,583.42	45,203,657.23	17,228,655.40	7,357,166.67	36,298,374.01	10,956,917.23
期末可供分配基金份额利润	0.2012	0.1955	0.1413	0.1371	0.3000	0.2966
期末基金资产净值	113,648,447.98	276,414,371.98	141,600,312.75	62,094,494.66	169,539,286.88	51,624,742.26
期末基金份额净值	1.2012	1.1955	1.1614	1.1571	1.4012	1.3975
3.1.3 累计期末指标	2023 年末		2022 年末		2021 年末	
基金份额累计净值增长率	20.12%	19.55%	16.14%	15.71%	40.12%	39.75%

注：1. 本期已实现收益指基金本期利息收入、投资收益、其他收入（不含公允价值变动收益）扣除相关费用后的余额，本期利润为本期已实现收益加上本期公允价值变动收益。

2. 所述基金业绩指标不包括持有人认购或交易基金的各项费用，计入费用后实际收益水平要

低于所列数字。

3. 期末可供分配利润，采用期末资产负债表中未分配利润与未分配利润中已实现部分的孰低数（为期末余额，不是当期发生数）。

3.2 基金净值表现

3.2.1 基金份额净值增长率及其与同期业绩比较基准收益率的比较

西部利得景程混合 A

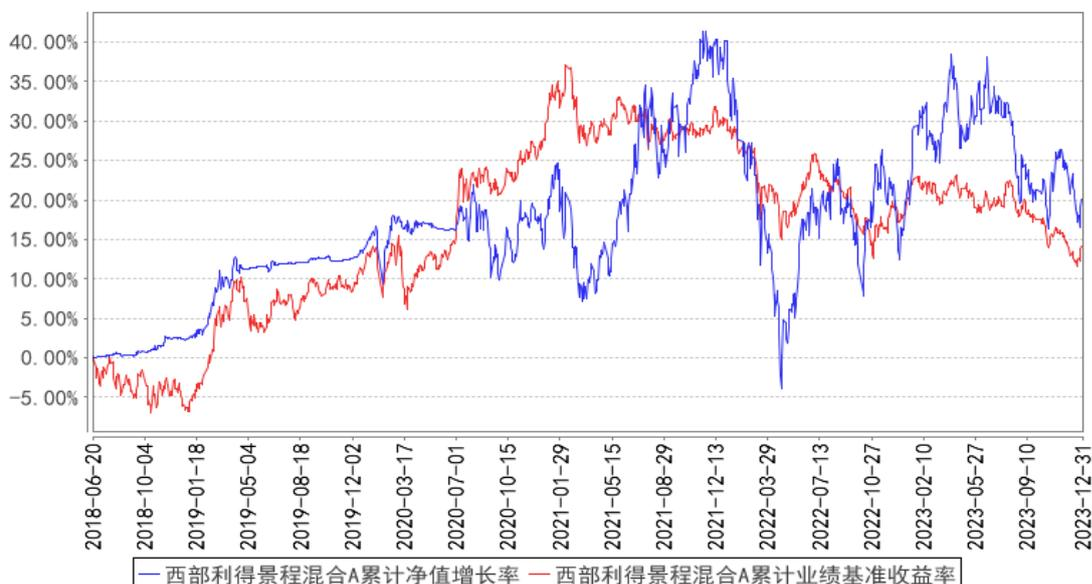
阶段	份额净值增长率①	份额净值增长率标准差②	业绩比较基准收益率③	业绩比较基准收益率标准差④	①-③	②-④
过去三个月	-1.01%	0.91%	-2.83%	0.40%	1.82%	0.51%
过去六个月	-9.40%	0.91%	-4.36%	0.42%	-5.04%	0.49%
过去一年	3.43%	1.06%	-3.21%	0.42%	6.64%	0.64%
过去三年	2.23%	1.32%	-11.96%	0.55%	14.19%	0.77%
过去五年	17.32%	1.09%	21.86%	0.60%	-4.54%	0.49%
自基金合同生效起至今	20.12%	1.03%	14.20%	0.62%	5.92%	0.41%

西部利得景程混合 C

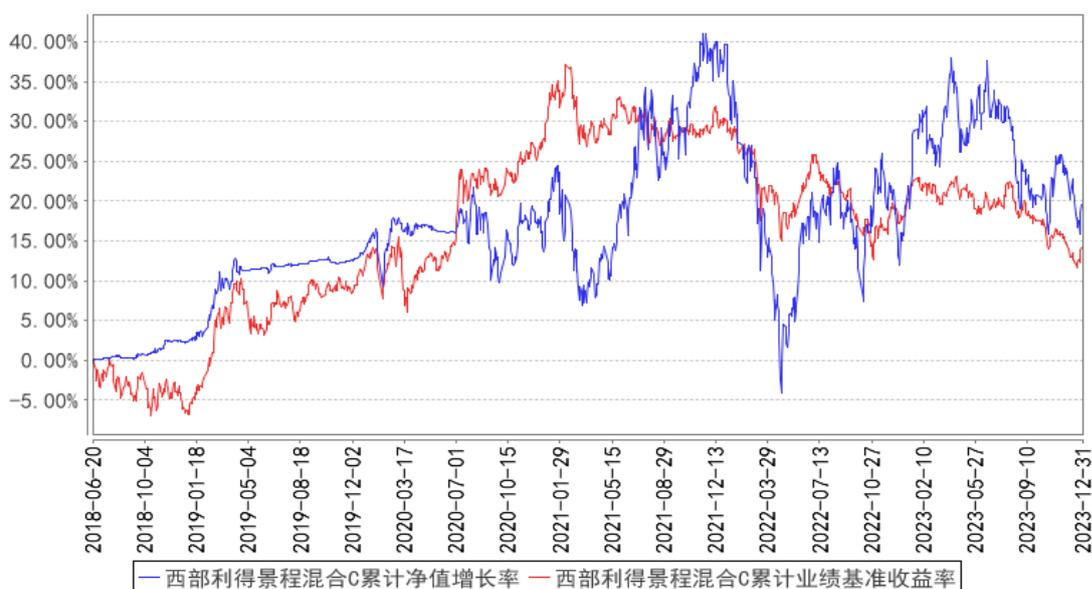
阶段	份额净值增长率①	份额净值增长率标准差②	业绩比较基准收益率③	业绩比较基准收益率标准差④	①-③	②-④
过去三个月	-1.04%	0.91%	-2.83%	0.40%	1.79%	0.51%
过去六个月	-9.45%	0.91%	-4.36%	0.42%	-5.09%	0.49%
过去一年	3.32%	1.06%	-3.21%	0.42%	6.53%	0.64%
过去三年	1.92%	1.32%	-11.96%	0.55%	13.88%	0.77%
过去五年	16.82%	1.09%	21.86%	0.60%	-5.04%	0.49%
自基金合同生效起至今	19.55%	1.03%	14.20%	0.62%	5.35%	0.41%

3.2.2 自基金合同生效以来基金份额累计净值增长率变动及其与同期业绩比较基准收益率变动的比较

西部利得景程混合A累计净值增长率与同期业绩比较基准收益率的历史走势对比图

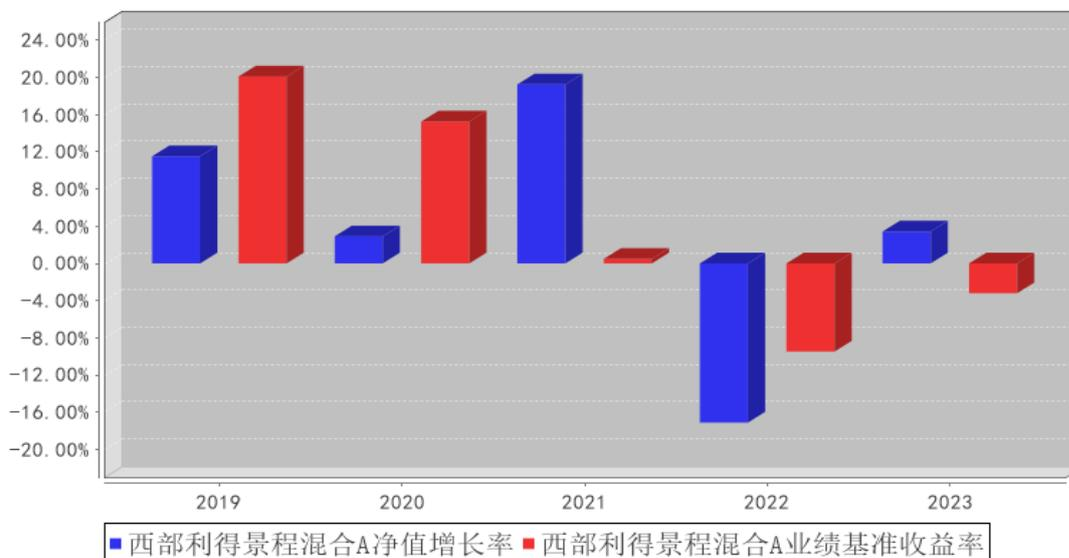


西部利得景程混合C累计净值增长率与同期业绩比较基准收益率的历史走势对比图

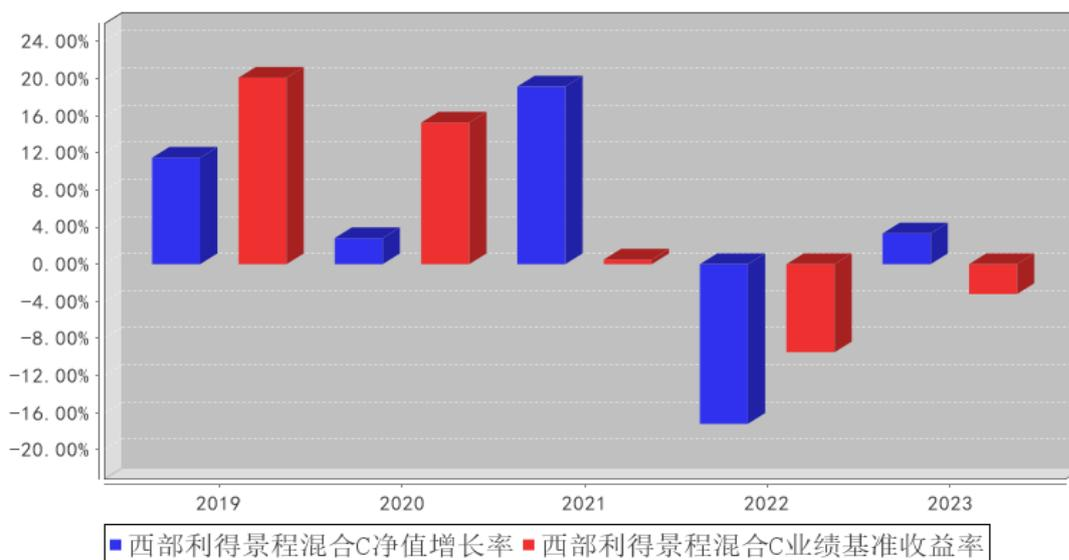


3.2.3 过去五年基金每年净值增长率及其与同期业绩比较基准收益率的比较

西部利得景程混合A基金每年净值增长率与同期业绩比较基准收益率的对比图



西部利得景程混合C基金每年净值增长率与同期业绩比较基准收益率的对比图



3.3 其他指标

无

3.4 过去三年基金的利润分配情况

本基金自2021年1月1日至2023年12月31日未进行过利润分配。

§ 4 管理人报告

4.1 基金管理人及基金经理情况

4.1.1 基金管理人及其管理基金的经验

西部利得基金管理有限公司于 2010 年 7 月 20 日正式成立，公司总部设在上海，在北京、深圳设有分公司，是经中国证监会批准设立的第 60 家全国规范性基金管理公司。目前公司具有公募基金、特定客户资产管理、受托管理保险资金、合格境内机构投资者资格（获批筹建）等多类别资产管理业务。

2015 年起公司逐步建立了一支前中后台密切配合的专业化团队，树立了绝对收益的投资管理方向，秉承专业稳健的投资风格，严谨科学的风险管理理念，以专业高效的服务，致力于打造良好业绩，为投资者创造长期稳定的价值。

4.1.2 基金经理（或基金经理小组）及基金经理助理简介

姓名	职务	任本基金的基金经理（助理）期限		证券从业年限	说明
		任职日期	离任日期		
陈蒙	基金经理	2021 年 2 月 27 日	-	9 年	北京大学微电子学与固体电子学专业硕士。曾任英伟达半导体科技（上海）有限公司工程师，金思维投资咨询（上海）有限公司金融分析师，上海从容投资管理有限公司研究员，光大保德信基金管理有限公司研究员。2020 年 6 月加入本公司，具有基金从业资格，中国国籍。

注：1. 任职日期和离任日期一般情况下指公司作出决定之日；若该基金经理自基金合同生效日起即任职，则任职日期为基金合同生效日。

2. 证券从业的含义遵从行业协会《证券业从业人员资格管理办法》的相关规定。

4.2 管理人对报告期内本基金运作合规守信情况的说明

本报告期内，本基金管理人严格遵循了《证券法》、《证券投资基金法》、本基金《基金合同》和其他相关法律法规的规定，本着诚实信用、勤勉尽责的原则管理和运用基金资产，在严格控制风险的基础上，为基金份额持有人谋求最大利益。本报告期内本基金运作管理符合有关法律法规和基金合同的规定，无损害基金份额持有人利益的行为。

4.3 管理人对报告期内公平交易情况的专项说明

4.3.1 公平交易制度和控制方法

本基金管理人根据《证券投资基金管理公司公平交易制度指导意见》等法律法规制定了《西部利得基金管理有限公司公平交易管理办法》。针对股票、债券等投资标的一级市场申购和二级市场

场交易等投资管理活动进行公平交易管理。通过加强投资决策、交易执行的内部控制，完善对投资交易行为的日常监控和事后分析评估，以及履行相关的报告和信息披露义务，切实防范投资管理业务中的不公平交易和利益输送行为，保护投资者合法权益。

4.3.2 公平交易制度的执行情况

对于场内交易，本基金管理人按照时间优先、价格优先的原则，对满足限价条件且对同一证券有相同交易需求的基金，采用了系统中的公平交易模块进行操作，实现了公平交易；对于场外交易，本基金管理人按照公司制度和流程执行。

本基金管理人风险管理部负责对各账户公平交易进行事后监察，在每日公平交易报表中记录不同投资组合当天整体收益率、分投资类别（股票、债券）同向（1日、3日、5日）交易价差分析、银行间交易价格偏离度分析；并分别于季度和年度末编制公平交易季度及年度收益率差异分析报告，对本基金管理人管理的不同投资组合的整体收益率差异、分投资类别（股票、债券）不同时间窗口同向（1日、3日、5日）交易的交易价差以及 T 检验、银行间交易价格偏离度进行了分析。当监控到疑似异常交易时，本基金管理人风险管理部及时要求相关投资组合经理给予解释，该解释经风险管理部辨认后确认该交易无异常情况后留档备查，公平交易季报及年报由投资组合经理、督察长、总经理签署后，由风险管理部妥善保存分析报告备查。

报告期内，通过对不同投资组合之间的收益率差异比较、对同向交易和反向交易的交易时机和交易价差监控分析，公司未发现整体公平交易执行出现异常的情况。

4.3.3 异常交易行为的专项说明

本报告期内未发现异常交易行为。公司旗下管理的各投资组合在交易所公开竞价同日反向交易的控制方面，报告期内本组合与其他投资组合之间未出现成交较少的单边交易量超过该证券当日成交量 5% 的情况。

4.4 管理人对报告期内基金的投资策略和业绩表现的说明

4.4.1 报告期内基金投资策略和运作分析

回顾 2023 年，上半年的 AI、中特估，下半年的医药、微盘股，可能是全年来看市场参与者的主要盈利来源，体感上，上半年的赚钱效应要明显强于下半年，从产品净值上也能反映一二。23 年内本基金基于赔率数据变化对部分持仓行业及个股进行了一定程度的再平衡，23 年年报相比 22 年年报，行业集中度略有下降，总体上减持了 TMT，增持了医药。

4.4.2 报告期内基金的业绩表现

报告期内基金业绩表现参见本报告第三部分“主要财务指标和基金净值表现”。

4.5 管理人对宏观经济、证券市场及行业走势的简要展望

短期来看，市场主要矛盾仍然是常识来看已经很便宜的资产定价和看似看不到拐点的经济预期之间的矛盾，市场可能需要一轮宏观预期的边际修复。中期来看，宏观预期的边际修复完成后，可能仍然以个股结构性机会为主。

景程仍以成长方向，调整较为充分的拐点型行业为主，进一步精选个股，积极面对市场的变化，逐步完成相关板块的布局。

4.6 管理人内部有关本基金的监察稽核工作情况

本报告期内，本基金管理人始终坚持基金份额持有人利益优先原则，从规范运作、防范风险、保护基金持有人利益出发，加强内部风险的控制与防范，确保各项法规和管理制度的落实。公司监察稽核部依据法律法规的规定及公司内部控制的整体要求，独立对公司经营、旗下投资组合及员工行为等的合规性进行了定期和不定期检查，发现问题及时提出改进建议并督促业务部门进行整改，并定期向监管机构、公司董事会出具监察稽核报告。

本报告期内，本基金管理人的监察稽核主要工作如下：

- 一、结合公司业务开展的实际情况，进一步完善公司各项内部制度和细化各项业务流程；
- 二、落实内部监察稽核工作，对公司业务流程及管理的各项环节进行定期及不定期稽核；
- 三、根据法律法规及时、准确、完整的披露与本基金有关的各项法定信息披露文件，并在指定报刊和公司网站进行披露，确保基金投资人和公众及时、准确和完整地获取公司和本基金的各项公开信息；
- 四、继续加强反洗钱工作力度，进一步落实洗钱风险自评估工作和反洗钱异常报告筛选，并进一步完善工作流程。监察稽核部定期和不定期地向各监管机构按时提交报备各类反洗钱报告，并不断贯彻落实反洗钱法规及监管要求；
- 五、落实各项合规工作，确保公司各项业务及管理符合法律法规要求；
- 六、其他各类监察稽核工作。

4.7 管理人对报告期内基金估值程序等事项的说明

根据相关法律法规的规定，本基金管理人制订了证券投资基金估值政策和程序，并经本基金管理人总经理办公会议审议通过成立了估值委员会。估值委员会主要负责基金估值相关工作的评估、决策、执行和监督，确保基金估值的公允与合理。具体职责包括对本基金管理人估值政策和程序的制订和解释；在发生影响估值政策和程序的有效性、适用性的情况，以及在采用新投资策略或投资新品种时，估值委员会负责对所采用的估值模型、假设及参数的适当性进行重新评估或修订，必要时聘请会计师事务所进行审核并出具意见。针对个别投资品种的估值方法调整，均须

通过托管银行复核。

估值委员会的成员包括投资管理部、风险控制岗、监察稽核部、基金运营部等有关人员组成。基金经理如认为持仓品种的估值有被歪曲或有失公允的情况，可向估值委员会报告并提出相关意见和建议，通过参与对估值问题的讨论和与估值委员会共同商定估值原则和政策等方式，对估值议案提出反馈意见。作为公司估值委员会委员，基金经理有权投票表决有关议案。

本基金管理人已与中央国债登记结算有限责任公司及中证指数有限公司签署服务协议，由其按约定分别提供银行间同业市场债券品种的估值数据及交易所交易的债券品种的估值数据、流通受限股票流动性折扣。

4.8 管理人对报告期内基金利润分配情况的说明

可参见本报告“7.4.11 利润分配情况”。

4.9 报告期内管理人对本基金持有人数或基金资产净值预警情形的说明

本报告期内，本基金未出现连续二十个工作日基金份额持有人数量不满二百人以及基金资产净值低于五千万元的情形。

§ 5 托管人报告

5.1 报告期内本基金托管人遵规守信情况声明

本报告期内，中国银行股份有限公司（以下称“本托管人”）在西部利得景程灵活配置混合型证券投资基金（以下称“本基金”）的托管过程中，严格遵守《证券投资基金法》及其他有关法律法规、基金合同和托管协议的有关规定，不存在损害基金份额持有人利益的行为，完全尽职尽责地履行了应尽的义务。

5.2 托管人对报告期内本基金投资运作遵规守信、净值计算、利润分配等情况的说明

本报告期内，本托管人根据《证券投资基金法》及其他有关法律法规、基金合同和托管协议的规定，对本基金管理人的投资运作进行了必要的监督，对基金资产净值的计算、基金份额申购赎回价格的计算以及基金费用开支等方面进行了认真地复核，未发现本基金管理人存在损害基金份额持有人利益的行为。

5.3 托管人对本年度报告中财务信息等内容的真实、准确和完整发表意见

本报告中的财务指标、净值表现、收益分配情况、财务会计报告（注：财务会计报告中的“金融工具风险及管理”、“关联方承销证券”、“关联方证券出借”部分未在托管人复核范围内）、投资组合报告等数据真实、准确和完整。

§ 6 审计报告

6.1 审计报告基本信息

财务报表是否经过审计	是
审计意见类型	标准无保留意见
审计报告编号	毕马威华振审字第 2402318 号

6.2 审计报告的基本内容

审计报告标题	审计报告
审计报告收件人	西部利得景程灵活配置混合型证券投资基金全体基金份额持有人
审计意见	<p>我们审计了后附的西部利得景程灵活配置混合型证券投资基金（以下简称“该基金”）财务报表，包括 2023 年 12 月 31 日的资产负债表、2023 年度的利润表、净资产变动表以及相关财务报表附注。</p> <p>我们认为，后附的财务报表在所有重大方面按照中华人民共和国财政部颁布的企业会计准则、《资产管理产品相关会计处理规定》（以下合称“企业会计准则”）及财务报表附注 7.4.2 中所列示的中国证券监督管理委员会（以下简称“中国证监会”）和中国证券投资基金业协会发布的有关基金行业实务操作的规定编制，公允反映了该基金 2023 年 12 月 31 日的财务状况以及 2023 年度的经营成果和净资产变动情况。</p>
形成审计意见的基础	<p>我们按照中国注册会计师审计准则（以下简称“审计准则”）的规定执行了审计工作。审计报告的“注册会计师对财务报表审计的责任”部分进一步阐述了我们在这些准则下的责任。按照中国注册会计师职业道德守则，我们独立于该基金，并履行了职业道德方面的其他责任。我们相信，我们获取的审计证据是充分、适当的，为发表审计意见提供了基础。</p>
强调事项	—
其他事项	—
其他信息	<p>该基金管理人西部利得基金管理有限公司（以下简称“该基金管理人”）管理层对其他信息负责。其他信息包括该基金 2023 年年度报告中涵盖的信息，但不包括财务报表和我们的审计报告。</p> <p>我们对财务报表发表的审计意见不涵盖其他信息，我们也不对其他信息发表任何形式的鉴证结论。</p> <p>结合我们对财务报表的审计，我们的责任是阅读其他信息，在此过程中，考虑其他信息是否与财务报表或我们在审计过程中了解到的情况存在重大不一致或者似乎存在重大错报。</p> <p>基于我们已执行的工作，如果我们确定其他信息存在重大错报，我们应当报告该事实。在这方面，我们无任何事项需要报告。</p>

会计师事务所的地址	北京市长安街1号东方广场毕马威大楼8层
审计报告日期	2024年03月27日

§ 7 年度财务报表

7.1 资产负债表

会计主体：西部利得景程灵活配置混合型证券投资基金

报告截止日：2023年12月31日

单位：人民币元

资产	附注号	本期末 2023年12月31日	上年度末 2022年12月31日
资产：			
货币资金	7.4.7.1	36,148,357.54	43,111,715.81
结算备付金		895,081.69	965,811.29
存出保证金		107,315.57	80,035.10
交易性金融资产	7.4.7.2	331,183,886.72	169,611,780.63
其中：股票投资		331,183,886.72	168,848,770.60
基金投资		-	-
债券投资		-	763,010.03
资产支持证券投资		-	-
贵金属投资		-	-
其他投资		-	-
衍生金融资产	7.4.7.3	-	-
买入返售金融资产	7.4.7.4	19,997,521.91	-
债权投资	7.4.7.5	-	-
其中：债券投资		-	-
资产支持证券投资		-	-
其他投资		-	-
其他债权投资	7.4.7.6	-	-
其他权益工具投资	7.4.7.7	-	-
应收清算款		24,502.78	-
应收股利		-	-
应收申购款		3,125,987.82	15,000,434.74
递延所得税资产		-	-
其他资产	7.4.7.8	-	-
资产总计		391,482,654.03	228,769,777.57
负债和净资产	附注号	本期末 2023年12月31日	上年度末 2022年12月31日
负债：			
短期借款		-	-
交易性金融负债		-	-
衍生金融负债	7.4.7.3	-	-
卖出回购金融资产款		-	-

应付清算款		239,863.05	7,239,116.84
应付赎回款		207,447.12	17,101,908.87
应付管理人报酬		390,910.75	257,339.93
应付托管费		65,151.80	42,889.99
应付销售服务费		22,726.15	4,920.47
应付投资顾问费		-	-
应交税费		-	0.34
应付利润		-	-
递延所得税负债		-	-
其他负债	7.4.7.9	493,735.20	428,793.72
负债合计		1,419,834.07	25,074,970.16
净资产：			
实收基金	7.4.7.10	325,826,579.31	175,583,489.86
其他综合收益	7.4.7.11	-	-
未分配利润	7.4.7.12	64,236,240.65	28,111,317.55
净资产合计		390,062,819.96	203,694,807.41
负债和净资产总计		391,482,654.03	228,769,777.57

注：报告截止日 2023 年 12 月 31 日，西部利得景程混合 A 基金份额净值为 1.2012 元，基金份额总额为 94,615,864.56 份；西部利得景程混合 C 基金份额净值为 1.1955 元，基金份额总额为 231,210,714.75 份。西部利得景程混合基金总份额为 325,826,579.31 份。

7.2 利润表

会计主体：西部利得景程灵活配置混合型证券投资基金

本报告期：2023 年 1 月 1 日至 2023 年 12 月 31 日

单位：人民币元

项目	附注号	本期 2023 年 1 月 1 日至 2023 年 12 月 31 日	上年度可比期间 2022 年 1 月 1 日至 2022 年 12 月 31 日
一、营业总收入		-5,171,711.57	-37,783,486.21
1. 利息收入		183,518.20	108,085.53
其中：存款利息收入	7.4.7.13	172,968.89	108,085.53
债券利息收入		-	-
资产支持证券利息收入		-	-
买入返售金融资产收入		10,549.31	-
其他利息收入		-	-
2. 投资收益（损失以“-”填列）		11,786,515.67	-24,716,914.95
其中：股票投资收益	7.4.7.14	10,556,724.89	-26,477,403.08
基金投资收益		-	-
债券投资收益	7.4.7.15	401,089.61	12,408.18

资产支持证券投资收益	7.4.7.16	-	-
贵金属投资收益	7.4.7.17	-	-
衍生工具收益	7.4.7.18	-	-
股利收益	7.4.7.19	828,701.17	1,748,079.95
其他投资收益		-	-
3. 公允价值变动收益 (损失以“-”号填列)	7.4.7.20	-17,256,087.44	-13,318,435.64
4. 汇兑收益(损失以“-”号填列)		-	-
5. 其他收入(损失以“-”号填列)	7.4.7.21	114,342.00	143,778.85
减：二、营业总支出		5,242,015.78	3,764,433.86
1. 管理人报酬	7.4.10.2.1	4,193,822.06	2,995,081.84
其中：暂估管理人报酬		-	-
2. 托管费	7.4.10.2.2	698,970.40	499,180.27
3. 销售服务费	7.4.10.2.3	141,897.21	53,031.48
4. 投资顾问费		-	-
5. 利息支出		-	-
其中：卖出回购金融资产支出		-	-
6. 信用减值损失	7.4.7.22	-	-
7. 税金及附加		0.93	0.11
8. 其他费用	7.4.7.23	207,325.18	217,140.16
三、利润总额(亏损总额以“-”号填列)		-10,413,727.35	-41,547,920.07
减：所得税费用		-	-
四、净利润(净亏损以“-”号填列)		-10,413,727.35	-41,547,920.07
五、其他综合收益的税后净额		-	-
六、综合收益总额		-10,413,727.35	-41,547,920.07

7.3 净资产变动表

会计主体：西部利得景程灵活配置混合型证券投资基金

本报告期：2023 年 1 月 1 日至 2023 年 12 月 31 日

单位：人民币元

项目	本期 2023 年 1 月 1 日至 2023 年 12 月 31 日			
	实收基金	其他综合收益	未分配利润	净资产合计
一、上期期末净资产	175,583,489.86	-	28,111,317.55	203,694,807.41

二、本期期初净资产	175,583,489.86	-	28,111,317.55	203,694,807.41
三、本期增减变动额(减少以“-”号填列)	150,243,089.45	-	36,124,923.10	186,368,012.55
(一)、综合收益总额	-	-	-10,413,727.35	-10,413,727.35
(二)、本期基金份额交易产生的净资产变动数(净资产减少以“-”号填列)	150,243,089.45	-	46,538,650.45	196,781,739.90
其中：1. 基金申购款	296,899,085.05	-	82,120,872.93	379,019,957.98
2. 基金赎回款	- 146,655,995.60	-	-35,582,222.48	-182,238,218.08
(三)、本期向基金份额持有人分配利润产生的净资产变动(净资产减少以“-”号填列)	-	-	-	-
四、本期期末净资产	325,826,579.31	-	64,236,240.65	390,062,819.96
项目	上年度可比期间 2022年1月1日至2022年12月31日			
	实收基金	其他综合收益	未分配利润	净资产合计
一、上期期末净资产	157,938,300.86	-	63,225,728.28	221,164,029.14
二、本期期初净资产	157,938,300.86	-	63,225,728.28	221,164,029.14
三、本期增减变动额(减少以“-”号填列)	17,645,189.00	-	-35,114,410.73	-17,469,221.73
(一)、综合收益总额	-	-	-41,547,920.07	-41,547,920.07
(二)、本期基金份额交易产生的净资产变动数(净资产减少以“-”号填列)	17,645,189.00	-	6,433,509.34	24,078,698.34
其中：1. 基金申购款	96,435,991.53	-	17,466,437.60	113,902,429.13

2. 基金赎回款	-78,790,802.53	-	-11,032,928.26	-89,823,730.79
(三)、本期向基金份额持有人分配利润产生的净资产变动(净资产减少以“-”号填列)	-	-	-	-
四、本期期末净资产	175,583,489.86	-	28,111,317.55	203,694,807.41

报表附注为财务报表的组成部分。

本报告 7.1 至 7.4 财务报表由下列负责人签署：

<u>贺燕萍</u>	<u>贺燕萍</u>	<u>张皞骏</u>
基金管理人负责人	主管会计工作负责人	会计机构负责人

7.4 报表附注

7.4.1 基金基本情况

西部利得景程灵活配置混合型证券投资基金经中国证券监督管理委员会(以下简称“中国证监会”)证监许可[2017]2446号《关于准予西部利得景程灵活配置混合型证券投资基金注册的批复》核准,由西部利得基金管理有限公司依照《中华人民共和国证券投资基金法》和《西部利得景程灵活配置混合型证券投资基金基金合同》负责公开募集。本基金为契约型开放式,存续期限不定,首次设立募集不包括认购资金利息共募集人民币212,072,066.47元,业经毕马威华振会计师事务所(特殊普通合伙)毕马威华振验字第1800010号验资报告予以验证。经向中国证监会备案,《西部利得景程灵活配置混合型证券投资基金基金合同》于2018年6月20日正式生效,基金合同生效日的基金份额总额为212,077,886.67份基金份额,其中认购资金利息折合5,820.20份基金份额。本基金的基金管理人为西部利得基金管理有限公司,基金托管人为中国银行股份有限公司。

根据《中华人民共和国证券投资基金法》和《西部利得景程灵活配置混合型证券投资基金基金合同》的有关规定,本基金的投资范围为具有良好流动性的金融工具,包括国内依法发行上市的股票(包括中小板、创业板及其他中国证监会核准上市的股票)、国债、央行票据、金融债、地方政府债、企业债、公司债、可转换债券(含可分离交易可转换债券)、可交换债券、短期融资券、中期票据、资产支持证券、次级债券、债券回购、同业存单、银行存款、货币市场工具、权证、股指期货以及法律法规或中国证监会允许基金投资的其他金融工具(但须符合中国证监会相关规定)。如法律法规或监管机构以后允许基金投资其他品种,基金管理人在履行适当程序后,可以将

其纳入投资范围。

本基金的投资组合比例为：股票资产占基金资产的 0%-95%。基金持有全部权证的市值不超过基金资产净值的 3%；本基金每个交易日日终在扣除股指期货合约需缴纳的交易保证金后，应当保持不低于基金资产净值 5%的现金或者到期日在一年以内的政府债券，其中现金不包括结算备付金、存出保证金及应收申购款等。

本基金的业绩比较基准为：沪深 300 指数收益率*50%+中证全债指数收益率*50%。

7.4.2 会计报表的编制基础

本基金财务报表以持续经营为基础编制。

本基金财务报表符合中华人民共和国财政部(以下简称“财政部”)颁布的企业会计准则和《资产管理产品相关会计处理规定》(以下合称“企业会计准则”)的要求,同时亦按照中国证监会颁布的《证券投资基金信息披露 XBRL 模板第 3 号<年度报告和中期报告>》以及中国证券投资基金业协会于 2012 年 11 月 16 日颁布的《证券投资基金会计核算业务指引》编制财务报表。

7.4.3 遵循企业会计准则及其他有关规定的声明

本基金财务报表符合财政部颁布的企业会计准则及附注 7.4.2 中所列示的中国证监会和中国证券投资基金业协会发布的有关基金行业实务操作的规定的要求,真实、完整地反映了本基金 2023 年 12 月 31 日的财务状况、2023 年度的经营成果和净资产变动情况。

7.4.4 重要会计政策和会计估计

7.4.4.1 会计年度

本基金的会计年度自公历 1 月 1 日至 12 月 31 日止。

7.4.4.2 记账本位币

本基金的记账本位币为人民币,编制财务报表采用的货币为人民币。本基金选定记账本位币的依据是主要业务收支的计价和结算币种。

7.4.4.3 金融资产和金融负债的分类

(a) 金融资产的分类

本基金的金融工具包括股票投资、债券投资、买入返售金融资产等。

本基金通常根据管理金融资产的业务模式和金融资产的合同现金流量特征,在初始确认时将金融资产分为不同类别:以公允价值计量且其变动计入当期损益的金融资产、以公允价值计量且其变动计入其他综合收益的金融资产及以摊余成本计量的金融资产。

除非本基金改变管理金融资产的业务模式,在此情形下,所有受影响的相关金融资产在业务模式发生变更后的首个报告期间的第一天进行重分类,否则金融资产在初始确认后不得进行重分

类。

本基金将同时符合下列条件且未被指定为以公允价值计量且其变动计入当期损益的金融资产，分类为以摊余成本计量的金融资产：

- 本基金管理该金融资产的业务模式是以收取合同现金流量为目标；
- 该金融资产的合同条款规定，在特定日期产生的现金流量，仅为对本金和以未偿付本金金额为基础的利息的支付。

除上述以摊余成本计量的金融资产外，本基金将其余所有的金融资产分类为以公允价值计量且其变动计入当期损益的金融资产。本基金现无分类为以公允价值计量且其变动计入其他综合收益的金融资产。

管理金融资产的业务模式，是指本基金如何管理金融资产以产生现金流量。业务模式决定本基金所管理金融资产现金流量的来源是收取合同现金流量、出售金融资产还是两者兼有。本基金以客观事实为依据、以关键管理人员决定的对金融资产进行管理的特定业务目标为基础，确定管理金融资产的业务模式。

本基金对金融资产的合同现金流量特征进行评估，以确定相关金融资产在特定日期产生的合同现金流量是否仅为对本金和以未偿付本金金额为基础的利息的支付。其中，本金是指金融资产在初始确认时的公允价值；利息包括对货币时间价值、与特定时期未偿付本金金额相关的信用风险、以及其他基本借贷风险、成本和利润的对价。此外，本基金对可能导致金融资产合同现金流量的时间分布或金额发生变更的合同条款进行评估，以确定其是否满足上述合同现金流量特征的要求。

(b) 金融负债的分类

本基金将金融负债分类为以公允价值计量且其变动计入当期损益的金融负债及以摊余成本计量的金融负债。

- 以公允价值计量且其变动计入当期损益的金融负债

该类金融负债包括交易性金融负债（含属于金融负债的衍生工具）和指定为以公允价值计量且其变动计入当期损益的金融负债。

- 以摊余成本计量的金融负债

初始确认后，对于该类金融负债采用实际利率法以摊余成本计量。

本基金现无分类为以公允价值计量且其变动计入当期损益的金融负债。

7.4.4 金融资产和金融负债的初始确认、后续计量和终止确认

(a) 金融工具的初始确认

金融资产和金融负债在本基金成为相关金融工具合同条款的一方时，于资产负债表内确认。

在初始确认时，金融资产及金融负债均以公允价值计量。对于以公允价值计量且其变动计入当期损益的金融资产或金融负债，相关交易费用直接计入当期损益；对于其他类别的金融资产或金融负债，相关交易费用计入初始确认金额。

(b) 后续计量

- 以公允价值计量且其变动计入当期损益的金融资产

初始确认后，对于该类金融资产以公允价值进行后续计量，产生的利得或损失（包括利息和股利收入）计入当期损益，除非该金融资产属于套期关系的一部分。

- 以摊余成本计量的金融资产

初始确认后，对于该类金融资产采用实际利率法以摊余成本计量。以摊余成本计量且不属于任何套期关系的一部分的金融资产所产生的利得或损失，在终止确认、重分类、按照实际利率法摊销或确认减值时，计入当期损益。

- 以公允价值计量且其变动计入当期损益的金融负债

初始确认后，对于该类金融负债以公允价值进行后续计量，除与套期会计有关外，产生的利得或损失（包括利息费用）计入当期损益。

- 以摊余成本计量的金融负债

初始确认后，对于该类金融负债采用实际利率法以摊余成本计量。

(c) 金融工具的终止确认

满足下列条件之一时，本基金终止确认该金融资产：

- 收取该金融资产现金流量的合同权利终止；
- 该金融资产已转移，且本基金将金融资产所有权上几乎所有的风险和报酬转移给转入方；
- 该金融资产已转移，虽然本基金既没有转移也没有保留金融资产所有权上几乎所有的风险和报酬，但是放弃了对该金融资产控制。

金融资产整体转移满足终止确认条件的，本基金将下列两项金额的差额计入当期损益：

- 所转移金融资产在终止确认日的账面价值；
- 因转移金融资产而收到的对价。

金融负债（或其一部分）的现时义务已经解除的，本基金终止确认该金融负债（或该部分金融负债）。

(d) 金融工具的减值

本基金以预期信用损失为基础，对下列项目进行减值会计处理并确认损失准备：

- 以摊余成本计量的金融资产

本基金持有的其他以公允价值计量的金融资产不适用预期信用损失模型。

预期信用损失的计量

预期信用损失，是指以发生违约的风险为权重的金融工具信用损失的加权平均值。信用损失，是指本基金按照原实际利率折现的、根据合同应收的所有合同现金流量与预期收取的所有现金流量之间的差额，即全部现金短缺的现值。

在计量预期信用损失时，本基金需考虑的最长期限为面临信用风险的最长合同期限（包括考虑续约选择权）。

整个存续期预期信用损失，是指因金融工具整个预计存续期内所有可能发生的违约事件而导致的预期信用损失。

未来 12 个月内预期信用损失，是指因资产负债表日后 12 个月内（若金融工具的预计存续期少于 12 个月，则为预计存续期）可能发生的金融工具违约事件而导致的预期信用损失，是整个存续期预期信用损失的一部分。

本基金对满足下列情形的金融工具按照相当于未来 12 个月内预期信用损失的金额计量其损失准备，对其他金融工具按照相当于整个存续期内预期信用损失的金额计量其损失准备：

- 该金融工具在资产负债表日只具有较低的信用风险；或
- 该金融工具的信用风险自初始确认后并未显著增加。

预期信用损失准备的列报

为反映金融工具的信用风险自初始确认后的变化，本基金在每个资产负债表日重新计量预期信用损失，由此形成的损失准备的增加或转回金额，应当作为减值损失或利得计入当期损益。对于以摊余成本计量的金融资产，损失准备抵减该金融资产在资产负债表中列示的账面价值。

核销

如果本基金不再合理预期金融资产合同现金流量能够全部或部分收回，则直接减记该金融资产的账面余额。这种减记构成相关金融资产的终止确认。这种情况通常发生在本基金确定债务人没有资产或收入来源可产生足够的现金流量以偿还将被减记的金额。但是，被减记的金融资产仍可能受到本基金催收到期款项相关执行活动的影响。

已减记的金融资产以后又收回的，作为减值损失的转回计入收回当期的损益。

7.4.4.5 金融资产和金融负债的估值原则

除特别声明外，本基金按下述原则计量公允价值：

公允价值是指市场参与者在计量日发生的有序交易中，出售一项资产所能收到或者转移一项

负债所需支付的价格。

本基金在确定相关金融资产和金融负债的公允价值时，根据企业会计准则的规定采用在当前情况下适用并且有足够可利用数据和其他信息支持的估值技术。

存在活跃市场且能够获取相同资产或负债报价的金融工具，在估值日有报价的，除会计准则规定的情况外，将该报价不加调整地应用于该资产或负债的公允价值计量；估值日无报价且最近交易日后未发生影响公允价值计量的重大事件的，采用最近交易日的报价确定公允价值。有充足证据表明估值日或最近交易日的报价不能真实反映公允价值的，对报价进行调整，确定公允价值。与上述金融工具相同，但具有不同特征的，以相同资产或负债的公允价值为基础，并在估值技术中考虑不同特征因素的影响。特征是指对资产出售或使用的限制等，如果该限制是针对资产持有者的，那么在估值技术中不应将该限制作为特征考虑。此外，本基金不考虑因其大量持有相关资产或负债所产生的溢价或折价。

对不存在活跃市场的金融工具，采用在当前情况下适用并且有足够可利用数据和其他信息支持的估值技术确定公允价值。采用估值技术确定公允价值时，优先使用可观察输入值，只有在无法取得相关资产或负债可观察输入值或取得不切实可行的情况下，才可以使用不可观察输入值。

如经济环境发生重大变化或证券发行人发生影响证券价格的重大事件，参考类似投资品种的现行市价及重大变化等因素，对估值进行调整并确定公允价值。

7.4.4.6 金融资产和金融负债的抵销

金融资产和金融负债在资产负债表内分别列示，没有相互抵销。但是，同时满足下列条件的，以相互抵销后的净额在资产负债表内列示：

- 本基金具有抵销已确认金额的法定权利，且该种法定权利是当前可执行的；
- 本基金计划以净额结算，或同时变现该金融资产和清偿该金融负债。

7.4.4.7 实收基金

实收基金为对外发行基金份额所募集的总金额在扣除损益平准金分摊部分后的余额。由于申购和赎回引起的实收基金份额变动分别于基金申购确认日及基金赎回确认日认列。上述申购和赎回分别包括基金转换所引起的转入基金的实收基金增加和转出基金的实收基金减少。

7.4.4.8 损益平准金

损益平准金核算在基金份额发生变动时，申购、赎回、转入、转出及红利再投资等款项中包含的未分配利润和公允价值变动损益，包括已实现损益平准金和未实现损益平准金。已实现损益平准金指根据交易申请日申购或赎回款项中包含的按累计未分配的已实现损益占净资产比例计算的金额。未实现损益平准金指根据交易申请日申购或赎回款项中包含的按累计未分配的未实现损

益占净资产比例计算的金额。损益平准金于基金申购确认日或基金赎回确认日进行确认和计量，并于会计期末全额转入未分配利润。

7.4.4.9 收入/(损失)的确认和计量

利息收入

存款利息收入是按借出货币资金的时间和实际利率计算确定。

买入返售金融资产在资金实际占用期间内按实际利率法逐日确认为利息收入。

投资收益

股票投资收益、债券投资收益和衍生工具收益按相关金融资产于处置日成交金额与其初始计量金额的差额确认，处置时产生的交易费用计入投资收益。

股利收益按上市公司宣告的分红派息比例计算的金额扣除应由上市公司代扣代缴的个人所得税后的净额确认。

以公允价值计量且其变动计入当期损益的债券投资，在其持有期间，按票面金额和票面利率计算的利息计入投资收益。

公允价值变动收益

公允价值变动收益核算基金持有的采用公允价值模式计量的以公允价值计量且其变动计入当期损益的金融资产、衍生工具、以公允价值计量且其变动计入当期损益的金融负债等公允价值变动形成的应计入当期损益的利得或损失。不包括本基金持有的以公允价值计量且其变动计入当期损益的债券投资在持有期间按票面利率计算的利息。

7.4.4.10 费用的确认和计量

本基金的管理人报酬、托管费和销售服务费在费用涵盖期间按基金合同约定的费率和计算方法逐日确认。

以摊余成本计量的金融负债在持有期间确认的利息支出按实际利率法计算。

7.4.4.11 基金的收益分配政策

根据《西部利得景程灵活配置混合型证券投资基金基金合同》的规定。在符合有关基金分红条件的前提下，本基金每年收益分配次数最多为 10 次，每次收益分配比例不得低于该次可供分配利润的 10%，若基金合同生效不满 3 个月可不进行收益分配；本基金收益分配方式分两种：现金分红与红利再投资，投资者可选择现金红利或将现金红利按除权日的该类基金份额净值自动转为相应类别的基金份额进行再投资；若投资者不选择，本基金默认的收益分配方式是现金分红；基金收益分配后任一类基金份额净值不能低于面值；即基金收益分配基准日的任一类基金份额净值减去每单位该类基金份额收益分配金额后不能低于面值；本基金同一类别的每一基金份额享有同

等分配权；法律法规或监管机关另有规定的，从其规定。基金收益分配时所发生的银行转账或其他手续费用由投资者自行承担。

7.4.4.12 分部报告

本基金以内部组织结构、管理要求、内部报告制度为依据确定经营分部，以经营分部为基础确定报告分部。

本基金目前以一个经营分部运作，不需要进行分部报告的披露。

7.4.4.13 其他重要的会计政策和会计估计

编制财务报表时，本基金需要运用估计和假设，这些估计和假设会对会计政策的应用及资产、负债、收入和支出的金额产生影响。实际情况可能与这些估计不同。本基金对估计涉及的关键假设和不确定因素的判断进行持续评估，会计估计变更的影响在变更当期和未来期间予以确认。

对于证券交易所上市的股票，若出现重大事项停牌或交易不活跃（包括涨跌停时的交易不活跃）等情况，本基金根据中国证监会公告[2017]13号《中国证券监督管理委员会关于证券投资基金估值业务的指导意见》，根据具体情况采用《关于发布中基协（AMAC）基金行业股票估值指数的通知》提供的指数收益法、市盈率法、现金流量折现法等估值技术进行估值。

对于在发行时明确一定期限限售期的股票，根据中基协发[2017]6号《关于发布〈证券投资基金投资流通受限股票估值指引（试行）〉的通知》，在估值日按照流通受限股票计算公式确定估值日流通受限股票的价值。

根据《关于固定收益品种的估值处理标准》在银行间债券市场、上海证券交易所、深圳证券交易所、北京证券交易所及中国证券监督管理委员会认可的其他交易场所上市交易或挂牌转让的固定收益品种（估值处理标准另有规定的除外），采用第三方估值基准服务机构提供的价格数据进行估值。

7.4.5 会计政策和会计估计变更以及差错更正的说明

7.4.5.1 会计政策变更的说明

本基金在本报告期内未发生重大会计政策变更。

7.4.5.2 会计估计变更的说明

本基金在本报告期内未发生重大会计估计变更。

7.4.5.3 差错更正的说明

本基金在本报告期内未发生重大会计差错更正。

7.4.6 税项

根据财税[2002]128号《关于开放式证券投资基金有关税收问题的通知》、财税[2004]78号

文《关于证券投资基金税收政策的通知》、财税〔2012〕85号文《关于实施上市公司股息红利差别化个人所得税政策有关问题的通知》、财税〔2015〕101号《关于上市公司股息红利差别化个人所得税政策有关问题的通知》、财政部、税务总局、证监会公告2019年第78号《关于继续实施全国中小企业股份转让系统挂牌公司股息红利差别化个人所得税政策的公告》深圳证券交易所于2008年9月18日发布的《深圳证券交易所关于做好证券交易印花税征收方式调整工作的通知》、财税〔2008〕1号文《关于企业所得税若干优惠政策的通知》、财税〔2016〕36号文《关于全面推开营业税改征增值税试点的通知》、财税〔2016〕46号《关于进一步明确全面推开营改增试点金融业有关政策的通知》、财税〔2016〕70号《关于金融机构同业往来等增值税政策的补充通知》、财税〔2016〕140号文《关于明确金融、房地产开发、教育辅助服务等增值税政策的通知》、财税〔2017〕2号文《关于资管产品增值税政策有关问题的补充通知》、财税〔2017〕56号《关于资管产品增值税有关问题的通知》、财税〔2017〕90号《关于租入固定资产进项税额抵扣等增值税政策的通知》、财税〔2023〕39号《关于减半征收证券交易印花税的公告》及其他相关税务法规和实务操作，本基金适用的主要税项列示如下：

(a) 资管产品管理人运营资管产品过程中发生的增值税应税行为，以管理人为增值税纳税人，暂适用简易计税方法，按照3%的征收率缴纳增值税。

证券投资基金管理人运用基金买卖股票、债券取得的金融商品转让收入免征增值税；对国债、地方政府债利息收入以及金融同业往来取得的利息收入免征增值税；同业存款利息收入免征增值税以及一般存款利息收入不征收增值税。

(b) 对证券投资基金从证券市场中取得的收入，包括买卖股票、债券的差价收入，股权的股息、红利收入，债券的利息收入及其他收入，暂不征收企业所得税。

对投资者从证券投资基金分配中取得的收入，暂不征收企业所得税。

(c) 对基金从上市公司、全国中小企业股份转让系统公开转让股票的非上市公众公司（“挂牌公司”）取得的股息红利所得，持股期限在1个月以内（含1个月）的，其股息红利所得全额计入应纳税所得额；持股期限在1个月以上至1年（含1年）的，暂减按50%计入应纳税所得额；持股期限超过1年的，暂免征收个人所得税。对基金持有的上市公司限售股，解禁后取得的股息、红利收入，按照上述规定计算纳税，持股时间自解禁日起计算；解禁前取得的股息、红利收入继续暂减按50%计入应纳税所得额。上述所得统一适用20%的税率计征个人所得税。

对基金取得的企业债券利息收入，应由发行债券的企业在向基金支付利息时代扣代缴20%的个人所得税。

(d) 基金卖出股票按0.1%的税率缴纳股票交易印花税，买入股票不征收股票交易印花税。自

2023 年 8 月 28 日起，证券交易印花税实施减半征收。

(e)对基金运营过程中缴纳的增值税，分别按照证券投资基金管理人所在地适用的税率，计算缴纳城市维护建设税、教育费附加和地方教育费附加。

7.4.7 重要财务报表项目的说明

7.4.7.1 货币资金

单位：人民币元

项目	本期末 2023 年 12 月 31 日	上年度末 2022 年 12 月 31 日
活期存款	36,148,357.54	43,111,715.81
等于：本金	36,142,638.46	43,108,318.62
加：应计利息	5,719.08	3,397.19
减：坏账准备	-	-
定期存款	-	-
等于：本金	-	-
加：应计利息	-	-
减：坏账准备	-	-
其中：存款期限 1 个月以内	-	-
存款期限 1-3 个月	-	-
存款期限 3 个月以上	-	-
其他存款	-	-
等于：本金	-	-
加：应计利息	-	-
减：坏账准备	-	-
合计	36,148,357.54	43,111,715.81

注：定期存款的存款期限指定期存款的票面存期。

7.4.7.2 交易性金融资产

单位：人民币元

项目	本期末 2023 年 12 月 31 日			
	成本	应计利息	公允价值	公允价值变动
股票	353,241,431.85	-	331,183,886.72	-22,057,545.13
贵金属投资-金交所黄金合约	-	-	-	-
债券	交易所市场	-	-	-
	银行间市场	-	-	-
	合计	-	-	-
资产支持证券	-	-	-	-

基金	-	-	-	-	
其他	-	-	-	-	
合计	353,241,431.85	-	331,183,886.72	-22,057,545.13	
项目	上年度末 2022年12月31日				
	成本	应计利息	公允价值	公允价值变动	
股票	173,650,228.29	-	168,848,770.60	-4,801,457.69	
贵金属投资-金交所黄金合约	-	-	-	-	
债券	交易所市场	763,000.00	10.03	763,010.03	0.00
	银行间市场	-	-	-	-
	合计	763,000.00	10.03	763,010.03	0.00
资产支持证券	-	-	-	-	
基金	-	-	-	-	
其他	-	-	-	-	
合计	174,413,228.29	10.03	169,611,780.63	-4,801,457.69	

7.4.7.3 衍生金融资产/负债

7.4.7.3.1 衍生金融资产/负债期末余额

本基金于本报告期末及上年度期末均未持有衍生金融资产/负债。

7.4.7.3.2 期末基金持有的期货合约情况

本基金本报告期末未持有期货合约。

7.4.7.3.3 期末基金持有的黄金衍生品情况

本基金本报告期末未持有黄金衍生品。

7.4.7.4 买入返售金融资产

7.4.7.4.1 各项买入返售金融资产期末余额

单位：人民币元

项目	本期末 2023年12月31日	
	账面余额	其中：买断式逆回购
交易所市场	19,997,521.91	-
银行间市场	-	-
合计	19,997,521.91	-
项目	上年度末 2022年12月31日	
	账面余额	其中：买断式逆回购
交易所市场	-	-
银行间市场	-	-

合计	-	-
----	---	---

7.4.7.4.2 期末买断式逆回购交易中取得的债券

本基金于本报告期末及上年度期末均未持有买断式逆回购交易中取得的债券。

7.4.7.4.3 按预期信用损失一般模型计提减值准备的说明

无。

7.4.7.5 债权投资

7.4.7.5.1 债权投资情况

本基金本报告期末及上年度期末均未持有债权投资。

7.4.7.5.2 债权投资减值准备计提情况

本基金本报告期内未发生债权投资减值准备。

7.4.7.6 其他债权投资

7.4.7.6.1 其他债权投资情况

本基金本报告期末及上年度期末均未持有其他债权投资。

7.4.7.6.2 其他债权投资减值准备计提情况

本基金本报告期末未持有其他债权投资。

7.4.7.7 其他权益工具投资

7.4.7.7.1 其他权益工具投资情况

本基金本报告期末及上年度期末均未持有其他权益工具投资。

7.4.7.7.2 报告期末其他权益工具投资情况

本基金本报告期末及上年度期末均未持有其他权益工具投资。

7.4.7.8 其他资产

本基金于本报告期末及上年度期末均未持有其他资产。

7.4.7.9 其他负债

单位：人民币元

项目	本期末 2023 年 12 月 31 日	上年度末 2022 年 12 月 31 日
应付券商交易单元保证金	-	-
应付赎回费	146.53	1.21
应付证券出借违约金	-	-
应付交易费用	326,288.67	249,492.51
其中：交易所市场	326,288.67	249,492.51
银行间市场	-	-
应付利息	-	-

预提费用	167,300.00	179,300.00
合计	493,735.20	428,793.72

7.4.7.10 实收基金

金额单位：人民币元

西部利得景程混合 A

项目	本期 2023 年 1 月 1 日至 2023 年 12 月 31 日	
	基金份额（份）	账面金额
上年度末	121,919,890.24	121,919,890.24
本期申购	40,855,245.44	40,855,245.44
本期赎回（以“-”号填列）	-68,159,271.12	-68,159,271.12
基金拆分/份额折算前	-	-
基金拆分/份额折算调整	-	-
本期申购	-	-
本期赎回（以“-”号填列）	-	-
本期末	94,615,864.56	94,615,864.56

西部利得景程混合 C

项目	本期 2023 年 1 月 1 日至 2023 年 12 月 31 日	
	基金份额（份）	账面金额
上年度末	53,663,599.62	53,663,599.62
本期申购	256,043,839.61	256,043,839.61
本期赎回（以“-”号填列）	-78,496,724.48	-78,496,724.48
基金拆分/份额折算前	-	-
基金拆分/份额折算调整	-	-
本期申购	-	-
本期赎回（以“-”号填列）	-	-
本期末	231,210,714.75	231,210,714.75

注：申购含红利再投资、转换入份额；赎回含转换出份额。

7.4.7.11 其他综合收益

无。

7.4.7.12 未分配利润

单位：人民币元

西部利得景程混合 A

项目	已实现部分	未实现部分	未分配利润合计
上年度末	17,228,655.40	2,451,767.11	19,680,422.51
本期期初	17,228,655.40	2,451,767.11	19,680,422.51
本期利润	9,879,783.22	-5,428,473.23	4,451,309.99
本期基金份额交易产生的变动数	-5,899,976.43	800,827.35	-5,099,149.08
其中：基金申购款	9,187,798.56	2,149,364.33	11,337,162.89

基金赎回款	-15,087,774.99	-1,348,536.98	-16,436,311.97
本期已分配利润	-	-	-
本期末	21,208,462.19	-2,175,878.77	19,032,583.42

西部利得景程混合 C

项目	已实现部分	未实现部分	未分配利润合计
上年度末	7,357,166.67	1,073,728.37	8,430,895.04
本期期初	7,357,166.67	1,073,728.37	8,430,895.04
本期利润	-3,037,423.13	-11,827,614.21	-14,865,037.34
本期基金份额交易产生的变动数	46,169,855.39	5,467,944.14	51,637,799.53
其中：基金申购款	62,945,414.70	7,838,295.34	70,783,710.04
基金赎回款	-16,775,559.31	-2,370,351.20	-19,145,910.51
本期已分配利润	-	-	-
本期末	50,489,598.93	-5,285,941.70	45,203,657.23

7.4.7.13 存款利息收入

单位：人民币元

项目	本期 2023年1月1日至2023年12月31日	上年度可比期间 2022年1月1日至2022年12月31日
活期存款利息收入	152,608.93	89,347.63
定期存款利息收入	-	-
其他存款利息收入	-	-
结算备付金利息收入	14,009.82	15,760.66
其他	6,350.14	2,977.24
合计	172,968.89	108,085.53

注：其他为结算保证金利息收入和销售款利息收入。

7.4.7.14 股票投资收益

7.4.7.14.1 股票投资收益项目构成

单位：人民币元

项目	本期 2023年1月1日至2023年12月31日	上年度可比期间 2022年1月1日至2022年12月31日
股票投资收益——买卖 股票差价收入	10,556,724.89	-26,477,403.08
股票投资收益——赎回 差价收入	-	-
股票投资收益——申购 差价收入	-	-
股票投资收益——证券 出借差价收入	-	-

合计	10,556,724.89	-26,477,403.08
----	---------------	----------------

7.4.7.14.2 股票投资收益——买卖股票差价收入

单位：人民币元

项目	本期 2023年1月1日至2023年12月 31日	上年度可比期间 2022年1月1日至2022年 12月31日
卖出股票成交总额	1,191,025,145.94	1,351,124,620.01
减：卖出股票成本总额	1,177,941,297.36	1,374,452,302.06
减：交易费用	2,527,123.69	3,149,721.03
买卖股票差价收入	10,556,724.89	-26,477,403.08

7.4.7.14.3 股票投资收益——证券出借差价收入

本基金本报告期及上年度可比期间均无证券出借差价收入。

7.4.7.15 债券投资收益

7.4.7.15.1 债券投资收益项目构成

单位：人民币元

项目	本期 2023年1月1日至2023年12月 31日	上年度可比期间 2022年1月1日至2022年12月 31日
债券投资收益——利息收入	299.37	20.41
债券投资收益——买卖债券（债转股及债券到期兑付）差价收入	400,790.24	12,387.77
债券投资收益——赎回差价收入	-	-
债券投资收益——申购差价收入	-	-
合计	401,089.61	12,408.18

7.4.7.15.2 债券投资收益——买卖债券差价收入

单位：人民币元

项目	本期 2023年1月1日至2023年12月 31日	上年度可比期间 2022年1月1日至2022年12月 31日
卖出债券（债转股及债券到期兑付）成交总额	1,472,467.84	64,399.00

减：卖出债券（债转股及债券到期兑付）成本总额	1,071,300.00	52,000.00
减：应计利息总额	318.61	11.17
减：交易费用	58.99	0.06
买卖债券差价收入	400,790.24	12,387.77

7.4.7.15.3 债券投资收益——赎回差价收入

本基金于本报告期及上年度可比期间均无债券赎回差价收入。

7.4.7.15.4 债券投资收益——申购差价收入

本基金于本报告期及上年度可比期间均无债券申购差价收入。

7.4.7.16 资产支持证券投资收益

7.4.7.16.1 资产支持证券投资收益项目构成

本基金本报告期及上年度可比期间均无资产支持证券投资收益。

7.4.7.16.2 资产支持证券投资收益——买卖资产支持证券差价收入

本基金于本报告期及上年度可比期间均未持有资产支持证券。

7.4.7.16.3 资产支持证券投资收益——赎回差价收入

本基金本报告期及上年度可比期间均无资产支持证券投资收益。

7.4.7.16.4 资产支持证券投资收益——申购差价收入

本基金本报告期及上年度可比期间均无资产支持证券投资收益。

7.4.7.17 贵金属投资收益

7.4.7.17.1 贵金属投资收益项目构成

贵金属不在本基金投资范围内。

7.4.7.17.2 贵金属投资收益——买卖贵金属差价收入

贵金属不在本基金投资范围内。

7.4.7.17.3 贵金属投资收益——赎回差价收入

贵金属不在本基金投资范围内。

7.4.7.17.4 贵金属投资收益——申购差价收入

贵金属不在本基金投资范围内。

7.4.7.18 衍生工具收益

7.4.7.18.1 衍生工具收益——买卖权证差价收入

本基金于本报告期内及上年度可比期间均未持有衍生工具。

7.4.7.18.2 衍生工具收益——其他投资收益

本基金于本报告期内及上年度可比期间均未持有衍生工具。

7.4.7.19 股利收益

单位：人民币元

项目	本期 2023年1月1日至2023年12月31日	上年度可比期间 2022年1月1日至2022年12月31日
股票投资产生的股利收益	828,701.17	1,748,079.95
其中：证券出借权益补偿收入	-	-
基金投资产生的股利收益	-	-
合计	828,701.17	1,748,079.95

7.4.7.20 公允价值变动收益

单位：人民币元

项目名称	本期 2023年1月1日至2023年12月31日	上年度可比期间 2022年1月1日至2022年12月31日
1. 交易性金融资产	-17,256,087.44	-13,318,435.64
股票投资	-17,256,087.44	-13,318,435.64
债券投资	-	-
资产支持证券投资	-	-
基金投资	-	-
贵金属投资	-	-
其他	-	-
2. 衍生工具	-	-
权证投资	-	-
3. 其他	-	-
减：应税金融商品公允价值变动产生的预估增值税	-	-
合计	-17,256,087.44	-13,318,435.64

7.4.7.21 其他收入

单位：人民币元

项目	本期 2023年1月1日至2023年12月31日	上年度可比期间 2022年1月1日至2022年12月31日
基金赎回费收入	114,089.04	143,778.79
基金转换费收入	252.96	0.05
其他	-	0.01
合计	114,342.00	143,778.85

注：1. 本基金的赎回费率按持有期间递减，赎回费总额不低于 25% 的部分归入基金资产。

2. 本基金的转换费由申购补差费和转出基金的赎回费两部分构成，其中转出基金的赎回费不
低于 25% 的部分归入转出基金的基金资产。

7.4.7.22 信用减值损失

本基金本报告期及上年度可比期间均无信用减值损失。

7.4.7.23 其他费用

单位：人民币元

项目	本期 2023 年 1 月 1 日至 2023 年 12 月 31 日	上年度可比期间 2022 年 1 月 1 日至 2022 年 12 月 31 日
审计费用	38,000.00	50,000.00
信息披露费	120,000.00	120,000.00
证券出借违约金	-	-
银行费用	12,125.18	9,940.16
账户维护费	37,200.00	37,200.00
合计	207,325.18	217,140.16

7.4.7.24 分部报告

本基金以内部组织结构、管理要求、内部报告制度为依据确定经营分部，以经营分部为基础
确定报告分部。

本基金目前以一个经营分部运作，不需要进行分部报告的披露。

7.4.8 或有事项、资产负债表日后事项的说明

7.4.8.1 或有事项

截至资产负债表日，本基金并无须作披露的或有事项。

7.4.8.2 资产负债表日后事项

截至本财务报告批准报出日，本基金没有需要在财务报表附注中说明的资产负债表日后事项。

7.4.9 关联方关系

关联方名称	与本基金的关系
西部利得基金管理有限公司	基金管理人、注册登记机构
中国银行股份有限公司	基金托管人
西部证券股份有限公司	基金管理人的股东
利得科技有限公司	基金管理人的股东

注：以下关联交易均在正常业务范围内按一般商业条款订立。

7.4.10 本报告期及上年度可比期间的关联方交易

7.4.10.1 通过关联方交易单元进行的交易

7.4.10.1.1 股票交易

金额单位：人民币元

关联方名称	本期 2023年1月1日至2023年 12月31日		上年度可比期间 2022年1月1日至2022年12月31日	
	成交金额	占当期股票 成交总额 的比例 (%)	成交金额	占当期股票 成交总额的比例 (%)
西部证券	113,868,784.18	4.49	169,592,372.87	6.30

7.4.10.1.2 债券交易

本基金于本报告期及上年度可比期间均未通过关联方交易单元进行债券交易。

7.4.10.1.3 债券回购交易

本基金于本报告期及上年度可比期间均未通过关联方交易单元进行回购交易。

7.4.10.1.4 权证交易

本基金于本报告期内及上年度可比期间均未通过关联方交易单元进行权证交易。

7.4.10.1.5 应支付关联方的佣金

金额单位：人民币元

关联方名称	本期 2023年1月1日至2023年12月31日			
	当期 佣金	占当期佣金总量 的比例 (%)	期末应付佣金余 额	占期末应付佣金 总额的比例 (%)
西部证券	83,504.21	6.03	11,796.79	3.62
关联方名称	上年度可比期间 2022年1月1日至2022年12月31日			
	当期 佣金	占当期佣金总量 的比例 (%)	期末应付佣金余 额	占期末应付佣金 总额的比例 (%)
西部证券	124,025.02	8.07	11,817.30	4.74

注：1、上述佣金参考市场价格经本基金的基金管理人与对方协商确定，以扣除由中国证券登记结算有限责任公司收取的证管费和经手费的净额列示。

2、根据《证券交易单元租用协议》，本基金管理人在租用西部证券证券交易专用交易单元进行股票、债券、权证及回购交易的同时，还从西部证券获得证券研究综合服务。

7.4.10.2 关联方报酬

7.4.10.2.1 基金管理费

单位：人民币元

项目	本期 2023年1月1日至2023年	上年度可比期间 2022年1月1日至2022

	12 月 31 日	年 12 月 31 日
当期发生的基金应支付的管理费	4,193,822.06	2,995,081.84
其中：应支付销售机构的客户维护费	233,167.65	116,051.68
应支付基金管理人的净管理费	3,960,654.41	2,879,030.16

注：支付基金管理人西部利得基金的管理人报酬按前一日基金资产净值一定比例的年费率计提，逐日累计至每月月底，按月支付。其计算公式为：

日管理人报酬=前一日基金资产净值×1.5%/当年天数（2022年1月1日至2023年7月30日）

日管理人报酬=前一日基金资产净值×1.2%/当年天数（自2023年7月31日起）。

7.4.10.2.2 基金托管费

单位：人民币元

项目	本期	上年度可比期间
	2023年1月1日至2023年12月31日	2022年1月1日至2022年12月31日
当期发生的基金应支付的托管费	698,970.40	499,180.27

注：支付基金托管人中国银行的托管费按前一日基金资产净值一定比例的年费率计提，逐日累计至每月月底，按月支付。其计算公式为：

日托管费=前一日基金资产净值×0.25%/当年天数（2022年1月1日至2023年7月30日）

日托管费=前一日基金资产净值×0.20%/当年天数（自2023年7月31日起）。

7.4.10.2.3 销售服务费

单位：人民币元

获得销售服务费的各关联方名称	本期		
	2023年1月1日至2023年12月31日		
	当期发生的基金应支付的销售服务费		
	西部利得景程混合 A	西部利得景程混合 C	合计
西部利得基金	-	87,535.67	87,535.67
西部证券	-	15.00	15.00
中国银行	-	62.62	62.62
合计	-	87,613.29	87,613.29
获得销售服务费的各关联方名称	上年度可比期间		
	2022年1月1日至2022年12月31日		
	当期发生的基金应支付的销售服务费		
	西部利得景程混合 A	西部利得景程混合 C	合计

西部利得基金	-	32,258.31	32,258.31
西部证券	-	-	-
中国银行	-	28.75	28.75
合计	-	32,287.06	32,287.06

注：支付基金销售机构的销售服务费按前一日 C 类基金资产净值 0.1% 的年费率计提，逐日累计至每月月底，按月支付给西部利得基金，再由西部利得基金计算并支付给各基金销售机构。其计算公式为：

$$\text{日销售服务费} = \text{前一日基金资产净值} \times 0.1\% / \text{当年天数}。$$

7.4.10.3 与关联方进行银行间同业市场的债券(含回购)交易

本基金于本报告期内及上年度可比期间均未与关联方进行银行间同业市场的债券(含回购)交易。

7.4.10.4 报告期内转融通证券出借业务发生重大关联交易事项的说明

7.4.10.4.1 与关联方通过约定申报方式进行的适用固定期限费率的证券出借业务的情况

本基金本报告期内及上年度可比期间均未与关联方进行证券出借业务。

7.4.10.4.2 与关联方通过约定申报方式进行的适用市场化期限费率的证券出借业务的情况

本基金本报告期内及上年度可比期间均未与关联方进行证券出借业务。

7.4.10.5 各关联方投资本基金的情况

7.4.10.5.1 报告期内基金管理人运用自有资金投资本基金的情况

本基金管理人于本报告期及上年度可比期间均未运用自有资金投资本基金。

7.4.10.5.2 报告期末除基金管理人之外的其他关联方投资本基金的情况

本报告期末及上年度可比期间无除基金管理人之外的其他关联方投资本基金。

7.4.10.6 由关联方保管的银行存款余额及当期产生的利息收入

单位：人民币元

关联方名称	本期 2023年1月1日至2023年12月 31日		上年度可比期间 2022年1月1日至2022年12月31日	
	期末余额	当期利息收入	期末余额	当期利息收入
中国银行股份有限公司	36,148,357.54	152,608.93	43,111,715.81	89,347.63

注：1. 本基金的银行存款由基金托管人中国银行股份有限公司保管，按银行同业利率计息。

2. 本基金通过“中国银行股份有限公司基金托管结算资金专用存款账户”转存于中国证券登记结算有限责任公司的结算备付金，于2023年12月31日的相关余额为人民币895,081.69元。

(2022 年 12 月 31 日：人民币 965,811.29 元)

7.4.10.7 本基金在承销期内参与关联方承销证券的情况

本基金本报告期末在承销期内参与关联方承销证券。

7.4.10.8 其他关联交易事项的说明

无。

7.4.11 利润分配情况

本基金于本报告期内未进行利润分配。

7.4.12 期末（2023 年 12 月 31 日）本基金持有的流通受限证券

7.4.12.1 因认购新发/增发证券而于期末持有的流通受限证券

金额单位：人民币元

7.4.12.1.1 受限证券类别：股票										
证券代码	证券名称	成功认购日	受限期	流通受限类型	认购价格	期末估值单价	数量（单位：股）	期末成本总额	期末估值总额	备注
001239	永达股份	2023 年 12 月 4 日	6 个月	锁定期	12.05	19.92	189	2,277.45	3,764.88	-
001306	夏厦精密	2023 年 11 月 9 日	6 个月	锁定期	53.63	75.36	64	3,432.32	4,823.04	-
001326	联域股份	2023 年 11 月 1 日	6 个月	锁定期	41.18	48.64	99	4,076.82	4,815.36	-
001358	兴欣新材	2023 年 12 月 14 日	6 个月	锁定期	41.00	44.16	87	3,567.00	3,841.92	-
001378	德冠新材	2023 年 10 月 23 日	6 个月	锁定期	31.68	31.27	205	6,494.40	6,410.35	-
301172	君逸数码	2023 年 7 月 19 日	6 个月	锁定期	31.33	38.16	389	12,187.37	14,844.24	-
301202	朗	2023	6 个月	锁定	25.82	31.80	253	6,532.46	8,045.40	-

	威股份	年6月28日		期							
301210	金杨股份	2023年6月21日	6个月	锁定期	57.88	45.48	215	12,444.20	9,778.20	-	
301251	威尔高	2023年8月30日	6个月	锁定期	28.88	34.59	321	9,270.48	11,103.39	-	
301261	恒工精密	2023年6月29日	6个月	锁定期	36.90	50.85	195	7,195.50	9,915.75	-	
301272	英华特	2023年7月6日	6个月	锁定期	51.39	53.38	173	8,890.47	9,234.74	-	
301292	海科新源	2023年6月29日	6个月	锁定期	19.99	19.35	517	10,334.83	10,003.95	-	
301329	信音电子	2023年7月5日	6个月	锁定期	21.00	22.23	403	8,463.00	8,958.69	-	
301348	蓝箭电子	2023年8月1日	6个月	锁定期	18.08	44.57	521	9,419.68	23,220.97	-	
301362	民爆光电	2023年7月27日	6个月	锁定期	51.05	38.52	273	13,936.65	10,515.96	-	
301370	国科恒泰	2023年7月3日	6个月	锁定期	13.39	16.01	932	12,479.48	14,921.32	-	
301371	敷尔佳	2023年7月24日	6个月	锁定期	55.68	37.58	154	8,574.72	5,787.32	-	
301372	科	2023	6个月	锁定	45.00	43.59	231	10,395.00	10,069.29	-	

	净源	年 8 月 3 日		期						
301395	仁信新材	2023 年 6 月 21 日	6 个月	锁定期	26.68	18.69	438	11,685.84	8,186.22	-
301413	安培龙	2023 年 12 月 11 日	6 个月	锁定期	33.25	58.19	164	5,453.00	9,543.16	-
301418	协昌科技	2023 年 8 月 10 日	6 个月	锁定期	51.88	50.20	158	8,197.04	7,931.60	-
301421	波长光电	2023 年 8 月 16 日	6 个月	锁定期	29.38	59.37	332	9,754.16	19,710.84	-
301456	盘古智能	2023 年 7 月 6 日	6 个月	锁定期	37.96	30.39	255	9,679.80	7,749.45	-
301459	丰茂股份	2023 年 12 月 6 日	6 个月	锁定期	31.90	39.84	208	6,635.20	8,286.72	-
301469	恒达新材	2023 年 8 月 10 日	6 个月	锁定期	36.58	33.09	263	9,620.54	8,702.67	-
301486	致尚科技	2023 年 6 月 30 日	6 个月	锁定期	57.66	47.25	211	12,166.26	9,969.75	-
301487	盟固利	2023 年 8 月 1 日	6 个月	锁定期	5.32	40.96	867	4,612.44	35,512.32	-
301488	豪恩汽电	2023 年 6 月 26 日	6 个月	锁定期	39.78	69.09	247	9,825.66	17,065.23	-
301489	思	2023	6 个月	锁定	41.66	64.11	128	5,332.48	8,206.08	-

	泉新材	年10月16日		期							
301498	乖宝宠物	2023年8月9日	6个月	锁定期	39.99	38.81	236	9,437.64	9,159.16	-	
301499	维科精密	2023年7月13日	6个月	锁定期	19.50	28.93	371	7,234.50	10,733.03	-	
301500	飞南资源	2023年9月13日	6个月	锁定期	23.97	20.89	352	8,437.44	7,353.28	-	
301507	民生健康	2023年8月24日	6个月	锁定期	10.00	15.85	797	7,970.00	12,632.45	-	
301508	中机认检	2023年11月23日	6个月	锁定期	16.82	26.68	419	7,047.58	11,178.92	-	
301510	固高科技	2023年8月4日	6个月	锁定期	12.00	35.01	396	4,752.00	13,863.96	-	
301511	德福科技	2023年8月8日	6个月	锁定期	28.00	22.67	388	10,864.00	8,795.96	-	
301515	港通医疗	2023年7月13日	6个月	锁定期	31.16	28.27	211	6,574.76	5,964.97	-	
301516	中远通	2023年12月1日	6个月	锁定期	6.87	15.51	604	4,149.48	9,368.04	-	
301517	陕西华达	2023年10月9日	6个月	锁定期	26.87	43.69	185	4,970.95	8,082.65	-	
301519	舜	2023	6个月	锁定	20.93	20.21	390	8,162.70	7,881.90	-	

	禹股份	年7月19日		期							
301525	儒竞科技	2023年8月23日	6个月	锁定期	99.57	81.46	99	9,857.43	8,064.54	-	
301526	国际复材	2023年12月19日	6个月	锁定期	2.66	4.45	6,371	16,946.86	28,350.95	-	
301528	多浦乐	2023年8月17日	6个月	锁定期	71.80	68.91	142	10,195.60	9,785.22	-	
301529	福赛科技	2023年8月31日	6个月	锁定期	36.60	37.88	182	6,661.20	6,894.16	-	
301533	威马农机	2023年8月7日	6个月	锁定期	29.50	33.16	225	6,637.50	7,461.00	-	
301548	崇德科技	2023年9月11日	6个月	锁定期	66.80	58.99	116	7,748.80	6,842.84	-	
301550	斯菱股份	2023年9月6日	6个月	锁定期	37.56	43.57	220	8,263.20	9,585.40	-	
301555	惠柏新材	2023年10月24日	6个月	锁定期	22.88	32.44	224	5,125.12	7,266.56	-	
301558	三态股份	2023年9月21日	6个月	锁定期	7.33	13.40	1,458	10,687.14	19,537.20	-	
301559	中集环科	2023年9月26日	6个月	锁定期	24.22	18.24	586	14,192.92	10,688.64	-	
301566	达	2023	6个月	锁定	8.90	22.14	576	5,126.40	12,752.64	-	

	利凯普	年 12 月 22 日		期						
301568	思泰克	2023 年 11 月 21 日	6 个月	锁定期	23.23	35.58	246	5,714.58	8,752.68	-
301578	辰奕智能	2023 年 12 月 21 日	6 个月	锁定期	48.94	68.32	118	5,774.92	8,061.76	-
603004	鼎龙科技	2023 年 12 月 20 日	6 个月	锁定期	16.80	31.19	195	3,276.00	6,082.05	-
603062	麦加芯彩	2023 年 10 月 31 日	6 个月	锁定期	58.08	57.81	93	5,401.44	5,376.33	-
603075	热威股份	2023 年 9 月 1 日	6 个月	锁定期	23.10	23.31	138	3,187.80	3,216.78	-
603107	上海汽配	2023 年 10 月 25 日	6 个月	锁定期	14.23	18.19	271	3,856.33	4,929.49	-
603119	浙江荣泰	2023 年 7 月 21 日	6 个月	锁定期	15.32	23.87	169	2,589.08	4,034.03	-
603193	润本股份	2023 年 10 月 9 日	6 个月	锁定期	17.38	16.66	297	5,161.86	4,948.02	-
603231	索宝蛋白	2023 年 12 月 6 日	6 个月	锁定期	21.29	21.53	161	3,427.69	3,466.33	-
603270	金帝股份	2023 年 8 月 25 日	6 个月	锁定期	21.77	29.58	195	4,245.15	5,768.10	-
603273	天	2023	6 个月	锁定	9.50	18.97	178	1,691.00	3,376.66	-

	元智能	年10月16日		期						
603275	众辰科技	2023年8月16日	6个月	锁定期	49.97	39.70	106	5,296.82	4,208.20	-
603276	恒兴新材	2023年9月18日	6个月	锁定期	25.73	24.88	134	3,447.82	3,333.92	-
603373	安邦护卫	2023年12月13日	6个月	锁定期	19.10	34.75	88	1,680.80	3,058.00	-
688450	光格科技	2023年7月17日	6个月	锁定期	53.09	36.42	136	7,220.24	4,953.12	-
688548	广钢气体	2023年8月8日	6个月	锁定期	9.87	12.75	1,030	10,166.10	13,132.50	-
688549	中巨芯	2023年8月30日	6个月	锁定期	5.18	8.09	2,190	11,344.20	17,717.10	-
688563	航材股份	2023年7月12日	6个月	锁定期	78.99	60.49	196	15,482.04	11,856.04	-
688573	信宇人	2023年8月9日	6个月	锁定期	23.68	28.80	285	6,748.80	8,208.00	-
688582	芯动联科	2023年6月21日	6个月	锁定期	26.74	38.67	334	8,931.16	12,915.78	-
688591	泰凌微	2023年8月18日	6个月	锁定期	24.98	28.02	469	11,715.62	13,141.38	-
688592	司	2023	6个月	锁定	50.50	50.53	216	10,908.00	10,914.48	-

	南导航	年8月7日		期						
688603	天承科技	2023年6月30日	6个月	锁定期	55.00	74.14	140	7,700.00	10,379.60	-
688610	埃科光电	2023年7月10日	6个月	锁定期	73.33	51.00	193	14,152.69	9,843.00	-
688612	威迈斯	2023年7月19日	6个月	锁定期	47.29	37.97	157	7,424.53	5,961.29	-
688627	精智达	2023年7月11日	6个月	锁定期	46.77	87.72	174	8,137.98	15,263.28	-
688638	誉辰智能	2023年7月4日	6个月	锁定期	83.90	59.68	132	11,074.80	7,877.76	-
688646	逸飞激光	2023年7月21日	6个月	锁定期	46.80	36.07	182	8,517.60	6,564.74	-
688648	中邮科技	2023年11月6日	6个月	锁定期	15.18	21.43	303	4,599.54	6,493.29	-
688651	盛邦安全	2023年7月19日	6个月	锁定期	39.90	46.05	178	7,102.20	8,196.90	-
688652	京仪装备	2023年11月22日	6个月	锁定期	31.95	52.25	339	10,831.05	17,712.75	-
688653	康希通信	2023年11月10日	6个月	锁定期	10.50	15.99	648	6,804.00	10,361.52	-
688657	浩	2023	6个月	锁定	103.40	78.23	101	10,443.40	7,901.23	-

	辰软件	年9月25日		期						
688671	碧兴物联	2023年8月2日	6个月	锁定期	36.12	34.30	226	8,163.12	7,751.80	-
688693	锆威特	2023年8月10日	6个月	锁定期	40.83	43.41	166	6,777.78	7,206.06	-
688702	盛科通信	2023年9月6日	6个月	锁定期	42.66	48.18	234	9,982.44	11,274.12	-
688716	中研股份	2023年9月13日	6个月	锁定期	29.66	36.39	267	7,919.22	9,716.13	-
688719	爱科赛博	2023年9月20日	6个月	锁定期	69.98	60.10	194	13,576.12	11,659.40	-
688720	艾森股份	2023年11月29日	6个月	锁定期	28.03	49.84	165	4,624.95	8,223.60	-

7.4.12.2 期末持有的暂时停牌等流通受限股票

金额单位：人民币元

股票代码	股票名称	停牌日期	停牌原因	期末估值单价	复牌日期	复牌开盘单价	数量(股)	期末成本总额	期末估值总额	备注
688337	普源精电	2023年12月25日	重大事项停牌	43.87	2024年1月9日	41.72	369,766	19,432,866.42	16,221,634.42	-

7.4.12.3 期末债券正回购交易中作为抵押的债券

7.4.12.3.1 银行间市场债券正回购

本基金本报告期末未持有银行间市场债券正回购交易中作为抵押的债券。

7.4.12.3.2 交易所市场债券正回购

本基金本报告期末未持有交易所市场债券正回购交易中作为抵押的债券。

7.4.12.4 期末参与转融通证券出借业务的证券

本基金本报告期末未持有参与转融通证券出借业务的证券。

7.4.13 金融工具风险及管理

7.4.13.1 风险管理政策和组织架构

本基金在日常活动中面临各种金融工具的风险，主要包括信用风险、流动性风险、市场风险等。本基金管理人制定了政策和程序来识别及分析这些风险，并设定适当的风险限额及内部控制流程，通过可靠的管理及信息系统持续监控上述各类风险。

本基金管理人实行全员参与的全面风险管理，董事会及其下设合规审核委员会、监事会、经营管理层及其下设合规及风险管理委员会、督察长、风险管理部、监察稽核部、各业务部门和分支机构均根据公司制度规定履行各自的风险管理职责。

本基金的基金管理人对于金融工具的风险管理方法主要是通过定性分析和定量分析的方法去估测各种风险产生的可能损失。从定性分析的角度出发，判断风险损失的严重程度和出现同类风险损失的频度。而从定量分析的角度出发，根据本基金的投资目标，结合基金资产所运用金融工具特征通过特定的风险量化指标、模型，日常的量化报告，确定风险损失的限度和相应置信程度，及时可靠地对各种风险进行监督、检查和评估，并通过相应决策，将风险控制在可承受的范围内。

7.4.13.2 信用风险

信用风险是指基金在交易过程中因交易对手未履行合约责任，或者基金所投资证券之发行人出现违约、拒绝支付到期本息等情况，导致基金资产损失和收益变化的风险。本基金的基金管理人建立了信用风险管理流程，通过对投资品种信用风险评估、交易对手分类管理、投资比例控制等方式来管控信用风险。

本基金的基金管理人在交易前对交易对手的资信状况进行了充分的评估。本基金的银行存款存放在信用良好的银行，与该银行存款相关的信用风险不重大。本基金在交易所进行的交易均以中国证券登记结算有限责任公司为交易对手完成证券交收和款项清算，违约风险可能性很小；在银行间同业市场进行交易前均对交易对手进行信用评估并对证券交割方式进行限制以控制相应的信用风险。

本基金于本报告期末及上年度末均未持有债券、资产支持证券、同业存单，因此无相关重大信用风险。

7.4.13.2.1 按长期信用评级列示的债券投资

单位：人民币元

长期信用评级	本期末 2023 年 12 月 31 日	上年度末 2022 年 12 月 31 日
AAA	-	-
AAA 以下	-	763,010.03
未评级	-	-
合计	-	763,010.03

7.4.13.3 流动性风险

流动性风险是指基金在履行与金融负债有关的义务时遇到资金短缺的风险。本基金的流动性风险一方面来自于基金份额持有人可随时要求赎回其持有的基金份额，另一方面来自于投资品种所处的交易市场不活跃而带来的变现困难或因投资集中而无法在市场出现剧烈波动的情况下以合理的价格变现。

针对兑付赎回资金的流动性风险，本基金的基金管理人每日对本基金的申购赎回情况进行严密监控并预测流动性需求，保持基金投资组合中的可用现金头寸与之相匹配。本基金的基金管理人在基金合同中设计了巨额赎回条款，约定在非常情况下赎回申请的处理方式，控制因开放申购赎回模式带来的流动性风险，有效保障基金持有人利益。针对投资品种变现的流动性风险，本基金的基金管理人通过独立的风险管理部门设定流动性比例要求，对流动性指标进行持续的监测和分析，包括组合持仓集中度指标、组合在短时间内变现能力的综合指标、组合中变现能力较差的投资品种比例以及流通受限的投资品种比例等。本基金可通过卖出回购金融资产方式借入短期资金应对流动性需求，其上限一般不超过基金持有的债券投资的公允价值。

7.4.13.3.1 报告期内本基金组合资产的流动性风险分析

本基金的基金管理人严格按照《公开募集证券投资基金运作管理办法》及《公开募集开放式证券投资基金流动性风险管理规定》等有关法规的要求建立健全开放式基金流动性风险管理的内部控制体系，审慎评估各类资产的流动性，针对性制定流动性风险管理措施，对本基金组合资产的流动性风险进行管理。

本基金的基金管理人采用监控基金组合资产持仓集中度指标、逆回购交易的到期日与交易对手的集中度、流动性受限资产比例、基金组合资产中 7 个工作日可变现资产的可变现价值以及压力测试等方式防范流动性风险，并于开放日对本基金的申购赎回情况进行监控，保持基金投资组合中的可用现金头寸与之相匹配，确保本基金资产的变现能力与投资者赎回需求的匹配与平衡。本基金的基金管理人在基金合同中设计了巨额赎回条款，约定在非常情况下赎回申请的处理方式，控制因开放申购赎回模式带来的流动性风险，有效保障基金持有人利益。

本报告期内，本基金未发生重大流动性风险事件。

7.4.13.4 市场风险

市场风险是指基金所持金融工具的公允价值或未来现金流量因所处市场各类价格因素的变动而发生波动的风险，包括利率风险、外汇风险和其他价格风险。

7.4.13.4.1 利率风险

利率风险是指金融工具的公允价值或现金流量受市场利率变动而发生波动的风险。利率敏感性金融工具均面临由于市场利率上升而导致公允价值下降的风险，其中浮动利率类金融工具还面临每个付息期间结束根据市场利率重新定价时对于未来现金流影响的风险。

本基金的基金管理人定期对本基金面临的利率敏感性缺口进行监控，并通过调整投资组合的久期等方法对上述利率风险进行管理。

下表统计了本基金面临的利率风险敞口，表中所示为本基金资产及负债的公允价值，并按照合约规定的利率重新定价日或到期日孰早者进行了分类：

7.4.13.4.1.1 利率风险敞口

单位：人民币元

本期末 2023年12月31日	1年以内	1-5年	5年以上	不计息	合计
资产					
货币资金	36,148,357.54	-	-	-	36,148,357.54
结算备付金	895,081.69	-	-	-	895,081.69
存出保证金	107,315.57	-	-	-	107,315.57
交易性金融资产	-	-	-	331,183,886.72	331,183,886.72
买入返售金融资产	19,997,521.91	-	-	-	19,997,521.91
应收申购款	-	-	-	3,125,987.82	3,125,987.82
应收清算款	-	-	-	24,502.78	24,502.78
资产总计	57,148,276.71	-	-	334,334,377.32	391,482,654.03
负债					
应付赎回款	-	-	-	207,447.12	207,447.12
应付管理人报酬	-	-	-	390,910.75	390,910.75
应付托管费	-	-	-	65,151.80	65,151.80
应付清算款	-	-	-	239,863.05	239,863.05
应付销售服务费	-	-	-	22,726.15	22,726.15
其他负债	-	-	-	493,735.20	493,735.20
负债总计	-	-	-	1,419,834.07	1,419,834.07
利率敏感度缺口	57,148,276.71	-	-	-332,914,543.25	390,062,819.96
上年度末 2022年12月31日					
资产					
货币资金	43,111,715.81	-	-	-	43,111,715.81

结算备付金	965,811.29	-	-	965,811.29
存出保证金	80,035.10	-	-	80,035.10
交易性金融资产	763,010.03	-	-168,848,770.60	169,611,780.63
应收申购款	-	-	-15,000,434.74	15,000,434.74
资产总计	44,920,572.23	-	-183,849,205.34	228,769,777.57
负债				
应付赎回款	-	-	-17,101,908.87	17,101,908.87
应付管理人报酬	-	-	-257,339.93	257,339.93
应付托管费	-	-	-42,889.99	42,889.99
应付清算款	-	-	-7,239,116.84	7,239,116.84
应付销售服务费	-	-	-4,920.47	4,920.47
应交税费	-	-	-0.34	0.34
其他负债	-	-	-428,793.72	428,793.72
负债总计	-	-	-25,074,970.16	25,074,970.16
利率敏感度缺口	44,920,572.23	-	-158,774,235.18	203,694,807.41

注：表中所示为本基金资产及负债的账面价值，并按照合约规定的利率重新定价日或到期日孰早者予以分类。

7.4.13.4.1.2 利率风险的敏感性分析

于 2023 年 12 月 31 日，本基金主要投资于权益类金融工具，因此市场利率的变动对本基金资产净值无重大影响（2022 年 12 月 31 日：同）。

7.4.13.4.2 外汇风险

外汇风险是指金融工具的公允价值或未来现金流量因外汇汇率变动而发生波动的风险。本基金的所有资产及负债以人民币计价，因此无重大外汇风险。

7.4.13.4.3 其他价格风险

其他价格风险是指基金所持金融工具的公允价值或未来现金流量因除市场利率和外汇汇率以外的市场价格因素变动而发生波动的风险。本基金主要投资于证券交易所上市或银行间同业市场交易的证券，所面临的最大市场价格风险由所持有的金融工具的公允价值决定。本基金通过投资组合的分散化降低市场价格风险，并且本基金管理人每日对本基金所持有的证券价格实施监控。

于 12 月 31 日，本基金面临的其他价格风险列示如下：

7.4.13.4.3.1 其他价格风险敞口

金额单位：人民币元

项目	本期末 2023 年 12 月 31 日		上年度末 2022 年 12 月 31 日	
	公允价值	占基金资产净值 比例 (%)	公允价值	占基金资产净值 比例 (%)
交易性金融资产—股票投资	331,183,886.72	84.91	168,848,770.60	82.89

交易性金融资产—基金投资	-	-	-	-
交易性金融资产—债券投资	-	-	763,010.03	0.37
交易性金融资产—贵金属投资	-	-	-	-
衍生金融资产—权证投资	-	-	-	-
其他	-	-	-	-
合计	331,183,886.72	84.91	169,611,780.63	83.27

7.4.13.4.3.2 其他价格风险的敏感性分析

假设	除业绩比较基准以外的其他市场变量保持不变		
分析	相关风险变量的变动	对资产负债表日基金资产净值的影响金额（单位：人民币元）	
		本期末（2023年12月31日）	上年度末（2022年12月31日）
	业绩比较基准上升5%的影响金额	19,031,000.00	9,366,000.00
业绩比较基准下降5%的影响金额	-19,031,000.00	-9,366,000.00	

7.4.14 公允价值

7.4.14.1 金融工具公允价值计量的方法

公允价值计量结果所属层次取决于对公允价值计量整体而言具有重要意义的最低层次的输入值。三个层次输入值的定义如下：

第一层次输入值：在计量日能够取得的相同资产或负债在活跃市场上未经调整的报价；

第二层次输入值：除第一层次输入值外相关资产或负债直接或间接可观察到的输入值；

第三层次输入值：相关资产或负债的不可观察输入值。

7.4.14.2 持续的以公允价值计量的金融工具

7.4.14.2.1 各层次金融工具的公允价值

单位：人民币元

公允价值计量结果所属的层次	本期末 2023 年 12 月 31 日	上年度末 2022 年 12 月 31 日
第一层次	314,095,252.80	165,589,679.49
第二层次	16,221,634.42	3,379,058.03
第三层次	866,999.50	643,043.11
合计	331,183,886.72	169,611,780.63

7.4.14.2.2 公允价值所属层次间的重大变动

本基金以导致各层次之间转换的事项发生日为确认各层次之间转换的时点。

7.4.14.2.3 第三层次公允价值余额及变动情况

7.4.14.2.3.1 第三层次公允价值余额及变动情况

单位：人民币元

项目	本期 2023 年 1 月 1 日至 2023 年 12 月 31 日		
	交易性金融资产		合计
	债券投资	股票投资	
期初余额	-	643,043.11	643,043.11
当期购买	-	1,150,098.40	1,150,098.40
当期出售/结算	-	-	-
转入第三层次	-	-	-
转出第三层次	-	1,241,462.03	1,241,462.03
当期利得或损失总额	-	315,320.02	315,320.02
其中：计入损益的利得或损失	-	315,320.02	315,320.02
计入其他综合收益的利得或损失	-	-	-
期末余额	-	866,999.50	866,999.50
期末仍持有的第三层次金融资产计入本期损益的未实现利得或损失的变动——公允价值变动损益	-	157,923.16	157,923.16
项目	上年度可比期间 2022 年 1 月 1 日至 2022 年 12 月 31 日		
	交易性金融资产		合计
	债券投资	股票投资	
期初余额	-	-	-

当期购买	-	1,182,865.84	1,182,865.84
当期出售/结算	-	-	-
转入第三层次	-	-	-
转出第三层次	-	541,052.52	541,052.52
当期利得或损失总额	-	1,229.79	1,229.79
其中：计入损益的利得或损失	-	1,229.79	1,229.79
计入其他综合收益的利得或损失	-	-	-
期末余额	-	643,043.11	643,043.11
期末仍持有的第三层次金融资产计入本期损益的未实现利得或损失的变动——公允价值变动损益	-	-83,892.37	-83,892.37

7.4.14.2.3.2 使用重要不可观察输入值的第三层次公允价值计量的情况

单位：人民币元

项目	本期末公允价值	采用的估值技术	不可观察输入值		
			名称	范围/加权平均值	与公允价值之间的关系
股票	866,999.50	亚式期权模型	预期波动率	18.55%-219.88%	与公允价值反向变动
项目	上年度末公允价值	采用的估值技术	不可观察输入值		
			名称	范围/加权平均值	与公允价值之间的关系
股票	643,043.11	亚式期权模型	预期波动率	18.91%-247.56%	与公允价值反向变动

7.4.14.3 非持续的以公允价值计量的金融工具的说明

于 2023 年 12 月 31 日，本基金无非持续的以公允价值计量的金融工具(2022 年 12 月 31 日：无)。

7.4.14.4 不以公允价值计量的金融工具的相关说明

不以公允价值计量的金融工具主要包括以摊余成本计量的金融资产和以摊余成本计量的金融负债，其账面价值与公允价值之间无重大差异。

7.4.15 有助于理解和分析会计报表需要说明的其他事项

于 2023 年 12 月 31 日，本基金无有助于理解和分析会计报表需要说明的其他事项。

§ 8 投资组合报告

8.1 期末基金资产组合情况

金额单位：人民币元

序号	项目	金额	占基金总资产的比例 (%)
1	权益投资	331,183,886.72	84.60
	其中：股票	331,183,886.72	84.60
2	基金投资	-	-
3	固定收益投资	-	-
	其中：债券	-	-
	资产支持证券	-	-
4	贵金属投资	-	-
5	金融衍生品投资	-	-
6	买入返售金融资产	19,997,521.91	5.11
	其中：买断式回购的买入返售金融资产	-	-
7	银行存款和结算备付金合计	37,043,439.23	9.46
8	其他各项资产	3,257,806.17	0.83
9	合计	391,482,654.03	100.00

8.2 报告期末按行业分类的股票投资组合

8.2.1 报告期末按行业分类的境内股票投资组合

金额单位：人民币元

代码	行业类别	公允价值（元）	占基金资产净值比例 (%)
A	农、林、牧、渔业	41,602,108.60	10.67
B	采矿业	-	-
C	制造业	201,766,670.64	51.73
D	电力、热力、燃气及水生产和供应业	-	-
E	建筑业	-	-
F	批发和零售业	34,458.52	0.01
G	交通运输、仓储和邮政业	-	-
H	住宿和餐饮业	-	-
I	信息传输、软件和信息技术服务业	51,381,569.87	13.17
J	金融业	-	-
K	房地产业	-	-
L	租赁和商务服务业	3,058.00	0.00
M	科学研究和技术服务业	16,217,492.00	4.16
N	水利、环境和公共设施管理业	17,951.19	0.00

0	居民服务、修理和其他服务业	-	-
P	教育	-	-
Q	卫生和社会工作	20,160,577.90	5.17
R	文化、体育和娱乐业	-	-
S	综合	-	-
	合计	331,183,886.72	84.91

8.2.2 报告期末按行业分类的港股通投资股票投资组合

本基金于本报告期末未持有港股通股票。

8.3 期末按公允价值占基金资产净值比例大小排序的所有股票投资明细

金额单位：人民币元

序号	股票代码	股票名称	数量 (股)	公允价值 (元)	占基金资产净值比例 (%)
1	002859	洁美科技	833,780	20,802,811.00	5.33
2	300037	新宙邦	419,180	19,827,214.00	5.08
3	000998	隆平高科	1,392,986	19,641,102.60	5.04
4	300677	英科医疗	760,800	17,772,288.00	4.56
5	688337	普源精电	369,766	16,221,634.42	4.16
6	603501	韦尔股份	138,760	14,807,079.60	3.80
7	300036	超图软件	705,100	14,736,590.00	3.78
8	300373	扬杰科技	392,300	14,397,410.00	3.69
9	300661	圣邦股份	139,445	12,411,999.45	3.18
10	688508	芯朋微	247,733	12,190,940.93	3.13
11	300454	深信服	157,200	11,363,988.00	2.91
12	002531	天顺风能	959,400	11,129,040.00	2.85
13	300498	温氏股份	552,200	11,077,132.00	2.84
14	002271	东方雨虹	572,000	10,982,400.00	2.82
15	002714	牧原股份	264,300	10,883,874.00	2.79
16	300456	赛微电子	339,600	8,163,984.00	2.09
17	600399	抚顺特钢	837,200	8,137,584.00	2.09
18	600763	通策医疗	105,202	8,042,692.90	2.06
19	688520	神州细胞	145,777	7,853,006.99	2.01
20	002332	仙琚制药	604,100	7,714,357.00	1.98
21	688236	春立医疗	262,758	6,910,535.40	1.77
22	605376	博迁新材	242,800	6,846,960.00	1.76
23	002044	美年健康	1,061,600	6,380,216.00	1.64
24	300347	泰格医药	112,500	6,184,125.00	1.59
25	603259	药明康德	79,300	5,769,868.00	1.48
26	603882	金域医学	91,700	5,737,669.00	1.47
27	301456	盘古智能	157,855	4,861,829.45	1.25
28	688369	致远互联	139,245	4,819,269.45	1.24
29	301095	广立微	61,500	4,595,895.00	1.18

30	688137	近岸蛋白	76,646	4,252,320.08	1.09
31	002821	凯莱英	36,400	4,226,040.00	1.08
32	688772	珠海冠宇	181,456	3,993,846.56	1.02
33	300633	开立医疗	83,500	3,949,550.00	1.01
34	300017	网宿科技	251,700	1,975,845.00	0.51
35	300451	创业慧康	251,100	1,644,705.00	0.42
36	301487	盟固利	867	35,512.32	0.01
37	301526	国际复材	6,371	28,350.95	0.01
38	301348	蓝箭电子	521	23,220.97	0.01
39	301421	波长光电	332	19,710.84	0.01
40	301558	三态股份	1,458	19,537.20	0.01
41	688549	中巨芯	2,190	17,717.10	0.00
42	688652	京仪装备	339	17,712.75	0.00
43	301488	豪恩汽电	247	17,065.23	0.00
44	688627	精智达	174	15,263.28	0.00
45	301370	国科恒泰	932	14,921.32	0.00
46	301172	君逸数码	389	14,844.24	0.00
47	301510	固高科技	396	13,863.96	0.00
48	688591	泰凌微	469	13,141.38	0.00
49	688548	广钢气体	1,030	13,132.50	0.00
50	688582	芯动联科	334	12,915.78	0.00
51	301566	C 达利凯普	576	12,752.64	0.00
52	301507	民生健康	797	12,632.45	0.00
53	688562	航天软件	505	12,120.00	0.00
54	688563	航材股份	196	11,856.04	0.00
55	688719	爱科赛博	194	11,659.40	0.00
56	688702	盛科通信	234	11,274.12	0.00
57	301508	中机认检	419	11,178.92	0.00
58	301251	威尔高	321	11,103.39	0.00
59	688592	司南导航	216	10,914.48	0.00
60	301499	维科精密	371	10,733.03	0.00
61	301559	中集环科	586	10,688.64	0.00
62	301362	民爆光电	273	10,515.96	0.00
63	688603	天承科技	140	10,379.60	0.00
64	688653	康希通信	648	10,361.52	0.00
65	301372	科净源	231	10,069.29	0.00
66	301292	海科新源	517	10,003.95	0.00
67	301486	致尚科技	211	9,969.75	0.00
68	301261	恒工精密	195	9,915.75	0.00
69	688610	埃科光电	193	9,843.00	0.00
70	301528	多浦乐	142	9,785.22	0.00
71	301210	金杨股份	215	9,778.20	0.00
72	688716	中研股份	267	9,716.13	0.00

73	301550	斯菱股份	220	9,585.40	0.00
74	301413	安培龙	164	9,543.16	0.00
75	301516	中远通	604	9,368.04	0.00
76	301272	英华特	173	9,234.74	0.00
77	301498	乖宝宠物	236	9,159.16	0.00
78	301329	信音电子	403	8,958.69	0.00
79	301511	德福科技	388	8,795.96	0.00
80	301568	思泰克	246	8,752.68	0.00
81	301469	恒达新材	263	8,702.67	0.00
82	301459	丰茂股份	208	8,286.72	0.00
83	688720	艾森股份	165	8,223.60	0.00
84	688573	信宇人	285	8,208.00	0.00
85	301489	思泉新材	128	8,206.08	0.00
86	688651	盛邦安全	178	8,196.90	0.00
87	301395	仁信新材	438	8,186.22	0.00
88	301517	陕西华达	185	8,082.65	0.00
89	301525	儒竞科技	99	8,064.54	0.00
90	301578	C辰奕智能	118	8,061.76	0.00
91	301202	朗威股份	253	8,045.40	0.00
92	301418	协昌科技	158	7,931.60	0.00
93	688657	浩辰软件	101	7,901.23	0.00
94	301519	舜禹股份	390	7,881.90	0.00
95	688638	誉辰智能	132	7,877.76	0.00
96	688671	碧兴物联	226	7,751.80	0.00
97	301533	威马农机	225	7,461.00	0.00
98	301500	飞南资源	352	7,353.28	0.00
99	301555	惠柏新材	224	7,266.56	0.00
100	688693	锆威特	166	7,206.06	0.00
101	301529	福赛科技	182	6,894.16	0.00
102	301548	崇德科技	116	6,842.84	0.00
103	301357	北方长龙	133	6,713.84	0.00
104	688646	逸飞激光	182	6,564.74	0.00
105	688648	中邮科技	303	6,493.29	0.00
106	001378	德冠新材	205	6,410.35	0.00
107	603004	C鼎龙	195	6,082.05	0.00
108	301515	港通医疗	211	5,964.97	0.00
109	688612	威迈斯	157	5,961.29	0.00
110	301371	敷尔佳	154	5,787.32	0.00
111	603270	金帝股份	195	5,768.10	0.00
112	603062	麦加芯彩	93	5,376.33	0.00
113	688450	光格科技	136	4,953.12	0.00
114	603193	润本股份	297	4,948.02	0.00
115	603107	上海汽配	271	4,929.49	0.00

116	001306	夏厦精密	64	4,823.04	0.00
117	001326	联域股份	99	4,815.36	0.00
118	603275	众辰科技	106	4,208.20	0.00
119	603119	浙江荣泰	169	4,034.03	0.00
120	001358	兴欣新材	87	3,841.92	0.00
121	001239	永达股份	189	3,764.88	0.00
122	603231	索宝蛋白	161	3,466.33	0.00
123	603273	天元智能	178	3,376.66	0.00
124	603276	恒兴新材	134	3,333.92	0.00
125	603075	热威股份	138	3,216.78	0.00
126	603373	安邦护卫	88	3,058.00	0.00

8.4 报告期内股票投资组合的重大变动

8.4.1 累计买入金额超出期初基金资产净值 2%或前 20 名的股票明细

金额单位：人民币元

序号	股票代码	股票名称	本期累计买入金额	占期初基金资产净值比例(%)
1	688508	芯朋微	37,899,501.02	18.61
2	600763	通策医疗	32,451,004.06	15.93
3	000998	隆平高科	30,507,508.10	14.98
4	300037	新宙邦	25,433,201.80	12.49
5	300308	中际旭创	24,587,579.00	12.07
6	002531	天顺风能	23,991,198.00	11.78
7	603501	韦尔股份	23,099,266.34	11.34
8	600570	恒生电子	22,849,826.60	11.22
9	300451	创业慧康	22,654,208.46	11.12
10	300036	超图软件	21,388,265.00	10.50
11	300677	英科医疗	20,961,452.40	10.29
12	603160	汇顶科技	20,572,095.00	10.10
13	002271	东方雨虹	19,800,482.00	9.72
14	688037	芯源微	19,152,945.13	9.40
15	688337	普源精电	18,921,526.45	9.29
16	002230	科大讯飞	18,506,755.00	9.09
17	300498	温氏股份	17,448,767.69	8.57
18	002859	洁美科技	17,229,692.00	8.46
19	600975	新五丰	17,103,759.06	8.40
20	300661	圣邦股份	17,025,689.60	8.36
21	600276	恒瑞医药	16,185,642.19	7.95
22	603799	华友钴业	15,859,708.70	7.79
23	605376	博迁新材	15,819,501.00	7.77
24	600522	中天科技	15,452,866.00	7.59
25	300454	深信服	15,280,439.00	7.50
26	688368	晶丰明源	15,080,930.11	7.40
27	300373	扬杰科技	15,018,616.00	7.37

28	688378	奥来德	14,909,772.76	7.32
29	300347	泰格医药	14,089,988.00	6.92
30	688236	春立医疗	13,636,721.69	6.69
31	688031	星环科技	13,376,837.53	6.57
32	600399	抚顺特钢	13,073,790.00	6.42
33	688111	金山办公	12,900,221.99	6.33
34	603986	兆易创新	12,680,259.00	6.23
35	300750	宁德时代	12,465,854.25	6.12
36	000021	深科技	11,695,009.00	5.74
37	688176	亚虹医药	11,541,164.71	5.67
38	300291	百纳千成	10,940,409.00	5.37
39	688239	航宇科技	10,719,221.00	5.26
40	300494	盛天网络	10,660,747.00	5.23
41	002714	牧原股份	10,401,260.51	5.11
42	688331	荣昌生物	10,296,723.75	5.05
43	300232	洲明科技	10,240,318.00	5.03
44	600745	闻泰科技	10,031,186.00	4.92
45	301456	盘古智能	9,875,246.06	4.85
46	688200	华峰测控	9,873,488.14	4.85
47	002709	天赐材料	9,864,110.00	4.84
48	688235	百济神州	9,659,613.38	4.74
49	300820	英杰电气	9,601,528.11	4.71
50	300559	佳发教育	9,429,497.00	4.63
51	688369	致远互联	9,274,367.72	4.55
52	600977	中国电影	9,234,414.00	4.53
53	603477	巨星农牧	8,825,836.82	4.33
54	300474	景嘉微	8,824,698.00	4.33
55	301333	诺思格	8,507,367.40	4.18
56	603305	旭升集团	8,204,143.36	4.03
57	688099	晶晨股份	8,131,289.50	3.99
58	002049	紫光国微	8,121,957.00	3.99
59	300456	赛微电子	7,877,976.00	3.87
60	301319	唯特偶	7,858,129.30	3.86
61	300502	新易盛	7,755,950.00	3.81
62	603306	华懋科技	7,735,846.00	3.80
63	002332	仙琚制药	7,633,266.00	3.75
64	300031	宝通科技	7,613,491.00	3.74
65	002410	广联达	7,558,787.84	3.71
66	688153	唯捷创芯	7,518,160.59	3.69
67	688520	神州细胞	7,508,528.18	3.69
68	688110	东芯股份	7,234,217.23	3.55
69	603507	振江股份	7,195,409.00	3.53
70	603129	春风动力	7,137,060.00	3.50

71	601689	拓普集团	7,050,060.00	3.46
72	000938	紫光股份	6,771,353.72	3.32
73	300558	贝达药业	6,746,758.00	3.31
74	688012	中微公司	6,634,405.10	3.26
75	002044	美年健康	6,424,618.00	3.15
76	300418	昆仑万维	6,344,227.00	3.11
77	688336	三生国健	6,338,407.98	3.11
78	600941	中国移动	6,329,775.74	3.11
79	000975	银泰黄金	6,123,227.44	3.01
80	603259	药明康德	6,013,678.00	2.95
81	301031	中熔电气	5,988,249.20	2.94
82	688381	帝奥微	5,889,740.06	2.89
83	301393	昊帆生物	5,866,979.35	2.88
84	688601	力芯微	5,836,647.29	2.87
85	688120	华海清科	5,814,086.82	2.85
86	300986	志特新材	5,789,895.90	2.84
87	603039	泛微网络	5,775,994.00	2.84
88	600346	恒力石化	5,712,455.00	2.80
89	300769	德方纳米	5,671,379.42	2.78
90	603882	金域医学	5,652,700.00	2.78
91	300633	开立医疗	5,647,978.00	2.77
92	688141	杰华特	5,582,314.04	2.74
93	688023	安恒信息	5,465,731.45	2.68
94	688266	泽璟制药	5,288,851.09	2.60
95	688428	诺诚健华	5,272,653.91	2.59
96	000810	创维数字	5,108,081.00	2.51
97	688229	博睿数据	4,932,963.73	2.42
98	688270	臻镭科技	4,918,390.39	2.41
99	688332	中科蓝讯	4,888,749.22	2.40
100	002459	晶澳科技	4,878,638.52	2.40
101	301095	广立微	4,877,529.00	2.39
102	002738	中矿资源	4,868,877.40	2.39
103	688137	近岸蛋白	4,659,126.50	2.29
104	002493	荣盛石化	4,630,823.00	2.27
105	600228	返利科技	4,616,026.00	2.27
106	603186	华正新材	4,602,494.00	2.26
107	300394	天孚通信	4,594,161.40	2.26
108	002821	凯莱英	4,520,474.00	2.22
109	300226	上海钢联	4,519,464.00	2.22
110	688005	容百科技	4,480,931.41	2.20
111	002385	大北农	4,452,399.00	2.19
112	300049	福瑞股份	4,354,245.00	2.14
113	603668	天马科技	4,317,063.00	2.12

114	605117	德业股份	4,312,754.04	2.12
115	301283	聚胶股份	4,306,296.37	2.11
116	300274	阳光电源	4,285,226.00	2.10
117	688590	新致软件	4,245,614.08	2.08
118	002036	联创电子	4,179,077.00	2.05
119	601138	工业富联	4,164,016.00	2.04
120	600588	用友网络	4,124,629.15	2.02
121	300298	三诺生物	4,110,204.00	2.02
122	603606	东方电缆	4,104,941.00	2.02
123	300158	振东制药	4,086,786.00	2.01

注：本表“本期累计买入金额”按买入成交金额（成交单价乘以成交数量）填列，不考虑相关交易费用。

8.4.2 累计卖出金额超期初基金资产净值 2%或前 20 名的股票明细

金额单位：人民币元

序号	股票代码	股票名称	本期累计卖出金额	占期初基金资产净值比例(%)
1	600570	恒生电子	35,157,161.67	17.26
2	300308	中际旭创	29,501,974.14	14.48
3	300451	创业慧康	25,261,506.00	12.40
4	688508	芯朋微	24,411,606.82	11.98
5	603160	汇顶科技	24,118,988.53	11.84
6	688378	奥来德	22,771,988.23	11.18
7	002230	科大讯飞	21,337,299.47	10.48
8	600975	新五丰	20,166,837.00	9.90
9	600763	通策医疗	19,731,191.00	9.69
10	600276	恒瑞医药	17,012,821.80	8.35
11	688368	晶丰明源	15,939,712.18	7.83
12	688037	芯源微	15,847,877.45	7.78
13	600522	中天科技	14,710,282.78	7.22
14	603799	华友钴业	14,553,486.60	7.14
15	300494	盛天网络	14,249,717.00	7.00
16	688111	金山办公	13,938,498.15	6.84
17	000975	银泰黄金	12,799,961.00	6.28
18	000021	深科技	12,769,819.00	6.27
19	300232	洲明科技	12,535,859.00	6.15
20	688235	百济神州	12,375,684.84	6.08
21	603986	兆易创新	11,661,784.00	5.73
22	300750	宁德时代	11,416,224.40	5.60
23	688369	致远互联	11,218,912.06	5.51
24	603501	韦尔股份	10,982,697.70	5.39
25	300454	深信服	10,683,847.00	5.25
26	600977	中国电影	10,632,213.08	5.22

27	688002	睿创微纳	10,555,044.17	5.18
28	301031	中熔电气	10,469,432.88	5.14
29	688381	帝奥微	10,441,886.01	5.13
30	603477	巨星农牧	10,385,597.00	5.10
31	300559	佳发教育	10,361,368.00	5.09
32	688331	荣昌生物	10,276,067.02	5.04
33	688176	亚虹医药	10,102,806.27	4.96
34	300291	百纳千成	10,094,548.00	4.96
35	002415	海康威视	10,045,877.00	4.93
36	688031	星环科技	9,971,656.12	4.90
37	002531	天顺风能	9,816,195.00	4.82
38	688766	普冉股份	9,662,914.55	4.74
39	300474	景嘉微	9,439,775.10	4.63
40	002709	天赐材料	9,107,939.00	4.47
41	688239	航宇科技	9,008,361.89	4.42
42	688153	唯捷创芯	8,972,440.95	4.40
43	300498	温氏股份	8,970,586.39	4.40
44	300820	英杰电气	8,954,658.74	4.40
45	688498	源杰科技	8,893,471.66	4.37
46	688236	春立医疗	8,805,631.10	4.32
47	300031	宝通科技	8,805,352.87	4.32
48	600745	闻泰科技	8,749,251.00	4.30
49	301333	诺思格	8,704,047.55	4.27
50	688110	东芯股份	8,540,478.40	4.19
51	300418	昆仑万维	8,277,332.00	4.06
52	688200	华峰测控	8,140,500.67	4.00
53	000998	隆平高科	8,046,133.00	3.95
54	002049	紫光国微	7,868,733.38	3.86
55	603129	春风动力	7,713,376.00	3.79
56	301319	唯特偶	7,631,780.64	3.75
57	300496	中科创达	7,622,519.99	3.74
58	300661	圣邦股份	7,475,274.00	3.67
59	688336	三生国健	7,200,172.57	3.53
60	300014	亿纬锂能	7,179,848.06	3.52
61	603305	旭升集团	7,173,504.80	3.52
62	605376	博迁新材	7,172,363.00	3.52
63	688300	联瑞新材	7,151,992.57	3.51
64	603306	华懋科技	7,115,326.00	3.49
65	601689	拓普集团	7,068,961.00	3.47
66	000938	紫光股份	7,028,109.00	3.45
67	688008	澜起科技	7,022,820.09	3.45
68	301283	聚胶股份	7,006,704.30	3.44
69	688099	晶晨股份	6,966,270.29	3.42

70	603507	振江股份	6,905,409.00	3.39
71	600941	中国移动	6,870,894.03	3.37
72	002410	广联达	6,736,522.20	3.31
73	300037	新宙邦	6,721,775.00	3.30
74	688601	力芯微	6,591,936.32	3.24
75	300502	新易盛	6,565,460.00	3.22
76	688120	华海清科	6,340,794.78	3.11
77	300558	贝达药业	6,217,561.00	3.05
78	300986	志特新材	6,203,044.64	3.05
79	300226	上海钢联	6,019,296.12	2.96
80	300347	泰格医药	5,955,373.00	2.92
81	688332	中科蓝讯	5,938,382.55	2.92
82	688023	安恒信息	5,839,521.47	2.87
83	603039	泛微网络	5,778,347.00	2.84
84	002859	洁美科技	5,637,482.00	2.77
85	600346	恒力石化	5,603,167.00	2.75
86	000810	创维数字	5,517,807.00	2.71
87	688012	中微公司	5,397,277.98	2.65
88	002738	中矿资源	5,263,424.80	2.58
89	603606	东方电缆	5,245,504.00	2.58
90	300769	德方纳米	5,106,840.40	2.51
91	300806	斯迪克	5,059,489.98	2.48
92	600399	抚顺特钢	5,049,739.00	2.48
93	300782	卓胜微	5,040,838.00	2.47
94	300036	超图软件	4,952,414.00	2.43
95	600166	福田汽车	4,828,671.00	2.37
96	002459	晶澳科技	4,806,595.20	2.36
97	688229	博睿数据	4,761,814.84	2.34
98	300725	药石科技	4,671,544.00	2.29
99	688141	杰华特	4,656,946.29	2.29
100	688428	诺诚健华	4,646,966.33	2.28
101	688266	泽璟制药	4,608,517.00	2.26
102	300850	新强联	4,555,232.00	2.24
103	300049	福瑞股份	4,501,900.00	2.21
104	688590	新致软件	4,449,187.48	2.18
105	688270	臻镭科技	4,391,372.17	2.16
106	600228	返利科技	4,362,345.00	2.14
107	300394	天孚通信	4,325,734.28	2.12
108	600588	用友网络	4,319,321.65	2.12
109	300158	振东制药	4,314,929.00	2.12
110	688005	容百科技	4,311,040.46	2.12
111	603186	华正新材	4,301,003.00	2.11
112	603668	天马科技	4,257,256.00	2.09

113	301393	昊帆生物	4,245,218.10	2.08
114	300274	阳光电源	4,200,599.00	2.06
115	002493	荣盛石化	4,187,904.00	2.06
116	002385	大北农	4,175,020.00	2.05
117	002475	立讯精密	4,134,582.00	2.03
118	300677	英科医疗	4,076,013.20	2.00

注：本表“本期累计卖出金额”按卖出成交金额（成交单价乘以成交数量）填列，不考虑相关交易费用。

8.4.3 买入股票的成本总额及卖出股票的收入总额

单位：人民币元

买入股票成本（成交）总额	1,357,532,500.92
卖出股票收入（成交）总额	1,191,025,145.94

注：本表“买入股票成本（成交）总额”，“卖出股票收入（成交）总额”均按买卖成交金额（成交单价乘以成交数量）填列，不考虑相关交易费用。

8.5 期末按债券品种分类的债券投资组合

本基金本报告期末未持有债券投资。

8.6 期末按公允价值占基金资产净值比例大小排序的前五名债券投资明细

本基金本报告期末未持有债券。

8.7 期末按公允价值占基金资产净值比例大小排序的所有资产支持证券投资明细

本基金于本报告期末未持有资产支持证券。

8.8 报告期末按公允价值占基金资产净值比例大小排序的前五名贵金属投资明细

本基金于本报告期末未持有贵金属。

8.9 期末按公允价值占基金资产净值比例大小排序的前五名权证投资明细

本基金于本报告期末未持有权证。

8.10 本基金投资股指期货的投资政策

本基金于本报告期末未持有股指期货合约。

8.11 报告期末本基金投资的国债期货交易情况说明

8.11.1 本期国债期货投资政策

本基金于本报告期内未持有国债期货合约。

8.11.2 本期国债期货投资评价

本基金于本报告期末未持有国债期货合约。

8.12 投资组合报告附注

8.12.1 基金投资的前十名证券的发行主体本期是否出现被监管部门立案调查，或在报告编制日前一年内受到公开谴责、处罚的情形

本基金投资的前十名证券的发行主体本期没有被监管部门立案调查，或在报告编制日前一年内受到公开谴责、处罚的情形。

8.12.2 基金投资的前十名股票是否超出基金合同规定的备选股票库

本基金投资的前十名股票没有超出基金合同规定的备选股票库。

8.12.3 期末其他各项资产构成

单位：人民币元

序号	名称	金额
1	存出保证金	107,315.57
2	应收清算款	24,502.78
3	应收股利	-
4	应收利息	-
5	应收申购款	3,125,987.82
6	其他应收款	-
7	待摊费用	-
8	其他	-
9	合计	3,257,806.17

8.12.4 期末持有的处于转股期的可转换债券明细

本基金本报告期末未持有处于转股期的可转换债券。

8.12.5 期末前十名股票中存在流通受限情况的说明

金额单位：人民币元

序号	股票代码	股票名称	流通受限部分的公允价值	占基金资产净值比例 (%)	流通受限情况说明
1	688337	普源精电	16,221,634.42	4.16	重大事项停牌

8.12.6 投资组合报告附注的其他文字描述部分

由于四舍五入原因，本报告中涉及比例计算的分项之和与合计项之间可能存在尾差。

§9 基金份额持有人信息

9.1 期末基金份额持有人户数及持有人结构

份额单位：份

份额级别	持有人户数	户均持有的基金份额	持有人结构	
			机构投资者	个人投资者

	(户)		持有份额	占总份 额比例 (%)	持有份额	占总 份额 比例 (%)
西部利得 景程混合 A	5,771	16,395.06	83,535,803.31	88.29	11,080,061.25	11.71
西部利得 景程混合 C	11,309	20,444.84	210,195,496.94	90.91	21,015,217.81	9.09
合计	16,923	19,253.48	293,731,300.25	90.15	32,095,279.06	9.85

注：1. “持有人户数”合计数小于各份额级别持有人户数的总和，是由于一个持有人同时持有多个级别基金份额；

2. 分级基金机构/个人投资者持有份额占总份额比例的计算中，对下属分级基金，比例的分母采用各自级别的份额，对合计数，比例的分母采用下属分级基金份额的合计数（即期末基金份额总额）。

9.2 期末基金管理人的从业人员持有本基金的情况

项目	份额级别	持有份额总数（份）	占基金总份额比例 (%)
基金管 理人所 有从业 人员持 有本基 金	西部利得景程混合 A	592,888.18	0.6266
	西部利得景程混合 C	335,679.85	0.1452
	合计	928,568.03	0.2850

9.3 期末基金管理人的从业人员持有本开放式基金份额总量区间情况

项目	份额级别	持有基金份额总量的数量区间（万份）
本公司高级管理人 员、基金投资和研 究部门负责人持有本开 放式基金	西部利得景程混合 A	10~50
	西部利得景程混合 C	-
	合计	10~50
本基金基金经理持有 本开放式基金	西部利得景程混合 A	10~50
	西部利得景程混合 C	10~50
	合计	50~100

§ 10 开放式基金份额变动

单位：份

项目	西部利得景程混合 A	西部利得景程混合 C
基金合同生效日 (2018 年 6 月 20 日) 基金份额总额	69,187,085.21	142,890,801.46
本报告期期初基金 份额总额	121,919,890.24	53,663,599.62
本报告期基金总申 购份额	40,855,245.44	256,043,839.61
减：本报告期基金 总赎回份额	68,159,271.12	78,496,724.48
本报告期基金拆分 变动份额	-	-
本报告期期末基金 份额总额	94,615,864.56	231,210,714.75

注：其中“总申购份额”含红利再投、转换入份额；“总赎回份额”含转换出份额。

§ 11 重大事件揭示

11.1 基金份额持有人大会决议

本报告期内未召开本基金份额持有人大会，无基金份额持有人大会决议。

11.2 基金管理人、基金托管人的专门基金托管部门的重大人事变动

本报告期内基金管理人重大人事变动如下：

基金管理人于 2023 年 11 月完成独立董事变更的工商变更备案，由吴弘变更为尚淑莉。

本报告期内，无涉及本基金托管人的专门基金托管部门的重大人事变动。

11.3 涉及基金管理人、基金财产、基金托管业务的诉讼

本报告期内本基金无涉及基金管理人、基金财产、基金托管业务的诉讼事项。

11.4 基金投资策略的改变

本报告期内本基金投资策略未发生改变。

11.5 为基金进行审计的会计师事务所情况

本基金聘请毕马威华振会计师事务所（特殊普通合伙）为本基金进行审计。本报告期应支付毕马威华振会计师事务所（特殊普通合伙）审计费人民币 38,000 元。

11.6 管理人、托管人及其高级管理人员受稽查或处罚等情况

11.6.1 管理人及其高级管理人员受稽查或处罚等情况

本报告期内基金管理人及其高级管理人员无受稽查或处罚等情况。

11.6.2 托管人及其高级管理人员受稽查或处罚等情况

本报告期内，本基金托管人的托管业务部门及其相关高级管理人员无受稽查或处罚等情况。

11.7 基金租用证券公司交易单元的有关情况

11.7.1 基金租用证券公司交易单元进行股票投资及佣金支付情况

金额单位：人民币元

券商名称	交易单元数量	股票交易		应支付该券商的佣金		备注
		成交金额	占当期股票成交总额的比例 (%)	佣金	占当期佣金总量的比例 (%)	
上海证券	2	811,248,430.17	31.99	596,393.16	43.06	-
长江证券	2	782,376,240.76	30.85	343,692.13	24.81	-
天风证券	1	485,583,644.93	19.15	210,621.12	15.21	-
中信建投	2	341,458,569.36	13.46	150,219.26	10.85	-
西部证券	2	113,868,784.18	4.49	83,504.21	6.03	-
国盛证券	2	1,444,107.81	0.06	623.00	0.04	-
东吴证券	1	-	-	-	-	-
国泰君安	2	-	-	-	-	-
西藏东方财富	2	-	-	-	-	-
中银国际	2	-	-	-	-	-

注：1. 基金租用席位的选择标准是：（1）实力雄厚，信誉良好；（2）财务状况良好，各项财务指标显示公司经营状况稳定；（3）经营行为规范，在最近一年内无重大违规经营行为；（4）内部管理规范、严格，具备健全的内控制度，并能满足基金运作高度保密的要求；（5）公司具有较强的研究能力，能及时、全面、定期提供具有相当质量的关于宏观经济面分析、行业发展趋势及证券市场走向、个股分析的研究报告以及丰富全面的信息服务；能根据基金投资的特定要求，提供专门研究报告。选择程序是：根据对各券商提供的各项投资、研究服务情况的考评结果，符合席位券商标准的，由公司研究部提出席位券商的调整意见（调整名单及调整原因），并经公司批准。

11.7.2 基金租用证券公司交易单元进行其他证券投资的情况

金额单位：人民币元

券商名称	债券交易		债券回购交易		权证交易	
	成交金额	占当期债券成交总额的比例(%)	成交金额	占当期债券回购成交总额的比例(%)	成交金额	占当期权证成交总额的比例(%)
上海证券	408,072.79	27.71	-	-	-	-
长江证券	1,064,395.05	72.29	-	-	-	-
天风证券	-	-	-	-	-	-
中信建投	-	-	80,000,000.00	100.00	-	-
西部证券	-	-	-	-	-	-
国盛证券	-	-	-	-	-	-
东吴证券	-	-	-	-	-	-
国泰君安	-	-	-	-	-	-
西藏东方财富	-	-	-	-	-	-
中银国际	-	-	-	-	-	-

11.8 其他重大事件

序号	公告事项	法定披露方式	法定披露日期
1	西部利得基金管理有限公司关于即将终止民商基金销售（上海）有限公司办理相关销售业务的提示性公告	基金管理人公司网站、中国证监会基金电子披露网站及本基金选定的信息披露报纸	2023年4月6日
2	西部利得基金管理有限公司关于即将终止浦领基金销售有限公司办理相关销售业务并为投资者办理转托管业务的提示性公告	同上	2023年6月1日
3	西部利得基金管理有限公司关于调低旗下部分基金费率并修改基金合同等事项的公告	同上	2023年7月29日

§ 12 影响投资者决策的其他重要信息

12.1 报告期内单一投资者持有基金份额比例达到或超过 20%的情况

投资者类别	报告期内持有基金份额变化情况					报告期末持有基金情况	
	序号	持有基金份额比例达到或者超过 20%的时间区间	期初份额	申购份额	赎回份额	持有份额	份额占比(%)
机构	1	20230101-20230813	63,336,455.02	0.00	63,336,455.02	0.00	0.00
	2	20230106-20230625	34,842,179.60	11,460,004.58	16,718,761.36	29,583,422.82	9.08
产品	1	20230101-20230525	42,716,905.25	0.00	0.00	42,716,905.25	13.11
	2	20230626-20230712	42,716,905.25	0.00	0.00	42,716,905.25	13.11

产品特有风险

报告期内，本基金存在单一投资者持有份额比例达到或超过 20%的情况，由此可能导致的特有风险主要包括：当投资者持有份额占比较为集中时，个别投资者的大额赎回可能会对基金资产运作及净值表现产生较大影响；极端情况下基金管理人可能无法以合理价格及时变现基金资产以应对投资者的赎回申请，可能带来流动性风险；如个别投资者大额赎回引发巨额赎回，基金管理人可能根据基金合同约定决定部分延期赎回或暂停接受基金的赎回申请，可能影响投资者赎回业务办理；若个别投资者大额赎回后本基金出现连续六十个工作日基金资产净值低于 5000 万元，基金还可能面临转换运作方式、与其他基金合并或者终止基金合同等情形。

12.2 影响投资者决策的其他重要信息

无。

§ 13 备查文件目录

13.1 备查文件目录

- (1) 中国证监会批准设立的相关文件；
- (2) 本基金《基金合同》；
- (3) 本基金更新的《招募说明书》；
- (4) 本基金《托管协议》；
- (5) 基金管理人《基金管理资格证书》及《企业法人营业执照》；
- (6) 报告期内本基金公告的各项原稿。

13.2 存放地点

本基金管理人处——上海市浦东新区耀体路 276 号晶耀商务广场 3 号楼 9 层

13.3 查阅方式

(1) 书面查询：查阅时间为每工作日 8:30-11:30, 13:00-17:00。投资人可免费查阅，也可按工本费购买复印件。

(2) 网站查询：基金管理人网址：<http://www.westleadfund.com> 投资人对本报告如有疑问，可咨询本基金管理人西部利得基金管理有限公司，咨询电话 4007-007-818（免长途话费）或发电子邮件，E-mail:service@westleadfund.com。

西部利得基金管理有限公司

2024 年 3 月 28 日