### 上海宜泰医药科技股份有限公司 审计报告 上会师报字(2025)第 8048 号

上会会计师事务所(特殊普通合伙)中国 上海



Shanghai Certified Public Accountants (Special General Partnership)

#### 审计报告

上会师报字(2025)第 8048 号

#### 上海宣泰医药科技股份有限公司全体股东:

#### 一、审计意见

我们审计了上海宣泰医药科技股份有限公司(以下简称"宣泰医药")财务报表,包括2024年12月31日的合并及母公司资产负债表,2024年度的合并及母公司利润表、合并及母公司现金流量表、合并及母公司所有者权益变动表以及相关财务报表附注。

我们认为,后附的财务报表在所有重大方面按照企业会计准则的规定编制,公允反映了宣泰医药 2024 年 12 月 31 日的合并及母公司财务状况以及 2024 年度的合并及母公司经营成果和现金流量。

#### 二、形成审计意见的基础

我们按照中国注册会计师审计准则的规定执行了审计工作。审计报告的"注册会计师对财务报表审计的责任"部分进一步阐述了我们在这些准则下的责任。按照中国注册会计师职业道德守则,我们独立于宣泰医药,并履行了职业道德方面的其他责任。我们相信,我们获取的审计证据是充分、适当的,为发表审计意见提供了基础。

#### 三、关键审计事项

关键审计事项是我们根据职业判断,认为对本期财务报表审计最为重要的事项。 这些事项的应对以对财务报表整体进行审计并形成审计意见为背景,我们不对这些 事项单独发表意见。我们在审计中识别出的关键审计事项如下:



#### Shanghai Certified Public Accountants (Special General Partnership)

#### 1、营业收入的确认

宣泰医药的营业收入主要分为产品销售收入、CRO 研发服务收入、CMO 加工服务收入等。于 2024 年度,宣泰医药营业收入系人民币 511,619,303.14 元,较去年增加约 70.61%。由于营业收入是宣泰医药关键业绩指标之一,可能存在宣泰医药管理层通过不恰当的收入确认以达到特定目标或预期的固有风险。因此,将营业收入确定为关键审计事项。

#	噩	收	λ	<b>类型</b>	ı
用	7	иv	$\Lambda$	42.73	ı

#### 1、产品销售收入的确认: 2024年度,宣泰医药的产品销售收入 系人民币 350,663,350.26 元,占营业 收入的 68.54%。

#### 审计应对措施

- 本期财务报表审计中,就产品销售收入确认实施的审计程序包括:
- 1、了解与收入确认相关的关键内部控制,评价这些控制的设计,确定其是否得到执行,并测试相关内部控制的运行有效性;
- 2、检查销售框架合同及订单,了解主要合同条款或条件,评价收入确认方法是否适当;
- 3、对于内销收入,以抽样方式检查与收入确 认相关的支持性文件,包括销售订单、销售 发票、出库单、到货确认函等;对于出口收 入,以抽样方式检查销售订单、出口报关单、 货运提单、销售发票、运输工具到港记录等 支持性文件;
- 4、结合应收账款函证,以抽样方式向主要客户函证本期销售额;
- 5、实施截止测试,评价收入是否在恰当期间确认:
- 6、检查与营业收入相关的信息是否已在财务 报表中作出恰当列报。
- 2、CRO 研发服务收入的确认:

CRO(Contract Research Organization,合同研究组织,以下简称"CRO 研发服务"),宣泰医药的 CRO 研发服务合同分为在某一时段内履行履约义务的合同和在某一时点履行履约义务的合同。于 2024 年度,宣泰医药的 CRO 研发服务收入为人民币54,835,934.54 元,占营业收入10.72%。其中,宣泰医药按照累计已完成的工作量占预计总工作量的比例确定提

- 本期财务报表审计中,就 CRO 研发服务收入确认实施的审计程序包括:
- 1、了解和评价管理层与 CRO 研发服务收入确认相关的关键内部控制制度的设计和运行的有效性:
- 2、结合行业特征,执行分析性复核程序,判断 CRO 研发服务收入和毛利率变动的合理性:
- 54,835,934.54 元,占营业收入10.72%。 3、选取合同样本,对 CRO 研发服务收入执其中,宣泰医药按照累计已完成的工 行细节测试,包括:检查并复核关键合同条作量占预计总工作量的比例确定提 款、复核预计总工作量的合理性、检查已完



#### Shanghai Cortified Public Accountants (Special General Partnership)

重要收入类型	审计应对措施
供服务的履约进度,该过程涉及管理	成工作量归集的正确性、确认阶段性成果的
层的重大判断及估计,如估计发生变	文件、检查了解项目进度的沟通文件、复核
更将对 CRO 研发服务收入产生重大	履约进度计算表,检查收入的确认是否与披
影响等。	露的会计政策一致;
•	4、对 CRO 研发服务收入执行截止性测试,
	以评估 CRO 研发服务收入是否确认在恰当
	的会计期间;
	5、对报告期末账面价值、当期发生交易额重
	大的应收账款实施函证程序;
	6、评估报告期末应收账款的可收回性,包括
	检查期后回款情况,评估客户的经营情况和
	还款能力。

#### 四、其他信息

宣泰医药管理层对其他信息负责。其他信息包括年度报告等中涵盖的信息,但 不包括财务报表和我们的审计报告。

我们对财务报表发表的审计意见不涵盖其他信息,我们也不对其他信息发表任何形式的鉴证结论。

结合我们对财务报表的审计,我们的责任是阅读其他信息,在此过程中,考虑 其他信息是否与财务报表或我们在审计过程中了解到的情况存在重大不一致或者似 乎存在重大错报。

基于我们已执行的工作,如果我们确定其他信息存在重大错报,我们应当报告 该事实。在这方面,我们无任何事项需要报告。

#### 五、管理层和治理层对财务报表的责任

宣泰医药管理层(以下简称"管理层")负责按照企业会计准则的规定编制财务报表,使其实现公允反映,并设计、执行和维护必要的内部控制,以使财务报表不存在由于舞弊或错误导致的重大错报。



#### 上合合计师事务所(特殊普通合伙)

#### Shanghai Certified Public Accountants (Special General Partnership)

在编制财务报表时,管理层负责评估宣泰医药的持续经营能力,披露与持续经营相关的事项(如适用),并运用持续经营假设,除非管理层计划清算宣泰医药、终止运营或别无其他现实的选择。

治理层负责监督宣泰医药的财务报告过程。

#### 六、注册会计师对财务报表审计的责任

我们的目标是对财务报表整体是否不存在由于舞弊或错误导致的重大错报获取合理保证,并出具包含审计意见的审计报告。合理保证是高水平的保证,但并不能保证按照审计准则执行的审计在某一重大错报存在时总能发现。错报可能由于舞弊或错误导致,如果合理预期错报单独或汇总起来可能影响财务报表使用者依据财务报表作出的经济决策,则通常认为错报是重大的。

在按照审计准则执行审计工作的过程中,我们运用职业判断,并保持职业怀疑。 同时,我们也执行以下工作:

- 1、识别和评估由于舞弊或错误导致的财务报表重大错报风险,设计和实施审计程序以应对这些风险,并获取充分、适当的审计证据,作为发表审计意见的基础。由于舞弊可能涉及串通、伪造、故意遗漏、虚假陈述或凌驾于内部控制之上,未能发现由于舞弊导致的重大错报的风险高于未能发现由于错误导致的重大错报的风险。
  - 2、了解与审计相关的内部控制,以设计恰当的审计程序。
  - 3、评价管理层选用会计政策的恰当性和作出会计估计及相关披露的合理性。
- 4、对管理层使用持续经营假设的恰当性得出结论。同时,根据获取的审计证据,就可能导致对宣泰医药持续经营能力产生重大疑虑的事项或情况是否存在重大不确定性得出结论。如果我们得出结论认为存在重大不确定性,审计准则要求我们在审计报告中提请报表使用者注意财务报表中的相关披露;如果披露不充分,我们应当发表非无保留意见。我们的结论基于截至审计报告日可获得的信息。然而,未来的事项或情况可能导致宣泰医药不能持续经营。



Shanghai Certified Public Accountants (Special General Partnership)

- 5、评价财务报表的总体列报、结构和内容(包括披露),并评价财务报表是否 公允反映相关交易和事项。
- 6、就宣泰医药中实体或业务活动的财务信息获取充分、适当的审计证据,以对 合并财务报表发表审计意见。我们负责指导、监督和执行集团审计,并对审计意见 承担全部责任。

我们与治理层就计划的审计范围、时间安排和重大审计发现等事项进行沟通,包括沟通我们在审计中识别出的值得关注的内部控制缺陷。

我们还就已遵守与独立性相关的职业道德要求向治理层提供声明,并与治理层沟通可能被合理认为影响我们独立性的所有关系和其他事项,以及相关的防范措施(如适用)。

从与治理层沟通过的事项中,我们确定哪些事项对本期财务报表审计最为重要, 因而构成关键审计事项。我们在审计报告中描述这些事项,除非法律法规禁止公开 披露这些事项,或在极少数情形下,如果合理预期在审计报告中沟通某事项造成的 负面后果超过在公众利益方面产生的益处,我们确定不应在审计报告中沟通该事项。

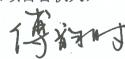
上会会计师事务所(特殊普通合伙)




中国 上海

中国注册会计师

(项目合伙人)



中国注册会计师



李令胄孟计宝

二〇二五年四月二十八日

1,210,258,935.42

会计机构负责人: 3470

1,273,004,337.76

所有者权益(或股东权益)合计 负债和所有者权益(或股东权益)总计

主管会计工作负责人:

1,361,620,252.55

1,453,304,093.20

资产总计

公司负责人:

## 合并资产负债表 2024年12月31日

会全01表

MPTELL LIGHT CONTINUE WAY	W. Carlo	and the state of the state of	H soll or Mooon	中	77878	Disable of the control of the contro	1 . o   o . o . o . o . o
	を任め	2024年12月31日	2023年12月31日	四季	と共民	2024年12月31日	2023年12月31日
流动资产:				<b>流动负债</b> :			
货币资金	1	225,785,781.43	641,783,808.70	短期借款			
交易性金融资产	2	507,742,124.86		交易性金融负债			
<b>衍生金融资产</b>				桁生金融负债			
成收票据				应付票据			
<b>拉多果</b>	m	103,524,626.45	65,919,444.72	应付账款	18	20,667,815.65	14,527,332.94
<b>小型型型</b>				預收數項			
福休養殖	4	13,059,733.35	17,856,445.39	合同负债	19	30,440,121.14	47,610,636.97
其他於珍樂	ca	2,731,474.01	2,167,143.94	应付取工薪酬	20	24,461,481.93	12,755,230.42
其中, 於吃過量				应交现费	21	8,881,873.55	2,009,999.94
が記録を発表				其他应付款	22	16,503,119.26	11,843,899.22
<b>体</b> 条	9	102,418,450.82	84,609,475.73	其中,应付利息			
( ) · · · · · · · · · · · · · · · · · ·				胶付股利		1,760,946.75	
今回答片	7	7,446,413.64	12,551,220.30	持有特售负债			
(1) (1) (1) (2) (2) (3) (4) (4) (4) (4) (4) (4) (4) (4) (4) (4				一年内到期的非流动负债	23	6,392.93	62,671.54
一年 子 型 語 名 計 派 引 解 小 年 上 年 子 型 語 名 計 派 引 解 予				其他流动负债	24	2,225,845.46	1,907,559.35
礼於南壤之村	00	13,609,284.63	127,121,199.56	流动负债合计		103,186,649.92	90,717,330.38
北中北路南場		976,317,889.19	952,008,738.34 非流动负债:	非流动负债。			
- 礼迹表读书				<b>水部借款</b>			
金万本谷				<b>应付债券</b>			
でなる女				其中。优先股			
大きなでかり 大笠ほ子 大笠ほ子 大笠を				水鉄億			
大部門 (大) 大 (大) (大)	6	64,416,376.31	64,197,542.19	租赁负债	25		22,431.78
其他权益工具投资				<b>水期</b> 应付款			
其他非流动会融资产				长期应付取工薪酬			
拉發性房地下				预计负债			
北海仏园	10	263,565,659.95	255,965,981.09	遊延收益	26	74,719,106.50	58,087,773.53
在建工程	11	80,754,194.31	15,354,678.60	遊延所得稅负债	16	2,393,999.02	2,533,781.44
生产性生物落产				其他非流动负债			
<b>北郊</b>				非流动负债合计		77,113,105.52	60,643,986.75
使用权格产	12	24,827.63	84,413.87	负债合计		180,299,755.44	151,361,317.13
无形殊产	13	21,650,482.01	27,591,084.70	27,591,084.70   所有者权益(或股东权益);			
其中: 数据资源				实收资本(或:股本)	27	453,340,000.00	453,340,000.00
开发支出				其他权益工具			
其中。数据资源				其中: 优先股			
**	14	18,385,750.74	18,385,750.74	水樂儀			
长期待裤费用	15	918,295.28	1,211,314.47		28	513,570,870.69	512,890,878.87
递延所得税资产	16	19,330,308.72	14,285,674.75		29	36,126,025.26	
其他非流动资产	17	7,940,309.06	12,535,073.80	其他综合收益	30		-131,292,42
非流动资产合计		476,986,204.01	409,611,514.21	专项储备			
				盈余公积	31	32,202,213.54	24,565,923.73
				未分配利润	32	310,017,278.79	219,593,425.24
				<b>归属于母公司所有者权益(或股东权益)合计</b>		1,273,004,337.76	1,210,258,935.42
				少数股东权益			
	L			医治型反称 (段形状应称) 企计		1,273,004,337,76	1,210,258,935,42

第制単位: 上海宣家医药科技股份有限公司

### 合并利润表 2024年度

会企02表 货币单位:人民币元

	七 大 大 大 去 玉	2024年度	2023年度		附注六 2	2024年度	2023年度
		511,619,303.14	299,871,288.42	(二) 按所有权归属分类			
其中: 营业收入	33	511,619,303.14	299,871,288.42	1、归属于母公司股东的净利润(净亏损以"一"号填列)	12	127,700,550.17	61,074,068.07
二、营业总成本		384,024,287.06	245,991,998.67	2、少数股东损益(净亏损以"一"号填列)			
	33	247,466,984.44	132,264,896.48	六、其他綜合收益的稅后浄觀		131,292.42	17,977.65
祝金及附加	34	2,713,038.71	3,031,626.14	(一) 归属母公司所有者的其他综合收益的税后净额		131,292.42	17,977.65
衛告费用	35	10,394,841.26	8,173,684.47	1、不能重分类进损益的其他综合收益			
4 中央 日本	36	44,854,353.91	35,756,982.28	(1) 重新计量设定受益计划变动额			
研发费用	37	84,924,730.08	74,005,449.29	(2)权益法下不能转损益的其他综合收益			
财务费用	300	-6,329,661.34	-7,240,639.99	(3) 其他权益工具投资公允价值变动			
其中: 利息费用		2,553.17	37,811.74	(4) 企业自身信用风险公允价值变动			
利息收入		4,330,643.05	6,077,806.09	(5) 其他			
加:其他收益	39	6,549,067.80	6,018,723.86	2、将重分类进损益的其他综合收益		131,292.42	17,977.65
投资收益(损失以"一"号填列)	40	12,044,930.79	11,369,093.27	(1)权益法下可转损益的其他综合收益			
其中: 对联营企业和合营企业的投资收益		561,658.09	-2,137,875.90	(2) 其他债权投资公允价值变动			
以棒余成本计量的金融资产终止确认收益				(3)金融资产重分类计入其他综合收益的金额			
净敞口套期收益(损失以"一"号填列)				(4)其他债权投资信用减值准备			
公允价值变动收益(损失以"一"号填列)				(5)现金流量套期储备			
信用減值损失(损失以"一"号填列)	41	-3,930,456.51	-805,908.37	(6) 外币财务报表折算差额		131,292.42	17,977.65
资产减值损失(损失以"-"号填列)	42	1,621,752.05	-1,531,527.40	(7)其他			
资产处置收益(损失以"-"号填列)	43		82,092.19	(二) 归属于少数股东的其他综合收益的祝后净额			
三、营业利润(亏损以"一"号填列)		143,880,310.21	69,011,763.30	69,011,763.30 七、综合收益总额	#	127,831,842.59	61,092,045.72
	44	5,649.23	128,136.26	(一) 归属于毋公司所有者的综合收益总额	1	127,831,842.59	61,092,045.72
减:营业外支出	45	1,803,759.21	3,149,118.08	(二) 归属于少数股东的综合收益总额			
四、利润总额(亏损总额以"一"号填列)		142,082,200.23	65,990,781.48	八、每股收益:			
滅。所得税费用	46	14,381,650.06	4,916,713.41	(一) 基本每股收益(元/股)		0.28	0.13
五、净利润(净亏损以"一"号填列)		127,700,550.17	61,074,068.07	(二)稀释每股收益(元/股)		0.28	0.13
(一) 按经营特续性分类							
1、持续经营净利润(净亏损以"一"号填列)		127,700,550.17	61,074,068.07				
2、终止经营净利润(净亏损以"一"号填列)							
			十年女子丁不在非人	# K	会计表	会計机构色語人: スパイプ	410

公司负责人:

Jum fy 計部

主管会计工作负责人、一人、「「「「「「「「「」」」」

会计机构负责人:汉子



合并现金流量表

2024年度

会企03表

货币单位: 人民币元 160,859.56 28,267,939.56 -28,267,939.56 -121,364,494.98 763,148,303.68 641,783,808.70 1,517,719.70 28,107,080.00 2023年度 641,783,808.70 225,785,781.43 36,215,478.82 64,094,938.88 -64,094,938.88 415,998,027.27 27,879,460.06 1,707,502.49 2024年度 化洪米 48 筹资活动产生的现金流量净额 其中:子公司吸收少数股东投资收到的现金 其中:子公司支付给少数股东的股利、利润 筹资活动现金流入小计 筹资活动现金流出小计 分配股利、利润或偿付利息支付的现金 2,172,011,250.00 | 3,207,603,287.66 | 四、汇率变动对现金及现金等价物的影响 收到其他与筹资活动有关的现金 支付其他与筹资活动有关的现金 加:期初现金及现金等价物余额 15,791,719.57 五、现金及现金等价物净增加额 期末现金及现金等价物余额 三、筹资活动产生的现金流量: 取得借款收到的现金 吸收投资收到的现金 偿还债务支付的现金 K 2,666,831,988.87 3,330,967,319.05 483,840,710.75 -107,572,311.82 74,235,800.42 5,729,538.37 61,268,514.29 12,958,036.70 2,182,991,278.12 3,223,395,007.23 3,292,011,250.00 322,697,161.06 11,765,056.30 338,912,375.77 184,720,485.99 325,954,339.07 38,956,069.05 4,450,158.41 2023年度 2,571,900,000.00 557,300,310.15 88,015,961.23 20,926,190.02 10,980,028.12 525,069,367.38 15,794,865.16 16,436,077.61 253,733,552.39 64,394,486.64 427,070,190.28 130,230,119.87 94,931,988.87 2024年度 化烘贴 48 84 处置固定资产、无形资产和其他长期资产收回的现金净额 购建固定资产、无形资产和其他长期资产支付的现金 取得子公司及其他营业单位支付的现金净额 投资活动产生的现金流量净额 经营活动产生的现金流量净额 处置子公司及其他营业单位收到的现金净额 投资活动现金流入小计 投资活动现金流出小计 经营活动现金流入小计 经营活动现金流出小计 编制单位:上海宣泰医药科技股份有限公司 支付给取工以及为取工支付的现金 項目 支付其他与经营活动有关的现金 支付其他与投资活动有关的现金 收到其他与经营活动有关的现金 销售商品、提供劳务收到的观金 购买商品、接受劳务支付的现金 收到其他与投资活动有关的现金 一、经营活动产生的现金流量。 二、投资活动产生的现金流量。 取得投资收益收到的现金 收回投资收到的现金 收到的税费返还 支付的各项税费 投资支付的现金

公司负责人:

計學的

主管会け工作负责人: フッルハベート 本工・日本

会计机构负责人: 元/



合并所有者权益变动表 2024年度

会企04表

编制单位:上海宣泰医药科技股份有限公司	(h)												後	货币单位: 人民币元
	角						2024年度金額	度金額						
	10/00					<b>归属于母公司所有者权益</b>	所有者权益							
211	7)	*	其他权益工具	**************************************	9	_	4-16/4/16		dh. ca sh. vib. dh	TO STATE OF THE PARTY OF THE PA	4	:	少数既然	所有者权益
	(或股本)	优先股	永续债 其	其他 具年ない	WE ATTOO	大陆郷田や耳	は国	はそれを	双风面信命	本が西内部	其	4t	月月	T A
一、上年年末余額	453,340,000.00			512,890,878.87	.87	-131,292.42		24,565,923.73		219,593,425.24		1,210,258,935.42		1,210,258,935.42
加: 会计政策变更														
前期差错更正														
其他														
二、本年年初余額	453,340,000.00			512,890,878.87	.87	-131,292.42		24,565,923.73		219,593,425.24		1,210,258,935.42		1,210,258,935.42
三、本年增减变动金额(减少以"一"号填列)				679,991.82	.82 36,126,025.26	6 131,292.42		7,636,289.81		90,423,853.55		62,745,402.34		62,745,402.34
(一)综合收益总额						131,292.42				127,700,550.17		127,831,842.59		127,831,842.59
(二) 所有者投入和减少资本				-20,967.64	.64 36,126,025.26	2						-36,146,992.90		-36,146,992.90
1、所有者投入的普通股														
2、其他权益工具持有者投入资本														
3、股份支付计入所有者权益的金额														
4、其他				-20,967.64	.64 36,126,025.26	9						-36,146,992.90		-36,146,992.90
(三) 利润分配								7,636,289.81		-37,276,696.62		-29,640,406.81		-29,640,406.81
1、提取盈余公积								7,636,289.81		-7,636,289.81				
2、对所有者(或股东)的分配										-29,640,406.81		-29,640,406.81		-29,640,406.81
3、其他														
(四) 所有者权益内部结转														
1、资本公积转增资本(或股本)														
2、盈余公积转增资本(或股本)														
3、盈余公积弥补亏损														
4、设定受益计划变动额结转留存收益														
5、其他綜合收益結转留存收益														
6、其他														
(五) 专项储备														
1、本期提取														
2、本期使用														
(六) 其他				700,959.46	.46							700,959.46		700,959.46
四、本年年末余額	453,340,000.00			513,570,870.69	36,126,025.26	9		32,202,213.54		310,017,278.79		1,273,004,337.76		1,273,004,337.76
And the state of	大き	30000000000000000000000000000000000000		主管会计工作负责人。		Jan Je	外巴山地	- 1 4-		9.	会计机构负责人。	d the	平米	JK.
								7					7	<b>Y</b>

合并所有者权益变动表(续)

2024年度

货币单位: 人民币元 -9,900.00 1,177,283,869.70 1,177,273,969.70 32,984,965.72 1,210,258,935.42 61,092,045.72 -28,107,080.00 -28,107,080.00 所有者权益 合计 少数股东 权益 1,177,283,869.70 32,984,965.72 1,210,258,935.42 1,177,273,969.70 61,092,045.72 -9,900.00 -28,107,080.00 -28,107,080.00 小井 其他 -8,910.00 188,384,981.69 188,376,071.69 31,217,353.55 61,074,068.07 -29,856,714.52 -1,749,634.52 -28,107,080.00 219,593,425.24 一般风险准备 未分配利润 -990.00 22,816,289.21 1,749,634.52 1,749,634.52 1,749,634.52 24,565,923.73 22,817,279.21 盈余公积 2023年度金额 专项储备 归属于母公司所有者权益 其他综合收益 17,977.65 -131,292.42 -149,270.07 17,977.65 -149,270.07 减;库存股 主管会计工作负责人: 512,890,878.87 512,890,878.87 512,890,878.87 资本公积 其他权益工具 优先股 水缘债 453,340,000.00 453,340,000.00 453,340,000.00 实收资本(或股本) 编制单位:上海宜泰医药料技股份有限公司 三、本年增减变动金额(减少以"一"号填列) 4、设定受益计划变动额结转留存收益 3、股份支付计入所有者权益的金额 2、其他权益工具持有者投入资本 2、盈余公积转增资本(或股本) 1、资本公积转增资本(或股本) 2、对所有者(或股东)的分配 5、其他综合收益结转留存收益 (二)所有者投入和减少资本 (四) 所有者权益内部结转 項田 1、所有者投入的普通股 3、盈余公积弥补亏损 (一) 综合收益总额 二、本年年初余额 四、本年年末余额 一、上年年末余额 加:会计政策变更 前期差错更正 1、提取盈余公积 (三)利润分配 (五)专项储备 2、本期使用 公司负责人: 1、本期提取 (六) 其他 其他 4、其他 3、其他 6、其他

日华

会计机构负责人: 以

 品 品 品 品

母公司资产负债表

2024年12月31日

会企01表

WHI WHI	松十以出	2024年12月31日	2023年12月31日	项目	附往十六	2024年12月31日	2023年12月31日
流动资产:				流动负债:		L	
货币资金		132,001,412.59	587,945,204.58	短期借款			
交易性金融資产		498,228,056.37		交易性金融负债			
衍生金融资产				衍生金融负债			
应收票据				应付票据			
应收账款	1	76,676,912.47	67,991,075.06	应付账款		23,795,686.08	12,360,204.73
应收款项融资				預收數項			
預付款项		14,128,371.21	6,862,272.90	合同负债		19,910,704.73	41,408,922.55
其他应收款	2	108,634,809.84	125,767,060.51	应付取工薪酬		18,318,423.50	9,727,746.14
其中: 应收利息				应交祝费		3,726,025.19	550,569.77
应收股利				其他应付款		13,979,521.42	11.554,610,16
存货		30,651,961.64	17,429,414.49	其中: 应付利息			
其中: 戴楊簽纂				应付股利		1,760,946,75	
合同资产		65,849,717.10	8,991,401.51	持有特售负债			
持有待售资产				一年内到期的非流动负债		6.392.93	62,671.54
一年内到期的非流动资产				其他流动负债		1.276,422.48	808.312.45
其他流动资产		3,388,341.83	115,360,054.88	流动负债合计		81,013,176,33	76.473,037.34
<b>派动资产合计</b>		929,559,583.05	930,346,483.93	非流动负债。			
非流动资产。				<b>大期借款</b>			
债权投资				应付债券			
其他徵权投资				其中: 优先股			
长期应收款				水鉄衛			
长期股权投资	3	213,997,044.28	179,152,067.51	和赁负债			22,431.78
其他权益工具投资				长期应付款			
其他非流动金融资产				长期应付职工薪酬			
投资性房地产				预计负债			
固定资产		164,885,788.13	169,075,932.90	選延收益		74,405,941.74	57,844,653.53
在建工程		16,341,213.05	3,604,529.73	递延所得税负债		2,765.20	
生产性生物资产				其他非流动负债			
<b>浙八贤</b>				非流动负债合计		74,408,706.94	57,867,085.31
使用权资产		24,827.63	84,413.87	负债合计		155,421,883.27	134,340,122.65
无形资产		12,136,156.14	17,716,927.60	所有者权益(或股东权益);			
其中: 数据资源				实收资本(或:股本)		453,340,000.00	453,340,000.00
开发支出				其他权益工具			
其中: 数据资源				其中: 优先股			
商誉				永续债			
长期待練费用		851,461.62	1,104,495.11	<b>资本公积</b>		511,089,343.85	511,110,311.49
递延所得税资产		9,285,822.80	13,530,728.40	减:库存股		36,126,025.26	
其他非流动资产		711,861.40	1,520,920.00	其他综合收益			
非流动资产合计		418,234,175.05	385,790,015.12	专项储备			
				通余公积		32,202,213.54	24,565,923.73
				未分配利润		231,866,342.70	192,780,141.18
				所有者权益(或股东权益)合计		1,192,371,874.83	1,181,796,376.40
上面比如		1.347.793.758.10	1.316 136 499 DE	存得を存在するは、長馬をおしては			

会计机构负责人。从少一口子

主管会计工作负责人。

Manual 活動

公司负责人。

母公司利润表 2024年度

C 份							会企02表
编制单位:上海宣泰医药科技股份有限公司						货币.	货币单位: 人民币元
	松十六	2024年度	2023年度	項目	米十米級	2024年度	2023年度
一、南小收入	4	365,799,086.45	214,586,145.28	四、净利润(净亏损以"一"号填列)		76,362,898.14	17,496,345.18
滅: 哲业成本	4	188,233,095.50	131,647,037.46	(一) 持续经营净利润 (净亏损以"一"号填列)		76,362,898.14	17,496,345.18
		1,519,942.40	2,234,567.98	(二)终止经营净利润(净亏损以"一"号填列)			
衛衛費用		7,393,994.91	5,497,661.83 五、	五、其他综合收益的税后净额			
<b>普姆费用</b>		26,699,875.96	19,960,477.66	(一) 不能重分类进损益的其他综合收益			
研发费用		75,482,923.77	65,573,016.10	1、重新计量设定受益计划变动额			
财务费用		-2,792,794.15	-6,776,598.45	2、权益法下不能转损益的其他综合收益			
其中: 利息费用		2,553.17	37,811.74	3、其他权益工具投资公允价值变动			
利息收入		2,204,011.29	5,623,456.80	4、企业自身信用风险公允价值变动			
加: 其他收益		3,892,111.26	5,557,678.58	5、其他			
投资收益(损失以"一"号填列)	2	11,360,904.79	13,385,536.15	(二) 将重分类进损益的其他综合收益			
其中: 对联营企业和合营企业的投资收益		-155,023.23	-121,433.02	1、权益法下可转损益的其他综合收益			
以棒余成本计量的金融资产终止确认收益				2、其他债权投资公允价值变动			
净散口套期收益(损失以"一"号填列)				3、金融资产重分类计入其他综合收益的金额			
公允价值变动收益(损失以"一"号填列)				4、其他债权投资信用减值准备			
信用减值损失(损失以"一"号填列)		-2,519,344.99	-560,676.70	5、现金流量套期储备			
资产减值损失(损失以"-"号填列)		1,630,404.34	-1,039,180.89	6、外币财务报表折算差额			
资产处置收益(损失以"-"号填列)		35,709.18	82,092.19	7、其他			
二、营业利润(亏损以"一"号填列)		83,661,832.64	13,875,432.03 六、	六、综合收益总额		76,362,898.14	17,496,345.18
加:普业外收入			2,054,432.77 七、	七、每股收益;			
减:营业外支出		455,692.53	1,366,429.13	(一) 基本每股收益(元/股)			
三、利润总额(亏损总额以"一"号域列)		83,206,140.11	14,563,435.67	(二)稀释每股收益(元/股)			
<b>减</b> 。所得税费用		6,843,241.97	-2,932,909.51				

公司负责人:

主管会计工作负责人。

会计机构负责人: 人口

0 0 编制单位。上海宜惠医药料本即品有

## 母公司现金流量表 2024年度

	七十世祖	一样	9003年度	2024年度		
2024年度 2023年度		立	ZOT OFFICE		附往十六	
		三、筹资活动产生的现金流量。				、经营活动产生的现金流量;
		吸收投资收到的现金	228,091,518.11	330,106,201.81		销售商品、提供劳务收到的现金
		取得借數收到的现金	614,756.33	2,436,154.49		收到的稅费返还
		收到其他与筹资活动有关的现金	20,644,056.88	70,711,229.96		收到其他与经营活动有关的现金
		筹资括动现金流入小计	249,350,331.32	403,253,586.26		经营活动现金流入小计
		偿还债务支付的现金	143,065,091.78	218,240,393.18		购买商品、接受劳务支付的现金
27,879,460.06 28,107,080.00		分配股利、利润或偿付利息支付的现金	50,199,993.68	53,562,603.61		支付给职工以及为职工支付的现金
36,215,478.82 160,859.56		支付其他与筹资活动有关的现金	3,767,468.91	2,063,715.02		支付的各项税费
64,094,938.88 28,267,939.56		筹资活动现金流出小计	119,235,414.82	91,698,186.27		支付其他与经营活动有关的现金
-64,094,938.88 -28,267,939.56	7	筹资活动产生的现金流量净额	316,267,969.19	365,564,898.08	4	经营活动现金流出小计
414,194.64 1,454,580.34		四、汇率变动对现金及现金等价物的影响	-66,917,637.87	37,688,688.18		经营活动产生的现金流量净额
455,943,791.99 -155,569,134.55	4	五、现金及现金等价物净增加额				二、投资活动产生的现金流量;
587,945,204.58 743,514,339.13	IÑ.	加:期初现金及现金等价物余额	3,207,603,287.66	2,155,011,250.00		收回投资收到的现金
132,001,412.59 587,945,204.58		六、期末现金及现金等价物余额	15,791,719.57	10,885,093.87		取得投资收益收到的现金
				50,000.00		处置固定资产、无形资产和其他长期资产收回的现金净额
						处置子公司及其他普业单位收到的现金净额
						收到其他与投资活动有关的现金
			3,223,395,007.23	2,165,946,343.87		投资活动现金流入小计
			10,121,894.69	15,498,079.80		购建固定资产、无形资产和其他长期资产支付的现金
			3,275,111,250.00	2,580,400,000.00		投资支付的现金
						取得子公司及其他营业单位支付的现金净额
						支付其他与投资活动有关的现金
			3,285,233,144.69	2,595,898,079.80		投资活动现金流出小计
			C1 020 127 1C	20 705 270 007		

公司负责人:





会计机构负责人:



# 母公司所有者权益变动表

会企04表

货币单位: 人民币元 1,181,796,376.40 1,181,796,376.40 10,575,498.43 76,362,898.14 -36,146,992.90 -36,146,992.90 1,192,371,874.83 -29,640,406.81 -29,640,406.81 所有者权益 合计 其他 24,565,923.73 192,780,141.18 76,362,898.14 32,202,213.54 231,866,342.70 192,780,141.18 7,636,289.81 39,086,201.52 7,636,289.81 -37,276,696.62 -7,636,289.81 -29,640,406.81 未分配利润 7,636,289.81 24,565,923.73 盈余公积 专项储备 其他综合收益 2024年度金额 库存股 36,126,025.26 36,126,025.26 36,126,025.26 36,126,025.26 減: 511,089,343.85 -20,967.64 -20,967.64 -20,967.64 511,110,311.49 511,110,311.49 资本公积 其他 其他权益工具 永续债 优先股 453,340,000.00 453,340,000.00 453,340,000.00 实收资本 (或股本) 编制单位:上海宣泰医药科技股份有限公司 三、本年增减变动金额(减少以"一"号填列) 0 4、设定受益计划变动额结转留存收益 3、股份支付计入所有者权益的金额 2、其他权益工具持有者投入资本 1、资本公积转增资本(或股本) 2、盈余公积转增资本(或股本) 5、其他综合收益结转留存收益 2、对所有者(或股东)的分配 (二) 所有者投入和减少资本 (四) 所有者权益内部结转 1、所有者投入的普通股 3、盈余公积弥补亏损 (一) 综合收益总额 四、本年年末余额 一、上年年末余额 前期差错更正 二、本年年初余额 加: 会计政策变更 1、提取盈余公积 (三) 利润分配 (五) 专项储备 1、本期提取 2、本期使用 (六) 其他 其他 3、其他 6、其他 4、其他

公司负责人:

主管会计工作负责人;



会计机构负责人: 不多



# 母公司所有者权益变动表(续) 2024年度

会企04表

nc.							2023年度金额					
?)	处形碎木	<del>     </del>	其他权益工具									44 44 45
	(政股本)	优先股	水集債	其他	资本公积	减: 库存股	其他综合收益	专项储备	盈余公积	未分配利润	其使	所有有权益 合计
、上年年末余額 4	453,340,000.00				511,110,311.49				22,817,279.21	205,149,420.52		1,192,417,011.22
加: 会计政策变更									-990.00	-8,910.00		-9,900.00
前期差错更正												
其他												
二、本年年初余额 4	453,340,000.00				511,110,311.49				22,816,289.21	205,140,510.52		1,192,407,111.22
三、本年增减变动金额(减少以"一"号填列)									1,749,634.52	-12,360,369.34		-10,610,734.82
(一)综合收益总额										17,496,345.18		17,496,345.18
(二) 所有者投入和减少资本												
所有者投入的普通股												
其他权益工具持有者投入资本												
股份支付计入所有者权益的金额												
4、其他												
(三) 利润分配									1,749,634.52	-29,856,714.52		-28,107,080.00
1、提取盈余公积									1,749,634.52	-1,749,634.52		
2、对所有者(或股条)的分配										-28,107,080.00		-28,107,080.00
3、其他												
(四) 所有者权益内部结转												
1、资本公积转增资本(或股本)												
2、盈余公积转增资本(或股本)												
盈余公积弥补亏损												
设定受益计划变动额结转留存收益												
其他综合收益结转留存收益												
6、 其他												
(五) 专项储备												
1、本期提取												
本期使用												
(六) 其他												
四、本年年末余額   4	453,340,000.00				511,110,311.49				24,565,923.73	192,780,141.18		1,181,796,376.40

公司负责人:

主管会计工作负责人: アポイベード 中田

会计机构负责人:



#### 一、公司基本情况

1、基本信息、注册资本、注册地、组织形式和总部地址

上海宣泰医药科技股份有限公司(以下简称"本集团"或"集团")前身为上海宣泰医药科技有限公司,成立于 2012 年 8 月 13 日。2022 年 6 月 28 日,经中国证券监督管理委员会《关于同意上海宣泰医药科技股份有限公司首次公开发行股票注册的批复》(证监许可[2022]1383 号)文件核准,本集团首次向社会公开发行人民币普通股 4,534 万股,每股面值 1 元,每股发行价格为人民币 9.37 元,发行后本集团注册资本为人民币 45,334.00 万元,股本总数为 45,334 万股。本集团股票于 2022 年 8 月 25 日在上海证券交易所上市。

截至 2024 年 12 月 31 日,本集团注册资本为人民币 45.334.00 万元,股份总数为 45.334 万股。

统一社会信用代码: 9131000005124956XX

注册地址:中国(上海)自由贸易试验区蔡伦路 780 号 7 层 709 室

法定代表人: 郭明洁

#### 2、业务性质和实际从事的主要经营活动

经营范围:许可项目:药品委托制造;药品零售;药品批发。(依法须经批准的项目,经相关部门批准后方可开展经营活动,具体经营项目以相关部门批准文件或许可证件为准)一般项目:从事医药科技领域内的技术开发、技术转让、技术咨询、技术服务,经营本企业自产产品及相关技术的进出口业务,化工原料(危险品除外)、实验室设备、仪器的批发、进出口、佣金代理(拍卖除外),并提供相关的配套服务(不涉及国营贸易管理商品,涉及配额、许可证管理商品的,按国家有关规定办理申请)。(除依法须经批准的项目外,凭营业执照依法自主开展经营活动)

#### 3、财务报告的批准报出者和财务报表批准报出日

本财务报表业经本集团第二届董事会第十五次会议于2025年4月28日批准报出。

#### 二、财务报表的编制基础

#### 1、编制基础

本集团以持续经营为财务报表的编制基础,以权责发生制为记账基础。本集团一般采用历史成本 对会计要素进行计量,在保证所确定的会计要素金额能够取得并可靠计量的前提下采用重置成 本、可变现净值、现值及公允价值进行计量。

#### 2、持续经营

本集团对自报告期末起 12 个月的持续经营能力进行了评估,未发现影响本集团持续经营能力的 事项,本集团以持续经营为基础编制财务报表是合理的。

#### 三、遵循企业会计准则的声明

本集团财务报表及附注系按财政部颁布的《企业会计准则》、应用指南、企业会计准则解释、中国证券监督管理委员会发布的《公开发行证券的公司信息披露编报规则第 15 号一财务报告的一般规定[2023 年修订]》以及相关规定的要求编制,真实、完整地反映了本集团 2024 年 12 月 31 日的合并及公司财务状况、2024 年度合并及公司经营成果、股东权益变动和现金流量等有关信息。

#### 四、重要会计政策及会计估计

本集团根据实际生产经营特点,依据相关企业会计准则的规定,对收入确认、研究开发支出等交易和事项制定了若干项具体会计政策和会计估计,详见本附注四、23"收入"、(2)各项描述。关于管理层所作出的重大会计判断和估计的说明,请参阅本附注四、30"重大会计判断和估计"。

#### 1、会计期间

会计年度自公历1月1日起至12月31日止。

#### 2、营业周期

正常营业周期是指本集团从购买用于加工的资产起至实现现金或现金等价物的期间。本集团以 12个月作为一个营业周期,并以其作为资产和负债的流动性划分标准。

#### 3、记账本位币

人民币元。

#### 4、重要性标准确定方法和选择依据

本集团编制和披露财务报表遵循重要性原则,本财务报表附注中披露事项涉及重要性标准判断的事项及其重要性标准,本集团相关披露事项涉及的重要性标准如下:

项目	重要性标准确定方法和选择依据
重要的单项计提坏账准备的应收款项	单项计提且账面余额≥100 万元
重要的应收款项核销	单笔核销金额≥100 万元
重要的在建工程	单项工程预算金额≥500 万元
重要的账龄超过1年的应付账款	账龄超过一年且金额≥100万元
重要的账龄超过1年的其他应付款	账龄超过一年且金额≥100 万元
重要的合营企业或联营企业	对合营企业或联营企业长期股权投资账面价值占集团总资产≥5%
重要的外购在研项目	预计投入≥500 万元

#### 5、同一控制下和非同一控制下企业合并的会计处理方法

企业合并,是指将两个或两个以上单独的企业合并形成一个报告主体的交易或事项。企业合并分为同一控制下企业合并和非同一控制下企业合并。

#### (1) 同一控制下企业合并

参与合并的企业在合并前后均受同一方或相同的多方最终控制,且该控制并非暂时性的,为同一控制下的企业合并。同一控制下的企业合并,在合并日取得对其他参与合并企业控制权的一方为合并方,参与合并的其他企业为被合并方。合并日,是指合并方实际取得对被合并方控制权的日期。

合并方取得的资产和负债均按合并日在被合并方的账面价值计量。合并方取得的净资产账面价值 与支付的合并对价账面价值(或发行股份面值总额)的差额,调整资本公积(股本溢价);资本 公积(股本溢价)不足以冲减的,调整留存收益。

合并方为进行企业合并发生的各项直接费用,于发生时计入当期损益。

#### (2) 非同一控制下企业合并

参与合并的企业在合并前后不受同一方或相同的多方最终控制的,为非同一控制下的企业合并。 非同一控制下的企业合并,在购买日取得对其他参与合并企业控制权的一方为购买方,参与合并 的其他企业为被购买方。购买日,是指为购买方实际取得对被购买方控制权的日期。

对于非同一控制下的企业合并,合并成本包含购买日购买方为取得对被购买方的控制权而付出的资产、发生或承担的负债以及发行的权益性证券的公允价值,为企业合并发生的审计、法律服务、评估咨询等中介费用以及其他管理费用于发生时计入当期损益。购买方作为合并对价发行的权益性证券或债务性证券的交易费用,计入权益性证券或债务性证券的初始确认金额。所涉及的或有对价按其在购买日的公允价值计入合并成本,购买日后 12 个月内出现对购买日已存在情况的新的或进一步证据而需要调整或有对价的,相应调整合并商誉。购买方发生的合并成本及在合并中取得的可辨认净资产按购买日的公允价值计量。合并成本大于合并中取得的被购买方于购买日可辨认净资产公允价值份额的差额,确认为商誉。合并成本小于合并中取得的被购买方可辨认净资产公允价值份额的,首先对取得的被购买方各项可辨认资产、负债及或有负债的公允价值以及合并成本的计量进行复核,复核后合并成本仍小于合并中取得的被购买方可辨认净资产公允价值份额的,其差额计入当期损益。

购买方取得被购买方的可抵扣暂时性差异,在购买日因不符合递延所得税资产确认条件而未予确认的,在购买日后 12 个月内,如取得新的或进一步的信息表明购买日的相关情况已经存在,预期被购买方在购买日可抵扣暂时性差异带来的经济利益能够实现的,则确认相关的递延所得税资产,同时减少商誉,商誉不足冲减的,差额部分确认为当期损益;除上述情况以外,确认与企业合并相关的递延所得税资产的,计入当期损益。

通过多次交易分步实现的非同一控制下企业合并,根据《财政部关于印发企业会计准则解释第5号的通知》(财会[2012]19号)和《企业会计准则第33号——合并财务报表》第五十一条关于"一揽子交易"的判断标准(参见本附注四、6"合并财务报表的编制方法"),判断该多次交易是否属于"一揽子交易"。属于"一揽子交易"的,参考本部分前面各段描述及进行会计处理;不属于"一揽子交易"的,区分个别财务报表和合并财务报表进行相关会计处理:

在个别财务报表中,以购买日之前所持被购买方的股权投资的账面价值与购买日新增投资成本之和,作为该项投资的初始投资成本;购买日之前持有的被购买方的股权涉及其他综合收益的,在处置该项投资时将与其相关的其他综合收益采用与被购买方直接处置相关资产或负债相同的基础进行会计处理(即,除了按照权益法核算的在被购买方重新计量设定受益计划净负债或净资产导致的变动中的相应份额以外,其余转入当期投资收益)。

在合并财务报表中,对于购买日之前持有的被购买方的股权,按照该股权在购买日的公允价值进行重新计量,公允价值与其账面价值的差额计入当期投资收益;购买日之前持有的被购买方的股权涉及其他综合收益的,与其相关的其他综合收益应当采用与被购买方直接处置相关资产或负债相同的基础进行会计处理(即,除了按照权益法核算的在被购买方重新计量设定受益计划净负债或净资产导致的变动中的相应份额以外,其余转为购买日所属当期投资收益)。

#### 6、控制的判断标准和合并财务报表的编制方法

#### (1) 控制的判断标准

合并财务报表的合并范围以控制为基础予以确定。控制是指本集团拥有对被投资方的权力,通过参与被投资方的相关活动而享有可变回报,并且有能力运用对被投资方的权力影响该回报金额。其中,本集团享有现时权利使本集团目前有能力主导被投资方的相关活动,而不论本集团是否实际行使该权利,视为本集团拥有对被投资方的权力;本集团自被投资方取得的回报可能会随着被投资方业绩而变动的,视为享有可变回报;本集团以主要责任人身份行使决策权的,视为本集团有能力运用对被投资方的权力影响该回报金额。合并范围包括本集团及全部子公司。子公司,是指被本集团控制的主体。

本集团在综合考虑所有相关事实和情况的基础上对是否控制被投资方进行判断。相关事实和情况 主要包括:被投资方的设立目的;被投资方的相关活动以及如何对相关活动作出决策;本集团享 有的权利是否使本集团目前有能力主导被投资方的相关活动;本集团是否通过参与被投资方的相 关活动而享有可变回报;本集团是否有能力运用对被投资方的权力影响其回报金额;本集团与其 他方的关系等。一旦相关事实和情况的变化导致上述控制定义涉及的相关要素发生了变化,本集 团将进行重新评估。

#### (2) 合并财务报表编制的方法

从取得子公司的净资产和生产经营决策的实际控制权之日起,本集团开始将其纳入合并范围;从 丧失实际控制权之日起停止纳入合并范围。对于处置的子公司,处置日前的经营成果和现金流量 已经适当地包括在合并利润表和合并现金流量表中;当期处置的子公司,不调整合并资产负债表 的期初数。非同一控制下企业合并增加的子公司,其购买日后的经营成果及现金流量已经适当地 包括在合并利润表和合并现金流量表中,且不调整合并财务报表的期初数和对比数。同一控制下 企业合并增加的子公司及吸收合并下的被合并方,其自合并当期期初至合并日的经营成果和现金 流量已经适当地包括在合并利润表和合并现金流量表中,并且同时调整合并财务报表的对比数。 在编制合并财务报表时,子公司与本集团采用的会计政策或会计期间不一致的,按照本集团的会 计政策和会计期间对子公司财务报表进行必要的调整。对于非同一控制下企业合并取得的子公 司,以购买日可辨认净资产公允价值为基础对其财务报表进行调整。

集团内所有重大往来余额、交易及未实现利润在合并财务报表编制时予以抵销。

子公司的股东权益及当期净损益中不属于本集团所拥有的部分分别作为少数股东权益及少数股东损益在合并财务报表中股东权益及净利润项下单独列示。子公司当期净损益中属于少数股东权益的份额,在合并利润表中净利润项目下以"少数股东损益"项目列示。少数股东分担的子公司的亏损超过了少数股东在该子公司期初股东权益中所享有的份额,仍冲减少数股东权益。

当因处置部分股权投资或其他原因丧失了对原有子公司的控制权时,对于剩余股权,按照其在丧失控制权日的公允价值进行重新计量。处置股权取得的对价与剩余股权公允价值之和,减去按原持股比例计算应享有原有子公司自购买日开始持续计算的净资产的份额之间的差额,计入丧失控制权当期的投资收益。与原有子公司股权投资相关的其他综合收益,在丧失控制权时采用与该子公司接处置相关资产或负债相同的基础进行会计处理。其后,对该部分剩余股权按照《企业会计准则第2号——长期股权投资》或《企业会计准则第22号——金融工具确认和计量》等相关规定进行后续计量,详见本附注四、13"长期股权投资"或本附注四、10"金融工具"。

本集团通过多次交易分步处置对子公司股权投资直至丧失控制权的,需区分处置对子公司股权投资直至丧失控制权的各项交易是否属于一揽子交易。处置对子公司股权投资的各项交易的条款、条件以及经济影响符合以下一种或多种情况,通常表明应将多次交易事项作为一揽子交易进行会计处理:

- ① 这些交易是同时或者在考虑了彼此影响的情况下订立的;
- ② 这些交易整体才能达成一项完整的商业结果;
- ③ 一项交易的发生取决于其他至少一项交易的发生;
- ④ 一项交易单独看是不经济的,但是和其他交易一并考虑时是经济的。

不属于一揽子交易的,对其中的每一项交易视情况分别按照"不丧失控制权的情况下部分处置对子公司的长期股权投资"(详见本附注四、13"长期股权投资"(2)④)和"因处置部分股权投资或其他原因丧失了对原有子公司的控制权"(详见前段)适用的原则进行会计处理。处置对

子公司股权投资直至丧失控制权的各项交易属于一揽子交易的,将各项交易作为一项处置子公司 并丧失控制权的交易进行会计处理;但是,在丧失控制权之前每一次处置价款与处置投资对应的 享有该子公司净资产份额的差额,在合并财务报表中确认为其他综合收益,在丧失控制权时一并 转入丧失控制权当期的损益。

#### 7、合营安排分类及共同经营会计处理方法

合营安排,是指一项由两个或两个以上的参与方共同控制的安排。本集团根据在合营安排中享有的权利和承担的义务,将合营安排分为共同经营和合营企业。共同经营,是指本集团享有该安排相关资产且承担该安排相关负债的合营安排。合营企业,是指本集团仅对该安排的净资产享有权利的合营安排。

本集团对合营企业的投资采用权益法核算,按照本附注四、13"长期股权投资"(2)②"权益 法核算的长期股权投资"中所述的会计政策处理。

本集团作为合营方对共同经营,确认本集团单独持有的资产、单独所承担的负债,以及按本集团份额确认共同持有的资产和共同承担的负债;确认出售本集团享有的共同经营产出份额所产生的收入;按本集团份额确认共同经营因出售产出所产生的收入;确认本集团单独所发生的费用,以及按本集团份额确认共同经营发生的费用。

当本集团作为合营方向共同经营投出或出售资产(该资产不构成业务,下同)、或者自共同经营购买资产时,在该等资产出售给第三方之前,本集团仅确认因该交易产生的损益中归属于共同经营其他参与方的部分。该等资产发生符合《企业会计准则第8号——资产减值》等规定的资产减值损失的,对于由本集团向共同经营投出或出售资产的情况,本集团全额确认该损失;对于本集团自共同经营购买资产的情况,本集团按承担的份额确认该损失。

#### 8、现金及现金等价物的确定标准

现金是指库存现金以及可以随时用于支付的存款。现金等价物,是指公司持有的期限短(一般指从购买日起三个月内到期)、流动性强、易于转换为已知金额现金、价值变动风险很小的投资。

- 9、外币业务和外币报表折算
- (1) 发生外币交易时折算汇率的确定方法

外币交易在初始确认时,采用交易发生当日即期汇率折算为人民币金额。

- (2) 于资产负债表日,按照下列方法对外币货币性项目和外币非货币性项目进行处理:
- ① 外币货币性项目,采用资产负债表日中国人民银行公布的人民币外汇牌价中间价折算。因资产负债表日即期汇率与初始确认时或者前一资产负债表日即期汇率不同而产生的汇兑差额,计入当期损益。

②以历史成本计量的外币非货币性项目,仍采用交易发生日的即期汇率折算,不改变其记账本位币金额;以公允价值计量的外币非货币性项目,采用公允价值确定日的即期汇率折算,折算后的记账本位币金额与原记账本位币金额的差额,作为公允价值变动(含汇率变动)处理, 并根据非货币性项目的性质计入当期损益或其他综合收益。

货币性项目,是指本集团持有的货币资金和将以固定或可确定的金额收取的资产或者偿付的负债。

非货币性项目,是指货币性项目以外的项目。

- (3) 境外经营实体的外币财务报表的折算方法:
- ① 资产负债表中的资产和负债项目,采用资产负债表日的即期汇率折算,所有者权益项目除"未分配利润"项目外,其他项目采用发生时的即期汇率折算;
- ② 利润表中的收入和费用项目,采用交易发生日的即期汇率折算;
- ③ 按照上述①、②折算产生的外币财务报表折算差额,在资产负债表中所有者权益项目下单独列示。
- ④ 本集团对处于恶性通货膨胀经济中的境外经营的财务报表,按照下列方法进行折算: 对资产负债表项目运用一般物价指数予以重述,对利润表项目运用一般物价指数变动予以重述, 再按照最近资产负债表日的即期汇率进行折算。
- 在境外经营不再处于恶性通货膨胀经济中时,停止重述,按照停止之日的价格水平重述的财务报表进行折算。
- ⑤ 本集团在处置境外经营时,将资产负债表中所有者权益项目下列示的、与该境外经营相关的 外币财务报表折算差额,自所有者权益项目转入处置当期损益;部分处置境外经营的,按处置的 比例计算处置部分的外币财务报表折算差额,转入处置当期损益。

#### 10、金融工具

金融工具,是指形成一方的金融资产并形成其他方的金融负债或权益工具的合同。当本集团成为金融工具合同的一方时,确认相关的金融资产或金融负债。

- (1) 金融资产
- ① 分类和初始计量

本集团根据管理金融资产的业务模式和金融资产的合同现金流量特征,将金融资产划分为:

1) 以摊余成本计量的金融资产

本集团管理以摊余成本计量的金融资产的业务模式为以收取合同现金流量为目标,且此类金融资产的合同现金流量特征与基本借贷安排相一致,即在特定日期产生的现金流量,仅为对本金和以未偿付本金金额为基础的利息的支付。本集团对于此类金融资产,采用实际利率法,按照摊余成本进行后续计量,其摊销或减值产生的利得或损失,计入当期损益。

#### 2) 以公允价值计量且其变动计入其他综合收益的金融资产

本集团管理此类金融资产的业务模式为既以收取合同现金流量为目标又以出售为目标,且此类金融资产的合同现金流量特征与基本借贷安排相一致。本集团对此类金融资产按照公允价值计量且其变动计入其他综合收益,但减值损失或利得、汇兑损益和按照实际利率法计算的利息收入计入当期损益。其中:

#### <1>以公允价值计量且其变动计入其他综合收益的债务工具投资

采用公允价值进行后续计量。采用实际利率法计算的利息、减值损失或利得及汇兑损益计入当期 损益,其他利得或损失计入其他综合收益。终止确认时,将之前计入其他综合收益的累计利得或 损失从其他综合收益中转出,计入当期损益。

#### <2> 以公允价值计量且其变动计入其他综合收益的权益工具投资

采用公允价值进行后续计量。获得的股利(属于投资成本收回部分的除外)计入当期损益,其他 利得或损失计入其他综合收益。终止确认时,将之前计入其他综合收益的累计利得或损失从其他 综合收益中转出,计入留存收益。

对于非交易性权益工具投资,本集团可在初始确认时将其不可撤销地指定为以公允价值计量且其 变动计入其他综合收益的金融资产。该指定在单项投资的基础上作出,且相关投资从发行者的角 度符合权益工具的定义。

#### 3) 以公允价值计量且其变动计入当期损益的金融资产

本集团将上述以摊余成本计量的金融资产和以公允价值计量且其变动计入其他综合收益的金融资产之外的金融资产,分类为以公允价值计量且其变动计入当期损益的金融资产。此外,在初始确认时,本集团为了消除或显著减少会计错配,将部分金融资产指定为以公允价值计量且其变动计入当期损益的金融资产。对于此类金融资产,本集团采用公允价值进行后续计量,公允价值变动计入当期损益。

本集团将对其没有控制、共同控制和重大影响的权益工具投资按照公允价值计量且其变动计入当期损益,列示为交易性金融资产;自资产负债表日起预期持有超过一年的,列示为其他非流动金融资产。

金融资产在初始确认时以公允价值计量。对于以公允价值计量且其变动计入当期损益的金融资产,相关交易费用直接计入当期损益;对于其他类别的金融资产,相关交易费用计入初始确认金额。因销售产品或提供劳务而产生的、未包含或不考虑重大融资成分的应收账款或应收票据,本集团按照预期有权收取的对价金额作为初始确认金额。

#### 4) 权益工具

权益工具是指能证明拥有本集团在扣除所有负债后的资产中的剩余权益的合同。本集团发行(含再融资)、回购、出售或注销权益工具作为权益的变动处理,与权益性交易相关的交易费用从权益中扣减。本集团不确认权益工具的公允价值变动。

本集团权益工具在存续期间分派股利(含分类为权益工具的工具所产生的"利息")的,作为利润分配处理。

#### ② 金融资产减值

#### 1) 减值准备的确认方法

本集团以预期信用损失为基础,对上述各项目按照其适用的预期信用损失计量方法(一般方法或简化方法)计提减值准备并确认信用减值损失。

信用损失,是指本集团按照原实际利率折现的、根据合同应收的所有合同现金流量与预期收取的所有现金流量之间的差额,即全部现金短缺的现值。其中,对于购买或源生的已发生信用减值的金融资产,本集团按照该金融资产经信用调整的实际利率折现。

预期信用损失计量的一般方法是指,本集团在每个资产负债表日评估金融资产(含合同资产等其他适用项目,下同)的信用风险自初始确认后是否已经显著增加,如果信用风险自初始确认后已显著增加,本集团按照相当于整个存续期内预期信用损失的金额计量损失准备;如果信用风险自初始确认后未显著增加,本集团按照相当于未来 12 个月内预期信用损失的金额计量损失准备。对于购买或源生的已发生信用减值的金融资产,本集团在资产负债表日仅将自初始确认后整个存续期内预期信用损失的累计变动确认为损失准备。本集团在评估预期信用损失时,考虑所有合理且有依据的信息,包括前瞻性信息。

对于由《企业会计准则第 14 号——收入》规范的交易形成,且不含重大融资成分或者本集团不 考虑不超过一年的合同中的融资成分的应收款项及合同资产,本集团运用简化计量方法,按照相 当于整个存续期内的预期信用损失金额计量损失准备。

除上述计量方法以外的金融资产,本集团在每个资产负债表日评估其信用风险自初始确认后是否已经显著增加。如果信用风险自初始确认后已显著增加,本集团按照整个存续期内预期信用损失的金额计量损失准备;如果信用风险自初始确认后未显著增加,本集团按照该金融工具未来12个月内预期信用损失的金额计量损失准备。

本集团利用可获得的合理且有依据的信息,包括前瞻性信息,通过比较金融工具在资产负债表日发生违约的风险与在初始确认日发生违约的风险,以确定金融工具的信用风险自初始确认后是否已显著增加。

于资产负债表日,若本集团判断金融工具只具有较低的信用风险,则假定该金融工具的信用风险自初始确认后并未显著增加。

本集团以单项金融工具或金融工具组合为基础评估预期信用风险和计量预期信用损失。当以金融工具组合为基础时,本集团以共同风险特征为依据,将金融工具划分为不同组合。

本集团在每个资产负债表日重新计量预期信用损失,由此形成的损失准备的增加或转回金额,作为减值损失或利得计入当期损益。对于以摊余成本计量的金融资产,损失准备抵减该金融资产在资产负债表中列示的账面价值;对于以公允价值计量且其变动计入其他综合收益的债权投资,本集团在其他综合收益中确认其损失准备,不抵减该金融资产的账面价值。

#### 2) 信用风险自初始确认后是否显著增加的判断标准

如果某项金融资产在资产负债表日确定的预计存续期内的违约概率显著高于在初始确认时确定的预计存续期内的违约概率,则表明该项金融资产的信用风险显著增加。除特殊情况外,本集团采用未来 12 个月内发生的违约风险的变化作为整个存续期内发生违约风险变化的合理估计,来确定自初始确认后信用风险是否显著增加。

#### 3) 以组合为基础评估预期信用风险的组合方法

本集团对信用风险显著不同的金融资产单项评价信用风险,如:应收关联方款项;与对方存在争议或涉及诉讼、仲裁的应收款项;已有明显迹象表明债务人很可能无法履行还款义务的应收款项等。

除了单项评估信用风险的金融资产外,本集团基于共同风险特征将金融资产划分为不同的组别,在组合的基础上评估信用风险。

#### 4) 金融资产减值的会计处理方法

期末,本集团计算各类金融资产的预计信用损失,如果该预计信用损失大于其当前减值准备的账面金额,将其差额确认为减值损失;如果小于当前减值准备的账面金额,则将差额确认为减值利得。

#### 5) 各类金融资产信用损失的确定方法

本集团需确认减值损失的金融资产系以摊余成本计量的金融资产,主要包括应收账款、其他应收款、债权投资等。此外,对合同资产也按照本部分所述会计政策计提减值准备和确认信用减值损失。

#### <1> 按信用风险特征组合计提预期信用损失的应收款项和合同资产

组合类别	确定组合的依据	计量预期信用损失的方法
应收账款——账龄组合	账龄	参考历史信用损失经验,结合当前状况以及对未来 经济状况的预测,编制应收账款账龄与于整个存续 期预期信用损失率对照表,计算预期信用损失
应收账款——合并范围 内关联方组合	按本集团纳入合并范围的关 联方组合	预期信用损失率为零

组合类别	确定组合的依据	计量预期信用损失的方法
其他应收款——确信可 收回组合	保证金及押金、出口退税款、 员工备用金、代收代付款等	<b>22.</b> 和10. 日 12. 中 24. 中 34. 中 45.
其他应收款——合并范 围内关联方组合	按本集团纳入合并范围的关 联方组合	预期信用损失率为零 
合同资产——账龄组合	账龄	参考历史信用损失经验,结合当前状况以及对未来 经济状况的预测,编制应收账款账龄与于整个存续 期预期信用损失率对照表,计算预期信用损失
合同资产——合并范围 内关联方组合	按本集团纳入合并范围的关 联方组合	预期信用损失率为零

#### <2> 账龄组合的账龄与预期信用损失率对照表

账龄	应收账款预期信用损失率	其他应收款预期信用损失率	合同资产预期信用损失率
1年以内(含,下同)	5.00%	5.00%	5.00%
1-2年	10.00%	10.00%	10.00%
2-3 年	30.00%	30.00%	30.00%
3-4年	50.00%	50.00%	50.00%
4-5年	80.00%	80.00%	80.00%
5年以上	100.00%	100.00%	100.00%

注: 应收账款、其他应收款、合同资产的账龄自款项实际发生的月份起算。

对于由《企业会计准则第 14 号——收入》规范的交易形成,且不含重大融资成分或者本集团不考虑不超过一年的合同的融资成分的应收款项及合同资产,本集团运用简化计量方法,按照相当于整个存续期内的预期信用损失金额计量损失准备。

债权投资主要核算以摊余成本计量的债券投资等。本集团依据其信用风险自初始确认后是否已经显著增加,采用相当于未来 12 个月内、或整个存续期的预期信用损失的金额计量减值损失。

#### <3> 按单项计提预期信用损失的应收款项和合同资产的认定标准

对信用风险与组合信用风险显著不同的应收款项和合同资产,本集团按单项计提预期信用损失。

#### ③ 终止确认金融资产转移的确认依据和计量方法

金融资产满足下列条件之一的,予以终止确认:

- 1) 收取该金融资产现金流量的合同权利终止:
- 2) 该金融资产已转移,且本集团将金融资产所有权上几乎所有的风险和报酬转移给转入方;
- 3) 该金融资产已转移,虽然本集团既没有转移也没有保留金融资产所有权上几乎所有的风险和报酬,但是放弃了对该金融资产控制。

其他权益工具投资终止确认时,其账面价值与收到的对价以及原直接计入其他综合收益的公允价值变动累计额之和的差额,计入留存收益;其余金融资产终止确认时,其账面价值与收到的对价以及原直接计入其他综合收益的公允价值变动累计额之和的差额,计入当期损益。

若本集团既没有转移也没有保留金融资产所有权上几乎所有的风险和报酬,且未放弃对该金融资产的控制的,则按照继续涉入所转移金融资产的程度确认有关金融资产,并相应确认有关负债。继续涉入所转移金融资产的程度,是指该金融资产价值变动使企业面临的风险水平。

金融资产整体转移满足终止确认条件的,将所转移金融资产的账面价值及因转移而收到的对价与原计入其他综合收益的公允价值变动累计额之和的差额计入当期损益。

金融资产部分转移满足终止确认条件的,将所转移金融资产的账面价值在终止确认及未终止确认 部分之间按其相对的公允价值进行分摊,并将因转移而收到的对价与应分摊至终止确认部分的原 计入其他综合收益的公允价值变动累计额之和与分摊的前述账面金额之差额计入当期损益。

本集团对采用附追索权方式出售的金融资产,或将持有的金融资产背书转让,需确定该金融资产 所有权上几乎所有的风险和报酬是否已经转移。已将该金融资产所有权上几乎所有的风险和报酬 转移给转入方的,终止确认该金融资产;保留了金融资产所有权上几乎所有的风险和报酬的,不 终止确认该金融资产;既没有转移也没有保留金融资产所有权上几乎所有的风险和报酬的,则继 续判断企业是否对该资产保留了控制,并根据前面各段所述的原则进行会计处理。

#### ④ 核销

如果本集团不再合理预期金融资产合同现金流量能够全部或部分收回,则直接减记该金融资产的账面余额。这种减记构成相关金融资产的终止确认。这种情况通常发生在本集团确定债务人没有资产或收入来源可产生足够的现金流量以偿还将被减记的金额。但是,按照本集团收回到期款项的程序,被减记的金融资产仍可能受到执行活动的影响。

已减记的金融资产以后又收回的,作为减值损失的转回计入收回当期的损益。

#### (2) 金融负债

金融负债于初始确认时分类为以摊余成本计量的金融负债和以公允价值计量且其变动计入当期损益的金融负债。

除下列各项外,本集团将金融负债分类为以摊余成本计量的金融负债:

- ① 以公允价值计量且其变动计入当期损益的金融负债,包括交易性金融负债(含属于金融负债的衍生工具)和指定为以公允价值计量且其变动计入当期损益的金融负债。
- ② 金融资产转移不符合终止确认条件或继续涉入被转移金融资产所形成的金融负债。
- ③ 不属于本条第①项或第②项情形的财务担保合同,以及不属于本条第①项情形的以低于市场 利率贷款的贷款承诺。在非同一控制下的企业合并中,本集团作为购买方确认的或有对价形成金 融负债的,该金融负债按照以公允价值计量且其变动计入当期损益进行会计处理。

在初始确认时,为了提供更相关的会计信息,本集团可以将金融负债指定为以公允价值计量且其变动计入当期损益的金融负债,该指定满足下列条件之一:

- 1) 能够消除或显著减少会计错配。
- 2) 根据正式书面文件载明的企业风险管理或投资策略,以公允价值为基础对金融负债组合或金融 资产和金融负债组合进行管理和业绩评价,并在本集团内部以此为基础向关键管理人员报告。该 指定一经做出,不得撤销。

本集团的金融负债主要为以摊余成本计量的金融负债,包括应付账款、其他应付款等。该类金融 负债按其公允价值扣除交易费用后的金额进行初始计量,并采用实际利率法进行后续计量。期限 在一年以下(含一年)的,列示为流动负债;期限在一年以上但自资产负债表日起一年内(含一年) 到期的,列示为一年内到期的非流动负债;其余列示为非流动负债。

当金融负债的现时义务全部或部分已经解除时,本集团终止确认该金融负债或义务已解除的部分。终止确认部分的账面价值与支付的对价之间的差额,计入当期损益。

金融负债(或其一部分)的现时义务已经解除的,本集团终止确认该金融负债(或该部分金融负债)。

#### (3) 金融工具的公允价值确定

存在活跃市场的金融工具,以活跃市场中的报价确定其公允价值。不存在活跃市场的金融工具,采用估值技术确定其公允价值。本集团将估值技术使用的输入值分以下层级,并依次使用:

- ① 第一层次输入值是在计量日能够取得的相同资产或负债在活跃市场上未经调整的报价;
- ② 第二层次输入值是除第一层次输入值外相关资产或负债直接或间接可观察的输入值,包括: 活跃市场中类似资产或负债的报价;非活跃市场中相同或类似资产或负债的报价;除报价以外的 其他可观察输入值,如在正常报价间隔期间可观察的利率和收益率曲线等;市场验证的输入值等;
- ③ 第三层次输入值是相关资产或负债的不可观察输入值,包括不能直接观察或无法由可观察市场数据验证的利率、股票波动率、企业合并中承担的弃置义务的未来现金流量、使用自身数据作出的财务预测等。

#### (4) 后续计量

初始确认后,本集团对不同类别的金融资产,分别以摊余成本、以公允价值计量且其变动计入其 他综合收益或以公允价值计量且其变动计入当期损益进行后续计量。

初始确认后,本集团对不同类别的金融负债,分别以摊余成本、以公允价值计量且其变动计入当期损益或以其他适当方法进行后续计量。

金融资产或金融负债的摊余成本,以该金融资产或金融负债的初始确认金额经下列调整后的结果确定:

上海宣泰医药科技股份有限公司 2024年度财务报表附注 (除特别说明外,货币单位均为人民币元)

- ① 扣除已偿还的本金。
- ② 加上或减去采用实际利率法将该初始确认金额与到期日金额之间的差额进行摊销形成的累计摊销额。
- ③ 扣除累计计提的损失准备(仅适用于金融资产)。

本集团按照实际利率法确认利息收入。利息收入根据金融资产账面余额乘以实际利率计算确定,但下列情况除外:

- 1) 对于购入或源生的已发生信用减值的金融资产,本集团自初始确认起,按照该金融资产的摊余成本和经信用调整的实际利率计算确定其利息收入。
- 2) 对于购入或源生的未发生信用减值、但在后续期间成为已发生信用减值的金融资产,本集团在后续期间,按照该金融资产的摊余成本和实际利率计算确定其利息收入。本集团按照上述政策对金融资产的摊余成本运用实际利率法计算利息收入的,若该金融工具在后续期间因其信用风险有所改善而不再存在信用减值,并且这一改善在客观上可与应用上述政策之后发生的某一事件相联系(如债务人的信用评级被上调),本集团转按实际利率乘以该金融资产账面余额来计算确定利息收入。

#### 11、存货

(1) 存货的分类

存货包括原材料、在产品、周转材料、库存商品、发出商品、合同履约成本等。 (其中"合同履约成本"详见本附注四、24、"合同取得成本和合同履约成本"。)

(2) 发出存货的计价方法

发出存货时按加权平均法计价。

(3) 存货可变现净值的确定依据及存货跌价准备的计提方法

于资产负债表日,存货按照成本与可变现净值孰低计量,存货成本高于其可变现净值的,应当计 提存货跌价准备,计入当期损益。可变现净值,是指在日常活动中,存货的估计售价减去至完工 时估计将要发生的成本、估计的销售费用以及相关税费后的金额。

各类存货可变现净值的确定依据如下:

- ① 产成品、商品和用于出售的材料等直接用于出售的商品存货,在正常生产经营过程中,以该存货的估计售价减去估计的销售费用和相关税费后的金额,确定其可变现净值。
- ②需要经过加工的材料存货,在正常生产经营过程中,以所生产的产成品的估计售价减去至完工时估计将要发生的成本、估计的销售费用和相关税费后的金额,确定其可变现净值。

③资产负债表日,同一项存货中一部分有合同价格约定、其他部分不存在合同价格的,应当分别确定其可变现净值,并与其相对应的成本进行比较,分别确定存货跌价准备的计提或转回的金额。

存货跌价准备按单个存货项目(或存货类别)计提,与在同一地区生产和销售的产品系列相关、具有相同或类似最终用途或目的,且难以与其他项目分开计量的存货,合并计提存货跌价准备。

#### (4) 存货的盘存制度

存货的盘存制度采用永续盘存制。

(5) 低值易耗品和包装物的摊销方法

对低值易耗品采用一次转销法进行摊销。

对包装物采用一次转销法进行摊销。

#### 12、合同资产

(1) 合同资产的确认方法及标准

合同资产,指已向客户转让商品而有权收取对价的权利,且该权利取决于时间流逝之外的其他因素。同一合同下的合同资产和合同负债以净额列示,不同合同下的合同资产和合同负债不予抵销。

#### (2) 合同资产预期信用损失的确定方法及会计处理方法

对于不包含重大融资成分的合同资产,本集团采用预期信用损失的简化模型,即始终按照相当于整个存续期内预期信用损失的金额计量其损失准备,由此形成的损失准备的增加或转回金额,作为减值损失或利得计入当期损益。具体确定方法和会计处理方法详见本附注四、10"金融工具"。

#### 13、长期股权投资

本部分所指的长期股权投资是指本集团对被投资单位具有控制、共同控制或重大影响的长期股权投资。本集团对被投资单位不具有控制、共同控制或重大影响的长期股权投资,作为以公允价值计量且其变动计入当期损益的金融资产核算,其中如果属于非交易性的,本集团在初始确认时可选择将其指定为以公允价值计量且其变动计入其他综合收益的金融资产核算,其会计政策详见本附注四、10"金融工具"。

共同控制,是指本集团按照相关约定对某项安排所共有的控制,并且该安排的相关活动必须经过 分享控制权的参与方一致同意后才能决策。重大影响,是指本集团对被投资单位的财务和经营政 策有参与决策的权力,但并不能够控制或者与其他方一起共同控制这些政策的制定。

#### (1) 投资成本的确定

对于同一控制下的企业合并取得的长期股权投资,在合并日按照被合并方所有者权益在最终控制方合并财务报表中的账面价值的份额作为长期股权投资的初始投资成本。长期股权投资初始投资成本与支付的现金、转让的非现金资产以及所承担债务账面价值之间的差额,调整资本公积;资本公积不足冲减的,调整留存收益。以发行权益性证券作为合并对价的,在合并日按照被合并方所有者权益在最终控制方合并财务报表中的账面价值的份额作为长期股权投资的初始投资成本,按照发行股份的面值总额作为股本,长期股权投资初始投资成本与所发行股份面值总额之间的差额,调整资本公积;资本公积不足冲减的,调整留存收益。通过多次交易分步取得同一控制下被合并方的股权,最终形成同一控制下企业合并的,应分别是否属于"一揽子交易"进行处理。属于"一揽子交易"的,将各项交易作为一项取得控制权的交易进行会计处理。不属于"一揽子交易"的,在合并日按照应享有被合并方[股东权益/所有者权益]在最终控制方合并财务报表中的账面价值的份额作为长期股权投资的初始投资成本,长期股权投资初始投资成本与达到合并前的长期股权投资账面价值加上合并日进一步取得股份新支付对价的账面价值之和的差额,调整资本公积;资本公积不足冲减的,调整留存收益。合并日之前持有的股权投资因采用权益法核算或作为以公允价值计量且其变动计入其他综合收益的金融资产而确认的其他综合收益,暂不进行会计处理。

对于非同一控制下的企业合并取得的长期股权投资,在购买日按照合并成本作为长期股权投资的初始投资成本,合并成本包括购买方付出的资产、发生或承担的负债、发行的权益性证券的公允价值之和。通过多次交易分步取得被购买方的股权,最终形成非同一控制下的企业合并的,应分别是否属于"一揽子交易"进行处理:属于"一揽子交易"的,将各项交易作为一项取得控制权的交易进行会计处理。不属于"一揽子交易"的,按照原持有被购买方的股权投资账面价值加上新增投资成本之和,作为改按成本法核算的长期股权投资的初始投资成本。原持有的股权采用权益法核算的,相关其他综合收益暂不进行会计处理。

合并方或购买方为企业合并发生的审计、法律服务、评估咨询等中介费用以及其他相关管理费用, 于发生时计入当期损益。

除企业合并形成的长期股权投资外的其他股权投资,按成本进行初始计量,该成本视长期股权投资取得方式的不同,分别按照本集团实际支付的现金购买价款、本集团发行的权益性证券的公允价值、投资合同或协议约定的价值、非货币性资产交换交易中换出资产的公允价值或原账面价值、该项长期股权投资自身的公允价值等方式确定。与取得长期股权投资直接相关的费用、税金及其他必要支出也计入投资成本。对于因追加投资能够对被投资单位实施重大影响或实施共同控制但不构成控制的,长期股权投资成本为按照《企业会计准则第 22 号——金融工具确认和计量》确定的原持有股权投资的公允价值加上新增投资成本之和。

#### (2) 后续计量及损益确认方法

对被投资单位具有共同控制(构成共同经营者除外)或重大影响的长期股权投资,采用权益法核算。此外,本集团财务报表采用成本法核算能够对被投资单位实施控制的长期股权投资。

#### ① 成本法核算的长期股权投资

采用成本法核算时,长期股权投资按初始投资成本计价,追加或收回投资调整长期股权投资的成本。除取得投资时实际支付的价款或者对价中包含的已宣告但尚未发放的现金股利或者利润外, 当期投资收益按照享有被投资单位宣告发放的现金股利或利润确认。

#### ② 权益法核算的长期股权投资

采用权益法核算时,长期股权投资的初始投资成本大于投资时应享有被投资单位可辨认净资产公允价值份额的,不调整长期股权投资的初始投资成本;初始投资成本小于投资时应享有被投资单位可辨认净资产公允价值份额的,其差额计入当期损益,同时调整长期股权投资的成本。

采用权益法核算时,按照应享有或应分担的被投资单位实现的净损益和其他综合收益的份额,分 别确认投资收益和其他综合收益,同时调整长期股权投资的账面价值;按照被投资单位宣告分派 的利润或现金股利计算应享有的部分,相应减少长期股权投资的账面价值;对于被投资单位除净 损益、其他综合收益和利润分配以外所有者权益的其他变动,调整长期股权投资的账面价值并计 入资本公积。在确认应享有被投资单位净损益的份额时,以取得投资时被投资单位各项可辨认资 产等的公允价值为基础,对被投资单位的净利润进行调整后确认。被投资单位采用的会计政策及 会计期间与本集团不一致的,按照本集团的会计政策及会计期间对被投资单位的财务报表进行调 整,并据以确认投资收益和其他综合收益。对于本集团与联营企业及合营企业之间发生的交易, 投出或出售的资产不构成业务的,未实现内部交易损益按照享有的比例计算归属于本集团的部分 予以抵销,在此基础上确认投资损益。但本集团与被投资单位发生的未实现内部交易损失,属于 所转让资产减值损失的,不予以抵销。本集团向合营企业或联营企业投出的资产构成业务的,投 资方因此取得长期股权投资但未取得控制权的,以投出业务的公允价值作为新增长期股权投资的 初始投资成本,初始投资成本与投出业务的账面价值之差,全额计入当期损益。本集团向合营企 业或联营企业出售的资产构成业务的,取得的对价与业务的账面价值之差,全额计入当期损益。 本集团自联营企业及合营企业购入的资产构成业务的,按《企业会计准则第20号——企业合并》 的规定进行会计处理,全额确认与交易相关的利得或损失。

在确认应分担被投资单位发生的净亏损时,以长期股权投资的账面价值和其他实质上构成对被投资单位净投资的长期权益减记至零为限。此外,如本集团对被投资单位负有承担额外损失的义务,则按预计承担的义务确认预计负债,计入当期投资损失。被投资单位以后期间实现净利润的,本集团在收益分享额弥补未确认的亏损分担额后,恢复确认收益分享额。

#### ③ 收购少数股权

在编制合并财务报表时,因购买少数股权新增的长期股权投资与按照新增持股比例计算应享有子公司自购买日(或合并日)开始持续计算的净资产份额之间的差额,调整资本公积,资本公积不足冲减的,调整留存收益。

#### ④ 处置长期股权投资

在合并财务报表中,母公司在不丧失控制权的情况下部分处置对子公司的长期股权投资,处置价款与处置长期股权投资相对应享有子公司净资产的差额计入股东权益;母公司部分处置对子公司的长期股权投资导致丧失对子公司控制权的,按本附注四、6、"合并财务报表编制的方法"(2)中所述的相关会计政策处理。

其他情形下的长期股权投资处置,对于处置的股权,其账面价值与实际取得价款的差额,计入当期损益。

采用权益法核算的长期股权投资,处置后的剩余股权仍采用权益法核算的,在处置时将原计入股 东权益的其他综合收益部分按相应的比例采用与被投资单位直接处置相关资产或负债相同的基础进行会计处理。因被投资方除净损益、其他综合收益和利润分配以外的其他所有者权益变动而 确认的所有者权益,按比例结转入当期损益。

采用成本法核算的长期股权投资,处置后剩余股权仍采用成本法核算的,其在取得对被投资单位的控制之前因采用权益法核算或金融工具确认和计量准则核算而确认的其他综合收益,采用与被投资单位直接处置相关资产或负债相同的基础进行会计处理,并按比例结转当期损益;因采用权益法核算而确认的被投资单位净资产中除净损益、其他综合收益和利润分配以外的其他所有者权益变动按比例结转当期损益。

本集团因处置部分股权投资丧失了对被投资单位的控制的,在编制个别财务报表时,处置后的剩余股权能够对被投资单位实施共同控制或施加重大影响的,改按权益法核算,并对该剩余股权视同自取得时即采用权益法核算进行调整;处置后的剩余股权不能对被投资单位实施共同控制或施加重大影响的,改按金融工具确认和计量准则的有关规定进行会计处理,其在丧失控制之日的公允价值与账面价值之间的差额计入当期损益。对于本集团取得对被投资单位的控制之前,因采用权益法核算或金融工具确认和计量准则核算而确认的其他综合收益,在丧失对被投资单位控制时采用与被投资单位直接处置相关资产或负债相同的基础进行会计处理,因采用权益法核算而确认的被投资单位净资产中除净损益、其他综合收益和利润分配以外的其他所有者权益变动在丧失对被投资单位控制时结转入当期损益。其中,处置后的剩余股权采用权益法核算的,其他综合收益和其他所有者权益按比例结转;处置后的剩余股权改按金融工具确认和计量准则进行会计处理的,其他综合收益和其他所有者权益全部结转。

本集团因处置部分股权投资丧失了对被投资单位的共同控制或重大影响的,处置后的剩余股权改按金融工具确认和计量准则核算,其在丧失共同控制或重大影响日的公允价值与账面价值之间的

差额计入当期损益。原股权投资因采用权益法核算而确认的其他综合收益,在终止采用权益法核算时采用与被投资单位直接处置相关资产或负债相同的基础进行会计处理,因被投资方除净损益、其他综合收益和利润分配以外的其他所有者权益变动而确认的所有者权益,在终止采用权益法时全部转入当期投资收益。

本集团通过多次交易分步处置对子公司股权投资直至丧失控制权,如果上述交易属于一揽子交易的,将各项交易作为一项处置子公司股权投资并丧失控制权的交易进行会计处理,在丧失控制权之前每一次处置价款与所处置的股权对应的长期股权投资账面价值之间的差额,先确认为其他综合收益,到丧失控制权时再一并转入丧失控制权的当期损益。

长期股权投资减值准备的确认标准、计提方法详见本附注四、17"长期资产减值"。

#### 14、固定资产

#### (1) 固定资产确认条件

固定资产指为生产商品、提供劳务、出租或经营管理而持有,并且使用寿命超过一个会计年度的有形资产。固定资产同时满足下列条件的,才能予以确认:

- ① 与该固定资产有关的经济利益很可能流入企业;
- ② 该固定资产的成本能够可靠地计量。

#### (2) 各类固定资产折旧方法

各类固定资产采用年限平均法并按下列使用寿命、预计净残值率及折旧率计提折旧:

类别	折旧方法	使用年限	预计净残值率	<u>年折旧率</u>
房屋及构筑物	年限平均法	10-40年	5.00%-10.00%	2.25%-9.50%
运输设备	年限平均法	4-5年	5.00%-10.00%	18.00%-23.75%
实验室设备	年限平均法	3-10年	5.00%-10.00%	9.00%-31.67%
生产设备	年限平均法	5-10年	5.00%-10.00%	9.00%-19.00%
办公设备及其他	年限平均法	3-10年	5.00%-10.00%	9.00%-31.67%

(3) 固定资产减值准备的减值测试方法和计提方法详见本附注四、17"长期资产减值"。

#### 15、在建工程

在建工程成本按实际工程支出确定,包括在建期间发生的各项工程支出以及其他相关费用等。在建工程在达到预定可使用状态后结转为固定资产。

在建工程的减值测试方法和减值准备计提方法详见本附注四、17"长期资产减值"。

#### 16、无形资产

- (1) 无形资产,是指企业拥有或者控制的没有实物形态的可辨认非货币性资产。无形资产按照成本进行初始计量。于取得无形资产时分析判断其使用寿命。
- (2) 本集团确定无形资产使用寿命通常考虑的因素:
- ① 运用该资产生产的产品通常的寿命周期、可获得的类似资产使用寿命的信息:
- ② 技术、工艺等方面的现阶段情况及对未来发展趋势的估计:
- ③ 以该资产生产的产品或提供服务的市场需求情况:
- ④ 现在或潜在的竞争者预期采取的行动:
- ⑤ 为维持该资产带来经济利益能力的预期维护支出,以及本集团预计支付有关支出的能力;
- ⑥ 对该资产控制期限的相关法律规定或类似限制,如特许使用期、租赁期等:
- ⑦与企业持有其他资产使用寿命的关联性等。

无法预见无形资产为本集团带来经济利益期限的,视为使用寿命不确定的无形资产。

(3) 对于使用寿命有限的无形资产,在使用寿命内采用直线法摊销。本集团于每年年度终了,对使用寿命有限的无形资产的使用寿命及摊销方法进行复核。无形资产的使用寿命及摊销方法与以前估计不同的,将改变摊销期限和摊销方法。

对于使用寿命有限的无形资产,在采用直线法计算摊销额时,各项无形资产的使用寿命、预计净 残值率如下:

<u>名称</u>	使用年限	<u>预计净残值率</u>
土地使用权	50年	-
计算机软件	2年、10年	-
专有技术	10 年	-

使用寿命有限的无形资产减值测试方法和减值准备计提方法详见本附注四、17"长期资产减值"。

- (4) 使用寿命不确定的无形资产不进行摊销。
- (5) 内部研究开发
- ① 内部研究开发项目的支出,包括研究阶段支出与开发阶段支出,其中:
- 1) 研究是指为获取并理解新的科学或技术知识而进行的独创性的有计划调查。
- 2) 开发是指在进行商业性生产或使用前,将研究成果或其他知识应用于某项计划或设计,以生产出新的或具有实质性改进的材料、装置、产品等。

研发支出的归集范围包括职工薪酬、折旧与摊销、材料、外协服务费、产品注册费、其他费用等。

- ② 内部研究开发项目在研究阶段的支出于发生时计入当期损益; 开发阶段的支出,同时满足下列条件的,确认为无形资产:
- 1) 完成该无形资产以使其能够使用或出售在技术上具有可行性;
- 2) 具有完成该无形资产并使用或出售的意图;
- 3) 无形资产产生经济利益的方式,包括能够证明运用该无形资产生产的产品存在市场或无形资产自身存在市场,无形资产将在内部使用的,应当证明其有用性;
- 4) 有足够的技术、财务资源和其他资源支持,以完成该无形资产的开发,并有能力使用或出售该无形资产;
- 5) 归属于该无形资产开发阶段的支出能够可靠地计量。

### 17、长期资产减值

对于固定资产、在建工程、使用权资产、使用寿命有限的无形资产及对子公司、合营企业、联营企业的长期股权投资等非流动非金融资产,本集团于资产负债表日判断是否存在减值迹象。如存在减值迹象的,则估计其可收回金额,进行减值测试。商誉、使用寿命不确定的无形资产和尚未达到可使用状态的无形资产,无论是否存在减值迹象,每年均进行减值测试。

减值测试结果表明资产的可收回金额低于其账面价值的,按其差额计提减值准备并计入减值损失。可收回金额为资产的公允价值减去处置费用后的净额与资产预计未来现金流量的现值两者之间的较高者。资产的公允价值根据公平交易中销售协议价格确定;不存在销售协议但存在资产活跃市场的,公允价值按照该资产的买方出价确定;不存在销售协议和资产活跃市场的,则以可获取的最佳信息为基础估计资产的公允价值。处置费用包括与资产处置有关的法律费用、相关税费、搬运费以及为使资产达到可销售状态所发生的直接费用。资产预计未来现金流量的现值,按照资产在持续使用过程中和最终处置时所产生的预计未来现金流量,选择恰当的折现率对其进行折现后的金额加以确定。资产减值准备按单项资产为基础计算并确认,如果难以对单项资产的可收回金额进行估计的,以该资产所属的资产组确定资产组的可收回金额。资产组是能够独立产生现金流入的最小资产组合。

就商誉的减值测试而言,对于因企业合并形成的商誉的账面价值,自购买日起按照合理的方法分摊至相关的资产组;难以分摊至相关的资产组的,将其分摊至相关的资产组组合。相关的资产组或资产组组合,是能够从企业合并的协同效应中受益的资产组或者资产组组合,且不大于本集团确定的报告分部。

对包含商誉的相关资产组或者资产组组合进行减值测试时,如与商誉相关的资产组或者资产组组合存在减值迹象的,首先对不包含商誉的资产组或者资产组组合进行减值测试,计算可收回金额,确认相应的减值损失。然后对包含商誉的资产组或者资产组组合进行减值测试,比较其账面价值与可收回金额,如可收回金额低于账面价值的,减值损失金额首先抵减分摊至资产组或资产组组

合中商誉的账面价值,再根据资产组或资产组组合中除商誉之外的其他各项资产的账面价值所占 比重,按比例抵减其他各项资产的账面价值,但抵减后的各资产的账面价值不得低于该资产的公 允价值减去处置费用后的净额(如可确定的)和该资产预计未来现金流量的现值(如可确定的) 两者之间较高者,同时也不低于零。

上述资产减值损失一经确认,以后期间不予转回价值得以恢复的部分。

#### 18、长期待摊费用

长期待摊费用是本集团已经发生但应由本期和以后各期负担的分摊期限在1年以上(不含1年)的各项费用。长期待摊费用在受益期内平均摊销,如果长期待摊费用项目不能使以后会计期间受益的,则将其尚未摊销的摊余价值全部转入当期损益。

长期待摊费用按照直线法平均摊销,摊销年限如下:

装修费 5年

其他 在受益期内摊销

#### 19、合同负债

合同负债反映已收或应收客户对价而应向客户转让商品的义务。在向客户转让商品之前,客户已 经支付了合同对价或已经取得了无条件收取合同对价权利的,在客户实际支付款项与到期应付款 项孰早时点,按照已收或应收的金额确认合同负债。同一合同下的合同资产和合同负债以净额列 示,不同合同下的合同资产和合同负债不予抵销。

#### 20、职工薪酬

#### (1) 职工薪酬的范围

职工薪酬,是指本集团为获得职工提供的服务或解除劳动关系而给予的各种形式的报酬或补偿。 职工薪酬包括短期薪酬、离职后福利、辞退福利和其他长期职工福利。本集团提供给职工配偶、 子女、受赡养人、已故员工遗属及其他受益人等的福利,也属于职工薪酬。

(2) 短期薪酬是指本集团在职工提供相关服务的年度报告期间结束后十二个月内需要全部予以支付的职工薪酬。

短期薪酬包括职工工资、奖金、津贴和补贴,职工福利费、医疗保险费、工伤保险费和生育保险 费等社会保险费,住房公积金、工会经费和职工教育经费,短期带薪缺勤、短期利润分享计划, 非货币性福利以及其他短期薪酬。

短期薪酬在职工为本集团提供服务的会计期间,将实际发生的短期薪酬确认为负债,并计入当期 损益或相关资产成本。

离职后福利是指本集团为获得员工提供的服务而在职工退休或与本集团解除劳动关系后,提供的各种形式的报酬和福利,短期薪酬和辞退福利除外。

离职后福利计划包括设定提存计划和设定受益计划。其中,设定提存计划,是指向独立的基金缴存固定费用后,本集团不再承担进一步支付义务的离职后福利计划;设定受益计划,是指除设定提存计划以外的离职后福利计划。

设定提存计划包括基本养老保险、失业保险等。在职工提供服务的会计期间,根据设定提存计划 计算的应缴存金额确认为负债,并计入当期损益或相关资产成本。

于报告期末,将设定受益计划产生的职工薪酬成本确认为下列组成部分:

- ① 服务成本,包括当期服务成本、过去服务成本和结算利得或损失。
- ② 设定受益计划净负债或净资产的利息净额,包括计划资产的利息收益、设定受益计划义务的利息费用以及资产上限影响的利息。
- ③ 重新计量设定受益计划净负债或净资产所产生的变动。

除非其他会计准则要求或允许职工福利成本计入资产成本,上述第①项和第②项应计入当期损益;第③项应计入其他综合收益,并且在后续会计期间不允许转回至损益,但可以在权益范围内转移这些在其他综合收益中确认的金额。

在设定受益计划下,在下列日期孰早日将过去服务成本确认为当期费用:

- 1) 修改设定受益计划时。
- 2) 企业确认相关重组费用或辞退福利时。

在设定受益计划结算时,确认一项结算利得或损失。

(3) 辞退福利是指本集团在职工劳动合同到期之前解除与职工的劳动关系,或者为鼓励职工自愿接受裁减而给予职工的补偿。

本集团向职工提供辞退福利的,在下列两者孰早日确认辞退福利产生的职工薪酬负债,并计入当期损益:本集团不能单方面撤回因解除劳动关系计划或裁减建议所提供的辞退福利时;本集团确认与涉及支付辞退福利的重组相关的成本或费用时。

(4) 其他长期职工福利是指除短期薪酬、离职后福利、辞退福利之外所有的职工薪酬,包括长期带薪缺勤、长期残疾福利、长期利润分享计划等。

本集团向职工提供的其他长期职工福利,符合设定提存计划条件的,适用于上述设定提存计划的有关规定进行处理。

除符合设定提存计划条件的情形外,按照设定受益计划的有关规定,确认和计量其他长期职工福 利净负债或净资产。在本期末,本集团将其他长期职工福利产生的职工薪酬成本确认为下列组成 部分: 上海宣泰医药科技股份有限公司 2024年度财务报表附注 (除特别说明外,货币单位均为人民币元)

- ① 服务成本。
- ② 其他长期职工福利净负债或净资产的利息净额。
- ③ 重新计量其他长期职工福利净负债或净资产所产生的变动。

为简化相关会计处理,上述项目的总净额计入当期损益或相关资产成本。

#### 21、预计负债

与或有事项相关的义务同时满足下列条件的,确认为预计负债:

- (1) 该义务是企业承担的现时义务:
- (2) 履行该义务很可能导致经济利益流出企业;
- (3) 该义务的金额能够可靠地计量。

预计负债应当按照履行相关现时义务所需支出的最佳估计数进行初始计量。

#### 22、股份支付

(1) 股份支付的会计处理方法

股份支付是为了获取职工或其他方提供服务而授予权益工具或者承担以权益工具为基础确定的负债的交易。股份支付分为以权益结算的股份支付和以现金结算的股份支付。

#### ① 以权益结算的股份支付

用以换取职工提供的服务的权益结算的股份支付,以授予职工权益工具在授予日的公允价值计量。该公允价值的金额在完成等待期内的服务或达到规定业绩条件才可行权的情况下,在等待期内以对可行权权益工具数量的最佳估计为基础,按直线法计算计入相关成本或费用,相应增加资本公积。若在授予后立即可行权时,在授予日计入相关成本或费用,相应增加资本公积。

在等待期内每个资产负债表日,本集团根据最新取得的可行权职工人数变动等后续信息做出最佳估计,修正预计可行权的权益工具数量。上述估计的影响计入当期相关成本或费用,并相应调整资本公积。

用以换取其他方服务的权益结算的股份支付,如果其他方服务的公允价值能够可靠计量,按照其他方服务在取得日的公允价值计量,如果其他方服务的公允价值不能可靠计量,但权益工具的公允价值能够可靠计量的,按照权益工具在服务取得日的公允价值计量,计入相关成本或费用,相应增加股东权益。

#### ② 以现金结算的股份支付

以现金结算的股份支付,按照本集团承担的以股份或其他权益工具为基础确定的负债的公允价值 计量。如授予后立即可行权,在授予日计入相关成本或费用,相应增加负债;如须完成等待期内 的服务或达到规定业绩条件以后才可行权,在等待期的每个资产负债表日,以对可行权情况的最 佳估计为基础,按照本集团承担负债的公允价值金额,将当期取得的服务计入成本或费用,相应 增加负债。

在相关负债结算前的每个资产负债表日以及结算日,对负债的公允价值重新计量,其变动计入当期损益。

### (2) 修改、终止股份支付计划的相关会计处理

本集团对股份支付计划进行修改时,若修改增加了所授予权益工具的公允价值,按照权益工具公允价值的增加相应确认取得服务的增加。权益工具公允价值的增加是指修改前后的权益工具在修改日的公允价值之间的差额。若修改减少了股份支付公允价值总额或采用了其他不利于职工的方式,则仍继续对取得的服务进行会计处理,视同该变更从未发生,除非本集团取消了部分或全部已授予的权益工具。

在等待期内,如果取消了授予的权益工具,本集团对取消所授予的权益性工具作为加速行权处理,将剩余等待期内应确认的金额立即计入当期损益,同时确认资本公积。职工或其他方能够选择满足非可行权条件但在等待期内未满足的,本集团将其作为授予权益工具的取消处理。

#### (3) 涉及本集团与本集团股东或实际控制人的股份支付交易的会计处理

涉及本集团与本集团股东或实际控制人的股份支付交易,结算企业与接受服务企业中其一在本集团内,另一在本集团外的,在本集团合并财务报表中按照以下规定进行会计处理:

① 结算企业以其本身权益工具结算的,将该股份支付交易作为权益结算的股份支付处理;除此之外,作为现金结算的股份支付处理。

结算企业是接受服务企业的投资者的,按照授予日权益工具的公允价值或应承担负债的公允价值 确认为对接受服务企业的长期股权投资,同时确认资本公积(其他资本公积)或负债。

② 接受服务企业没有结算义务或授予本企业职工的是其本身权益工具的,将该股份支付交易作为权益结算的股份支付处理;接受服务企业具有结算义务且授予本企业职工的并非其本身权益工具的,将该股份支付交易作为现金结算的股份支付处理。

本集团内各企业之间发生的股份支付交易,接受服务企业和结算企业不是同一企业的,在接受服务企业和结算企业各自的个别财务报表中对该股份支付交易的确认和计量,比照上述原则处理。

#### 23、收入

### (1) 收入确认原则

与客户之间的合同同时满足下列条件时,在客户取得相关商品控制权时确认收入:

- ① 合同各方已批准该合同并承诺将履行各自义务:
- ② 合同明确了合同各方与所转让商品或提供劳务相关的权利和义务;

- ③ 合同有明确的与所转让商品相关的支付条款;
- ④ 合同具有商业实质,即履行该合同将改变本集团未来现金流量的风险、时间分布或金额;
- ⑤ 因向客户转让商品而有权取得的对价很可能收回。

在合同开始日对合同进行评估,识别该合同所包含的各单项履约义务,并将交易价格按照各单项履约义务所承诺商品的单独售价的相对比例分摊至各单项履约义务。在确定交易价格时考虑了可变对价、合同中存在的重大融资成分、非现金对价、应付客户对价等因素的影响。然后确定各单项履约义务是在某一时段内履行,还是在某一时点履行,并且在履行了各单项履约义务时分别确认收入。

满足下列条件之一的,属于在某一时段内履行履约义务;否则,属于在某一时点履行履约义务:

- 1) 客户在企业履约的同时即取得并消耗企业履约所带来的经济利益;
- 2) 客户能够控制企业履约过程中在建的商品;
- 3) 企业履约过程中所产出的商品具有不可替代用途,且该企业在整个合同期间有权就累计至今已完成的履约部分收取款项。

对于在某一时段内履行的履约义务,在该时段内按照履约进度确认收入。履约进度根据所转让商品的性质采用投入法或产出法确定,当履约进度不能合理确定时,已经发生的成本预计能够得到补偿的,按照已经发生的成本金额确认收入,直到履约进度能够合理确定为止。

如果不满足上述条件之一,则在客户取得相关商品控制权的时点将分摊至该单项履约义务的交易 价格确认收入。在判断客户是否已取得商品控制权时,应考虑下列迹象:

- <1>企业就该商品享有现时收款权利,即客户就该商品负有现时付款义务;
- <2>企业已将该商品的法定所有权转移给客户,即客户已拥有该商品的法定所有权;
- <3>企业已将该商品实物转移到客户,即客户已实物占有该商品:
- <4>企业已将该商品所有权上的主要风险和报酬转移给客户,即客户已取得该商品所有权上的主要风险和报酬:
- <5> 客户已接受该商品;
- <6> 其他表明客户已取得商品控制权的迹象。
- (2) 根据收入确认的原则,本集团根据不同的业务类型确认收入的具体标准
- ① 产品销售收入
- 1) 国内销售,根据合同约定将货物运至客户指定地点,取得客户签收单后确认销售收入。

- 2) 国外销售,根据交货方式不同,具体分为:
- <1>目的港交货:根据合同约定将货物运至客户指定目的港,收入确认时点为承运工具到达目的 港时:
- <2> 起运港交货:根据合同约定将货物运至起运港、办理出口报关手续,收入确认时点为出口报关单中记载的报关日。

### ② CRO 研发服务收入

- 1) 对于签订的合同金额较大且研发周期较长的 CRO 研发服务合同,本集团在履约过程中提供的研发服务具有不可替代用途,且本集团在整个合同期间有权就累计至今已完成的履约部分收取款项,本集团将其作为某一时段内履行的履约义务,按照履约进度确认收入,履约进度不能合理确定的除外。本集团按照投入法确定提供服务的履约进度。
- 2) 对于签订的合同金额较小且研发周期较短的 CRO 研发服务合同,在研发项目完成后向客户交付研发成果,并取得客户确认后,一次性确认收入。

#### ③ CMO 加工服务收入

本集团接受委托为客户提供药品生产加工服务,在药品生产完工并取得客户签发的药品上市销售 放行确认单时确认加工服务收入。

#### ④ 权益分成收入

本集团将已商业化的产品独家经销权授予境外经销商,经销商在当地进行销售,双方根据合同约定的比例结算销售利润,在收到经销商定期交付的销售数据结算文件后,根据分成比例确认权益分成收入。

#### ⑤ 代理权收入

本集团将已商业化的产品独家经销权授予境外经销商,向经销商收取的独家经销代理权收入在合同约定的代理期限内采用直线法确认收入。

#### ⑥ 自研项目转让收入

本集团根据合同约定向客户交付与研发项目相关的研发数据,经客户确认后确认转让收入。

- 24、合同取得成本和合同履约成本
- (1) 与合同成本有关的资产金额的确定方法

与合同成本有关的资产包括合同取得成本和合同履约成本。

合同取得成本,即为取得合同发生的增量成本预期能够收回的,作为合同取得成本确认为一项资产。增量成本,是指不取得合同就不会发生的成本(例如:销售佣金等)。该资产摊销期限不超过一年的,可以在发生时计入当期损益。

本集团为取得合同发生的、除预期能够收回的增量成本之外的其他支出(例如:无论是否取得合同均会发生的差旅费、投标费、为准备投标资料发生的相关费用等),应当在发生时计入当期损益,除非这些支出明确由客户承担。

合同履约成本,即为履行合同发生的成本,不属于《企业会计准则第 14 号一收入(2017 年修订)》之外的其他企业会计准则规范范围且同时满足下列条件的,作为合同履约成本确认为一项资产:

- ① 该成本与一份当前或预期取得的合同直接相关,包括直接人工、直接材料、制造费用(或类似费用)、明确由客户承担的成本以及仅因该合同而发生的其他成本:
- ② 该成本增加了企业未来用于履行履约义务的资源:
- ③ 该成本预期能够收回。

#### (2) 与合同成本有关的资产的摊销

与合同成本有关的资产采用与该资产相关的商品收入确认相同的基础进行摊销,计入当期损益。

### (3) 与合同成本有关的资产的减值

在确定与合同成本有关的资产的减值时,首先对按照其他相关企业会计准则确认的、与合同有关的其他资产确定减值损失;然后根据其账面价值高于下列第①项减去第②项的差额的,超出部分应当计提减值准备,并确认为资产减值损失;

- ① 因转让与该资产相关的商品预期能够取得的剩余对价:
- ② 为转让该相关商品估计将要发生的成本。

以前期间减值的因素之后发生变化,使得企业上述第①项减去第②项后的差额高于该资产账面价值的,转回原已计提的资产减值准备,并计入当期损益,但转回后的资产账面价值不应超过假定不计提减值准备情况下该资产在转回日的账面价值。

#### 25、政府补助

(1) 政府补助,是本集团从政府无偿取得的货币性资产与非货币性资产。分为与资产相关的政府补助和与收益相关的政府补助。

### (2) 与资产相关的政府补助判断依据及会计处理方法

与资产相关的政府补助,是指本集团取得的、用于购建或以其他方式形成长期资产的政府补助。 与资产相关的政府补助,应当确认为递延收益。与资产相关的政府补助确认为递延收益的,应当 在相关资产使用寿命内按照合理、系统的方法分期计入损益。按照名义金额计量的政府补助,直 接计入当期损益。 相关资产在使用寿命结束前被出售、转让、报废或发生毁损的,应当将尚未分配的相关递延收益余额转入资产处置当期的损益。

与本集团日常活动相关的政府补助,应当按照经济业务实质,计入其他收益。与本集团日常活动 无关的政府补助,应当计入营业外收支。

#### (3) 与收益相关的政府补助判断依据及会计处理方法

与收益相关的政府补助,是指除与资产相关的政府补助之外的政府补助。

本集团对于综合性项目的政府补助,需要将其分解为与资产相关的部分和与收益相关的部分,分别进行会计处理:难以区分的,应当整体归类为与收益相关的政府补助。

与收益相关的政府补助,用于补偿企业以后期间的相关费用或损失的,取得时确认为递延收益,并在确认相关成本费用或损失的期间,计入当期损益;用于补偿企业已发生的相关费用或损失的,直接计入当期损益。

与本集团日常活动相关的政府补助,应当按照经济业务实质,计入其他收益。与本集团日常活动 无关的政府补助,应当计入营业外收支。

### (4) 政府补助的确认时点

政府补助为货币性资产的,应当按照收到的金额计量。按照应收金额计量的政府补助,在期末有确凿证据表明能够符合财政扶持政策规定的相关条件且预计能够收到财政扶持资金时予以确认;政府补助为非货币性资产的,应当按照取得非货币性资产所有权风险和报酬转移时确认政府补助实现。其中非货币性资产按公允价值计量;公允价值不能可靠取得的,按照名义金额计量。已确认的政府补助需要返还时,存在相关递延收益余额的,冲减相关递延收益账面余额,超出部分计入当期损益;不存在相关递延收益的,直接计入当期损益。

#### 26、递延所得税资产/递延所得税负债

所得税采用资产负债表债务法进行核算。于资产负债表日,分析比较资产、负债的账面价值与其计税基础,两者之间存在差异的,确认递延所得税资产、递延所得税负债及相应的递延所得税费用(或收益)。在计算确定当期所得税(即当期应交所得税)以及递延所得税费用(或收益)的基础上,将两者之和确认为利润表中的所得税费用(或收益),但不包括直接计入所有者权益的交易或事项的所得税影响。

资产负债表日,对递延所得税资产的账面价值进行复核。如果未来期间很可能无法获得足够的应纳税所得额用以抵扣递延所得税资产的利益,应当减记递延所得税资产的账面价值。

#### 27、租赁

租赁是指本集团让渡或取得了在一定期间内控制一项或多项已识别资产使用的权利以换取或支付对价的合同。在一项合同开始日,本集团评估合同是否为租赁或包含租赁。

### (1) 本集团作为承租人

本集团租赁资产的类别主要为房屋建筑物。

### ① 初始计量

在租赁期开始日,本集团将可在租赁期内使用租赁资产的权利确认为使用权资产,将尚未支付的租赁付款额的现值确认为租赁负债,短期租赁和低价值资产租赁除外。在计算租赁付款额的现值时,本集团采用租赁内含利率作为折现率;无法确定租赁内含利率的,采用承租人增量借款利率作为折现率。

#### ② 后续计量

本集团参照《企业会计准则第 4 号—固定资产》有关折旧规定对使用权资产计提折旧能够合理确定租赁期届满时取得租赁资产所有权的,在租赁资产剩余使用寿命内计提折旧。无法合理确定租赁期届满时能够取得租赁资产所有权的,在租赁期与租赁资产剩余使用寿命两者孰短的期间内计提折旧。

使用权资产的减值测试方法、减值准备计提方法详见本附注四、17"长期资产减值"。

对于租赁负债,本集团按照固定的周期性利率计算其在租赁期内各期间的利息费用,计入当期损益或计入相关资产成本。未纳入租赁负债计量的可变租赁付款额在实际发生时计入当期损益或相关资产成本。

租赁期开始日后,当实质固定付款额发生变动、担保余值预计的应付金额发生变化、用于确定租赁付款额的指数或比率发生变动、购买选择权、续租选择权或终止选择权的评估结果或实际行权情况发生变化时,本集团按照变动后的租赁付款额的现值重新计量租赁负债,并相应调整使用权资产的账面价值。使用权资产账面价值已调减至零,但租赁负债仍需进一步调减的,将剩余金额计入当期损益。

### ③ 短期租赁和低价值资产租赁

对于短期租赁(在租赁开始日租赁期不超过 12 个月的租赁)和低价值资产租赁,本集团采取简 化处理方法,不确认使用权资产和租赁负债,而在租赁期内各个期间按照直线法或其他系统合理 的方法将租赁付款额计入相关资产成本或当期损益。

### ④ 租赁负债

在租赁期开始日,本集团将尚未支付的租赁付款额的现值确认为租赁负债。计算租赁付款额现值时采用租赁内含利率作为折现率,无法确定租赁内含利率的,采用本集团增量借款利率作为折现率。租赁付款额与其现值之间的差额作为未确认融资费用,在租赁期各个期间内按照确认租赁付款额现值的折现率确认利息费用,并计入当期损益。未纳入租赁负债计量的可变租赁付款额于实际发生时计入当期损益。

租赁期开始日后,当实质固定付款额发生变动、担保余值预计的应付金额发生变化、用于确定租赁付款额的指数或比率发生变动、购买选择权、续租选择权或终止选择权的评估结果或实际行权情况发生变化时,本集团按照变动后的租赁付款额的现值重新计量租赁负债,并相应调整使用权资产的账面价值,如使用权资产账面价值已调减至零,但租赁负债仍需进一步调减的,将剩余金额计入当期损益。

#### (2) 本集团作为出租人

本集团在租赁开始日,基于交易的实质,将租赁分为融资租赁和经营租赁。融资租赁是指实质上转移了与租赁资产所有权有关的几乎全部风险和报酬的租赁。经营租赁是指除融资租赁以外的其他租赁。

#### ① 经营租赁

本集团采用直线法将经营租赁的租赁收款额确认为租赁期内各期间的租金收入。与经营租赁有关的未计入租赁收款额的可变租赁付款额,于实际发生时计入当期损益。

#### ② 融资租赁

于租赁期开始日,本集团确认应收融资租赁款,并终止确认融资租赁资产。应收融资租赁款以租赁投资净额(未担保余值和租赁期开始日尚未收到的租赁收款额按照租赁内含利率折现的现值之和)进行初始计量,并按照固定的周期性利率计算确认租赁期内的利息收入。本集团取得的未纳入租赁投资净额计量的可变租赁付款额在实际发生时计入当期损益。

#### 28、其他重要的会计政策和会计估计

#### (1) 回购股份

股份回购中支付的对价和交易费用减少股东权益,回购、转让或注销本集团股份时,不确认利得或损失。转让库存股,按实际收到的金额与库存股账面金额的差额,计入资本公积,资本公积不足冲减的,冲减盈余公积和未分配利润。注销库存股,按股票面值和注销股数减少股本,按注销库存股的账面余额与面值的差额,冲减资本公积,资本公积不足冲减的,冲减盈余公积和未分配利润。

上海宣泰医药科技股份有限公司 2024年度财务报表附注 (除特别说明外,货币单位均为人民币元)

## 29、重要会计政策和会计估计的变更

- (1) 重要会计政策变更
- ① 本集团自 2024 年起执行财政部颁布的《企业会计准则解释第 17 号》"关于流动负债与非流动负债的划分"规定,该项会计政策变更对本集团财务报表无影响。
- ② 本集团自 2024 年起执行财政部颁布的《企业会计准则解释第 17 号》"关于售后租回交易的会计处理"规定,该项会计政策变更对本集团财务报表无影响。
- ③ 本集团自 2024 年起执行财政部颁布的《企业会计准则解释第 18 号》"关于浮动收费法下作为基础项目持有的投资性房地产的后续计量"规定,该项会计政策变更对本集团财务报表无影响。
- ④ 本集团自 2024 年起执行财政部颁布的《企业会计准则解释第 18 号》"关于不属于单项履约义务的保证类质量保证的会计处理"规定,该项会计政策变更对本集团财务报表无影响。

## (2) 重要会计估计变更

本报告期内无重大会计估计变更事项。

### 30、重大会计判断和估计

本集团在运用会计政策过程中,由于经营活动内在的不确定性,需要对无法准确计量的报表项目的账面价值进行判断、估计和假设。这些判断、估计和假设是基于本集团管理层过去的历史经验,并在考虑其他相关因素的基础上做出的。这些判断、估计和假设会影响收入、费用、资产和负债的报告金额以及资产负债表日或有负债的披露。然而,这些估计的不确定性所导致的实际结果可能与本集团管理层当前的估计存在差异,进而造成对未来受影响的资产或负债的账面金额进行重大调整。

本集团对前述判断、估计和假设在持续经营的基础上进行定期复核,会计估计的变更仅影响变更 当期的,其影响数在变更当期予以确认;既影响变更当期又影响未来期间的,其影响数在变更当期和未来期间予以确认。

于资产负债表日,本集团需对财务报表项目金额进行判断、估计和假设的重要领域如下:

#### (1) 收入确认

如本附注四、23"收入"所述,在收入确认方面涉及到如下重大的会计判断和估计:

识别客户合同;估计因向客户转让商品而有权取得的对价的可收回性;识别合同中的履约义务;估计合同中存在的可变对价以及在相关不确定性消除时累计已确认收入极可能不会发生重大转回的金额;合同中是否存在重大融资成分;估计合同中单项履约义务的单独售价;确定履约义务是在某一时段内履行还是在某一时点履行;履约进度的确定等。

企业主要依靠过去的经验和工作作出判断,这些重大判断和估计变更都可能对变更当期或以后期间的营业收入、营业成本,以及期间损益产生影响,且可能构成重大影响。

#### (2) 与租赁相关的重大会计判断和估计

#### ① 租赁的识别

本集团在识别一项合同是否为租赁或包含租赁时,需要评估是否存在一项已识别资产,且客户控制了该资产在一定期间内的使用权。在评估时,需要考虑资产的性质、实质性替换权、以及客户是否有权获得因在该期间使用该资产所产生的几乎全部经济利益,并能够主导该资产的使用。

#### ② 租赁的分类

本集团作为出租人时,将租赁分类为经营租赁和融资租赁。在进行分类时,管理层需要对是否已将与租出资产所有权有关的全部风险和报酬实质上转移给承租人作出分析和判断。

#### ③ 租赁负债

本集团作为承租人时,租赁负债按照租赁期开始日尚未支付的租赁付款额的现值进行初始计量。 在计量租赁付款额的现值时,本集团对使用的折现率以及存在续租选择权或终止选择权的租赁合 同的租赁期进行估计。在评估租赁期时,本集团综合考虑与本集团行使选择权带来经济利益的所 有相关事实和情况,包括自租赁期开始日至选择权行使日之间的事实和情况的预期变化等。不同 的判断及估计可能会影响租赁负债和使用权资产的确认,并将影响后续期间的损益。

#### (3) 金融工具减值

本集团采用预期信用损失模型对金融工具的减值进行评估,应用预期信用损失模型需要做出重大判断和估计,需考虑所有合理且有依据的信息,包括前瞻性信息。在做出该等判断和估计时,本集团根据历史还款数据结合经济政策、宏观经济指标、行业风险等因素推断债务人信用风险的预期变动。

#### (4) 存货跌价准备

本集团根据存货会计政策,按照成本与可变现净值孰低计量,对成本高于可变现净值及陈旧和滞销的存货,计提存货跌价准备。存货减值至可变现净值是基于评估存货的可售性及其可变现净值。鉴定存货减值要求管理层在取得确凿证据,并且考虑持有存货的目的、资产负债表日后事项的影响等因素的基础上作出判断和估计。实际的结果与原先估计的差异将在估计被改变的期间影响存货的账面价值及存货跌价准备的计提或转回。

#### (5) 长期资产减值准备

本集团于资产负债表日对除金融资产之外的非流动资产判断是否存在可能发生减值的迹象。对使用寿命不确定的无形资产,除每年进行的减值测试外,当其存在减值迹象时,也进行减值测试。 其他除金融资产之外的非流动资产,当存在迹象表明其账面金额不可收回时,进行减值测试。 当资产或资产组的账面价值高于可收回金额,即公允价值减去处置费用后的净额和预计未来现金流量的现值中的较高者,表明发生了减值。

公允价值减去处置费用后的净额,参考公平交易中类似资产的销售协议价格或可观察到的市场价格,减去可直接归属于该资产处置的增量成本确定。

在预计未来现金流量现值时,需要对该资产(或资产组)的产量、售价、相关经营成本以及计算现值时使用的折现率等作出重大判断。本集团在估计可收回金额时会采用所有能够获得的相关资料,包括根据合理和可支持的假设所作出有关产量、售价和相关经营成本的预测。

### (6) 商誉减值准备

在对商誉进行减值测试时,需计算包含商誉的相关资产组或者资产组组合的预计未来现金流量现值,并需要对该资产组或资产组组合的未来现金流量进行预计,同时确定一个适当地反映当前市场货币时间价值和资产特定风险的税前利率。

### (7) 折旧和摊销

本集团对固定资产和无形资产在考虑其残值后,在使用寿命内按直线法计提折旧和摊销。本集团 定期复核使用寿命,以决定将计入每个报告期的折旧和摊销费用数额。使用寿命是本集团根据对 同类资产的以往经验并结合预期的技术更新而确定的。如果以前的估计发生重大变化,则会在未来期间对折旧和摊销费用进行调整。

#### (8) 递延所得税资产

在很有可能有足够的应纳税利润来抵扣亏损的限度内,本集团就所有未利用的税务亏损确认递延所得税资产。这需要本集团管理层运用大量的判断来估计未来应纳税利润发生的时间和金额,结合纳税筹划策略,以决定应确认的递延所得税资产的金额。

### (9) 所得税

本集团在正常的经营活动中,有部分交易其最终的税务处理和计算存在一定的不确定性。部分项目是否能够在税前列支需要税收主管机关的审批。如果这些税务事项的最终认定结果同最初估计的金额存在差异,则该差异将对其最终认定期间的当期所得税和递延所得税产生影响。

### 五、税项

#### 1、主要税种及税率

税种

计税依据

税率

增值税

以按税法规定计算的销售货物和应税劳务收入为基础计算销项税 13%、6%、出口货物实行

额,扣除当期允许抵扣的进项税额后,差额部分为应交增值税

"免抵退"税政策

企业所得税(注)

1.1. TV ). 11. 60 TL

应纳税所得额 25%、20%、15%、0%

#### 注:不同税率的纳税主体企业所得税税率说明

<u>纳税主体名称</u>	所得税税率
上海宜泰实业有限公司	25%
IMPACT BIOPHARMA Inc. (注1)	21%
上海宣泰生物科技有限公司	20%
江苏宣泰腾汇医药有限公司	20%
上海安羡医药科技有限公司	20%
上海宣泰医药科技股份有限公司	15%
江苏宣泰药业有限公司	15%
GFW Inc. (注 2)	0%

注 1: IMPACT BIOPHARMA Inc.注册于美国特拉华州,企业所得税税率为 21%。

注 2: GFW Inc.注册于英属维尔京群岛,不征收企业所得税。

#### 2、税收优惠

- (1) 上海宣泰医药科技股份有限公司于 2023 年 11 月 15 日被认定为高新技术企业,取得了 GR202331001246 号高新技术企业证书。根据《中华人民共和国企业所得税法》第二十八条规定, 国家需要重点扶持的高新技术企业,减按 15%的税率征收企业所得税。2023 年至 2025 年企业所 得税减按 15%的税率计缴。
- (2) 子公司江苏宣泰药业有限公司于 2023 年 12 月 13 日被认定为高新技术企业,取得了 GR202332019552 号高新技术企业证书。根据《中华人民共和国企业所得税法》第二十八条规定, 国家需要重点扶持的高新技术企业,减按 15%的税率征收企业所得税。江苏宣泰药业有限公司 2023年至2025年企业所得税减按15%的税率计缴。
- (3) 子公司上海宣泰生物科技有限公司于 2024 年 12 月 4 日被认定为高新技术企业,取得了 GR202431001117 号高新技术企业证书。根据《中华人民共和国企业所得税法》第二十八条规定, 国家需要重点扶持的高新技术企业,减按15%的税率征收企业所得税。上海宣泰生物科技有限公 司既符合高新技术企业所得税优惠条件,又符合小型微利企业所得税优惠条件,上海宣泰生物科 技有限公司根据自身实际情况选择享受小型微利企业所得税优惠。

(4) 根据《财政部 税务总局关于进一步实施小微企业所得税优惠政策的公告》(财政部 税务总局公告 2022 年第 13 号)和《财政部 税务总局关于进一步支持小微企业和个体工商户发展有关税费政策的公告》(财政部 税务总局公告 2023 年第 12 号)文件有关规定,自 2022 年 1 月 1 日至 2027年 12 月 31 日,对小型微利企业年应纳税所得额超过 100 万元但不超过 300 万元的部分,减按 25%计入应纳税所得额,按 20%的税率缴纳企业所得税。

子公司上海宣泰生物科技有限公司、上海安羡医药科技有限公司、江苏宣泰腾汇医药有限公司符合小型微利企业条件,享受上述所得税优惠政策。

- (5) 根据财政部、国家税务总局《关于出口货物劳务增值税和消费税政策的通知》(财税[2012]39号),本集团出口货物适用增值税退(免)税政策的范围,执行"免、抵、退"政策,出口退税率为13%。
- (6) 根据财政部、国家税务总局颁布的《关于先进制造业企业增值税加计抵减政策的公告》(财政部税务总局公告 2023 年第 43 号)规定,自 2023 年 1 月 1 日至 2027 年 12 月 31 日,允许先进制造业企业按照当期可抵扣进项税额加计 5%抵减应纳增值税税额。子公司江苏宣泰药业有限公司符合上述规定,享受前述增值税优惠政策。
- (7) 根据《财政部 国家税务总局关于全面推开营业税改征增值税试点的通知》(财税〔2016〕36号)的规定,试点纳税人提供技术转让、技术开发和与之相关的技术咨询、技术服务的,经试点纳税人所在地省级科技主管部门进行认定,并持有关的书面合同和科技主管部门审核意见证明文件报主管税务机关备查后可免征增值税。本集团 2024 年度部分技术开发合同享受此项税收优惠政策。

### 六、合并财务报表主要项目附注

以下注释项目(含母公司财务报表主要项目附注)除非特别指出,"期初"指2024年1月1日, "期末"指2024年12月31日,"上期期末"指2023年12月31日,"本期"指2024年度,"上期"指2023年度。

### 1、货币资金

<u>项目</u>	期末余额	期初余额
库存现金	-	42,374.00
银行存款	225,632,043.87	641,741,434.70
其他货币资金	153,737.56	-
存放财务公司存款	=	=
合计	225,785,781.43	641,783,808.70
其中: 存放在境外的款项总额	-	559,118.54
因抵押、质押或冻结等对使用有限制的款项总额	-	-

2、交易性金融资产									
2、父易性金融份产	3	次	畆	仝	ᠰ	旦	ᅔ	2	

## (1) 交易性金融资产分类

<u>项目</u>	期末余额	期初余额
以公允价值计量且其变动计入当期损益的金融资产	507,742,124.86	=
其中. 结构性存款	507,742,124.86	_

## 3、应收账款

## (1) 按账龄披露

账龄	期末账面余额	期初账面余额
1年以内	93,765,382.93	60,506,405.72
1至2年	10,595,698.25	8,072,939.22
2至3年	5,983,902.00	1,675,305.70
3至4年	1,445,305.70	=
合计	111,790,288.88	70,254,650.64

## (2) 按坏账计提方法分类披露

类别	期末余额

	账面余额	比例	坏账准备	计提比例	账面价值
按单项计提坏账准备	,,,,,,,,,,,	-	.,,,,,,		777,
按组合计提坏账准备	111,790,288.88	100.00%	8,265,662.43	7.39%	103,524,626,45
其中: 账龄组合	111,790,288.88	100.00%	8,265,662.43	7.39%	103,524,626.45
合计	111,790,288.88	100.00%	8,265,662.43	7.39%	103,524,626.45

## (续上表)

类别			期初余额		
	账面余额	比例	坏账准备	计提比例	账面价值
按单项计提坏账准备	-	-	del	-	-
按组合计提坏账准备	70,254,650.64	100.00%	4,335,205.92	6.17%	65,919,444.72
其中: 账龄组合	70,254,650.64	100.00%	4,335,205.92	6.17%	65,919,444.72
合计	70.254.650.64	100.00%	4.335,205,92	6.17%	65,919,444,72

## ① 按组合计提坏账准备:

组合计提项目: 账龄组合

账龄		期末余额	
	账面余额	坏账准备	计提比例
1年以内	93,765,382.93	4,688,269.15	5.00%
1至2年	10,595,698.25	1,059,569.83	10.00%

账数	期末余额				
	账面余额	坏账准备	计提比例		
2至3年	5,983,902.00	1,795,170.60	30.00%		
3至4年	1,445,305.70	722,652.85	50.00%		
合计	111,790,288.88	<u>8,265,662.43</u>			

## (3) 坏账准备的情况

<u>类别</u>	期初余额		期末余额			
	_	计提	收回或转回	转销或核销	其他变动	
按组合计提坏	4,335,205.92	3,930,456.51	-	-	-	8,265,662.43
账准备						

# (4) 本期无实际核销的应收账款。

## (5) 按欠款方归集的期末余额前五名的应收账款和合同资产情况

公司名称	应收账款	合同资产	应收账款	占应收账款和	坏账准备
	期末余额	期末余额	和合同资产	合同资产期末	期末余额
			期末余额	余额合计数的	
				比例	
期末余额前五名应收账款及其	78,370,108.47	1,811,956.91	80,182,065.38	67.03%	5,232,844.26
合同资产汇总					

## 4、预付款项

## (1) 预付款项按账龄列示

账龄	期末余額	期初余额		
	金额	比例	金额	比例
1年以内	13,033,811.53	99.80%	16,879,213.39	94.53%
1至2年	14,762.74	0.11%	386,256.52	2.16%
2至3年	9,660.55	0.08%	589,166.34	3.30%
3年以上	<u>1,498.53</u>	0.01%	1,809.14	0.01%
合计	13,059,733.35	100.00%	17,856,445.39	100.00%

# (2) 按预付对象归集的期末余额前五名的预付款情况

公司名称	与本集团关系	期末余额	占总金额比例	预付款时间	未结算原因
期末余额前五名预付款项汇总	非关联方	7,625,047.81	58.39%	1年以内	未到结算期

5、其他应收款				
项目		期末余额		期初余额
应收利息		-		_
应收股利		-		-
其他应收款		2,731,474.01		2,167,143.94
合计		2,731,474.01		2,167,143.94
(1) 其他应收款				
① 按账龄披露				
账龄		期末账面余额		期初账面余额
1年以内		1,149,199.31		598,943.94
1至2年		22,074.70		700.00
2至3年		700.00		8,900.00
3至4年		8,900.00		1,535,800.00
4至5年		1,535,800.00		22,000.00
5年以上		14,800.00		800.00
合计		2,731,474.01		2,167,143.94
②按款项性质分类情况				
款项性质		期末账面余额		期初账面余额
保证金及押金		2,400,845.60		1,586,085.60
应收出口退税款		295,857.01		569,900.82
代收代付款		29,514.01		-
备用金		<u>5,257.39</u>		11,157.52
合计		<u>2,731,474.01</u>		<u>2,167,143.94</u>
③ 坏账准备计提情况				
<u>坏账准备</u>	第一阶段	第二阶段		<u>合计</u>
	未来 12 个月预		整个存续期预	
	期信用损失	期信用损失(未		
204. A pro-174		发生信用顽值)	发生信用减值)	
期初余额	-	-	-	-
期初余额在本期				
转入第二阶段	-	-	-	-
转入第三阶段	-	-	-	-
转回第二阶段	-	-	-	-
转回第一阶段 本期计提	-	-	-	-
本期转回	-	-	ate	-
<del>个</del>	-	-	-	-

坏账准备			第一阶段	第二阶段	第三阶段	合计
			未来 12 个月预	整个存续期预	整个存续期预	
			期信用损失	期信用损失(未	期信用损失(已	
				发生信用减值)	发生信用减值)	
本期转销			-	-	-	~
本期核销			-	-	-	-
其他变动			-	-	-	-
期末余额			-	-	-	-
④ 坏账准备的情	况					
<u>类别</u>	期初余额		本期变	动金额		期末余额
	Ę.	计提	收回或转回	转销或核销	其他变动	
按组合计提坏	_	-	-	-	-	-
账准备						
⑥ 按欠款方归集	的期末余额	前五名的其他	应收款情况			
公司名称		款项的性质	期末余额	账龄	占总金额比例	坏账准备
						期末余额
江苏恒盛药业有限公	一司	保证金及押金	1,500,000.00	4至5年	54.92%	-
寿光富康制药有限公	入司	保证金及押金	800,000.00	1年以内	29.29%	-
应收出口退税款	应	拉收出口退税款	295,857.01	1年以内	10.83%	-
上海凯顿酒店管理有	<b>「限公司</b>	保证金及押金	44,000.00	3至5年	1.61%	-
KINGTOP		代收代付款	<u>29,514.01</u>	1 年以内	1.08%	=
INTERNATIONAL						
TRADING PTE LTD	)		0.660.374.00		07.720/	
合计			<u>2,669,371.02</u>		<u>97.73%</u>	=
6、存货						
(1) 存货分类						

 项目
 期末余额
 期初余额

 账面余额 存货跌价准备
 账面介值
 账面余额 存货跌价准备

 及合同履约成
 及合同履约成

 本减值准备
 本减值准备

676,871.07

54,057,154.22

原材料

库存商品	24,924,703.35	440,443.65	24,484,259.70	18,603,655.81	442,818.61	18,160,837.20
在产品	11,164,212.86	117,937,73	11.046,275,13	12.353.483.04	44,231,36	12,309,251,68

53,380,283.15

47,642,885.72

账面价值

45,605,700.25

2,037,185.47

项目		期末余额			期初余额	
	账面余额	存货跌价准备	账面价值	账面余额	存货跌价准备	账面价值
		及合同履约成			及合同履约成	
		本减值准备			本减值准备	
发出商品	10,066,351.07	-	10,066,351.07	6,837,063.61	-	6,837,063.63
周转材料	3,480,123.20	38,841.43	3,441,281.77	1,799,559.44	102,936.45	1,696,622.99
合计	103,692,544.70	1,274,093.88	102,418,450.82	87,236,647.62	2,627,171.89	84,609,475.73
(2) 存货跌价准	基备及合同履约	成本减值准备				
<u>项目</u>	期初余额	本期增加	<b>加金</b> 额	本期减	少金额	期末余額
	\ <del>-</del>	计提	其他	转回或转销	其他	
原材料	2,037,185.47	156,096.54	-	1,516,410.94	-	676,871.07
库存商品	442,818.61	-	-	2,374.96	-	440,443.65
周转材料	102,936.45	-	-	64,095.02	-	38,841.43
在产品	44,231.36	73,706.37	=	=	=	117,937.73
合计	2,627,171.89	229,802.91	Ē	1,582,880.92	Ē	1,274,093.88
7、合同资产						
(1) 合同资产情	抗					
项目		期末余额			期初余额	
	账面余额	坏账准备	账面价值	账面余额	坏账准备	账面价值
CRO 研发服务 合同	7,838,330.15	391,916.51	7,446,413.64	13,211,810.85	660,590.55	12,551,220.30
(2) 按坏账计提	是方法分类披露					
<u>类别</u>				期末余额		
	-	账面余额	比例	坏账准备	计提比例	账面价值
按单项计提坏账	准备	-	-	-	-	
按组合计提坏账	准备	7,838,330.15	100.00%	391,916.51	5.00%	7,446,413.64
其中: 账龄组合		7,838,330.15	100.00%	391,916.51	5.00%	7,446,413.64
合计		7,838,330.15	<u>100.00%</u>	<u>391,916.51</u>	5.00%	7,446,413.64
(续上表)						
<u>类别</u>				期初余额		
	-	账面余额	比例	坏账准备	计提比例	账面价值
按单项计提坏账	准备	-	-	-	-	
按组合计提坏账	准备	13,211,810.85	100.00%	660,590.55	5.00%	12,551,220.3
其中: 账龄组合		13,211,810.85	100.00%	660,590.55	5.00%	12,551,220.30
合计		13,211,810.85	100.00%	660,590.55	5.00%	12,551,220.3

## ① 按组合计提坏账准备:

组合计提项目: 账龄组合

<u>名称</u>		期末余额	
	合同资产	坏账准备	计提比例
1年以内	7,838,330.15	391,916.51	5.00%

## (3) 本期合同资产计提坏账准备情况

<u>类别</u>	期初余额	本期变动金额					
		计提	收回或转回	转销或核销	其他变动		
按组合计提坏	660,590.55	-	268,674.04	-	-	391,916.51	
账准备							

# (4) 本期无实际核销的合同资产。

## 8、其他流动资产

<u>项目</u>	期末余额	期初余额
一年内到期的债权投资(注)	-	107,208,472.22
待抵扣增值税进项税	11,678,058.99	15,064,204.26
其他流动资产-待取得抵扣凭证的增值税进项	1,208,994.54	-
受托加工代采购物资	675,538.14	4,727,275.44
预缴企业所得税	46,692.96	121,247.64
合计	13,609,284.63	127,121,199.56

注:期初余额系本集团购入的持有期限短于1年的银行大额存单。

## 9、长期股权投资

## (1) 长期股权投资情况

被投资单位	期初余额			本期增减变动		
	_	追加投资	减少投资	权益法下确认	其他综合	其他权益变动
				的投资损益	收益调整	
合营企业						
杭州宣沐药业	10,136,646.74	-	-	-3,386,555.76	-	-
有限公司						
小计	10,136,646.74	=	=	-3,386,555.76	=	Ξ
联营企业						
博璞诺 (浙江)	-	-	-	-	-	-
药业有限公司						
(曾用名:上海博						
璞诺科技发展						
有限公司)						

被投资单位	期初余额			本期增减变动		
		追加投资	减少投资	权益法下确认	其他综合	其他权益变动
				的投资损益	收益调整	
成都伊诺达博	53,905,872.22	-	-	3,059,453.65	-	700,959.46
医药科技有限						
公司						
上海博宣健康	155,023.23	-	-	-155,023.23	-	-
科技有限公司						
小计	54,060,895.45	=	=	2,904,430.42	=	700,959.46
合计	64,197,542.19	=	=	<u>-482,125.34</u>	=	700,959.46
(续上表)						
被投资单位		本期增减变动		期末余额	减值	准备
	宣告发放现金	计提减值准备	其他	_	期初余额	期末余额
	股利或利润					
合营企业						
杭州宣沐药业	-	-	-	6,750,090.98	-	-
有限公司						
小计	=	=	=	6,750,090.98	=	=
联营企业						
博璞诺 (浙江)	-	-	-	-	-	-
药业有限公司						
(曾用名:上海博						
璞诺科技发展						
有限公司)						
成都伊诺达博	-	~	-	57,666,285.33	-	-
医药科技有限						
公司						
上海博宣健康	-	-	-	-	-	-
科技有限公司						
小计	=	=	=	57,666,285.33	_	Ξ
合计	≡	=	≡	64,416,376.31	Ē	≡
10、固定资产						
<u>项目</u>				期末余额		期初余额
固定资产				263,565,659.95		255,965,981.09
固定资产清理				=		_
合计				<u>263,565,659.95</u>		255,965,981.09

## (1) 固定资产

## ① 固定资产情况

<u>项目</u>	房屋及构筑物	运输设备	实验室设备	生产设备	办公设备	合计
					<u>及其他</u>	
1) 账面原值						
期初余额	211,684,862.65	1,105,105.85	75,819,442.15	75,518,384.55	8,447,396.29	372,575,191.49
本期增加金额	5,708,869.66	352,152.95	6,587,873.20	15,095,515.99	2,005,156.97	29,749,568.77
其中: 购置	-	352,152.95	5,634,422.75	15,095,515.99	2,005,156.97	23,087,248.66
在建工	5,708,869.66	-	953,450.45	-	-	6,662,320.11
程转入						
本期减少金额	1,160,349.19	60,028.04	703,036.65	470,091.67	209,582.17	2,603,087.72
其中: 处置或报防	度 1,160,349.19	60,028.04	703,036.65	470,091.67	209,582.17	2,603,087.72
期末余额	216,233,383.12	1,397,230.76	81,704,278.70	90,143,808.87	10,242,971.09	399,721,672.54
2) 累计折旧						
期初余额	26,935,041.82	976,986.60	47,658,026.53	34,583,219.08	6,455,936.37	116,609,210.40
本期增加金额	7,763,784.93	73,601.73	6,610,838.25	6,215,108.86	893,940.37	21,557,274.14
其中: 计提	7,763,784.93	73,601.73	6,610,838.25	6,215,108.86	893,940.37	21,557,274.14
本期减少金额	682,316.55	57,026.63	625,538.64	443,828.01	201,762.12	2,010,471.95
其中: 处置或报题	长 682,316.55	57,026.63	625,538.64	443,828.01	201,762.12	2,010,471.95
期末余额	34,016,510.20	993,561.70	53,643,326.14	40,354,499.93	7,148,114.62	136,156,012.59
3) 减值准备						
期初余额	-	-	-	-	-	-
本期增加金额	-	-	-	-	-	-
本期减少金额	~	-	-	-	-	-
期末余额	-	-	-	-	-	-
4) 账面价值						
期末账面价值	182,216,872.92	403,669.06	28,060,952.56	49,789,308.94	3,094,856.47	263,565,659.95
期初账面价值	184,749,820.83	128,119.25	28,161,415.62	40,935,165.47	1,991,459.92	255,965,981.09

② 不存在暂时闲置的固定资产。

③ 不存在通过经营租赁租出的固定资产。

④ 不存在未办妥产权证书的固定资产。

11、在建工程						
项目				期末余额		期初余额
在建工程				80,754,194.31		15,354,678.60
工程物资				=		
合计				80,754,194.31		<u>15,354,678.60</u>
(1) 在建工程						
①在建工程情况	7					
<u>项目</u>		期末余额			期初余额	
-	账面余额	减值准备	账面净值	账面余额	减值准备	账面净值
无菌车间设备	32,886,233.69	-	32,886,233.69	-	-	-
工程改造	30,620,305.76	-	30,620,305.76	10,687,151.04	-	10,687,151.04
新办公楼工程	16,341,213.05	-	16,341,213.05	2,914,264.24	-	2,914,264.24
待安装设备	906,441.81	=	906,441.81	<u>1,753,263.32</u>	Ξ	1,753,263.32
合计	80,754,194.31	Ē	80,754,194.31	15,354,678.60	Ē	<u>15,354,678.60</u>
② 重要在建工程	星项目本期变动	<b></b>				
项目名称	<u>预算数</u>	期初余额	本期增加金额	本期转入固定	本期其他	期末余额
				资产金额	减少金额	
无菌车间设备	40,214,000.00	-	34,393,179.79	1,506,946.10	-	32,886,233.69
新办公楼工程	211,126,500.00	2,914,264.24	14,097,184.21	670,235.40	-	16,341,213.05
工程改造——	39,944,651.05	10,687,151.04	12,435,118.31	-	-	23,122,269.35
无菌制剂车间						
工程						
工程改造——	5,995,000.00	-	2,582,558.76	-	-	2,582,558.76
生活楼						
工程改造——	9,170,200.00	-	4,915,477.65	-	-	4,915,477.65
暖风系统						
合计	306,450,351.05	13,601,415.28	68,423,518.72	2,177,181.50	ā	79,847,752.50
(续上表)						
项目名称	工程累计投入	工程进度	利息资本化	其中: 本期利	本期利息	资金来源
	占预算比例	<u>列</u>	累计金额	息资本化金额	资本化率	
无菌车间设备	81.789	% 建造中	-	-	-	募集资金、
						自有资金
新办公楼工程	78.589	% 装修阶段	-	-	-	自有资金
工程改造——无菌	57.899	% 建造中	-	-	-	募集资金、

自有资金

制剂车间工程

<u>项目名称</u>	工程累计投入	工程进度	利息资本化	其中: 本期利	本期利息	资金来源
	占预算比例		累计金额	息资本化金额	资本化率	
工程改造-生活楼	43.08%	建造中	-	-	-	自有资金
工程改造-暖风系统	53.60%	建造中	=	=	-	募集资金
合计			Ξ	Ξ		
12、使用权资产						
(1) 使用权资产情况	7					
<u>项目</u>						房屋及建筑物
 ① 账面原值						
期初余额						124,138.0
本期增加金额						
其中: 新增租赁						
本期减少金额						
其中: 结束租赁						
期末余额						124,138.0
② 累计折旧						
期初余额						39,724.1
本期增加金额						59,586.2
其中: 计提						59,586.2
本期减少金额						
其中: 结束租赁						
期末余额						99,310.4
③ 减值准备						
期初余额						
本期增加金额						
本期减少金额						
期末余额						
④ 账面价值						
期末账面价值						24,827.6
期初账面价值						84,413.8
13、无形资产						
(1) 无形资产情况						
<u>项目</u>			土地使用权	计算机软件	专有技术	合证
① 账面原值						
期初余额			12,698,155.42	6,047,969.47	90,000,000.00	108,746,124.8
本期增加金额			-	823,793.62	-	823,793.6
其中: 购置			-	823,793.62	-	823,793.6

<u>项目</u>	土地使用权	计算机软件	专有技术	<u>合计</u>
本期减少金额	-	-	-	-
其中: 处置	-	-	-	-
期末余额	12,698,155.42	6,871,763.09	90,000,000.00	109,569,918.51
② 累计摊销				
期初余额	2,924,807.92	4,230,232.27	74,000,000.00	81,155,040.19
本期增加金额	296,161.99	468,234.32	6,000,000.00	6,764,396.31
其中: 计提	296,161.99	468,234.32	6,000,000.00	6,764,396.31
本期减少金额	-	-	-	-
其中: 处置	-	-	-	-
期末余额	3,220,969.91	4,698,466.59	80,000,000.00	87,919,436.50
③ 减值准备				
期初余额	-	-	-	-
本期增加金额	**	-	-	-
本期减少金额	-	-	-	-
期末余额	-		-	-
④ 账面价值				
期末账面价值	9,477,185.51	2,173,296.50	10,000,000.00	21,650,482.01
期初账面价值	9,773,347.50	1,817,737.20	16,000,000.00	27,591,084.70

# (2) 不存在未办妥产权证书的土地使用权。

## 14、商誉

## (1) 商誉账面原值

被投资单位名称	期初余额	本期增加		本期	咸少	期末余额
或形成商誉的事项		企业合并形成	其他	处置	其他	
江苏宣泰药业	856,008.55	-	-	-	-	856,008.55
有限公司						
上海安羡医药	18,385,750.74	=	=	=	Ξ	18,385,750.74
科技有限公司						
合计	19,241,759.29	≡	≞	<b>=</b>	Ē	<u>19,241,759.29</u>

## (2) 商誉减值准备

被投资单位名称	期初余额	本期增	曾加	本期	减少	期末余额
或形成商誉的事项	=	计提	其他	处置	其他	
江苏宣泰药业有限	856,008.55	-	-	-	-	856,008.55
公司						
上海安羨医药科技	-	=	Ξ	=	=	=
有限公司						
合计	856,008.55	=	Ē	Ē	=	<u>856,008.55</u>

### (3) 商誉所在资产组或资产组组合的相关信息

<u>所属资产组</u> <u>所属经营分部</u> <u>是否与以前</u>

或组合的构成及依据 及依据 年度保持一致

上海安羡医药 上海安羡医药科技有限公司所拥有的"碳酸司维拉姆片"产品 药品销售分部 是

科技有限公司 主要现金流入独立于其他资产或者资产组

本期资产组或资产组组合未发生变化。

(4) 可收回金额的具体确定方法

① 可收回金额按预计未来现金流量的现值确定

 项目
 账面价值
 可收回金额
 减值金额

 上海安羡医药科技有限公司
 19,394,345.15
 20,000,000.00

(续上表)

 项目
 预测期的
 预测期的
 稳定期的
 稳定期的

 年限
 关键参数
 关键参数
 关键参数

确定依据

上海安羨医药7年收入复合增长率: 8.00%稳定期为 22 年, 收入根据宏观经济环境、药品科技有限公司利润率: -3.98%至 17.02%增长率为零 生命周期、管理层对市场

折现率: 10.10% 利润率: 17.02% 发展的预期、未来的经营

折现率: 10.10% 计划等因素综合判断

本集团委托上海财瑞资产评估有限公司对该商誉进行减值测试,并出具了沪财瑞评报字(2025)第 2016号《上海宣泰医药科技股份有限公司以商誉减值测试为目的涉及的上海安羡医药科技有限公司包含商誉的资产组可收回金额资产评估报告》。经减值测试,该商誉未发生减值。

#### 15、长期待摊费用

<u>项目</u>	期初余额	本期增加金额	本期摊销金额	其他减少金额	期末余额
装修费	1,082,066.44	158,715.60	527,111.30	-	713,670.74
其他	129,248.03	167,678.58	92,302.07	Ξ	204,624.54
合计	1,211,314.47	326,394.18	619,413.37	=	918,295.28

### 16、递延所得税资产/递延所得税负债

### (1) 未经抵销的递延所得税资产

<u>项目</u>	期末余	期初余额		
	可抵扣暂时性	递延所得税	可抵扣暂时性	递延所得税
	差异	资产	差异	资产
内部交易未实现利润	58,689,579.03	8,803,436.85	-	-
股份支付	47,975,676.00	7,196,351.40	47,975,676.00	7,196,351.40

<u>项目</u>	期末	余额	期初	余额
	可抵扣暂时性	递延所得税	可抵扣暂时性	递延所得税
	差异	资产	差异	资产
递延收益	10,514,250.01	1,577,137.51	10,198,474.75	1,529,771.21
资产减值准备及信用减值准备	9,931,672.82	1,489,750.92	7,622,968.36	1,143,445.26
可变对价之价税差异形成的暂时性差异	1,127,625.68	169,143.85	-	-
税损递延调整形成的暂时性差异	478,032.67	71,704.90	-	-
可抵扣亏损	151,888.60	22,783.29	29,440,023.07	4,416,003.46
租赁形成的暂时性差异	6,392.93	958.94	85,103.32	12,765.50
合计	128,875,117.74	19,331,267.66	95,322,245.50	14,298,336.83
(2) 未经抵销的递延所得税负债				
<u>项目</u>	期末	余额	期初	余额
	应纳税暂时性	递延所得税	应纳税暂时性	递延所得税
	差异	负债	差异	负债
非同一控制企业合并资产评估增值	15,941,558.80	2,391,233.82	16,891,876.27	2,533,781.44
租赁形成的暂时性差异	24,827.63	3,724.14	84,413.86	12,662.08
合计	<u>15,966,386.43</u>	2,394,957.96	16,976,290.13	2,546,443.52
(3) 以抵销后净额列示的递延所得税资	产或负债			
<u>项目</u>	递延所得税资	抵销后递延所	递延所得税资	抵销后递延所
	产和负债期末	得税资产或负	产和负债期初	得税资产或负
	互抵金额	债期末余额	互抵金额	债期初余额
递延所得税资产	958.94	19,330,308.72	12,662.08	14,285,674.75
递延所得税负债	958.94	2,393,999.02	12,662.08	2,533,781.44
(4) 未确认递延所得税资产明细				
<u>项目</u>		期末余额		期初余额
可抵扣暂时性差异		-		6,669.00
可抵扣亏损		15,256,876.54		24,908,495.00
合计		<u>15,256,876.54</u>		24,915,164.00
(5) 未确认递延所得税资产的可抵扣亏	损将于以下年度到	期		
年份	期末金额	期初金额		<u>备注</u>
2024	-	10,887,874.20		-
2025	3,058,202.99	3,058,202.99		-
2026	5,230,579.90	5,230,579.90		-
2027	2,279,032.04	2,279,032.04		-

<u>年份</u>	期末金额	期初金额	<u>备注</u>
2028	3,452,805.87	3,452,805.87	-
2029	1,236,255.74	=	-
合计	<u>15,256,876.54</u>	24,908,495.00	

## 17、其他非流动资产

项目	期末余额		期初余额			
-	账面余额	减值准备	账面价值	账面余额	减值准备	账面价值
购建长期资产	7,940,309.06	-	7,940,309.06	12,535,073.80	-	12,535,073.80
预付款						

## 18、应付账款

## (1) 应付账款列示

项目	期末余额	期初余额
应付货款及服务款	8,002,938.42	4,945,099.71
应付工程款	8,743,587.23	8,398,216.20
应付设备款	3,921,290.00	1,184,017.03
合计	20,667,815.65	14,527,332.94

## (2) 期末无账龄超过1年或逾期的重要应付账款。

## 19、合同负债

## (1) 合同负债情况

项目	期末余额	期初余额
CRO 研发服务合同	11,637,464.57	21,761,557.75
预收货款	12,658,723.94	14,480,900.46
预收自研项目转让款项	3,361,556.60	10,742,950.00
预收 CMO 加工费	2,782,376.03	625,228.76
合计	30,440,121.14	<u>47,610,636.97</u>

## (2) 期末无账龄超过1年的重要合同负债。

## 20、应付职工薪酬

## (1) 应付职工薪酬列示

<u>项目</u>	期初余额	本期增加	本期减少	期末余额
短期薪酬	12,339,270.98	91,811,818.13	80,153,299.71	23,997,789.40
离职后福利-设定提存计划	415,959.44	7,910,394.61	7,862,661.52	463,692.53
合计	12,755,230.42	99,722,212.74	88,015,961.23	24,461,481.93

(2) 短期薪酬列示				
项目	期初余额	本期增加	本期减少	期末余额
工资、奖金、津贴和补贴	11,744,488.36	78,687,909.44	67,182,944.82	23,249,452.98
职工福利费	92,130.00	3,603,032.96	3,535,507.96	159,655.00
社会保险费	255,268.67	4,526,560.38	4,524,638.65	257,190.40
其中: 医疗保险费	251,225.46	4,363,433.38	4,362,023.35	252,635.49
工伤保险费	4,043.21	163,127.00	162,615.30	4,554.91
住房公积金	177,308.00	3,478,291.00	3,458,017.00	197,582.00
工会经费和职工教育经费	70,075.95	1,516,024.35	1,452,191.28	133,909.02
合计	12,339,270.98	91,811,818.13	80,153,299.71	23,997,789.40
(3) 设定提存计划列示				
<u>项目</u>	期初余额	本期增加	本期减少	期末余额
基本养老保险	403,354.48	7,670,649.45	7,624,362.72	449,641.21
失业保险费	12,604.96	239,745.16	238,298.80	14,051.32
合计	415,959.44	7,910,394.61	7,862,661.52	463,692.53
21、应交税费				
<u>项目</u>		期末余额		期初余额
企业所得税		6,973,445.54		1,277,190.93
增值税		1,150,147.23		-
房产税		450,038.17		453,052.88
印花税		120,681.88		178,073.11
个人所得税		120,000.00		40,000.00
土地使用税		61,683.02		61,683.02
城市维护建设税		2,938.86		-
教育费附加		1,763.31		-
地方教育费附加		<u>1,175.54</u>		=
合计		<u>8,881,873.55</u>		2,009,999.94
22、其他应付款				
项目		期末余额		期初余额
应付利息		-		-
应付股利		1,760,946.75		-
其他应付款		14,742,172.51		11,843,899.22
合计		16,503,119.26		11,843,899.22

(1) 应付股利		
<u>项目</u>	期末余额	期初余额
普通股股利	1,760,946.75	-
		5
(2) 其他应付款		
① 按款项性质列示其他应付款		
<u>项目</u>	期末余额	期初余额
保证金及押金	14,506,994.08	10,200,000.00
预提费用	215,652.00	1,204,059.00
应付人才补贴款	-	398,800.00
费用报销及其他	<u>19,526.43</u>	41,040.22
合计	<u>14,742,172.51</u>	<u>11,843,899.22</u>
② 账龄超过 1 年或逾期的重要的其他应付款		
<u>项目</u>	期末余额	未偿还或结转的原因
江苏奥赛康药业有限公司	10,000,000.00	生产保证金,合同未到期
23、一年内到期的非流动负债		
<u>项目</u>	期末余额	期初余额
一年内到期的租赁负债(附注六、25)	6,392.93	62,671.54
24、其他流动负债		
<u>项目</u>	期末余额	期初余额
待转销项税	1,525,499.34	268,522.10
预收的代客户采购材料款	700,346.12	1,639,037.25
合计	2,225,845,46	1,907,559.35
25、租赁负债		
<u>项目</u>	期末余额	期初余额
租赁付款额	6,593.75	87,857.31
减:未确认融资费用	200.82	2,753.99
小计	6,392.93	85,103.32
减:一年内到期的租赁负债(附注六、23)	6,392.93	62,671.54
合计	≡	22,431.78

26、递延收益						
<u>项目</u>	期初余额	本期增加	本期减少	期末余额		<u> 形成原因</u>
代理权收入	47,889,298.78	31,693,423.56	15,377,865.85	64,204,856.49	在合同履行期	期间内分期确认
政府补助	10,198,474.75	2,447,300.00	2,131,524.74	10,514,250.01	与资产	相关的政府补助
合计	<u>58,087,773,53</u>	34,140,723.56	17,509,390.59	74,719,106.50		
涉及政府补助	的项目					
<u>负债项目</u>			期初余额	本期新增	本期计入营业	本期计入其他
				补助金额	外收入金额	<u>收益金额</u>
高端仿制药及创	新剂型产品研发	和产业化专项	6,257,396.59	-	-	914,444.04
资金						
基于增溶技术和	缓控释技术的国	际化高端药物	3,697,958.16	1,800,000.00	-	633,154.80
制剂 CRO 服务 <sup>3</sup>	平台项目					
2020 年工业企业	:新增设备投入财	政扶持资金	243,120.00	130,200.00	-	373,320.00
2019 年工业企业	.新增设备投入财	政扶持资金	an-	82,900.00	-	82,900.00
2021 年工业企业	2新增设备投入扶	持资金(区财政	=	434,200.00	Ξ	127,705.90
承担)						
合计			<u>10,198,474.75</u>	<u>2,447,300.00</u>	Ξ	2,131,524.74
(续上表)						
<u>负债项目</u>			本期冲减成本	其他变动	期末余额	与资产相关
			费用金额			/与收益相关
高端仿制药及创	新剂型产品研发	和产业化专项	-	-	5,342,952.55	与资产相关
资金						
基于增溶技术和	缓控释技术的国	际化高端药物	-	-	4,864,803.36	与资产相关
制剂 CRO 服务 <sup>3</sup>						
	<b>全新增设备投入财</b>		-	-	-	与资产相关
	<b>公新增设备投入财</b>		-	-	-	与资产相关
	<b>全新增设备投入扶</b>	持资金(区财政	Ξ.	=	306,494.10	与资产相关
承担)					40 54 4 050 04	
合计			=	Ē	10,514,250.01	
						-
27、股本						
<u>项目</u>	期初余额		本次变动增			期末余额
		行新股 送	股 公积金转股	其他	小计	
股份总数 45	53,340,000.00	-		-	-	453,340,000.00

28、资本公积				
<u>项目</u>	期初余额	本期增加	本期减少	期末余额
资本溢价(股本溢价)	489,800,359.28	-	20,967.64	489,779,391.64
其他资本公积	23,090,519.59	700,959.46	=	23,791,479.05
合计	512,890,878.87	700,959.46	20,967.64	513,570,870.69
29、库存股				
<u>项目</u>	期初余额	本期增加	本期减少	期末余额
库存股	-	36,126,025.26	-	36,126,025.26
30、其他综合收益				
项目	期初余额		本期发生金额	
	(A)	本期所得税前	减: 前期计入	减: 前期计入
		发生额	其他综合收益	其他综合收益
			当期转入损益	当期转入留存
1				收益
将重分类进损益的其他综合收益	-131,292.42	-10,365.64	-141,658.06	_
其中:外币财务报表折算差额	-131,292.42	-10,365.64	-141,658.06	-
(续上表)				
项目		本期发生金额		期末余额
<u> </u>	减:	税后归属于	税后归属于	(C)=(A)+(B)
	所得税费用	母公司(B)	少数股东	
将重分类进损益的其他综合收益	_	131,292.42	-	-
其中:外币财务报表折算差额	-	131,292.42	-	-
31、盈余公积				
项目	期初余额	本期增加	本期减少	期末余额
法定盈余公积	24,565,923.73	7,636,289.81	-	32,202,213.54
32、未分配利润				
项目		本期		上期
调整前上期末未分配利润		219,593,425.24		188,384,981.69
调整期初未分配利润合计数(调增+,调减-)(注)		-		-8,910.00
调整后期初未分配利润		219,593,425.24		188,376,071.69
加:本期归属于母公司所有者的净利润		127,700,550.17		61,074,068.07
减:提取法定盈余公积		7,636,289.81		1,749,634.52
应付普通股股利		29,640,406.81		28,107,080.00
期末未分配利润		310,017,278.79		219,593,425.24
· · · · · · · · · · · · · · · · · · ·	水布可即加			

注: 上期调整期初未分配利润金额系会计政策变更影响。

## 33、营业收入和营业成本

### (1) 营业收入和营业成本情况

<u>项目</u>	本期发生额		上期发生额	
	收入	成本	收入	成本
主营业务	511,079,074.45	247,156,558.77	299,406,473.20	132,129,674.07
其他业务	540,228.69	310,425.67	464,815.22	135,222.41
合计	511,619,303.14	247,466,984.44	299,871,288.42	132,264,896.48

## (2) 营业收入、营业成本的分解信息

<u>合同分类</u>	本期发生额		上期发生额	
	营业收入	营业成本	营业收入	营业成本
产品销售收入	350,663,350.26	205,585,744.68	175,647,859.70	99,683,899.81
CRO 研发服务	54,835,934.54	29,268,566.30	60,193,962.47	26,785,390.43
自研项目转让收入	14,274,462.99	-	24,618,112.97	-
权益分成收入	46,821,950.32	-	21,062,376.79	-
CMO 加工服务	30,076,690.11	12,302,247.79	9,033,568.39	5,660,383.83
代理权收入	14,406,686.23	-	8,850,592.88	-
其他	540,228.69	310,425.67	464,815.22	135,222,41
合计	511,619,303.14	247,466,984.44	299,871,288.42	132,264,896.48

## (3) 履约义务的说明

详见本附注四、23"收入"、(2)各项描述。

## (4) 分摊至剩余履约义务的说明

本期末已签订合同、但尚未履行或尚未履行完毕的履约义务所对应的收入金额为 4,383.83 万元,其中 2,665.00 万元预计将于 2025 年度根据合同履约义务完成情况陆续确认收入。

## 34、税金及附加

<u>项目</u>	本期发生额	上期发生额
房产税	1,811,205.77	2,406,054.01
印花税	391,962.91	316,803.74
土地使用税	246,732.08	260,178.12
城市维护建设税	151,980.30	23,087.90
教育费附加	66,298.60	10,728.84
地方教育费附加	44,199.05	7,152.54
其他税费	660.00	7,620.99
合计	2,713,038.71	<u>3,031,626.14</u>

35、销售费用		
<u>项目</u>	<u>本期发生额</u>	上期发生额
职工薪酬	7,505,071.27	6,237,651.45
咨询及专业服务费	1,003,736.66	282,345.87
展会费及业务宣传费	768,141.37	418,215.73
保险费	542,432.63	656,225.86
办公费用	289,764.81	278,672.55
差旅交通费	188,867.02	189,957.53
业务招待费	87,622.31	100,336.38
折旧与摊销	9,205.19	10,279.10
合计	10,394,841.26	8,173,684.47
36、管理费用		
<u>项</u> 目	本期发生额	上期发生额
职工薪酬	26,208,212.77	19,266,676.94
咨询及专业服务费	7,234,365.12	7,271,697.96
折旧与摊销	4,332,510.94	4,200,820.02
办公费用	4,981,779.77	3,001,034.10
物业及水电费	1,278,104.92	1,034,135.80
差旅交通费	354,565.80	420,047.92
业务招待费	349,191.98	315,842.04
使用权资产折旧与摊销	59,586.24	193,997.00
专利费	35,170.24	38,680.00
会务费	20,866.13	14,050.50
合计	44,854,353.91	35,756,982.28
37、研发费用		
<u>项目</u>	本期发生额	上期发生额
职工薪酬	25,218,964.78	22,538,208.23
材料费	17,616,511.52	15,106,502.75
外协服务费	21,571,246.89	17,173,997.64
其他	7,842,697.58	7,400,390.40
折旧与摊销	8,675,902.81	9,558,756.46
产品注册费	3,999,406.50	2,227,593.81
合计	84,924,730.08	74,005,449.29

38、财务费用		
<u>项目</u>	本期发生额	上期发生额
利息收入	-4,330,643.05	-6,077,806.09
利息支出	2,553.17	37,811.74
汇兑损益	-2,067,477.68	-1,257,352.79
手续费	65,906.22	<u>56,707.15</u>
合计	<u>-6,329,661.34</u>	<u>-7,240,639.99</u>
39、其他收益		
<u>项目</u>	本期发生额	上期发生额
政府补助	6,021,136.74	6,018,723.86
增值税进项税加计抵减	527,931.06	=
合计	6,549,067.80	6,018,723.86
40、投资收益		
<u>项目</u>	本期发生额	上期发生额
结构性存款投资收益	11,624,930.76	13,506,969.17
权益法核算的长期股权投资收益	561,658.09	-2,137,875.90
注销子公司产生的投资收益	<u>-141,658.06</u>	=
合计	12,044,930.79	11,369,093.27
41、信用减值损失		
<u>项目</u>	本期发生额	上期发生额
应收账款坏账损失	-3,930,456.51	-805,908.37
42、资产减值损失		
<u>项目</u>	本期发生额	上期发生额
合同资产减值损失	268,674.04	-293,717.12
存货跌价损失	1,353,078.01	<u>-1,237,810.28</u>
合计	<u>1,621,752.05</u>	<u>-1,531,527.40</u>
43、资产处置收益		
<u>项目</u>	本期发生额	上期发生额
使用权资产处置收益	-	82,092.19

44、营业外收入			
项目	本期发生额	上期发生额	计入当期非经常性损益的金额
违约金及赔款收入	-	100,919.72	-
其他	<u>5,649.23</u>	27,216.54	<u>5,649.23</u>
合计	<u>5,649.23</u>	128,136.26	<u>5,649,23</u>
45、营业外支出			
<u>项目</u>	本期发生额	<u>上期发生额</u>	计入当期非经常性损益的金额
存货报废损失	922,709.38	1,616,191.80	922,709.38
非流动资产毁损报废损失	592,615.77	188,753.25	592,615.77
罚款及滞纳金支出	288,434.06	198,499.17	288,434.06
合同违约金	-	1,136,673.86	-
公益性捐赠	_ =	9,000.00	-
合计	<u>1,803,759.21</u>	3,149,118.08	1,803,759.21
46、所得税费用			
(1) 所得税费用表			
项目		本期发生额	上期发生额
当期所得税费用		19,566,066.45	2,487,809.70
递延所得税费用		-5,184,416.39	2,428,903.71
合计		14,381,650.06	<u>4,916,713,41</u>
(2) 会计利润与所得税费用调整过程			
<u>项目</u>			本期发生额
利润总额			142,082,200.23
按法定/适用税率计算的所得税费用			20,667,687.56
子公司适用不同税率的影响			-555,356.07
调整以前期间所得税的影响			693,354.56
非应税收入的影响			1,216,514.91
不可抵扣的成本、费用和损失的影响			1,094,382.72
本期未确认递延所得税资产的可抵扣暂时性差	<b></b>	影响	309,063.93
研发费用加计扣除			-8,936,249.62
所得税减免优惠的影响			-107,747.93
所得税费用			14,381,650.06

47、其他综合收益

详见本附注六、30。

48、	现金流量表项目
101	

- (1) 与经营活动有关的现金
- ① 收到的其他与经营活动有关的现金

项目	本期发生额	上期发生额
利息收入	4,330,643.05	6,077,806.09
政府补助	6,336,912.00	4,714,494.70
押金、保证金及备用金	4,495,016.37	392,071.80
往来款	1,273,506.19	<u>580,683.71</u>
合计	<u>16,436,077.61</u>	11,765,056.30

## ② 支付的其他与经营活动有关的现金

<u>项目</u>	本期发生额	上期发生额
期间费用	59,202,923.24	57,949,553.84
往来款	3,886,610.86	2,898,281.52
营业外支出	288,434.06	207,499.17
押金、保证金及备用金	950,612.26	156,707.71
银行手续费	65,906.22	<u>56,472.05</u>
合计	64,394,486.64	61,268,514.29

#### (2) 与筹资活动有关的现金

① 支付的其他与筹资活动有关的现金

项且	本期发生额	上期发生额
支付租赁负债	68,485.92	160,859.56
回购股票	36,146,992.90	=
合计	<u>36,215,478.82</u>	<u>160,859.56</u>

#### ② 筹资活动产生的各项负债变动情况

<u>项目</u>	期初余额	本期增加金额		本期增加金额     本期减少金额		期末余额
	R	现金变动	非现金变动	现金变动	非现金变动	
回购股票	-	-	36,146,992.90	36,146,992.90	-	-
应付股利	-	-	29,640,406.81	27,879,460.06	-	1,760,946.75
租赁负债(包含	85,103.32	=	2,553.17	68,485.92	12,777.64	<u>6,392.93</u>
一年内到期的						
非流动负债-租						
赁负债)						
合计	85,103.32	Ē	65,789,952.88	64,094,938.88	12,777.64	1,767,339.68

#### 49、现金流量表补充资料

## (1) 现金流量表补充资料

项目	本期金额	上期金额
① 将净利润调节为经营活动现金流量:		
净利润	127,700,550.17	61,074,068.07
加: 资产减值准备	-1,621,752.05	1,531,527.40
信用减值准备	3,930,456.51	805,908.37
固定资产折旧、油气资产折耗、生产性生物资产折旧	18,006,349.49	16,383,784.83
使用权资产折旧	59,586.24	193,997.00
无形资产摊销	6,764,396.31	6,694,389.73
长期待摊费用摊销	619,413.37	776,224.09
处置固定资产、无形资产和其他长期资产的损失(收益以"一"号填列)	-	-82,092.19
固定资产报废损失(收益以"一"号填列)	592,615.77	188,753.25
公允价值变动损失(收益以"一"号填列)	-	-
财务费用(收益以"一"号填列)	-2,064,924.51	-1,222,124.91
投资损失(收益以"一"号填列)	-11,001,147.36	-9,606,207.92
递延所得税资产减少(增加以"一"号填列)	-5,044,633.97	2,161,936.99
递延所得税负债增加(减少以"一"号填列)	-139,782.42	-142,547.62
存货的减少(增加以"一"号填列)	-16,455,897.08	-56,470,514.33
经营性应收项目的减少(增加以"一"号填列)	-25,276,723.31	-2,181,298.52
经营性应付项目的增加(减少以"一"号填列)	17,530,279.74	-4,114,748.65
其他(注)	16,631,332.97	-3,033,018.89
经营活动产生的现金流量净额	130,230,119.87	12,958,036.70
② 不涉及现金收支的重大投资和筹资活动:		
债务转为资本	-	-
1年內到期的可转换公司债券	-	-
融资租入固定资产	-	-
③ 现金及现金等价物净变动情况:		
现金的期末余额	225,785,781.43	641,783,808.70
减: 现金的期初余额	641,783,808.70	763,148,303.68
加: 现金等价物的期末余额	-	-
减: 现金等价物的期初余额	-	-
现金及现金等价物净增加额(减少以"一"号填列)	-415,998,027.27	-121,364,494.98
注: 系递延收益当期变动的影响。		

#### (2) 现金和现金等价物的构成

项目	期末余额	期初余额
① 现金	225,785,781.43	641,783,808.70
其中: 库存现金	-	42,374.00
可随时用于支付的银行存款	225,632,043.87	641,741,434.70
可随时用于支付的其他货币资金	153,737.56	-
② 现金等价物	-	-
其中: 3个月内到期的债券投资	-	-
③ 期末现金及现金等价物余额	225,785,781.43	641,783,808.70
其中,母公司或本集团内子公司使用受限制的现金和现金等价物	_	-

#### 50、外币货币性项目

#### (1) 外币货币性项目

项目	期末外币余额	折算汇率	期末折算人民币余额
货币资金			63,241,676.37
其中:美元	8,797,740.30	7.1884	63,241,676.37
应收账款			21,707,487.77
其中:美元	2,829,361.61	7.1884	20,338,583.00
新加坡元	257,245.23	5.3214	1,368,904.77
其他应付款			215,652.00
其中: 美元	30,000.00	7.1884	215,652.00

#### (2) 境外经营实体说明

本集团二级子公司 GFW Inc., 注册地为英属维尔京群岛,记账本位币为美元,该公司已于 2024 年 12 月 24 日解体。

本集团三级子公司 IMPACT BIOPHARMA Inc., 注册地为美国特拉华州威明顿市,记账本位币为美元,该公司已于 2023 年 8 月 17 日解体。

#### 七、研发支出

#### 1、按费用性质列示

项目	本期发生额	<u>上期发生额</u>
职工薪酬	25,218,964.78	22,538,208.23
材料费	17,616,511.52	15,106,502.75
外协服务费	21,571,246.89	17,173,997.64
其他	7,842,697.58	7,400,390.40
折旧与摊销	8,675,902.81	9,558,756.46

<u>项目</u>	本期发生额	上期发生额
产品注册费	3,999,406.50	2,227,593.81
合计	84,924,730.08	74,005,449.29
其中: 费用化研发支出	84,924,730.08	74,005,449.29
资本化研发支出	_	_

#### 2、重要的外购在研项目

项目 IV-023 预期产生经济利益的方式

项目资本化或费用化的判断标准和具体依据

获得目标国家药品监督管理 项目在研究阶段的支出于发生时计入当期损益:开发阶段的支出,同 部门的批准并进行商业化生 时满足下列条件的,确认为无形资产:

- 产销售,取得商业利润 1) 完成该无形资产以使其能够使用或出售在技术上具有可行性;
  - 2) 具有完成该无形资产并使用或出售的意图:
  - 3) 无形资产产生经济利益的方式,包括能够证明运用该无形资产生 产的产品存在市场或无形资产自身存在市场,无形资产将在内部使用 的,应当证明其有用性;
  - 4) 有足够的技术、财务资源和其他资源支持,以完成该无形资产的 开发,并有能力使用或出售该无形资产;
  - 5) 归属于该无形资产开发阶段的支出能够可靠地计量。

#### 八、合并范围的变更

- 1、非同一控制下企业合并 本期未发生非同一控制下企业合并。
- 2、同一控制下企业合并 本期未发生同一控制下企业合并。
- 3、反向购买

本期未发生反向购买活动。

- 4、处置子公司 本期未处置子公司。
- 5、其他原因的合并范围变动

2024年12月24日,本集团二级子公司 GFW Inc.解体。

#### 九、在其他主体中的权益

#### 1、在子公司中的权益

#### (1) 本集团的构成

子公司名称	主要经营地	<u>注册地</u>	业务性质	持股比	比例	取得方式
				直接	间接	
江苏宣泰药业有限	江苏省	江苏省	药品及保健食品的研发、	100%	-	非同一控制下企
公司			生产及销售			业合并
上海宣泰生物科技 有限公司	上海市	上海市	保健食品的研发及销售	100%	-	设立
上海宣泰实业有限 公司	上海市	上海市	医药技术开发、投资管理	100%	-	设立
江苏宣泰腾汇医药 有限公司	江苏省	江苏省	药品的批发及销售	-	100%	设立
上海安羨医药科技 有限公司	上海市	上海市	药品的研发及销售	-	100%	非同一控制下企 业合并
GFW Inc. (注 1)	上海市	英属维尔京群岛	医药技术开发及进出口	-	100%	设立
IMPACT BIOPHARMA Inc.(注 2)	上海市	特拉华州威明顿 市	医药技术开发及进出口	-	100%	设立

注1: GFW Inc.于 2024年12月24日已解体。

注 2: IMPACT BIOPHARMA Inc.于 2023 年 8 月 17 日已解体。

## 2、在合营安排或联营企业中的权益

#### (1) 合营企业或联营企业

合营企业或	主要经营地	注册地	业务性质	持股	比例	表决权	对合营企业或
联营企业名称				直接	间接	比例	联营企业投资
							会计处理方法
杭州宣沐药业	浙江省	浙江省	药品的研发及	-	38.0000%	-	权益法
有限公司			销售				
博璞诺 (浙江)	上海市	上海市	医药中间体、	9.5600%	-	-	权益法
药业有限公司			原料及产品的				
(曾用名:上海博			研发及销售				
璞诺科技发展							
有限公司)							
成都伊诺达博	四川省	四川省	医药原料的研	-	24.3967%	-	权益法
医药科技有限			发及销售				
公司							
上海博宣健康	上海市	上海市	保健食品的研	30.0000%	-	-	权益法
科技有限公司			发及销售				

#### (2) 不重要的合营企业和联营企业的汇总财务信息

<u>项目</u>		期末余额 / 本期发生额	期初余额 / 上期发生额
合营企	lĿ:		
投资账	面价值合计	6,750,090.98	10,136,646.74
下列各项	项按持股比例计算的合计数		
其中: 7	争利润	-3,386,555.76	-8,863,353.26
1	其他综合收益	-	-
4	宗合收益总额	-3,386,555.76	-8,863,353.26
联营企业	IŁ:		
投资账证	面价值合计	57,666,285.33	54,060,895.45
下列各项	项按持股比例计算的合计数		
其中: 7	争利润	2,904,430.42	2,862,206.25
1	其他综合收益	700,959.46	-
4	宗合收益总额	3,605,389.88	2,862,206.25

#### (3) 合营企业或联营企业发生的超额亏损

<u>合营企业或联营企业名称</u>	累积未确认前	本期未确认的	本期末累积未
	期累计的损失	损失(或本期分	确认的损失
		享的净利润)	
博璞诺(浙江)药业有限公司	-2,829,775.71	-1,600,865.76	-4,430,641.47
(曾用名: 上海博璞诺科技发展有限公司)			
上海博宜健康科技有限公司	_	-89,550.57	-89,550.57

#### 十、政府补助

1、期末按应收金额确认的政府补助 本期末无按应收金额确认的政府补助。

#### 2、涉及政府补助的负债项目

财务报表项目	期初余额	本期新增	本期计入	本期转入其	本期其他	期末余额	与资产
		<u>补助金额</u>	营业外收入	他收益金额	变动		/收益相关
			金额				
递延收益	10,198,474.75	2,447,300.00	_	2,131,524.74	_	10,514,250.01	与资产相关

#### 3、计入当期损益的政府补助

类型	本期发生额	上期发生额
高端仿制药及创新剂型产品研发和产业化	914,444.04	914,444.04
基于增溶技术和缓控释技术的国际化高端药物制剂 CRO 服务平台项目	633,154.80	502,041.84
2020年工业企业新增设备投入财政扶持资金	373,320.00	60,780.00
2019年工业企业新增设备投入财政扶持资金	82,900.00	-
2021 年工业企业新增设备投入扶持资金(区财政承担)	127,705.90	_

类型	本期发生额	上期发生额
海门区发展和改革委员会 2017-2019 年工业企业新增设备投入财政扶持资金	-	324,163.28
2023 年度高新技术成果转化专项资金	1,595,000.00	-
"十四五"期间促进战略性新兴产业发展政策扶持资金	500,000.00	-
稳岗补贴、扩岗补贴	256,022.90	76,102.00
2024 年第二批上海市知识产权优秀维权项目	200,000.00	-
2024年支持企业促进生产项目	200,000.00	-
2023 年度省级企业技术中心	200,000.00	-
省级专精特新中小企业	200,000.00	-
收到闵行区科学技术委员会 2023 年度第二次高企资助资金	200,000.00	-
鼓励做大在岸规模	150,000.00	-
科技发展基金知识产权专项"高价值专利产业化实施资助"	100,000.00	-
2023 年度高新技术企业认定奖励	85,000.00	-
"上海市中小企业国际市场开拓资金"补贴	56,250.00	-
高新技术成果转化项目财政专项资金	50,000.00	314,000.00
南通市企业技术中心奖励(区财政承担)	35,000.00	-
支持企业参加展览和会议补贴	30,600.00	-
2021 年南通市企业技术中心奖励(开发区财政承担)	15,000.00	-
残保金超比例奖励	10,377.10	9,192.70
2024 年第三期上海市 PCT 专利资助	4,362.00	-
一次性吸纳就业补贴	2,000.00	_
科技小巨人企业补助	-	1,800,000.00
浦东新区"十四五"期间安商育商财政扶持补助	-	1,090,000.00
2023 年浦东新区支持生物医药产业高质量发展专项支持资金	-	700,000.00
上海知识产权创新奖专利二等奖	-	200,000.00
租金补贴	-	24,000.00
一次性吸纳就业补贴	Ξ	4,000.00
合计	6,021,136.74	6,018,723.86

#### 十一、与金融工具相关的风险

本集团在经营过程中面临各种金融风险:市场风险(包括汇率风险、利率风险和其他价格风险)、 信用风险和流动性风险。

本集团的主要金融工具包括股权投资、债权投资、应收款项、应付账款等,各项金融工具的详细情况说明见本附注六、相关项目。本集团从事风险管理的目标是在风险和收益之间取得适当的平衡,将风险对本集团经营业绩的负面影响降低到最低水平,使股东及其他权益投资者的利益最大化。基于该风险管理目标,本集团风险管理的基本策略是确定和分析本集团所面临的各种风险,建立适当的风险承受底线和进行风险管理,并及时可靠地对各种风险进行监督,将风险控制在限定的范围之内。

#### (1) 市场风险

金融工具的市场风险,是指金融工具的公允价值或未来现金流量因市场价格变动而发生波动的风险,包括汇率风险、利率风险和其他价格风险。

本集团采用敏感性分析技术分析市场风险相关变量的合理、可能变化对当期损益或股东权益可能 产生的影响。由于任何风险变量很少孤立地发生变化,而变量之间存在的相关性对某一风险变量 的变化的最终影响金额将产生重大作用,因此下述内容是在假设每一变量的变化是在独立的情况 下进行的。

#### ①汇率风险

汇率风险,是指金融工具的公允价值或未来现金流量因外汇汇率变动而发生波动的风险。本集团 承受外汇风险主要与美元有关,除本集团及下属子公司江苏宣泰药业有限公司部分采购和销售业 务以美元进行结算外,本集团的其他主要业务活动以人民币计价结算。汇率风险对本集团的交易 及境外经营的业绩均构成影响。

于 2024 年 12 月 31 日,本集团的外币货币性项目余额参见本附注六、50 "外币货币性项目"。 在其他风险变量不变的情况下,如果当日人民币对美元升值或贬值 10%,那么本集团当年的净利 润将增加或减少 708.60 万元;如果当日人民币对新加坡元升值或贬值 10%,那么本集团当年的净 利润将增加或减少 11.64 万元。

#### ② 利率风险

利率风险,是指金融工具的公允价值或未来现金流量因市场利率变动而发生波动的风险。截至 2024 年 12 月 31 日,本集团不存在银行借款及其他带息债务。

#### ③ 其他价格风险

其他价格风险,是指金融工具的公允价值或未来现金流量因汇率风险和利率风险以外的市场价格变动而发生波动的风险,无论这些变动是由于与单项金融工具或其发行方有关的因素而引起的,还是由于与市场内交易的所有类似金融工具有关的因素而引起的。截至 2024 年 12 月 31 日,本集团未持有分类为以公允价值计量且其变动计入当期损益、以公允价值计量且其变动计入其他综合收益的金融资产的投资。因此,本集团未承担着证券市场价格变动的风险。

#### (2) 信用风险

本集团涉及信用风险的金融资产主要为货币资金、应收账款、合同资产、其他应收款等。信用风险主要来源于客户等未能如期偿付的应收款项,最大的风险敞口等于这些金融工具的账面金额。本集团的货币资金主要为存放于国内商业银行的银行存款,本集团认为这些商业银行具备较高信誉和资产状况,存在较低的信用风险。

本集团的应收账款及合同资产主要为应收客户货款和研发服务款项,相应主要客户系信用良好的第三方。本集团建立了较为完善的跟踪收款制度,以确保应收账款不面临重大坏账风险。同时,本集团制订了较为谨慎的应收账款坏账准备计提政策,已在财务报表中合理计提了减值准备。综上所述,本集团管理层认为,报告期内应收账款不存在由于客户违约带来的重大信用风险。

#### (3) 流动性风险

流动风险,是指企业在履行以交付现金或其他金融资产的方式结算的义务时发生资金短缺的风险。本集团的政策是确保拥有充足的现金以偿还到期债务,本集团的管理层认为集团拥有充分的现金及现金等价物,并对其进行监控,以保持并维护信用。本集团与银行保持良好的合作关系,以满足本集团经营需求,确保集团在所有合理可预测的情况下拥有充足的资金偿还债务。

本集团 2024年 12月 31日各项金融负债以未折现的合同现金流量按到期日列示如下:

项目	期末余额	<u>1 年以内</u>	1年至5年	<u>5 年以上</u>
应付账款	20,667,815.65	20,667,815.65	-	-
其他应付款	16,503,119.26	6,303,119.26	10,200,000.00	-
租赁负债(包含一年内到期的非流动负债-租赁负	6,392.93	6,392.93	=	=
债)				
合计	37,177,327.84	26,977,327.84	10,200,000.00	=

#### 十二、公允价值的披露

1、以公允价值计量的资产和负债的期末公允价值

<u>项目</u>	期末公允价值				
	第一层次	第二层次	第三层次	合计	
	公允价值计量	公允价值计量	公允价值计量		
(1) 持续的公允价值计量					
① 交易性金融资产	-	507,742,124.86	-	507,742,124.86	
1) 以公允价值计量且其变动计入当期损益的金	-	507,742,124.86	-	507,742,124.86	
融资产					
债务工具投资	-	-	-	-	
权益工具投资	-	-	-	-	
结构性存款	-	507,742,124.86	-	507,742,124.86	
2) 指定以公允价值计量且其变动计入当期损益	-	-	-	-	
的金融资产					
债务工具投资	-	-	-	-	
权益工具投资	-	-	-	-	
② 应收款项融资	-	-	-	-	
应收票据	-	-	-	-	
应收账款	-	-	-	-	

<u>项目</u>	期末公允价值				
	第一层次	第二层次	第三层次	合计	
	公允价值计量	公允价值计量	公允价值计量		
③ 其他债权投资	-	-	-	-	
④ 其他权益工具投资	-	-	-	-	
⑤ 其他非流动金融资产	-	-	-	-	
⑥ 投资性房地产	-	-	-	-	
1) 出租用的土地使用权	-	-	-	-	
2) 出租的建筑物	-	-	-	-	
3) 持有并准备增值后转让的土地使用权	-	-	-	-	
⑦ 生物资产	-	-	-	-	
1) 消耗性生物资产	-	-	-	-	
2) 生产性生物资产	-	-	-	-	
持续以公允价值计量的资产总额	-	507,742,124.86	-	507,742,124.86	
⑧ 交易性金融负债	-	-	-	-	
1) 以公允价值计量且其变动计入当期损益的金	-	-	-	-	
融负债					
其中:发行的交易性债券	-	-	_	-	
衍生金融负债	-	-	x-	-	
其他	-	-	-	-	
2) 指定为以公允价值计量且其变动计入当期损	-	-	-	-	
益的金融负债					
⑨ 设定受益计划净负债中的计划资产(以负数	-	-	-	*	
表示)					
持续以公允价值计量的负债总额	-	-	-	-	

2、持续和非持续第二层次公允价值计量项目,采用的估值技术和重要参数的定性及定量信息本集团对结构性存款采用现金流量法确认期末公允价值,输入值为预期收益率。

#### 十三、关联方及关联交易

1、本集团的母公司情况

母公司名称	<u>注册地</u>	业务性质	<u>注册资本</u>	母公司对本集	母公司对本集	
			(万元)	团的持股比例	团表决权比例	
上海联和投资有限公司	上海市	商业投资	1,000,000 万人民币	51.40%	51.40%	
本集团最终控制方是上海市国有资产监督管理委员会。上海市国有资产监督管理委员会通过上海						
联和投资有限公司间接持有公司 51.40%的股权。						

#### 2、本集团的子公司情况

本集团子公司的情况详见本附注九、1"在子公司的权益"。

- 3、本集团的合营和联营企业情况
- (1) 本集团的合营或联营企业详见本附注九、2"在合营安排或联营企业中的权益"。
- (2) 本期与本集团发生关联方交易,或前期与本集团发生关联方交易,形成余额的其他合营或联营企业情况如下:

 合营或联营企业名称
 与本集团关系

 成都伊诺达博医药科技有限公司
 联营企业

 上海博宜健康科技有限公司
 联营企业

 杭州宣沐药业有限公司
 合营企业

#### 4、其他关联方情况

 其他关联方名称
 其他关联方与本集团关系

 上海银行股份有限公司
 公司董事长、董事担任董事的企业

 广州嘉越医药科技有限公司
 公司董事担任董事的企业

 上海新泰新技术有限公司
 公司董事担任董事的企业

 上海市信息投资股份有限公司
 公司董事担任董事的企业

- 5、关联交易情况
- (1) 购销商品、提供和接受劳务的关联交易
- ① 采购商品/接受劳务情况表:

 关联方
 关联交易内容
 本期发生额
 上期发生额

 成都伊诺达博医药科技有限公司
 采购商品
 2,672,566.38
 4,923,000.01

#### ② 出售商品/提供劳务情况表:

<u>关联方</u>	关联交易内容	本期发生额	上期发生额
杭州宣沐药业有限公司	提供服务	5,317,520.56	7,648,939.13
上海博宣健康科技有限公司	销售商品	1,455,030.45	4,594,626.39
广州嘉越医药科技有限公司	提供服务	784,212.48	1,866,880.96
上海联和投资有限公司	销售商品	150,902.65	87,256.63
杭州宣沐药业有限公司	销售商品	129,989.35	-
上海博宜健康科技有限公司	提供服务	35,849.06	183,018.87
上海市信息投资股份有限公司	销售商品	4,446.90	19,911.50
上海新泰新技术有限公司	销售商品	-	1,769.91

#### (2) 关键管理人员报酬

 项目
 本期发生额(万元)
 上期发生额(万元)

 关键管理人员报酬
 1,422.74
 974.11

#### (3) 其他关联交易

 关联方
 关联交易内容
 本期发生额/余额
 上期发生额/余额

 上海银行股份有限公司
 利息收入
 7,296,353.62
 7,869,697.02

#### 6、应收、应付关联方等未结算项目情况

#### (1) 应收项目

项目名称	<u>关联方</u>	期末	余额	期初余额	
	_	账面余额	坏账准备	账面余额	坏账准备
应收账款	杭州宣沐药业有限公司	1,018,629.65	56,384.55	312,601.18	15,630.06
应收账款	上海博宜健康科技有限公司	244,506.90	12,225.35	606,918.00	30,345.90
应收账款	广州嘉越医药科技有限公司	1,040,292.60	72,529.26	1,206,115.32	60,305.77
合同资产	杭州宣沐药业有限公司	159,488.90	7,974.45	274,923.52	13,746.18
合同资产	广州嘉越医药科技有限公司	-	-	219,928.58	10,996.43
(2) 应付项目					
项目名称	关联方		期末账面余额		期初账面余额
合同负债	杭州宣沐药业有限公司		458,343.43		2,798,189.17
合同负债	广州嘉越医药科技有限公司		56,652.23		-

#### 十四、承诺及或有事项

#### 1、重要承诺事项

#### (1) 募集资金使用承诺情况

根据中国证券监督管理委员会《关于同意上海宣泰医药科技股份有限公司首次公开发行股票注册的批复》(证监许可[2022]1383 号),本集团获准向社会公开发行人民币普通股(A)股 45,340,000.00 股,发行价格为 9.37 元/股,募集资金总额为人民币 42,483.58 万元,扣除与发行相关的费用(不含增值税)人民币 4,761.77 万元,实际募集资金净额为人民币 37,721.81 万元。

2022 年 8 月 22 日,上述募集资金已经全部到账并存放于集团募集资金专户管理。本集团对募集资金采取了专户存储制度,设立了相关募集资金专项账户。募集资金到账后,本集团与保荐机构、存放募集资金的银行签署了募集资金专户存储监管协议。上述资金到位情况经上会会计师事务所(特殊普通合伙)审验,并出具上会师报字(2022)第 9072 号《验资报告》。募集资金投向使用情况如下:

承诺投资项目	调整后投资总额	截至本期末累计投入金额
	(万元)	(万元)
制剂生产综合楼及相关配套设施项目	545.57	669.53
复杂制剂车间及相关配套设施项目	9,176.24	5,260.72
高端仿制药和改良型新药研发项目	19,610.00	15,088.96
补充流动资金	8,390.00	<u>8,602.48</u>
合计	<u>37,721.81</u>	<u>29,621.69</u>

#### 2、或有事项

资产负债表日不存在重要的或有事项。

#### 十五、资产负债表日后事项

#### 1、利润分配情况

根据 2025 年 4 月 28 日第二届董事会第十五次会议决议,董事会提议本集团向全体股东派发现金股利,每 10 股派发现金股利人民币 0.37 元(含税)。截至 2025 年 4 月 28 日,本集团总股本为 453,340,000 股,扣减回购专用证券账户中股份总数 4,336,109 股后的股本 449,003,891 股为基数,以此计算拟派发现金红利合计 16,613,143.97 元(含税)。该利润分配预案尚需提交 2024 年度股东大会审议。

#### 2、其他资产负债表日后事项说明

截至本财务报表批准报出具日, 2025年第一季度美国市场未对相关药品进行重大货架调整,本集团无需对涉及的权益分成收入之可变对价进行重大调整。

#### 十六、母公司财务报表主要项目附注

#### 1、应收账款

#### (1) 按账龄披露

账龄	期末账面余额	期初账面余额
1年以内	67,364,898.16	64,944,078.42
1至2年	10,301,698.25	5,071,237.59
2至3年	3,783,902.00	1,675,305.70
3至4年	1,445,305.70	=
合计	82,895,804.11	71,690,621.71

(2) 按坏账计提方法分类披露					
<u>类别</u>			期末余额		
	账面余额	比例	坏账准备	计提比例	账面价值
按单项计提坏账准备	-	-	-	-	-
按组合计提坏账准备	82,895,804.11	100.00%	6,218,891.64	7.50%	76,676,912.47
其中: 账龄组合	82,148,873.22	99.10%	6,218,891.64	7.57%	75,929,981.58
合并范围内关联方组合	746,930.89	0.90%	-	-	746,930.89
合计	82,895,804.11	<u>100.00%</u>	<u>6,218,891.64</u>	7.50%	76,676,912.47
(续上表)					
类别			期初余额		
	账面余额	比例	坏账准备	计提比例	账面价值
按单项计提坏账准备	~	-	-	-	-
按组合计提坏账准备	71,690,621.71	100.00%	3,699,546.65	5.16%	67,991,075.06
其中: 账龄组合	60,543,166.86	84.45%	3,699,546.65	6.11%	56,843,620.21
合并范围内关联方组合	11,147,454.85	15.55%	-	-	11,147,454.85
合计	71,690,621.71	100.00%	3,699,546.65	5.16%	67,991,075.06
① 按组合计提坏账准备:					
组合计提项目: 账龄组合					
<u>名称</u>				期末余额	
		<u></u>	账面余额	坏账准备	计提比例
1年以内			66,617,967.27	3,330,898.36	5.00%
1至2年			10,301,698.25	1,030,169.83	10.00%
2至3年			3,783,902.00	1,135,170.60	30.00%
3至4年			<u>1,445,305.70</u>	722,652.85	50.00%
合计			82,148,873.22	6,218,891.64	
(3) 坏账准备的情况					
类别 期初余额		本期变动	协金额		期末余额
	计提	收回或转回	转销或核销	其他变动	

# (4) 本期无实际核销的应收账款。

3,699,546.65 2,519,344.99

按组合计提坏

账准备

6,218,891.64

小小粉与李十二	口住的地士人	网络工力协会	はかずもも人	三次立柱灯
(5) 按欠款方则	口果的别不尔	微削丑石的凹	似账款和官	问负广情况

<u>应收账款</u> <u>合同资产</u> <u>应收账款</u> <u>占应收账款和</u> <u>坏账准备</u>

期末余额 期末余额 和合同资产 合同资产期末 期末余额

期末余额 余额合计数的

比例

期末余额前五名应收账款及其 55,173,331.35 62,169,705.80 117,343,037.15 78.73% 4,032,414.19

合同资产汇总

#### 2、其他应收款

<u>项目</u>	期末余额	期初余额
应收利息	-	-
应收股利	-	-
其他应收款	108,634,809.84	125,767,060.51
合计	108,634,809.84	125,767,060.51

#### (1) 其他应收款

#### ① 按账龄披露

账龄	期末账面余额	期初账面余额
1年以内	107,054,635.14	125,700,960.51
1至2年	22,074.70	-
2至3年	-	7,500.00
3至4年	7,500.00	35,800.00
4至5年(注)	1,535,800.00	22,000.00
5年以上	<u>14,800.00</u>	800.00
合计	108,634,809.84	125,767,060.51

注: 系因子公司间转让债权形成的账龄延续。

#### ② 按款项性质分类情况

款项性质	期末账面余额	期初账面余额
合并范围内关联方往来款	105,957,709.84	125,102,048.07
保证金及押金	2,375,985.60	83,985.60
应收出口退税款	295,857.01	569,900.82
备用金	<u>5,257.39</u>	11,126.02
合计	108,634,809.84	125,767,060.51

(3)	坏	账	准	各	+	提情况	
(0)	7	7/L	1 000	- Ш	V I		ı

坏账准备	第一阶段	第二阶段	第三阶段	<u>合计</u>
	未来 12 个月预	整个存续期预	整个存续期预	
	期信用损失	期信用损失(未	期信用损失(已	
		发生信用减值)	发生信用减值)	
期初余额	-	-	-	-
期初余额在本期				
转入第二阶段	-	-	-	-
转入第三阶段	-	-	-	-
转回第二阶段	-	-	-	-
转回第一阶段	-	-	-	-
本期计提	-	-	-	-
本期转回	-	-	-	-
本期转销	-	-	-	-
本期核销		-	-	-
其他变动	-	-	-	-
期末余额	-	~	-	-

#### ④ 坏账准备的情况

<u>类别</u>	期初余额		期末余额			
	-	计提	收回或转回	转销或核销	其他变动	
按组合计提坏账	-	-	-	-	-	-
准备						

#### ⑤ 本期无实际核销的其他应收款。

## ⑥ 按欠款方归集的期末余额前五名的其他应收款情况

公司名称	款项的性质	期末余额	账龄	占总金额比例	坏账准备
					期末余额
江苏宣泰药业有限公司	合并范围内关联	105,073,116.26	1年以内	96.72%	-
	方往来款				
江苏恒盛药业有限公司	保证金及押金	1,500,000.00	4-5年	1.38%	-
上海宣泰实业有限公司	合并范围内关联	884,593.58	1年以内	0.81%	-
	方往来款				
寿光富康制药有限公司	保证金及押金	800,000.00	1年以内	0.74%	-
应收出口退税款	应收出口退税款	<u>295,857.01</u>	1年以内	0.27%	Ξ
合计		108,553,566.85		<u>99.92%</u>	=

#### 3、长期股权投资

对子公司投资	账面余额	V-D H- V/D- Az				
对子公司投资		减值准备	账面价值	账面余额	减值准备	账面价值
	213,997,044.28	-	213,997,044.28	178,997,044.28	-	178,997,044.28
对联营、合营	=	=	=	155,023.23	=	155,023.23
企业投资						
合计	213,997,044.28	≘	213,997,044.28	<u>179,152,067.51</u>	Ē	179,152,067.51
(1) 对子公司投	资					
被投资单位	期初余额	本期增加	本期减少	期末余额	本期计提	减值准备
					减值准备 期初	余额 期末余额
江苏宣泰药业	93,997,044.28	-	-	93,997,044.28	-	
有限公司						
上海宣泰实业	80,000,000.00	35,000,000.00	-	115,000,000.00	-	
有限公司						
上海宣泰生物	5,000,000.00	=	=	5,000,000.00	Ξ	= =
科技有限公司						
合计	178,997,044.28	<u>35,000,000.00</u>	≘	213,997,044.28	=	=
(2) 对联营、合	营企业投资					
被投资单位	期初余额			本期增减变动		
		追加投资	减少投资	权益法下确认	其他综合	其他权益变动
				的投资损益	收益调整	
联营企业						
博璞诺 (浙江)	-	-	-		-	-
药业有限公司						
(曾用名:上海博						
璞诺科技发展						
有限公司)						
上海博宣健康	155,023.23	-	-	-155,023.23	-	-
科技有限公司						
小计	155,023.23	=	=	-155,023.23	=	=
合计	<u>155,023.23</u>	=	=	<u>-155,023.23</u>	=	=

#### (续上表)

被投资单位		本期增减变动		期末余额	减值准	<del>옵</del>
	宣告发放现金	计提减值准备	其他	_	期初余额	期末余额
	股利或利润					
联营企业						
博璞诺(浙江)	-	-	-	-	-	-
药业有限公司						
(曾用名:上海博						
璞诺科技发展						
有限公司)						
上海博宣健康	-	-	-	-	-	-
科技有限公司						
小计	Ξ	=	=	Ξ	=	=
合计	Ξ	Ξ	ä	=	==	=

#### 4、营业收入和营业成本

## (1) 营业收入和营业成本情况

项目	本期发生额		上期发生额		
	收入	成本	收入	成本	
主营业务	305,300,923.86	188,233,095.50	214,254,056.09	131,511,815.05	
其他业务	60,498,162.59	-2	332,089.19	135,222.41	
合计	365,799,086.45	188,233,095.50	214,586,145.28	<u>131,647,037.46</u>	

## (2) 营业收入、营业成本的分解信息

<u>合同分类</u>	本期发生额		上期发生额		
	营业收入	营业成本	营业收入	营业成本	
产品销售收入	215,597,953.55	146,476,016.37	117,324,444.80	88,353,723.21	
CRO 研发服务	58,535,711.58	41,757,079.13	53,969,954.23	43,158,091.84	
自研项目转让收入	14,274,462.99	-	24,618,112.97	-	
权益分成收入	2,486,109.51	-	9,490,951.21	-	
代理权收入	14,406,686.23	-	8,850,592.88	-	
其他	60,498,162.59	Ξ	332,089,19	135,222.41	
合计	365,799,086.45	188,233,095.50	214,586,145.28	131,647,037.46	

#### (3) 履约义务的说明

详见本附注四、23"收入"、(2)各项描述。

#### (4) 分摊至剩余履约义务的说明

本期末已签订合同、但尚未履行或尚未履行完毕的履约义务所对应的收入金额为 2,751.49 万元, 其中 1,531.54 万元预计将于 2025 年度根据合同履约义务完成情况陆续确认收入。

#### 5、投资收益

<u>项目</u>	本期发生额	上期发生额
结构性存款投资收益	11,515,928.02	13,506,969.17
权益法核算的长期股权投资收益	-155,023.23	-121,433.02
合计	11,360,904.79	13,385,536.15

#### 十七、补充资料

#### 1、当期非经常性损益明细表

项目	金额
非流动资产处置损益,包括已计提资产减值准备的冲销部分	-592,615.77
计入当期损益的政府补助,但与公司正常经营业务密切相关、符合国家政策规定、按照确定的标	6,021,136.74
准享有、对公司损益产生持续影响的政府补助除外	
委托他人投资或管理资产的损益	11,624,930.76
除上述各项之外的其他营业外收入和支出	-1,205,494.21
其他符合非经常性损益定义的损益项目	386,273.00
非经常损益合计	16,234,230.52
减: 所得税影响额	2,499,648.32
少数股东权益影响额(税后)	-
归属于普通股股东的非经常性损益	13,734,582.20

#### 2、净资产收益率及每股收益

报告期利润	加权平均	每股	收益
	净资产收益率	基本每股收益	稀释每股收益
		(元/股)	(元/股)
归属于公司普通股股东的净利润	10.37%	0.28	0.28
扣除非经常性损益后归属于公司普通股股东的净利润	9.26%	0.25	0.25

上海宣泰医药科技股份有限公司

董事长:

董事会批准报送日期: 2025年4月28

注册会计师工作单位变更事项登记 Registration of the Change of Working Unit by a CPA

同意调出 Agree the holder to be transferred from

事务所 CPAs ut Institute of CPAs E /d

同意调入 Agree the holder to be transferred to



310109198411300529 出 全 日 期 Date of birth L ff & G. Working unit 身份证号码 Identity card No.

12

# 年度检验登记

Annual Renewal Registration

本证书经检验合格,继续有效一年。 This certificate is valid for another year after this renewal.



310000120687

证书编号: No. of Certificate


批准注册协会: **上海市注册会计师协会** Authorized Institute of CPAs

发证日期: Date of Issuance

2019

月**14** 加







年度检验登记 Annual Renewal Registration

本证书经检验合格,继续有效一年。 This certificate is valid for another year after this renewal.



李信息 310000080220

310000080220

证书编号: No. of Certificate

批准注册协会:上海市注册会计师协会 Authorized Institute of CPAs

2023

发证日期: Date of Issuance 车03 /y /m

上会

年 月 E /y im /d

本复印件已审核与原件一致

·SCP

更 条 星 六 **S** 

上会会计师事务所 (特殊普通合伙)

机合伙

北京

所: 上海市静安区威海路755号25层 水

式: 特殊普通合伙侧 坐 织

执业证书编号: 31000008

批准执业文号: 沪财会[98] 160号(转制批文沪财会[2013]71号)

**批准执业日期**; 1998年12月28日(韓制日期 2013年12月11日)

证书序号: 0001116

# 置 说

- 《会计师事务所执业证书》是证明持有人经财政 部门依法审批,准予执行注册会计师法定业务的 凭证。
- 《会计师事务所执业证书》记载事项发生变动的, 应当向财政部门申请换发 ζ,
- 田 《会计师事务所执业证书》不得伪造、涂改、 转让。 出価、 油 ന്
- 会计师事务所终止或执业许可注销的,应当向财 政部门交回《会计师事务所执业证书》



中华人民共和国财政部制



信用代码

411

1

91310106086242261L



人民币3390.0000万元整

H

上会会计师事务所 (特殊普通合伙)

2013年12月27日 墨 Ш 47

上海市静安区威海路755号25层 主要经营场所

张健,张晓荣,耿磊,巢序,朱清滨,杨莹、江燕

审查企业会计报表,出具审计报告,验证企业资本,出具验。报告,办理企业合并、分离、清算事宜中的审计业务,出具等关报告,基本建设年度财务决算审计,代理记账,会计咨询、税务咨询、管理咨询、会计培训,法律、法规规定的其他业务。【依法须经批准的项目,经相关部门批准后方可开展经营活动】



市场主体应当于每年1月1日至6月30日通过国家企业信用信息公示系统报送公示年度报告。