PAN-CHINA

Certified Public Accountants

山东百诺医药股份有限公司

审计报告





—,	审计报告	第 1—5 页
Ξ,	财务报表	第 6—13 页

- (三)合并及母公司现金流量表 第9页

- - (一)本所营业执照复印件-------第 130 页

 - (三)签字注册会计师执业证书复印件 ······ 第 132-133 页







地址: 杭州市钱江路1366号 Add: 1366 Qianjiang Road, Hangzhou, China 网址: www.pccpa.cn

审计报告

天健审〔2025〕121 号

山东百诺医药股份有限公司全体股东:

一、审计意见

我们审计了山东百诺医药股份有限公司(以下简称百诺医药)财务报表,包括 2022 年 12 月 31 日、2023 年 12 月 31 日、2024 年 9 月 30 日的合并及母公司资产负债表,2022 年度、2023 年度、2024 年 1-9 月的合并及母公司利润表、合并及母公司现金流量表、合并及母公司所有者权益变动表,以及相关财务报表附注。

我们认为,后附的财务报表在所有重大方面按照企业会计准则的规定编制, 公允反映了百诺医药 2022 年 12 月 31 日、2023 年 12 月 31 日、2024 年 9 月 30 日的合并及母公司财务状况,以及 2022 年度、2023 年度、2024 年 1-9 月的合并 及母公司经营成果和现金流量。

二、形成审计意见的基础

我们按照中国注册会计师审计准则的规定执行了审计工作。审计报告的"注 册会计师对财务报表审计的责任"部分进一步阐述了我们在这些准则下的责任。 按照中国注册会计师职业道德守则,我们独立于百诺医药,并履行了职业道德方 面的其他责任。我们相信,我们获取的审计证据是充分、适当的,为发表审计意 见提供了基础。

三、关键审计事项

诚信 公正 务实 专业



关键审计事项是我们根据职业判断,认为对 2022 年度、2023 年度、2024 年 1-9 月财务报表审计最为重要的事项。这些事项的应对以对财务报表整体进行审 计并形成审计意见为背景,我们不对这些事项单独发表意见。

(一) 收入确认

1. 事项描述

相关会计年度: 2022 年度、2023 年度、2024 年 1-9 月

百诺医药 2022 年度、2023 年度、2024 年 1-9 月营业收入分别为 36,563.29 万元、48,272.84 万元、39,159.59 万元。百诺医药主要收入来源为医药研发和 生产服务,由于营业收入是百诺医药关键业绩指标之一,可能存在百诺医药公司 管理层(以下简称管理层)通过不恰当的收入确认以达到特定目标或预期的固有 风险。因此,我们将收入确认确定为关键审计事项。

2. 审计应对

针对收入确认,我们实施的审计程序主要包括:

(1)了解与收入确认相关的关键内部控制,评价这些控制的设计,确定其是 否得到执行,并测试相关内部控制的运行有效性;

(2)检查主要的医药研发服务合同,检查合同关键条款,评价收入确认方法 是否适当;

(3) 对营业收入按客户、研发项目等实施分析程序,识别是否存在重大或异常波动,并查明波动原因;

(4)以抽样方式检查与收入确认相关的支持性文件,包括医药研发服务合同、 合同约定的各阶段需交付的研发成果资料、经客户签字确认的项目进度确认单、 医疗机构等各方机构签署的试验报告、国家药品监督管理局的受理通知单、药品 注册证书等;

(5)结合应收账款函证,以抽样方式向主要客户函证报告期各期末项目进度 及回款情况;

(6) 对资产负债表日前后确认的营业收入实施截止测试,评价营业收入是否 在恰当期间确认;

(7) 对主要客户进行实地走访,核实客户真实性、经营规模和报告期内销售额等信息;



第2页共133页

(8) 检查与营业收入相关的信息是否已在财务报表中作出恰当列报和披露。

(二) 研发费用

1. 事项描述

相关会计年度: 2022 年度、2023 年度、2024 年 1-9 月

2022 年度、2023 年度、2024 年 1-9 月,百诺医药研发费用分别为 14,236.29 万元、16,201.06 万元、15,472.94 万元。

由于百诺医药主要从事医药研发和生产服务,报告期内各期研发费用较高,可能存在因为核算不准确而导致的错报风险。因此,我们将研发费用确定为关键 审计事项。

2. 审计应对

针对研发费用,我们实施的审计程序主要包括:

(1) 了解从研发项目立项到研发费用确认相关的内部控制,评价这些控制的 设计,确定其是否得到执行,并测试相关内部控制的运行有效性;

(2)获取研发费用明细账,检查研发费用中的折旧和摊销费用的分摊、职工薪酬、材料费等的归集,以核对发生的研发费用归集范围是否恰当,研发费用的发生是否真实、准确,是否与相关研发活动密切相关;

(3)检查与研发费用相关的往来款项期末明细余额,检查往来款项是否存在未及时确认为费用、长期挂账的情况;

(4)针对临床试验费和技术服务费,抽样检查明细账中费用的支持性文件,如合同、发票、付款单据、服务成果等,复核原始文档以确定其是否具有商业实质,函证合同及付款金额、研发进度等,对研发费用的确认进行重新计算,检查费用的准确性;

(5) 以抽样方式选取一定的样本进行实地走访,确认第三方是否具备提供研 发服务的能力,以及研发服务的真实性,判断研发费用是否真实、合理;

(6) 对于资产负债表日前后确认的研发费用实施截止性测试,评价研发费用 是否确认在恰当的期间;

(7) 检查与研发费用相关的信息是否已在财务报表中作出恰当列报和披露。

四、管理层和治理层对财务报表的责任



管理层负责按照企业会计准则的规定编制财务报表,使其实现公允反映,并 设计、执行和维护必要的内部控制,以使财务报表不存在由于舞弊或错误导致的 重大错报。

在编制财务报表时,管理层负责评估百诺医药的持续经营能力,披露与持续 经营相关的事项(如适用),并运用持续经营假设,除非计划进行清算、终止运 营或别无其他现实的选择。

百诺医药治理层(以下简称治理层)负责监督百诺医药的财务报告过程。

五、注册会计师对财务报表审计的责任

我们的目标是对财务报表整体是否不存在由于舞弊或错误导致的重大错报 获取合理保证,并出具包含审计意见的审计报告。合理保证是高水平的保证,但 并不能保证按照审计准则执行的审计在某一重大错报存在时总能发现。错报可能 由于舞弊或错误导致,如果合理预期错报单独或汇总起来可能影响财务报表使用 者依据财务报表作出的经济决策,则通常认为错报是重大的。

在按照审计准则执行审计工作的过程中,我们运用职业判断,并保持职业怀疑。同时,我们也执行以下工作:

(一)识别和评估由于舞弊或错误导致的财务报表重大错报风险,设计和实施审计程序以应对这些风险,并获取充分、适当的审计证据,作为发表审计意见的基础。由于舞弊可能涉及串通、伪造、故意遗漏、虚假陈述或凌驾于内部控制之上,未能发现由于舞弊导致的重大错报的风险高于未能发现由于错误导致的重大错报的风险。

(二)了解与审计相关的内部控制,以设计恰当的审计程序,但目的并非对 内部控制的有效性发表意见。

(三)评价管理层选用会计政策的恰当性和作出会计估计及相关披露的合理性。

(四)对管理层使用持续经营假设的恰当性得出结论。同时,根据获取的审 计证据,就可能导致对百诺医药持续经营能力产生重大疑虑的事项或情况是否存 在重大不确定性得出结论。如果我们得出结论认为存在重大不确定性,审计准则 要求我们在审计报告中提请报表使用者注意财务报表中的相关披露;如果披露不



充分,我们应当发表非无保留意见。我们的结论基于截至审计报告日可获得的信息。然而,未来的事项或情况可能导致百诺医药不能持续经营。

(五) 评价财务报表的总体列报、结构和内容,并评价财务报表是否公允反 映相关交易和事项。

(六)就百诺医药中实体或业务活动的财务信息获取充分、适当的审计证据, 以对财务报表发表审计意见。我们负责指导、监督和执行集团审计,并对审计意见承担全部责任。

我们与治理层就计划的审计范围、时间安排和重大审计发现等事项进行沟通, 包括沟通我们在审计中识别出的值得关注的内部控制缺陷。

我们还就已遵守与独立性相关的职业道德要求向治理层提供声明,并与治理 层沟通可能被合理认为影响我们独立性的所有关系和其他事项,以及相关的防范 措施(如适用)。

从与治理层沟通过的事项中,我们确定哪些事项对 2022 年度、2023 年度、 2024 年 1-9 月财务报表审计最为重要,因而构成关键审计事项。我们在审计报 告中描述这些事项,除非法律法规禁止公开披露这些事项,或在极少数情形下, 如果合理预期在审计报告中沟通某事项造成的负面后果超过在公众利益方面产 生的益处,我们确定不应在审计报告中沟通该事项。



中国注册会计师: (项目合伙人)	りてた	民叶 印卫
中国注册会计师:	侵法	之侯 印波

二〇二五年一月二十六日



	会企01表 单位:人民币元		母公司	108, 175, 024. 59	1 400 612 00	367, 387, 604, 80	1, 104, 560.00	6, 505, 291. 13	1, 002, 933. 82	4, 305, 280. 57	07 11 10 (001 (11	4 179 479 97	541, 517, 360. 46			80, 880, 298. 33		34, 740, 676. 23		6, 439, 334, 49	1, 110, 010, 30	1, 413, 355. 70	8, 355, 911.61		040,	687, 558, 247. 68	A HALLA
		2022年12月31日	合并	136, 795, 904. 07	0 350 067 75	18, 806, 109, 36	5, 242, 912. 38	10, 709, 331. 40	1, 348, 814. 12	51, 477, 287. 96 56 880 107 47	11.101 (000 (00	6 450 087 98	290, 061, 611. 79			6, 263, 169, 59		173, 391, 856. 38 2, 049, 173. 47		6, 538, 086. 29 ac 271 ac 50	20, 011, 000. 03	1, 846, 580. 17	8, 352, 211. 31	14, 238, 275. 79	239, 051, 209. 59	529, 112, 821. 38	会计机构负责人: 建场
(水水)		331E	母公司	152, 060, 649. 34	1 572 749 EN	317. 135. 328. 16	2, 977, 205. 30	15, 023, 000. 34	3, 222, 285. 50	5, 361, 921. 71 90, 100, 966, 95	20, 133, 200. 00	761 715 91	518, 315, 114. 41			19, 331, 284. 19 80, 546, 928. 33		49, 011, 883. 72		4, 317, 889.85	4, 103, 343. 20	1, 601, 287. 29	4, 780, 556. 70	2, 449, 823. 17	166, 209, 602. 45	684, 524, 716. 86	44
表		2023年12月31日	合并	174, 111, 392. 56	0 000 195 54	3, 328, 133, 34 38, 487, 958, 93	11, 161, 464. 68	24, 933, 885. 82	3, 723, 323. 98	56, 986, 539. 93	10, 012, 120, 02	1 078 513 90	354, 123, 940. 64			21, 854, 012. 47		196, 497, 397. 35 20, 780, 368. 93		4, 365, 118. 98	49, 551, 021. 00	1, 871, 998. 12	4, 783, 172, 35	4, 797, 426, 77	304, 787, 122. 57	638, 9 11, 063/21	产业工作 页共133页
产负债		30日	母公司	148, 742, 193. 76		2, 100, 803. 01 354 763 555 70	768, 588. 94	24, 654, 264. 54	3, 400, 797.82	9, 644, 869. 38	21, 303, 101. 34	0 503 314 80	z, 303, 314, 03 567, 947, 139. 88			12, 431, 646, 21 80, 546, 928. 33		60, 404, 845. 14		1, 336, 052. 06	4, 013, 813. 41	1. 270, 209. 69	4, 473, 379. 00	2, 688, 496. 10	167, 767, 369. 94	735, 714, 509. 82	主管会计工作的负责人:第6页
资		2024年9月30日	合并	209, 099, 235. 21	0 000 000 1	3, 899, 873. 51 68 258 009 14	2, 788, 501. 76	27, 285, 124.00	3, 801, 249. 78	61, 805, 821. 48	41, 011, 002, 00	0 100 000 00	2, 393, 033. 11 421, 042, 511. 31			20, 235, 158. 63		204, 801, 235. 53 35, 478, 670. 15		1, 344, 639. 15	49, 286, 940. 98	1. 756. 466. 98	4, 473, 419. 12	4, 105, 902. 69	321, 482, 433. 23	742, 524, 944. 54	主1
11	順公司	≥ 注释	ць П	1	0	51 m	4	5	9	2	ø	c	ת			10		11 12		13	14	15	fot	12/	~		AN IN
HT HIN HIN	编制单件,山东市谋疾药股份有限公司	A +	N LAN	流动资产。2000年1800 货币资金 交易性金融资产	衍生金融资产	应收票据应该收款	应收款项融资	预付款项	其他应收款	存货	音回饭产 持有待售资产	一年内到期的非流动资产	具他流列资产 流动资产合计	非流动资产: 债权投资	其他债权投资	长期应收款 长期股权投资 其他权益工具投资 其他非述动会齃铬产	投资性房地产	固定资产 在建工程 4-2-4-4-4-4-2-2-2	生产性生物资产 油气资产	使用权资产	无形贷产 开发支出 蓋类	向宣 木曲待雄费田	说近所得税资产	其他非流动资产	非流动资产合计	资产总计 ~~~~	法定代表人:

HK.

																	â.
单位:人民币元	日公司	20, 000, 000. 00	79, 261, 724. 05 1, 300, 000. 00	117, 184, 508. 40 24, 267, 980. 15	299, 745. 32 386, 493. 82	3, 440, 608. 87 194, 482. 30 246, 335, 542. 91		2, 752, 181. 59	48, 543, 035. 98	3, 280, 173. 19	54, 575, 390. 76 300, 910, 933. 67	39, 743, 237. 00	232, 168, 235. 08	15, 534, 074. 25	99, 201, 767. 68	386, 647, 314, 01	Aur
2022年12月31日	合并	20,000,000.00	29, 653, 334. 12 1, 300, 000. 00	156, 022, 512. 82 31, 403, 045. 60	616, 282. 43 523, 032. 26	3, 494, 521, 73 1, 411, 894, 18 244, 424, 623, 14		2, 795, 014. 90	57, 411, 323, 98 17, 174, 481, 48	8, 121, 947.52	85, 502, 767. 88 329, 927, 391. 02	39, 743, 237. 00	232, 168, 235. 08	15, 534, 074. 25	-88, 260, 115. 97	199, 185, 430. 36	会计机构负责人: 文统
	母公司		69, 150, 976. 77 1, 300, 000. 00	109, 962, 534. 22 31, 138, 113. 78	656, 305. 34 194, 264. 81	3, 435, 233. 28 392, 768, 00 216, 230, 196. 20		542, 862. 97	21, 865, 739. 49	4, 774, 075. 64	27, 182, 678. 10 243, 412, 874. 30	39, 743, 237. 00	234, 069, 899. 35	19, 871, 618. 50	147, 427, 087. 71	441, 111, 842. 56 684, 524, 716, 86	会计机构
2023年12月31日	合并		25, 110, 325, 00 1, 300, 000, 00	186, 043, 780. 47 39, 811, 477. 01	1, 040, 174. 40 241, 580. 58	3, 478, 065, 94 3, 681, 792, 85 260, 707, 196, 25		542, 862. 97	27, 695, 723. 49 22 455 885 98	11, 301, 245, 46	62, 495, 717, 90 323, 202, 914. 15	39, 743, 237. 00	234, 069, 899. 35	19, 871, 618, 50	42, 023, 394. 21	335 708, 149. 06	F. W. S.
日05	日公司		79, 136, 530. 64 1, 300, 000. 00	96, 860, 132. 26 20, 421, 061. 17	452, 985. 89 313, 722. 42	916, 415. 54 199, 400, 847. 92			19, 048, 362. 49	3, 540, 882. 87	22, 589, 245. 36 221, 990, 093. 28	39, 743, 237, 00	234, 823, 934. 35	19, 871, 618. 50	219, 285, 626, 69	513, 724, 416, 54 735, 714, 509, 82	主管会计工作的负责人:
2024年9月30日	合并		20, 326, 423. 29 1, 300, 000. 00	195, 795, 845, 11 26, 990, 212, 82	2, 620, 343. 51 756, 714. 35	916, 415, 50 2, 623, 045, 93 251, 329, 000, 51			21, 016, 202, 49 22, 001, 266, 87	10, 366, 571. 35	53, 384, 040. 71 304, 713, 041. 22	39, 743, 237, 00	234, 823, 934. 35	19, 871, 618. 50	143, 373, 113. 47 437, 811, 903. 32	437, 811, 903. 32 742, 524, 944. 54	主管
注释	- dp	61	20 21	22	24 25	26 27		28	29 30	16		31	32	33	34		R
自張	一位债利防有者权益	流动身体: 短期错款 交易使金融负债 衍生金融负债	应付账款预付收款项	合同负债应付职工薪酬	应交税费 其他应付款 森有辞售分债	24月2月19月19月 一年月3月19月 其他流动负债 流动负债合计 非流动负债	长期借款 应付债券 其中:优先股 永续债	租赁负债 大期应付款 卡期应付职工薪酬	预计负债 建新的公式	這一次把一個一個一個一個一個一個一個一個一個一個一個一個一個一個一個一個一個一個一	大吧中4000000000000000000000000000000000000	例有名文庫(現4版7本7本重): 实收資本(或股本) 其他权益工具 其中,优先股 →464-6	资本公积 资本公积 减:库存股 其他综合收益 +面碌会	▲公開開 盈余公祝 →総因险准&	从2014年1月 未分配利润 归属于母公司所有者权益合计 小教郎在书社。	· 知此水小小… 所有者权益合计 负债和所有者权益总计	法定代表人:

をは

3-1-7

302341 (H) 30234 (H) 30224 (H)	
2023 年度 合升 2023 年度 合升 1, 788, 666, 87 10, 199, 817, 15 1, 788, 666, 87 1, 788, 666, 87 1, 788, 666, 87 1, 788, 666, 87 1, 788, 91 52, 743, 884, 91 52, 743, 884, 91 52, 743, 884, 91 53, 743, 884, 91 1, 373, 041, 61 141, 643, 64 134, 621, 054, 43 134, 621, 624, 43 134, 621, 654, 43 134, 621, 654,	N WAL
合并 合并 482, 728, 449 1, 798, 656 19, 1708, 656 19, 1708, 656 19, 1708, 805 1, 211, 016 1, 211, 016 1, 211, 016 1, 213, 805 3, 613, 805 3, 613, 805 1, 377, 463 1, 464, 645 1, 464, 645 1, 464, 645 1, 464, 645 1, 34, 621, 054 1, 34, 621, 054 1, 34, 621, 054 1, 34, 621, 054 1, 34, 621, 054	会计机构负责人:
98 98 98 98 98 98 98 98 98 98 98 98 98 9	
月 母公司 276, 862, 991.18 69, 782, 935. 31 2965, 616, 28 12, 295, 766, 51 12, 255, 55, 4, 324, 425, 65 1, 448, 475, 55 4, 324, 425, 60 16, 228, 857. 82 1, 448, 475, 55 4, 324, 425, 03 -23, 714, 530, 03 -168, 309, 04 -23, 714, 530, 03 -168, 309, 04 -23, 714, 530, 03 -168, 339, 04 -168, 338, 538, 98 71, 858, 538, 98 -1, 858, 538, 98 -1, 858, 538, 98 -1, 858, 538, 98 -1, 1, 1, 858, 538, 98 -1, 1, 1, 1, 858, 538, 98 -1, 1, 1, 1, 1, 1, 1, 1, 1, 1, 1, 1, 1, 1	王 100 m
2024年1-月 合并 2024年1-月 合并 2024年1-月 合并 391,595,943.20 391,595,943.20 391,120,726,82 1,120,726,831,18 -1,811,600.56 1,33,750,131 -1,811,600.56 -1,811,600.56 -1,450,938,14 -1,811,600.56 -2,190.48 -3,866,881,20 -1,450,938,14 -1,450,938,14 -2,190.48 100,857,314,21 -2,190.48 101,349,719,26 101,349,719,26 101,349,719,26 101,349,719,26 101,349,719,26 101,349,719,26 101,349,719,26 101,349,719,26 101,349,719,26 101,349,719,26 101,349,719,26 101,349,719,26 101,349,719,26 101,349,719,26 101,349,719,26 101,349,719,26 101,349,719,26 101,349,719,26	00
(注) 196 - 1	出

宏雅03张 单位:人民币元 毛度	中公司	187, 719, 555. 35	3, 878, 999. 11	1, 954, 595. 63	60. 752. 590. 60	79. 097. 258. 72	1, 544, 148, 23	34, 070, 413. 12	175, 464, 410. 67	18, 088, 739. 42	42, 000, 000, 00	104, 088. 10	150.00		42, 104, 238. 10	21, 787, 336. 52	42, UUU, UUU. UU	63 787 336 59	-21, 683, 098. 42	80 170 010 93	80, 113, 313, 23	45, 000, 000. 00	125, 179, 919, 23	40, 000, 000, 00	966, 000. 00	4, 063, 004. 93	45, 029, 004. 93	80, 150, 914. 30	TC EEC EEC DO	31.618.469.29	108, 175, 024. 59	
2022年度	合并	333, 056, 454. 96	8, 701, 475.84	2, 768, 560, 85	544, 526, 491, 65 112, 169, 711, 35	116. 935. 043. 95	5, 223, 814, 60	43, 922, 240, 98	278, 250, 810. 88	66, 275, 680. 77	68, 000, 000. 00	141, 605. 52	26, 147.80		68, 167, 753. 32	49, 357, 373, 50	os, 000, 000. 00	117 967 373 50	-49, 189, 620, 18	on 170 010 92	80, 1/9, 919. 25	45, 000, 000. 00	125.179.919.23	40, 000, 000. 00	966, 000. 00	4, 232, 802. 90	45, 198, 802. 90	79, 981, 116. 33	3, 357, 18	30,621,484,33	136,683,304,07	いたい
地理	中区	312, 616, 169. 31	2, 867, 191. 78	4, 998, 668. 84	320, 482, 029, 93 80, 326, 510, 91	107 409 636 15	570, 158, 96	44, 154, 395.86	232, 460, 701. 88	88, 021, 328. 05			50, 061. 27		50, 061. 27	19, 540, 047. 85		10 EAD 047 85	19, 340, 047. 85 -19, 489, 986. 58					20, 000, 000. 00	694, 166. 67	3, 951, 550. 11	24, 645, 716. 78	-24, 645, 716. 78	0.06	43, 885, 624, 75 108 175 024 59	152, 060, 649. 34	会计机构负责人:
2023年度	合并	442, 717, 341. 55	6, 987, 539, 10	12, 577, 840. 75	462, 282, 721. 40 101 001 109 47	151 193 596 21	2. 819. 866. 08	61, 872, 742. 76	316, 887, 314. 52	145, 395, 406. 88			344, 305. 58		344, 305. 58	86, 824, 766. 46		00 004 722 12	86, 824, 700. 46 -86, 480, 460. 88					20, 000, 000, 00	694, 166. 67	4, 010, 570. 63	24, 704, 737. 30	-24, 704, 737. 30	279.79	34, 210, 488, 49 136, 685, 304, 07	_	72
2024年1-9月	+1-3/1 倍公司	223, 135, 966. 86	00 011 002 0	6, 798, 158, 96	229, 934, 125. 82 58 727 501 43	101 997 191 41	265. 616. 28	47, 395, 107. 89	207, 685, 347. 01	22, 248, 778. 81			854.71		854.71	22, 368, 090. 85		30 000 000 00	22, 368, 090. 85 -22, 367, 236. 14							3, 199, 998. 25	3, 199, 998. 25	-3, 199, 998. 25	00 July 100 10	159-080 640 34	₹1	喷人 上名派记 9页共133页
20244	合并	356, 454, 793. 73	980, 938, 98	7, 812, 833. 75	365, 248, 556. 46 80 706 637 82	09, 190, 051, 62 138 881 767 05	2 048 311 86	51, 299, 494, 14	282, 026, 210. 87	83, 222, 355. 59			5, 354. 71		5, 354. 71	44, 884, 630. 29		00 000 100 11	44, 884, 630. 29 -44, 879, 275. 58							3, 244, 263. 62	3, 244, 263. 62	-3, 244, 263, 62	-1, 944, 14	35,096,872.25 170 805 709 56	205, 992, 664. 81	主管会计工作的负责人 第 9 页
沐释	は生		1.10	2(1)				2(2)			1(1)					1(2)	1(3)									2(3)						-ffi
FIR No	国行政	经董禕利产生的现金流量: 销售简品、提供劳务收到的观金	收到的解决运还	收到其他与经营活动有关的现金	经营活动现金流入小计 亚商旦 按码带发去付的知会	购头闲品、按叉牙务文付的现金 去什必即工时五斗的工去付的通公	文何策职上以及为职上文付的现金 去社的文丽超费	X111日在9400.95 专付其他与经营活动有关的现金	经营活动现金流出小计	经营活动产生的现金流量净额 2000年1-2010年3月第	仗灾语列广生的残虚所里: 协同投祭协到的视会	取得投资收益收到的现金	处置固定资产、无形资产和其他长期资产收回的现金净额	处置子公司及其他营业单位收到的现金净额 吵到其他与投容活动有关的现金	投资活动现金流入小计	购建固定资产、无形资产和其他长期资产支付的现金	投资支付的现金 取得子公司及其他营业单位支付的现金净额	支付其他与投资活动有关的现金	投资活动现金流出小计 抉答活动产生的现金流量净额	养资活动产生的现金流量:	吸收投资收到的现金 甘山、子公司旸此心影昭东却答此到的现金	※1:1 日 1 ~~ × × × × × × × × × × × × × × × × ×	收到其他与筹贷诘动有天的现金 ᢁ这过社丽全本入水计	对贝伯·列·邓亚	分配股利、利润或偿付利息支付的现金	其中: 子公司支付给少数股东的股利、利润 去付其他与箬蒂活动有关的现金	11.×115~×11.×11.×11.×11.×11.×11.×11.×11.×11.×11	筹资活动产生的现金流量净额	汇率变动対现金及現金等价物的影响	現金及現金等价物凈增加額 11. 把12000000000000000000000000000000000000	加:約19.9%並及93至至10.43%的 期末現金及現金等价物余額	(~)下日

简

会合04表 单位: 人民币元			少数股东 所有者权益合计 未分配利润 权益	42, 023, 394. 21 335, 708, 149. 06							101, 349, 719. 26 101, 349, 719. 26	754, 035. 00			754, 035. 00																		372/113. M 437, 811, 903. 32	2 ACTE
			一般风 险准备 未分							101,	101,						1																_	会计机构现贡人:
× ×	9 <u>J</u>		夏盈余公积	19, 871, 618, 50					19, 871, 618. 50																								19, 871, 618. 50	
×	2024年1-9月	皆权益	其他综 专项 合收益 储备																					_							F	H		E
× I		归属于母公司所有者权益	减: 麻存股																												4	- HIX		133 A
白鱼饮耳发多效		归属于4	资本公积	234, 069, 899. 35					234, 069, 899, 35	754, 035. 00		754, 035. 00			754, 035.00																		1.35	王曾会计工作的负责人; 第 10 页 共 133 页
			<u>(工具</u> 责 其他																															王官会计
α			其他权益工具 优先股 水续债						-			-				-							-		_	-							-	
			实收资本 (或股本) (39, 743, 237. 00					39, 743, 237. 00																								39, 743, 237. 00	_
總軸的兵工作在古漢的政府的行			E 11200	-、上年期末余额	加: 会计政策变更	前期差错更正	同一控制下企业合并	其他	二、本年期初余額	三、本期増減变动金額(减少以"-"号填列)	(一)综合收益总额	(二) 所有者投入和减少资本	1. 所有者投入的普通股	2. 其他权益工具持有者投入资本	3. 股份支付计入所有者权益的金额	4. 其他	(三) 利润分配	1. 提取盈余公积	提取一般风险准备	3. 对所有者(或股东)的分配	4. 其他	(四)所有者权益内部结转	1. 资本公积转增资本(或股本)	盈余公积转增资本(或股本)	3. 盈余公积弥补亏损		5. 其他综合收益结转留存收益	6. 其他	(五) 专项储备	本期提取	本期使用	(六) 其他	四、本期期末余额	後庭代表人:

	APPARAMENT Contraction of the sector of the secto	盛余公昭, 一规内 13, 202, 296, 24 13, 202, 296, 24 13, 202, 296, 24	今期後 35 8月 8日 8日 8日 8日 8日 8日 8日 8日 8日 8日 8日 8日 8日
All of the second of		Manuary 胸が強な 13, 202, 296, 24 13, 202, 296, 24 13, 202, 296, 24 2, 331, 758, 01	提 22
			2
1 1			
1 1	1 1		
1 1	1 2.0.46.0.00 1 1.0.40.0.00 1 1.0.40.0.00 1 1.0.40.0.00 1 1.0.40.0.00 1 1 1.0.40.0.00 1		
	1 20.106.000 1 0.600.100 0.600.100 10.100.000 10.100.		
$ \left[\begin{array}{cccccccccccccccccccccccccccccccccccc$	1 4,30,341.68 100,665.10.8 106,662.10.8 106,662.10.8 106,662.10.8 106,667.60 <td></td> <td></td>		
1 100.0001 1 1000.0001 1 0000000 1 0000000 1 <td< td=""><td>1 1</td><td>12, 14</td><td></td></td<>	1 1	12, 14	
1 1 1 1 1 20000013 1 20000013 1	Image: Service in the service in th		85,
1 1			79,5
1 1,00,004.2 1 1,00,004.2 1 1,00,004.2 1 <td< td=""><td></td><td></td><td></td></td<>			
1 1			2.1
$ \left(\begin{array}{cccccccccccccccccccccccccccccccccccc$			
			, 331, 788. 01
			, 331, 788, 01
1 1 1 1 1 1 1 1 1 1 1 1 1 1			
21, 000, 000, 33 19, 671, 018, 50 30, 703, 194, 00 30, 703, 194, 00 30, 703, 194, 00 30, 703, 194, 00 30, 703, 194, 00 30, 703, 194, 00 30, 703, 194, 00 30, 703, 194, 00 30, 703, 194, 00 30, 703, 194, 00 30, 703, 255, 00 16, 554, 074, 25 30, 703, 58 30, 703, 72 30, 703, 72 3			
21, 60, 200, 35 13, 871, 618, 50 13, 732, 70, 19, 00 30, 743, 237, 00 13, 743, 237, 00 15, 564, 674, 25 232, 168, 235, 06 15, 564, 674, 25 232, 168, 235, 06 15, 564, 674, 25 232, 168, 235, 06 15, 564, 674, 25 232, 168, 235, 06 15, 564, 674, 25 232, 168, 235, 06 15, 564, 674, 25 232, 168, 235, 06 15, 564, 674, 25 232, 168, 235, 06 15, 564, 674, 25 232, 168, 235, 06 15, 564, 674, 25 232, 168, 235, 06 15, 564, 674, 25 232, 168, 235, 06 15, 564, 674, 25 232, 168, 235, 06 15, 564, 674, 25 232, 168, 236, 06 15, 564, 674, 25 232, 168, 236, 06 15, 564, 674, 25 232, 168, 236, 06 15, 564, 674, 25 232, 168, 236, 06 15, 564, 674, 25 232, 168, 236, 074, 25 232, 168,			
231, 000, 000, 33 19, 871, 018, 50 30, 703, 194, 00 30, 703, 194, 00 30, 703, 194, 00 30, 703, 194, 00 30, 703, 194, 00 30, 703, 194, 00 30, 703, 194, 00 30, 703, 194, 00 30, 703, 194, 00 30, 703, 194, 00 30, 703, 194, 00 30, 703, 194, 00 30, 703, 194, 00 30, 703, 194, 00 30, 703, 184, 014, 184 303, 703, 194, 00 30, 703, 184, 014, 184 303, 703, 184, 014, 184 304, 703, 184, 014, 184			
201,000,000.35 19,871,618,50 202,196,255,06 10,554,074,25 202,168,255,06 15,564,074,25			
231, 000, 800, 33 19, 871, 618, 50 232, 706, 140, 00 30, 743, 237, 20 12, 232, 166, 236, 174, 25 32, 206, 174, 25			
231, 669, 580, 35 13, 871, 618, 50 13, 705, 140, 60 39, 743, 237, 00 13, 703, 140, 20 39, 743, 237, 00 12, 222, 168, 235, 06 15, 564, 674, 25 232, 168, 235, 06 16, 574, 574, 574 232, 168, 235, 168, 235, 168, 236, 175, 175 232, 168, 235, 168, 235, 168, 236, 175, 175 232, 168, 235, 168, 235, 175 232, 168, 235, 168, 235 232, 168, 235			
201,000,000.35 15,871,618.50 235,706,149.06 39,713,237,00 222,168,235.06 15,564,671,25 58,300,116,87			
231, 009, 993, 35 13, 871, 618, 50 232, 708, 140, 06 39, 743, 237, 50 232, 168, 235, 56 15, 564, 074, 25		4	4
234, 069, 689, 35 10, 069, 689, 35 10, 069, 618, 50 234, 511, 618, 50 235, 708, 149, 06 39, 713, 237, 00 232, 168, 235, 08 15, 534, 074, 25 28, 300, 115, 87		HX I	
	24, 669, 599, 35 19, 871, 618, 50 22, 723, 91, 91 335, 708, 149, 06 39, 743, 237, 00 222, 168, 235, 08 11	1	115. 97
	第11周長128度		



$ \begin{array}{c c c c c c c c c c c c c c c c c c c $	前して				20244	2024年1-9月					
(10.000 k) (10.000 k) 及400 k) 及400 k) 及400 k) 及400 k) 及400 k) 74 274, 050 k) 1 19, 871, 618, 60 17, 427, 067, 71 改工 39, 743, 237, 00 1 <t< th=""><th>南</th><th>实收资本</th><th>1 1 1</th><th>12 17 1 82</th><th></th><th></th><th></th><th></th><th>+ Manadova</th><th>后十支百张人工</th></t<>	南	实收资本	1 1 1	12 17 1 82					+ Manadova	后十支百张人工	
Notation 03,743,237.00 0 23,606,890.35 0 19,871,618.50 17,427,067.71 Notation 03,743,237.00 0 0 0 0 19,871,618.50 17,427,067.71 Notation 03,743,237.00 0 0 0 0 19,871,618.50 17,427,067.71 Notation 03,743,237.00 0 0 0 0 19,871,618.50 17,427,067.71 Notation 0 10 10 10 10 11,427,067.71 11,427,067.71 Notation 0 10 10 10 10 10 11,427,067.71 Notation 10 10 10 10 10 10 11,427,067.71 Notation 10 10 10 10 10 11,427,067.11 Notation 10 10 10 10 10 11,427,067.11 Notation 10 10 10 10 10 11,427,067.11 Notation 10 10<	, AI		永续债	资本公积					木が郎利润	別 得看 伙 通宣U	
※ ※ ※ ※ ●	上年期未余额	39, 743, 237.00		234, 069, 899. 35			19, 871, 618	50	7, 427, 087. 71	441, 111, 842. 56	
DET: Det: <thde:< th=""> Det: Det: D</thde:<>	加: 会计政策变更										
39, 743, 237, 00 204, 005, 899, 35 19, 871, 618, 50 147, 427, 667, 71 金額(减少以"-" Ч)損 234, 055, 00 19, 871, 618, 50 17, 858, 538, 58 電磁(水分以"-" Ч)損 1 754, 055, 00 1 71, 658, 538, 58 電磁(水分、 1 1 1 13, 658, 538, 58 11, 658, 538, 58 電磁(水分、 1 1 1 1 1 1 1 電磁(水分、 1 <td< td=""><td>前期差错更正</td><td></td><td></td><td></td><td></td><td></td><td></td><td></td><td></td><td></td></td<>	前期差错更正										
通貨 39, 713, 327, 00 234, 069, 889, 35 1 19, 871, 618, 50 17, 427, 067, 71 金幣(減少以"" 時項 20, 713, 237, 00 2 2 754, 035, 00 2 2 7 7 1, 885, 538, 98 第 通貨 2 2 2 754, 035, 00 2 2 7 7 1, 885, 538, 98 第 2 2 2 2 754, 035, 00 2 2 7 1, 158, 538, 98 第 2 2 2 2 2 754, 035, 00 2 2 7 1, 858, 538, 98 10.00 2 <td>其他</td> <td></td> <td></td> <td></td> <td></td> <td></td> <td></td> <td></td> <td></td> <td></td>	其他										
金篪 (成とし."一 引張) (1.55, 0.05) (1.55, 0.0		39, 743, 237.00		234, 069, 899. 35			19, 871, 615	-	7, 427, 087. 71	441, 111, 842. 56	
(1) (1) (1) (1) (1) (1) (1) (1) (1) (1)				754, 035. 00				71	, 858, 538, 98	72, 612, 573. 98	
和波少技术 通販 指者払入院本 指者払入院本 有者投入院本 自然 1 1 1 1 1 1 1 1 1 1 1 1 1 1 1 1 1 1 1	-) 综合收益总额							7.	1, 858, 538. 98	71, 858, 538. 98	
前間() 前間() 前間() 前者役人谈本 (有者役人谈本) (有者役人谈本) (有者役总的金剛() (百二〇〇〇〇〇〇〇〇〇〇〇〇〇〇〇〇〇〇〇〇〇〇〇〇〇〇〇〇〇〇〇〇〇〇〇〇	:) 所有者投入和减少资本			754, 035. 00						754, 035. 00	
時者投入後本 (有者投入後本 (有者投入後本 (有者投為的金額 (有者投為的金額 (有者投為的金額 (有者投為的金額 (有者投為的金額 (有者投為的金額 (有者投為的金額 (有者投為的金額 (有者投為的金額 (有者投為的金額 (有子, 0.5, 0, 0, 0, 0, 0, 0, 0, 0, 0, 0, 0, 0, 0,	所有者投入的普通股										
(有者収益的金級) (有者収益的金級) (有者収益的金級) (5.4.035.00 (6.4.035.00 (6.4.035.00 (6.4.035.00 (6.4.035.00 (6.4.035.00	其他权益工具持有者投入资本										
(次)的分配 (四) (1)	股份支付计入所有者权益的金额			754, 035. 00						754, 035. 00	
	其他										
秋、的外配 秋、的外配 林 十 1 1 十 十 十 十 十 十 十 十 1 1 1 1 1 1 1 1 1 1 1 1 1 1 1 1 1 1 1 1 1 <th 1<="" <th="" td="" th<=""><td>() 利润分配</td><td></td><td></td><td></td><td></td><td></td><td></td><td></td><td></td><td></td></th>	<td>() 利润分配</td> <td></td> <td></td> <td></td> <td></td> <td></td> <td></td> <td></td> <td></td> <td></td>	() 利润分配									
(次) 的分配 (二) (三) (三) (三) (是取盈余公积										
内部结核 内部结核 大 (或股本) 长 (或股本) 长 (或股本) 长 (或股本) 长 (或股本) 大 (或股本) (1) (1) (2)	讨所有者(或股东)的 分配										
内部结核 <	其他										
(或股本) (三、((=)) (=)))所有者权益内部结转										
(或股本) (三人) (三)	资本公积转增资本(或股本)										
引 予 予 予 予 予 予 予 予 予 予 予 予 予	盈余公积转增资本(或股本)										
E动物结转箱存收益 挂枝留存收益 甘枝留有收益 日 日 日 日 日 日 日	盈余公积弥补亏损										
非留存收益 14. 目前 14 14. 目前 14 14. 目前 14 14. 日前 14 14. 14. 14. 14. 14. 14. 14. 14. 14. 14.	发定受益计划变动额结转留存收益										
39, 743, 237.00 234, 823, 954, 851, 461 19, 871, 618, 50 219, 285, 626, 69	其他综合收益结转留存收益										
39, 743, 237.00 234, 823, 954, 851, 194 19, 871, 618, 50 219, 285, 626, 69	其他					_					
39, 743, 237. 00 234, 823, 954, 55 150 19, 871, 618. 50 219, 285, 626, 69) 专项储备										
39, 743, 237. 00 234, 823, 934, 851, 461, 50 219, 285, 626, 69	本期提取				1			-		-	
39, 743, 237. 00 234, 823, 934, 35 1 15 19, 871, 618. 50 219, 285, 626, 69	本期使用			1	Ŕ				市		
7 39, 743, 237.00 234, 823, 934, 33 145 19, 871, 618.50 219, 285, 626, 69) 其他			(MA)	L				2		
	本期期末余額、	39, 743, 237.00		234, 823, 934, 35	拉		19, 871, 618	_	9, 285, 626. 69	513, 724, 416. 54	

VII MARCHART	M MONTO MON	M Model Mod	编制单位 山东百诺医药酸份和限公司		- The Party of the							distant for the			单位:人民币元
$ \begin{array}{ $	Image: Control in the contro	Image: Control (Control (Contro) (Contro) (Control (Contro) (Contro) (Contro) (Contro) (Contro) (-		2023年度				+			F度			
	0 1 1 0 1 0	(matrix (matrix </th <th>其他权益工具 优先股 永续微 其他</th> <th></th> <th>世 総 後 後</th> <th></th> <th>未分配利润</th> <th>所有者权益合计</th> <th>优先</th> <th>11</th> <th></th> <th>戦争な</th> <th></th> <th>未分配利润</th> <th>所有者权益合计</th>	其他权益工具 优先股 永续微 其他		世 総 後 後		未分配利润	所有者权益合计	优先	11		戦争な		未分配利润	所有者权益合计
Metric Metric<	Merio No	Metric Image: Second Seco		. 168, 235. 08		15, 534, 074. 25	-	386, 647, 314. 01	38, 227, 800. 00		151, 280, 646. 50		13, 202, 286. 24	78, 215, 675. 56	280, 926, 408, 30
meter meter <th< td=""><td>000000000000000000000000000000000000</td><td>mete i</td><td></td><td></td><td></td><td></td><td></td><td></td><td></td><td></td><td></td><td></td><td></td><td></td><td></td></th<>	000000000000000000000000000000000000	mete i													
Matrix Matrix<	0 2000000 2000000 <	Matrix													
0 0	0 0	000000000000000000000000000000000000													
Model Model <th< td=""><td>0000 1 1 1 1 1 2</td><td>Mode (mode) Image Image</td><td></td><td>168, 235. 08</td><td></td><td>15, 534, 074. 25</td><td>_</td><td>386, 617, 314, 01</td><td>38, 227, 800. 00</td><td></td><td>151, 280, 646. 50</td><td></td><td>13, 202, 286, 24</td><td>78, 215, 675. 56</td><td>280, 926, 408, 30</td></th<>	0000 1 1 1 1 1 2	Mode (mode) Image		168, 235. 08		15, 534, 074. 25	_	386, 617, 314, 01	38, 227, 800. 00		151, 280, 646. 50		13, 202, 286, 24	78, 215, 675. 56	280, 926, 408, 30
Biolity I </td <td>0.00 1</td> <td>Mode Image Image</td> <td>1,</td> <td>901, 664. 27</td> <td></td> <td>4, 337, 544, 25</td> <td>-</td> <td>54, 464, 528, 55</td> <td>1, 515, 437.00</td> <td></td> <td>80, 887, 588, 58</td> <td></td> <td>2, 331, 788. 01</td> <td>20, 986, 092. 12</td> <td>105, 720, 905, 71</td>	0.00 1	Mode Image	1,	901, 664. 27		4, 337, 544, 25	-	54, 464, 528, 55	1, 515, 437.00		80, 887, 588, 58		2, 331, 788. 01	20, 986, 092. 12	105, 720, 905, 71
	Wondenget I Londonte Londote Londote Londote <td>NUMBORE I I, NUMBORE I I, NUMBORE I I, NUMBORE I INUMBORE INUMBORE</td> <td></td> <td></td> <td></td> <td></td> <td>52, 562, 864. 28</td> <td>52, 562, 864. 28</td> <td></td> <td></td> <td></td> <td></td> <td></td> <td>23, 317, 880, 13</td> <td>23, 317, 880, 13</td>	NUMBORE I I, NUMBORE I I, NUMBORE I I, NUMBORE I INUMBORE					52, 562, 864. 28	52, 562, 864. 28						23, 317, 880, 13	23, 317, 880, 13
withing i </td <td>Unitation Unitation Indication Indicatio</td> <td>(1080) (1)<</td> <td>4</td> <td>.901, 664. 27</td> <td></td> <td></td> <td></td> <td>1, 901, 664. 27</td> <td>1,515,437,00</td> <td></td> <td>80, 887, 588, 58</td> <td></td> <td></td> <td></td> <td>82, 403, 025, 58</td>	Unitation Unitation Indication Indicatio	(1080) (1)<	4	.901, 664. 27				1, 901, 664. 27	1,515,437,00		80, 887, 588, 58				82, 403, 025, 58
Currenticity I <t< td=""><td>Currence I<</td><td>Guttence I<</td><td></td><td></td><td></td><td></td><td></td><td></td><td>1, 515, 437, 00</td><td></td><td>78, 390, 897. 33</td><td></td><td></td><td></td><td>79, 906, 334. 33</td></t<>	Currence I<	Guttence I<							1, 515, 437, 00		78, 390, 897. 33				79, 906, 334. 33
Contraction I <thi< th=""> I</thi<>	With the transmission I	With Grouteding I Use, Use, T I Use, Use, T I Use, Use, T I I Use, Use, T I													
B 1	8 1	with	1	901, 664. 27				1, 901, 664. 27			2, 496, 691. 25				2, 496, 691, 25
m i	0 1 <th1< th=""> <th1< th=""> <th1< th=""></th1<></th1<></th1<>	0 1 <th1< th=""> <th1< th=""> <th1< th=""></th1<></th1<></th1<>													
86 1	000 000 0 <td>08 08 - 1 1 -</td> <td></td> <td></td> <td></td> <td>4, 337, 544, 25</td> <td></td> <td></td> <td></td> <td></td> <td></td> <td></td> <td>2, 331, 788. 01</td> <td>-2, 331, 788. 01</td> <td></td>	08 08 - 1 1 -				4, 337, 544, 25							2, 331, 788. 01	-2, 331, 788. 01	
	cutoticity 1	cutotic intervention i				4, 337, 544, 25							2, 331, 788, 01	-2, 331, 788. 01	
	CURRENT I </td <td>Examinity In In</td> <td></td>	Examinity In													
	Redenier I<	Currentifie I <td< td=""><td></td><td></td><td></td><td></td><td></td><td></td><td></td><td></td><td></td><td></td><td></td><td></td><td></td></td<>													
	WHERE, CARREN' I	WHERE, (GER4) I <													
	High: Image:	HIREY. (ELEC.) I													
	Site I	cityTelli													
	1-102-000000000000000000000000000000000	1-100-00000000000000000000000000000000													
	xxxxxxxxxxxxxxxxxxxxxxxxxxxxxxxxxxxx	xxxxxxxxxxxxxxxxxxxxxxxxxxxxxxxxxxxx													
	Ref Image: Second S	84 11, 821, 618, 60 11, 821, 618, 60 11, 821, 618, 60 11, 821, 618, 60 11, 821, 618, 60 11, 821, 618, 60 11, 824, 014, 12 361 38, 718, 321-86 234, 066, 860, 35 19, 821, 618, 60 141, 621, 618, 60 141, 621, 618, 60 15, 534, 074, 255, 00 16, 534, 074, 255,													
	R Image: Second Sec	28 30, 713, 223-66 10 10 10 10 10 10 284 30, 713, 223-66 11, 427, 613, 50 11, 427, 613, 50 11, 427, 613, 50 15, 534, 074, 25													
	Ability 30, 143, 372-00 234, 066, 680-35 13, 871, 618, 50 117, 427, 087.11 4.11, 227, 100 232, 168, 235, 08 115, 534, 074, 25 09, 201, 178, 201	Ablin 30, 143, 292-00 234, 068, 860. 35 19, 871, 618. 50 141, 427, 067. 71 411, 427, 067. 71 411, 427, 067. 71 Ablin 30, 713, 292-00 232, 168, 255, 168 141, 427, 067. 71 411, 427, 067. 71 15, 534, 074, 25													
	※第 39,743, 232-06 234,066,860.35 19,871,618.60 147,427,067.71 441,411,602,645,56,76 15,534,074,25 59,743,237,00 15,534,074,25 69,207,764,45 59,743,237,00 15,534,074,25 24人がビビバル	会話 39, 743, 323-69 14, 871, 618, 60 141, 427, 1087, 71 441, 01, b02, 445 19, 871, 618, 50 14, 62, 103, 202, 100 15, 534, 074, 25 余略 39, 743, 323-69 234, 068, 680-35 14, 871, 618, 60 141, 427, 1087, 71 61, 713, 822, 100 15, 534, 074, 25 余略 39, 743, 323, 70 232, 168, 235, 09 14, 534, 074, 25 168, 235, 09 16, 534, 074, 25													
	39, 143, 23-00 X 234, 006, 580, 35 19, 11, 411, 1618, 50 111, 411, 11, 80, 247, 100 10 232, 168, 235, 08 15, 534, 074, 25 89, 201, 704, 28 20, 201, 201, 201, 201, 201, 201, 201,	39, 713, 27-00 231 19, 871, 618, 50 117, 427, 067. 71 44, 11, 812, 845 26, 73, 207, 00 232, 168, 235, 08 15, 534, 074, 25 = Well Right A		(1 42	.4					- VTV	F
	39, 743, 237-00 1 20, 060, 660, 35 19, 611, 618, 50 147, 627, 067, 71 41, 11, 802, 847, 59, 743, 237, 00 1 202, 168, 256, 60 16, 554, 674, 26 10, 15 T T T T T T T T T T T T T T T T T T T	39,743, 232-00 人 234, 069, 869, 35 月14, 827, 067, 71 41, 11, 192, 247, 59, 743, 237, 00 月223, 168, 295, 161, 155, 434, 674, 15 主座会计工作的介绍人 アガンズ						NAY N							1
39, 743, 273, 406 869, 355 19, 571, 618, 500 1147, 427, 057, 71 441, 11, 542, 457, 59, 743, 237, 00 224, 168, 50 15, 554, 074, 35 49, 201, 774, 45 304	ATTACK THRAT AND AN THRAT AND AND ATTACK	ARGHLICHORAN ZANNA CHARGEN	X	069, 899. 35		19, 871, 618, 50	_	1000					15, 534, 074. 25	99, 201, 767.48	386, 647, 314, 01



山东百诺医药股份有限公司

财务报表附注

2022年1月1日至2024年9月30日

金额单位:人民币元

一、公司基本情况

山东百诺医药股份有限公司(以下简称公司或本公司)前身系济南百诺医药科技开发 有限公司(以下简称百诺有限公司),于 2000 年 8 月 2 日在济南市工商行政管理局登记注 册,取得注册号为 3701002803476 的企业法人营业执照,成立时注册资本 50 万元。百诺有 限公司以 2014 年 12 月 31 日为基准日,整体变更为股份有限公司,于 2015 年 8 月 20 日在 济南高新技术产业开发区管委会市场监管局登记注册,总部位于山东省济南市。公司现持有 统一社会信用代码为 370127200011392 的营业执照,注册资本 7,948.6474 万元,股份总数 7,948.6474 万股(每股面值 1 元)。

本公司属医学研究与试验发展行业。主要经营活动为提供药物研发服务及研发技术成果转化、原料药和制剂的生产销售。

本财务报表业经公司 2025 年 1 月 26 日四届三次董事会批准对外报出。

二、财务报表的编制基础

(一) 编制基础

本公司财务报表以持续经营为编制基础。

(二) 持续经营能力评价

本公司不存在导致对报告期末起12个月内的持续经营能力产生重大疑虑的事项或情况。

三、重要会计政策及会计估计

重要提示:本公司根据实际生产经营特点针对金融工具减值、存货、固定资产折旧、在 建工程、无形资产摊销、收入确认等交易或事项制定了具体会计政策和会计估计。

(一) 遵循企业会计准则的声明

第 14 页 共 133 页



本公司所编制的财务报表符合企业会计准则的要求,真实、完整地反映了公司的财务状况、经营成果和现金流量等有关信息。

(二) 会计期间

会计年度自公历 1 月 1 日起至 12 月 31 日止。本财务报表所载财务信息的会计期间为 2022 年 1 月 1 日起至 2024 年 9 月 30 日止。

(三) 营业周期

公司经营业务的营业周期较短,以12个月作为资产和负债的流动性划分标准。

(四) 记账本位币

采用人民币为记账本位币。

(五) 重要性标准确定方法和选择依据

公司编制和披露财务报表遵循重要性原则,本财务报表附注中披露事项涉及重要性标准 判断的事项及其重要性标准确定方法和选择依据如下:

涉及重要性标准判	该事项在本财务报表附注	
断的披露事项	中的披露位置	重要性标准确定方法和选择依据
重重的按键应收即步	\overline{T} (.) 2	单项金额超过资产总额 0.3%且金
重要的核销应收账款	五 (一) 3	额大于 400 万元
重要的账龄超过1年的	五 (一) 5	单项金额超过资产总额 0.3%且金
预付款项	Ш. () О	额大于 400 万元
重要的在建工程项目	五 (一) 12	单项金额超过资产总额 0.3%且金
里女的江廷工任坝日	<u> </u>	额大于 400 万元
重要的账龄超过1年的	五 (一) 20	单项金额超过资产总额 0.3%且金
应付账款	<u> </u>	额大于 400 万元
重要的账龄超过1年的	五 (一) 22	单项金额超过资产总额 0.3%且金
合同负债	<u> </u>	额大于 400 万元
重要的账龄超过1年的	五 (一) 25	单项金额超过资产总额 0.3%且金
其他应付款	<u> </u>	额大于 400 万元
重要的投资活动现金		单项投资活动超过收到或支付投
里女的12页伯幼戏 <u>亚</u> 流量	五 (三) 1	资活动相关的现金流入或流出总
/仉里		额 10% 且金额大于 400 万元
重要的子公司	۲ ۲	收入总额超过集团总收入的15%

(六) 同一控制下和非同一控制下企业合并的会计处理方法

1. 同一控制下企业合并的会计处理方法

公司在企业合并中取得的资产和负债,按照合并日被合并方在最终控制方合并财务报表 中的账面价值计量。公司按照被合并方所有者权益在最终控制方合并财务报表中的账面价值 份额与支付的合并对价账面价值或发行股份面值总额的差额,调整资本公积;资本公积不足

第 15 页 共 133 页



冲减的,调整留存收益。

2. 非同一控制下企业合并的会计处理方法

公司在购买日对合并成本大于合并中取得的被购买方可辨认净资产公允价值份额的差额,确认为商誉;如果合并成本小于合并中取得的被购买方可辨认净资产公允价值份额,首 先对取得的被购买方各项可辨认资产、负债及或有负债的公允价值以及合并成本的计量进行 复核,经复核后合并成本仍小于合并中取得的被购买方可辨认净资产公允价值份额的,其差 额计入当期损益。

(七) 控制的判断标准和合并财务报表的编制方法

1. 控制的判断

拥有对被投资方的权力,通过参与被投资方的相关活动而享有可变回报,并且有能力运 用对被投资方的权力影响其可变回报金额的,认定为控制。

2. 合并财务报表的编制方法

母公司将其控制的所有子公司纳入合并财务报表的合并范围。合并财务报表以母公司及 其子公司的财务报表为基础,根据其他有关资料,由母公司按照《企业会计准则第 33 号— 一合并财务报表》编制。

(八) 现金及现金等价物的确定标准

列示于现金流量表中的现金是指库存现金以及可以随时用于支付的存款。现金等价物是 指企业持有的期限短、流动性强、易于转换为已知金额现金、价值变动风险很小的投资。

(九) 外币业务折算

外币交易在初始确认时,采用交易发生日即期汇率的近似汇率折算为人民币金额。资产 负债表日,外币货币性项目采用资产负债表日即期汇率折算,因汇率不同而产生的汇兑差额, 除与购建符合资本化条件资产有关的外币专门借款本金及利息的汇兑差额外,计入当期损 益;以历史成本计量的外币非货币性项目仍采用交易发生日即期汇率的近似汇率折算,不改 变其人民币金额;以公允价值计量的外币非货币性项目,采用公允价值确定日的即期汇率折 算,差额计入当期损益或其他综合收益。

(十) 金融工具

1. 金融资产和金融负债的分类

金融资产在初始确认时划分为以下三类:(1)以摊余成本计量的金融资产;(2)以公允 价值计量且其变动计入其他综合收益的金融资产;(3)以公允价值计量且其变动计入当期

第 16 页 共 133 页

损益的金融资产。

金融负债在初始确认时划分为以下四类:(1)以公允价值计量且其变动计入当期损益 的金融负债;(2)金融资产转移不符合终止确认条件或继续涉入被转移金融资产所形成的 金融负债;(3)不属于上述(1)或(2)的财务担保合同,以及不属于上述(1)并以低于市场利 率贷款的贷款承诺;(4)以摊余成本计量的金融负债。

2. 金融资产和金融负债的确认依据、计量方法和终止确认条件

(1) 金融资产和金融负债的确认依据和初始计量方法

公司成为金融工具合同的一方时,确认一项金融资产或金融负债。初始确认金融资产或 金融负债时,按照公允价值计量;对于以公允价值计量且其变动计入当期损益的金融资产和 金融负债,相关交易费用直接计入当期损益;对于其他类别的金融资产或金融负债,相关交 易费用计入初始确认金额。但是,公司初始确认的应收账款未包含重大融资成分或公司不考 虑未超过一年的合同中的融资成分的,按照《企业会计准则第14号——收入》所定义的交 易价格进行初始计量。

(2) 金融资产的后续计量方法

1) 以摊余成本计量的金融资产

采用实际利率法,按照摊余成本进行后续计量。以摊余成本计量且不属于任何套期关系 的一部分的金融资产所产生的利得或损失,在终止确认、重分类、按照实际利率法摊销或确 认减值时,计入当期损益。

2) 以公允价值计量且其变动计入其他综合收益的债务工具投资

采用公允价值进行后续计量。采用实际利率法计算的利息、减值损失或利得及汇兑损益 计入当期损益,其他利得或损失计入其他综合收益。终止确认时,将之前计入其他综合收益 的累计利得或损失从其他综合收益中转出,计入当期损益。

3) 以公允价值计量且其变动计入其他综合收益的权益工具投资

采用公允价值进行后续计量。获得的股利(属于投资成本收回部分的除外)计入当期损益,其他利得或损失计入其他综合收益。终止确认时,将之前计入其他综合收益的累计利得 或损失从其他综合收益中转出,计入留存收益。

4) 以公允价值计量且其变动计入当期损益的金融资产

采用公允价值进行后续计量,产生的利得或损失(包括利息和股利收入)计入当期损益,除非该金融资产属于套期关系的一部分。

第 17 页 共 133 页

(3) 金融负债的后续计量方法

1) 以公允价值计量且其变动计入当期损益的金融负债

此类金融负债包括交易性金融负债(含属于金融负债的衍生工具)和指定为以公允价值 计量且其变动计入当期损益的金融负债。对于此类金融负债以公允价值进行后续计量。因公 司自身信用风险变动引起的指定为以公允价值计量且其变动计入当期损益的金融负债的公 允价值变动金额计入其他综合收益,除非该处理会造成或扩大损益中的会计错配。此类金融 负债产生的其他利得或损失(包括利息费用、除因公司自身信用风险变动引起的公允价值变 动)计入当期损益,除非该金融负债属于套期关系的一部分。终止确认时,将之前计入其他 综合收益的累计利得或损失从其他综合收益中转出,计入留存收益。

 2)金融资产转移不符合终止确认条件或继续涉入被转移金融资产所形成的金融负债 按照《企业会计准则第23号——金融资产转移》相关规定进行计量。

3) 不属于上述 1)或 2)的财务担保合同,以及不属于上述 1)并以低于市场利率贷款的 贷款承诺

在初始确认后按照下列两项金额之中的较高者进行后续计量:① 按照金融工具的减值 规定确定的损失准备金额;② 初始确认金额扣除按照《企业会计准则第 14 号——收入》相 关规定所确定的累计摊销额后的余额。

4) 以摊余成本计量的金融负债

采用实际利率法以摊余成本计量。以摊余成本计量且不属于任何套期关系的一部分的金融负债所产生的利得或损失,在终止确认、按照实际利率法摊销时计入当期损益。

(4) 金融资产和金融负债的终止确认

1) 当满足下列条件之一时,终止确认金融资产:

① 收取金融资产现金流量的合同权利已终止;

② 金融资产已转移,且该转移满足《企业会计准则第23号——金融资产转移》关于金融资产终止确认的规定。

 2)当金融负债(或其一部分)的现时义务已经解除时,相应终止确认该金融负债(或 该部分金融负债)。

3. 金融资产转移的确认依据和计量方法

公司转移了金融资产所有权上几乎所有的风险和报酬的,终止确认该金融资产,并将转 移中产生或保留的权利和义务单独确认为资产或负债;保留了金融资产所有权上几乎所有的

第 18 页 共 133 页

风险和报酬的,继续确认所转移的金融资产。公司既没有转移也没有保留金融资产所有权上 几乎所有的风险和报酬的,分别下列情况处理:(1)未保留对该金融资产控制的,终止确认 该金融资产,并将转移中产生或保留的权利和义务单独确认为资产或负债;(2)保留了对该 金融资产控制的,按照继续涉入所转移金融资产的程度确认有关金融资产,并相应确认有关 负债。

金融资产整体转移满足终止确认条件的,将下列两项金额的差额计入当期损益:(1)所 转移金融资产在终止确认日的账面价值;(2)因转移金融资产而收到的对价,与原直接计入 其他综合收益的公允价值变动累计额中对应终止确认部分的金额(涉及转移的金融资产为以 公允价值计量且其变动计入其他综合收益的债务工具投资)之和。转移了金融资产的一部分, 且该被转移部分整体满足终止确认条件的,将转移前金融资产整体的账面价值,在终止确认 部分和继续确认部分之间,按照转移日各自的相对公允价值进行分摊,并将下列两项金额的 差额计入当期损益:(1)终止确认部分的账面价值;(2)终止确认部分的对价,与原直接计 入其他综合收益的公允价值变动累计额中对应终止确认部分的金额(涉及转移的金融资产为 以公允价值计量且其变动计入其他综合收益的债务工具投资)之和。

4. 金融资产和金融负债的公允价值确定方法

公司采用在当前情况下适用并且有足够可利用数据和其他信息支持的估值技术确定相关金融资产和金融负债的公允价值。公司将估值技术使用的输入值分以下层级,并依次使用:

(1) 第一层次输入值是在计量日能够取得的相同资产或负债在活跃市场上未经调整的 报价;

(2) 第二层次输入值是除第一层次输入值外相关资产或负债直接或间接可观察的输入值,包括:活跃市场中类似资产或负债的报价;非活跃市场中相同或类似资产或负债的报价; 除报价以外的其他可观察输入值,如在正常报价间隔期间可观察的利率和收益率曲线等;市场验证的输入值等;

(3) 第三层次输入值是相关资产或负债的不可观察输入值,包括不能直接观察或无法 由可观察市场数据验证的利率、股票波动率、企业合并中承担的弃置义务的未来现金流量、 使用自身数据作出的财务预测等。

5. 金融工具减值

公司以预期信用损失为基础,对以摊余成本计量的金融资产、以公允价值计量且其变动 计入其他综合收益的债务工具投资、合同资产、租赁应收款、分类为以公允价值计量且其变



第 19 页 共 133 页

动计入当期损益的金融负债以外的贷款承诺、不属于以公允价值计量且其变动计入当期损益的金融负债或不属于金融资产转移不符合终止确认条件或继续涉入被转移金融资产所形成的金融负债的财务担保合同进行减值处理并确认损失准备。

预期信用损失,是指以发生违约的风险为权重的金融工具信用损失的加权平均值。信用 损失,是指公司按照原实际利率折现的、根据合同应收的所有合同现金流量与预期收取的所 有现金流量之间的差额,即全部现金短缺的现值。其中,对于公司购买或源生的已发生信用 减值的金融资产,按照该金融资产经信用调整的实际利率折现。

对于购买或源生的已发生信用减值的金融资产,公司在资产负债表日仅将自初始确认后 整个存续期内预期信用损失的累计变动确认为损失准备。

对于租赁应收款、由《企业会计准则第14号——收入》规范的交易形成的应收款项及合同资产,公司运用简化计量方法,按照相当于整个存续期内的预期信用损失金额计量损失准备。

除上述计量方法以外的金融资产,公司在每个资产负债表日评估其信用风险自初始确认 后是否已经显著增加。如果信用风险自初始确认后已显著增加,公司按照整个存续期内预期 信用损失的金额计量损失准备;如果信用风险自初始确认后未显著增加,公司按照该金融工 具未来12个月内预期信用损失的金额计量损失准备。

公司利用可获得的合理且有依据的信息,包括前瞻性信息,通过比较金融工具在资产负 债表日发生违约的风险与在初始确认日发生违约的风险,以确定金融工具的信用风险自初始 确认后是否已显著增加。

于资产负债表日,若公司判断金融工具只具有较低的信用风险,则假定该金融工具的信 用风险自初始确认后并未显著增加。

公司以单项金融工具或金融工具组合为基础评估预期信用风险和计量预期信用损失。当以金融工具组合为基础时,公司以共同风险特征为依据,将金融工具划分为不同组合。

公司在每个资产负债表日重新计量预期信用损失,由此形成的损失准备的增加或转回金额,作为减值损失或利得计入当期损益。对于以摊余成本计量的金融资产,损失准备抵减该金融资产在资产负债表中列示的账面价值;对于以公允价值计量且其变动计入其他综合收益的债权投资,公司在其他综合收益中确认其损失准备,不抵减该金融资产的账面价值。

6. 金融资产和金融负债的抵销

金融资产和金融负债在资产负债表内分别列示,不相互抵销。但同时满足下列条件的,



第 20 页 共 133 页

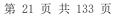
公司以相互抵销后的净额在资产负债表内列示: (1) 公司具有抵销已确认金额的法定权利, 且该种法定权利是当前可执行的; (2) 公司计划以净额结算,或同时变现该金融资产和清偿 该金融负债。

不满足终止确认条件的金融资产转移,公司不对已转移的金融资产和相关负债进行抵销。

1. 按信用风险特征组合计提预期信用损失的应收款项和合同资产

组合类别	确知	定组合的依 据		计量预期信用损失的	方法
应收银行承兑汇票	票携		未来经济	!信用损失经验,结合当 ↓状况的预测,通过违约]预期信用损失率,计算	的风险敞口和整
应收账款——账龄组合	账齿	∧. ₹	未来经济	2信用损失经验,结合当 5状况的预测,编制应收 5失率对照表,计算预具	女账款账龄与预
应收账款——合并范围 内关联往来组合	客户	『类型	未来经济	2信用损失经验,结合当 5状况的预测,通过违约 1预期信用损失率,计算	的风险敞口和整
其他应收款一一合并范 围内关联往来组合	客户	『类型	未来经济 来 12 个	2信用损失经验,结合当 5状况的预测,通过违约 月内或整个存续期预期 1信用损失	的风险敞口和未
其他应收款——账龄组 合	账齿	₹.	未来经济	l信用损失经验,结合当 状况的预测,编制其他 Ⅰ损失率对照表,计算∃	也应收款账龄与
合同资产——账龄组合	账齿	₩. Z	对未来经	信用损失经验,结合 济状况的预测,编制 续期预期信用损失率》 损失	合同资产账龄
长期应收款	内音	『信用评级	对未来经	信用损失经验,结合 济状况的预测,编制 i违约损失率对照表,i	长期应收款逾
2. 账龄组合的账龄与	ī预期	信用损失率	对照表		
同化此人		应收则		其他应收款	合同资产

	应收账款	其他应收款	合同资产
账龄	预期信用损失率	预期信用损失率	预期信用损
	(%)	(%)	失率(%)
1年以内(含,下同)	5.00	5.00	5.00
1-2 年	10.00	10.00	10.00





⁽十一) 应收款项和合同资产预期信用损失的确认标准和计提方法

账龄	应收账款 预期信用损失率 (%)	其他应收款 预期信用损失率 (%)	合同资产 预期信用损 失率(%)
2-3 年	30.00	30.00	30.00
3-4年	50.00	50.00	50.00
4-5年	80.00	80.00	80.00
5年以上	100.00	100.00	100.00

3. 长期应收款逾期天数与违约损失率对照表

内部信用评级	确定组合的依据	预期信用损失率 (%)
正常	根据历史经验,客户均能够在信用期内还款,还款 记录良好,可预见的未来到期不还款的可能性极低	5.00
关注	根据历史经验,客户存在逾期情况,但均能够还款	10.00
预警	有证据表明客户的逾期信用风险提高,违约不付款 的可能增加	50.00
损失	有证据显示应收客户的款项已出现减值,或有证据 表明客户出现严重财务困难,在可预见的未来无法 收回款项	100.00

应收账款、其他应收款、合同资产、长期应收款的账龄自初始确认日起算。

4. 按单项计提预期信用损失的应收款项和合同资产的认定标准

对信用风险与组合信用风险显著不同的应收款项和合同资产,公司按单项计提预期信用损失。

(十二) 存货

1. 存货的分类

存货包括在日常活动中持有以备出售的产成品或商品、处在生产过程中的在产品、在生产过程或提供劳务过程中耗用的材料和物料等。

2. 发出存货的计价方法

发出存货采用月末一次加权平均法。

3. 存货的盘存制度

存货的盘存制度为永续盘存制。

4. 低值易耗品和包装物的摊销方法

(1) 低值易耗品

按照一次转销法进行摊销。

第 22 页 共 133 页



(2) 包装物

按照一次转销法进行摊销。

5. 存货跌价准备

存货跌价准备的确认标准和计提方法

资产负债表日,存货采用成本与可变现净值孰低计量,按照成本高于可变现净值的差额 计提存货跌价准备。直接用于出售的存货,在正常生产经营过程中以该存货的估计售价减去 估计的销售费用和相关税费后的金额确定其可变现净值;需要经过加工的存货,在正常生产 经营过程中以所生产的产成品的估计售价减去至完工时估计将要发生的成本、估计的销售费 用和相关税费后的金额确定其可变现净值;资产负债表日,同一项存货中一部分有合同价格 约定、其他部分不存在合同价格的,分别确定其可变现净值,并与其对应的成本进行比较, 分别确定存货跌价准备的计提或转回的金额。

(十三) 长期股权投资

1. 共同控制、重大影响的判断

按照相关约定对某项安排存在共有的控制,并且该安排的相关活动必须经过分享控制权 的参与方一致同意后才能决策,认定为共同控制。对被投资单位的财务和经营政策有参与决 策的权力,但并不能够控制或者与其他方一起共同控制这些政策的制定,认定为重大影响。

2. 投资成本的确定

(1)同一控制下的企业合并形成的,合并方以支付现金、转让非现金资产、承担债务或 发行权益性证券作为合并对价的,在合并日按照取得被合并方所有者权益在最终控制方合并 财务报表中的账面价值的份额作为其初始投资成本。长期股权投资初始投资成本与支付的合 并对价的账面价值或发行股份的面值总额之间的差额调整资本公积;资本公积不足冲减的, 调整留存收益。

公司通过多次交易分步实现同一控制下企业合并形成的长期股权投资,判断是否属于 "一揽子交易"。属于"一揽子交易"的,把各项交易作为一项取得控制权的交易进行会计 处理。不属于"一揽子交易"的,在合并日,根据合并后应享有被合并方净资产在最终控制 方合并财务报表中的账面价值的份额确定初始投资成本。合并日长期股权投资的初始投资成 本,与达到合并前的长期股权投资账面价值加上合并日进一步取得股份新支付对价的账面价 值之和的差额,调整资本公积;资本公积不足冲减的,调整留存收益。

(2) 非同一控制下的企业合并形成的,在购买日按照支付的合并对价的公允价值作为

■ 21世 · 1 191 【超正 11 191 :11

第 23 页 共 133 页

其初始投资成本。

公司通过多次交易分步实现非同一控制下企业合并形成的长期股权投资,区分个别财务 报表和合并财务报表进行相关会计处理:

 在个别财务报表中,按照原持有的股权投资的账面价值加上新增投资成本之和,作 为改按成本法核算的初始投资成本。

2)在合并财务报表中,判断是否属于"一揽子交易"。属于"一揽子交易"的,把各项交易作为一项取得控制权的交易进行会计处理。不属于"一揽子交易"的,对于购买日之前持有的被购买方的股权,按照该股权在购买日的公允价值进行重新计量,公允价值与其账面价值的差额计入当期投资收益;购买日之前持有的被购买方的股权涉及权益法核算下的其他综合收益等的,与其相关的其他综合收益等转为购买日所属当期收益。但由于被投资方重新计量设定受益计划净负债或净资产变动而产生的其他综合收益除外。

(3)除企业合并形成以外的:以支付现金取得的,按照实际支付的购买价款作为其初始 投资成本;以发行权益性证券取得的,按照发行权益性证券的公允价值作为其初始投资成本; 以债务重组方式取得的,按《企业会计准则第12号——债务重组》确定其初始投资成本; 以非货币性资产交换取得的,按《企业会计准则第7号——非货币性资产交换》确定其初始 投资成本。

3. 后续计量及损益确认方法

对被投资单位实施控制的长期股权投资采用成本法核算;对联营企业和合营企业的长期 股权投资,采用权益法核算。

4. 通过多次交易分步处置对子公司投资至丧失控制权的处理方法

(1) 是否属于"一揽子交易"的判断原则

通过多次交易分步处置对子公司股权投资直至丧失控制权的,公司结合分步交易的各个 步骤的交易协议条款、分别取得的处置对价、出售股权的对象、处置方式、处置时点等信息 来判断分步交易是否属于"一揽子交易"。各项交易的条款、条件以及经济影响符合以下一 种或多种情况,通常表明多次交易事项属于"一揽子交易":

1) 这些交易是同时或者在考虑了彼此影响的情况下订立的;

2) 这些交易整体才能达成一项完整的商业结果;

3) 一项交易的发生取决于其他至少一项交易的发生;

4) 一项交易单独看是不经济的,但是和其他交易一并考虑时是经济的。

第 24 页 共 133 页



(2) 不属于"一揽子交易"的会计处理

1) 个别财务报表

对处置的股权,其账面价值与实际取得价款之间的差额,计入当期损益。对于剩余股权, 对被投资单位仍具有重大影响或者与其他方一起实施共同控制的,转为权益法核算;不能再 对被投资单位实施控制、共同控制或重大影响的,按照《企业会计准则第22号——金融工 具确认和计量》的相关规定进行核算。

2) 合并财务报表

在丧失控制权之前,处置价款与处置长期股权投资相对应享有子公司自购买日或合并日 开始持续计算的净资产份额之间的差额,调整资本公积(资本溢价),资本溢价不足冲减的, 冲减留存收益。

丧失对原子公司控制权时,对于剩余股权,按照其在丧失控制权日的公允价值进行重新 计量。处置股权取得的对价与剩余股权公允价值之和,减去按原持股比例计算应享有原有子 公司自购买日或合并日开始持续计算的净资产的份额之间的差额,计入丧失控制权当期的投 资收益,同时冲减商誉。与原有子公司股权投资相关的其他综合收益等,应当在丧失控制权 时转为当期投资收益。

(3) 属于"一揽子交易"的会计处理

1) 个别财务报表

将各项交易作为一项处置子公司并丧失控制权的交易进行会计处理。但是,在丧失控制 权之前每一次处置价款与处置投资对应的长期股权投资账面价值之间的差额,在个别财务报 表中确认为其他综合收益,在丧失控制权时一并转入丧失控制权当期的损益。

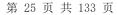
2) 合并财务报表

将各项交易作为一项处置子公司并丧失控制权的交易进行会计处理。但是,在丧失控制 权之前每一次处置价款与处置投资对应的享有该子公司净资产份额的差额,在合并财务报表 中确认为其他综合收益,在丧失控制权时一并转入丧失控制权当期的损益。

(十四) 固定资产

1. 固定资产确认条件

固定资产是指为生产商品、提供劳务、出租或经营管理而持有的,使用年限超过一个会 计年度的有形资产。固定资产在同时满足经济利益很可能流入、成本能够可靠计量时予以确 认。





2. 各类固定资产的折旧方法

类 别	折旧方法	折旧年限 (年)	残值率(%)	年折旧率 (%)
房屋及建筑物	年限折旧法	20	5.00	4.75
专用设备	年限折旧法	5-10	5.00	19.00-9.50
通用设备	年限折旧法	5-10	5.00	19.00-9.50
运输工具	年限折旧法	4	5.00	23.75
其他设备	年限折旧法	3-5	5.00	31.67-19.00

(十五) 在建工程

 在建工程同时满足经济利益很可能流入、成本能够可靠计量则予以确认。在建工程 按建造该项资产达到预定可使用状态前所发生的实际成本计量。

在建工程达到预定可使用状态时,按工程实际成本转入固定资产。已达到预定可使用状态但尚未办理竣工决算的,先按估计价值转入固定资产,待办理竣工决算后再按实际成本调整原暂估价值,但不再调整原已计提的折旧。

类 别	在建工程结转为固定资产的标准和时点
房屋及建筑物	建造工作实质上已经完成,与设计要求、合同规定或者生产要求相符 或者基本相符,并可区别其他在建资产单独投入使用时结转为固定资 产。
专用设备	安装调试后达到设计要求或合同规定的标准。

(十六) 借款费用

1. 借款费用资本化的确认原则

公司发生的借款费用,可直接归属于符合资本化条件的资产的购建或者生产的,予以资本化,计入相关资产成本;其他借款费用,在发生时确认为费用,计入当期损益。

2. 借款费用资本化期间

(1)当借款费用同时满足下列条件时,开始资本化:1)资产支出已经发生;2)借款费用已经发生;3)为使资产达到预定可使用或可销售状态所必要的购建或者生产活动已经开始。

(2) 若符合资本化条件的资产在购建或者生产过程中发生非正常中断,并且中断时间 连续超过3个月,暂停借款费用的资本化;中断期间发生的借款费用确认为当期费用,直至 资产的购建或者生产活动重新开始。

(3) 当所购建或者生产符合资本化条件的资产达到预定可使用或可销售状态时,借款

第 26 页 共 133 页



费用停止资本化。

3. 借款费用资本化率以及资本化金额

为购建或者生产符合资本化条件的资产而借入专门借款的,以专门借款当期实际发生的 利息费用(包括按照实际利率法确定的折价或溢价的摊销),减去将尚未动用的借款资金存 入银行取得的利息收入或进行暂时性投资取得的投资收益后的金额,确定应予资本化的利息 金额;为购建或者生产符合资本化条件的资产占用了一般借款的,根据累计资产支出超过专 门借款的资产支出加权平均数乘以占用一般借款的资本化率,计算确定一般借款应予资本化 的利息金额。

(十七) 无形资产

1. 无形资产包括土地使用权、软件等,按成本进行初始计量。

 使用寿命有限的无形资产,在使用寿命内按照与该项无形资产有关的经济利益的预 期实现方式系统合理地摊销,无法可靠确定预期实现方式的,采用直线法摊销。具体如下:

项目	使用寿命及其确定依据	摊销方法
土地使用权	按产权登记期限确定使用寿命为 50 年	直线法
软件	按预期受益期限确定使用寿命为10年	直线法

3. 研发支出的归集范围

(1) 人员人工费用

人员人工费用包括公司研发人员的工资薪金、基本养老保险费、基本医疗保险费、失业 保险费、工伤保险费、生育保险费、住房公积金和职工福利费。

研发人员同时服务于多个研究开发项目的,人工费用的确认依据公司项目管理系统提供的各研究开发项目研发人员的工时记录,在不同研究开发项目间按比例分配。

(2) 直接投入费用

直接投入费用是指公司为实施研究开发活动而实际发生的相关支出。包括:1)直接消 耗的材料、燃料和动力费用;2)用于中间试验和产品试制的模具、工艺装备开发及制造费, 不构成固定资产的样品、样机及一般测试手段购置费,试制产品的检验费;3)用于研究开 发活动的仪器、设备的运行维护、调整、检验、检测、维修等费用。

(3) 折旧费用与长期待摊费用

折旧费用是指用于研究开发活动的仪器、设备和在用建筑物的折旧费。

用于研发活动的仪器、设备及在用建筑物,同时又用于非研发活动的,对该类仪器、设

第 27 页 共 133 页



备、在用建筑物使用情况做必要记录,并将其实际发生的折旧费按实际工时和使用面积等因素,采用合理方法在研发费用和生产经营费用间分配。

长期待摊费用是指研发设施的改建、改装、装修和修理过程中发生的长期待摊费用,按 实际支出进行归集,在规定的期限内分期平均摊销。

(4) 无形资产摊销费用

无形资产摊销费用是指用于研究开发活动的软件的摊销费用。

(5) 委托外部研究开发费用

委托外部研究开发费用是指公司委托境内外其他机构进行临床试验、三批工艺验证、安 评实验、杂质检验等研究开发活动所发生的费用(研究开发活动成果为公司所拥有,且与公 司的主要经营业务紧密相关)。

(6) 其他费用

其他费用是指上述费用之外与研究开发活动直接相关的其他费用,包括技术图书资料费、 资料翻译费、专家咨询费、高新科技研发保险费,研发成果的检索、论证、评审、鉴定、验 收费用,知识产权的申请费、注册费、代理费,会议费、差旅费、通讯费、危废处置费等。

4. 内部研究开发项目研究阶段的支出,于发生时计入当期损益。内部研究开发项目开发阶段的支出,同时满足下列条件的,确认为无形资产:(1)完成该无形资产以使其能够使用或出售在技术上具有可行性;(2)具有完成该无形资产并使用或出售的意图;(3)无形资产生经济利益的方式,包括能够证明运用该无形资产生产的产品存在市场或无形资产自身存在市场,无形资产将在内部使用的,能证明其有用性;(4)有足够的技术、财务资源和其他资源支持,以完成该无形资产的开发,并有能力使用或出售该无形资产;(5)归属于该无形资产开发阶段的支出能够可靠地计量。

(十八) 部分长期资产减值

对长期股权投资、固定资产、在建工程、使用权资产、使用寿命有限的无形资产等长期 资产,在资产负债表日有迹象表明发生减值的,估计其可收回金额。对因企业合并所形成的 商誉和使用寿命不确定的无形资产,无论是否存在减值迹象,每年都进行减值测试。商誉结 合与其相关的资产组或者资产组组合进行减值测试。

若上述长期资产的可收回金额低于其账面价值的,按其差额确认资产减值准备并计入当 期损益。

(十九) 长期待摊费用



第 28 页 共 133 页

长期待摊费用核算已经支出,摊销期限在1年以上(不含1年)的各项费用。长期待摊费用按实际发生额入账,在受益期或规定的期限内分期平均摊销。如果长期待摊的费用项目 不能使以后会计期间受益则将尚未摊销的该项目的摊余价值全部转入当期损益。

(二十) 职工薪酬

1. 职工薪酬包括短期薪酬、离职后福利、辞退福利和其他长期职工福利。

2. 短期薪酬的会计处理方法

在职工为公司提供服务的会计期间,将实际发生的短期薪酬确认为负债,并计入当期损 益或相关资产成本。

3. 离职后福利的会计处理方法

离职后福利分为设定提存计划和设定受益计划。

(1) 在职工为公司提供服务的会计期间,根据设定提存计划计算的应缴存金额确认为 负债,并计入当期损益或相关资产成本。

(2) 对设定受益计划的会计处理通常包括下列步骤:

 1)根据预期累计福利单位法,采用无偏且相互一致的精算假设对有关人口统计变量和 财务变量等作出估计,计量设定受益计划所产生的义务,并确定相关义务的所属期间。同时, 对设定受益计划所产生的义务予以折现,以确定设定受益计划义务的现值和当期服务成本;

 2)设定受益计划存在资产的,将设定受益计划义务现值减去设定受益计划资产公允价 值所形成的赤字或盈余确认为一项设定受益计划净负债或净资产。设定受益计划存在盈余 的,以设定受益计划的盈余和资产上限两项的孰低者计量设定受益计划净资产;

3)期末,将设定受益计划产生的职工薪酬成本确认为服务成本、设定受益计划净负债 或净资产的利息净额以及重新计量设定受益计划净负债或净资产所产生的变动等三部分,其 中服务成本和设定受益计划净负债或净资产的利息净额计入当期损益或相关资产成本,重新 计量设定受益计划净负债或净资产所产生的变动计入其他综合收益,并且在后续会计期间不 允许转回至损益,但可以在权益范围内转移这些在其他综合收益确认的金额。

4. 辞退福利的会计处理方法

向职工提供的辞退福利,在下列两者孰早日确认辞退福利产生的职工薪酬负债,并计入 当期损益:(1)公司不能单方面撤回因解除劳动关系计划或裁减建议所提供的辞退福利时; (2)公司确认与涉及支付辞退福利的重组相关的成本或费用时。

5. 其他长期职工福利的会计处理方法

第 29 页 共 133 页



向职工提供的其他长期福利,符合设定提存计划条件的,按照设定提存计划的有关规定 进行会计处理;除此之外的其他长期福利,按照设定受益计划的有关规定进行会计处理,为 简化相关会计处理,将其产生的职工薪酬成本确认为服务成本、其他长期职工福利净负债或 净资产的利息净额以及重新计量其他长期职工福利净负债或净资产所产生的变动等组成项 目的总净额计入当期损益或相关资产成本。

(二十一) 预计负债

 因对外提供担保、诉讼事项、产品质量保证、亏损合同等或有事项形成的义务成为 公司承担的现时义务,履行该义务很可能导致经济利益流出公司,且该义务的金额能够可靠 的计量时,公司将该项义务确认为预计负债。

 公司按照履行相关现时义务所需支出的最佳估计数对预计负债进行初始计量,并在 资产负债表日对预计负债的账面价值进行复核。

(二十二) 股份支付

(1) 以权益结算的股份支付

授予后立即可行权的换取职工服务的以权益结算的股份支付,在授予日按照权益工具的 公允价值计入相关成本或费用,相应调整资本公积。完成等待期内的服务或达到规定业绩条 件才可行权的换取职工服务的以权益结算的股份支付,在等待期内的每个资产负债表日,以 对可行权权益工具数量的最佳估计为基础,按权益工具授予日的公允价值,将当期取得的服 务计入相关成本或费用,相应调整资本公积。

换取其他方服务的权益结算的股份支付,如果其他方服务的公允价值能够可靠计量的, 按照其他方服务在取得日的公允价值计量;如果其他方服务的公允价值不能可靠计量,但权 益工具的公允价值能够可靠计量的,按照权益工具在服务取得日的公允价值计量,计入相关 成本或费用,相应增加所有者权益。

(2) 以现金结算的股份支付

授予后立即可行权的换取职工服务的以现金结算的股份支付,在授予日按公司承担负债 的公允价值计入相关成本或费用,相应增加负债。完成等待期内的服务或达到规定业绩条件 才可行权的换取职工服务的以现金结算的股份支付,在等待期内的每个资产负债表日,以对 可行权情况的最佳估计为基础,按公司承担负债的公允价值,将当期取得的服务计入相关成 本或费用和相应的负债。

(3) 修改、终止股份支付计划

第 30 页 共 133 页



如果修改增加了所授予的权益工具的公允价值,公司按照权益工具公允价值的增加相应 地确认取得服务的增加;如果修改增加了所授予的权益工具的数量,公司将增加的权益工具 的公允价值相应地确认为取得服务的增加;如果公司按照有利于职工的方式修改可行权条 件,公司在处理可行权条件时,考虑修改后的可行权条件。

如果修改减少了授予的权益工具的公允价值,公司继续以权益工具在授予日的公允价值 为基础,确认取得服务的金额,而不考虑权益工具公允价值的减少;如果修改减少了授予的 权益工具的数量,公司将减少部分作为已授予的权益工具的取消来进行处理;如果以不利于 职工的方式修改了可行权条件,在处理可行权条件时,不考虑修改后的可行权条件。

如果公司在等待期内取消了所授予的权益工具或结算了所授予的权益工具(因未满足可 行权条件而被取消的除外),则将取消或结算作为加速可行权处理,立即确认原本在剩余等 待期内确认的金额。

(二十三) 收入

1. 收入确认原则

于合同开始日,公司对合同进行评估,识别合同所包含的各单项履约义务,并确定各单 项履约义务是在某一时段内履行,还是在某一时点履行。

满足下列条件之一时,属于在某一时段内履行履约义务,否则,属于在某一时点履行履 约义务:(1)客户在公司履约的同时即取得并消耗公司履约所带来的经济利益;(2)客户能 够控制公司履约过程中在建商品;(3)公司履约过程中所产出的商品具有不可替代用途,且 公司在整个合同期间内有权就累计至今已完成的履约部分收取款项。

对于在某一时段内履行的履约义务,公司在该段时间内按照履约进度确认收入。履约进 度不能合理确定时,已经发生的成本预计能够得到补偿的,按照已经发生的成本金额确认收 入,直到履约进度能够合理确定为止。对于在某一时点履行的履约义务,在客户取得相关商 品或服务控制权时点确认收入。在判断客户是否已取得商品控制权时,公司考虑下列迹象: (1)公司就该商品享有现时收款权利,即客户就该商品负有现时付款义务;(2)公司已将该 商品的法定所有权转移给客户,即客户已拥有该商品的法定所有权;(3)公司已将该商品实 物转移给客户,即客户已实物占有该商品;(4)公司已将该商品所有权上的主要风险和报酬 转移给客户,即客户已取得该商品所有权上的主要风险和报酬;(5)客户已接受该商品;(6) 其他表明客户已取得商品控制权的迹象。

2. 收入计量原则

第 31 页 共 133 页



(1) 公司按照分摊至各单项履约义务的交易价格计量收入。交易价格是公司因向客户转让商品或服务而预期有权收取的对价金额,不包括代第三方收取的款项以及预期将退还给客户的款项。

(2) 合同中存在可变对价的,公司按照期望值或最可能发生金额确定可变对价的最佳估计数,但包含可变对价的交易价格,不超过在相关不确定性消除时累计已确认收入极可能不会发生重大转回的金额。

(3) 合同中存在重大融资成分的,公司按照假定客户在取得商品或服务控制权时即以 现金支付的应付金额确定交易价格。该交易价格与合同对价之间的差额,在合同期间内采用 实际利率法摊销。合同开始日,公司预计客户取得商品或服务控制权与客户支付价款间隔不 超过一年的,不考虑合同中存在的重大融资成分。

(4)合同中包含两项或多项履约义务的,公司于合同开始日,按照各单项履约义务所承 诺商品的单独售价的相对比例,将交易价格分摊至各单项履约义务。

3. 收入确认的具体方法

公司致力于为客户提供医药研发和生产服务一站式解决方案,按具体产品或服务的类型 可以分为医药研发 CRO 业务、CMO 业务和原料药业务,其中 CRO 业务为受托医药研发服务和 自主研发技术成果转化。

(1) 医药研发 CRO 业务

按里程碑交付成果的项目,主要为受托医药研发服务和申报受理前进行自主研发技术成 果转化业务。由于公司履约的同时客户即取得并消耗公司履约所带来的经济利益且客户能够 控制公司履约过程中的服务,公司将其作为在某一时段内履行的履约义务,按照履约进度确 认收入,履约进度不能合理确定的除外。公司按照产出法确定提供服务的履约进度。对于履 约进度不能合理确定时,公司已经发生的成本预计能够得到补偿的,按照已经发生的成本金 额确认收入,直到履约进度能够合理确定为止。

一次性交付成果的项目,主要为申报受理后进行自主研发技术成果转化业务。公司将其 作为在某一时点履行的履约业务,在向客户交付技术成果,并取得客户确认后一次性确认收 入。

验证性临床研究服务,项目周期通常超过一年,属于在某一段时间内履行的履约义务, 采用投入法确定履约进度,即根据公司为履行履约义务的投入确定履约进度。当履约进度不 能合理确定时,已经发生的成本预计能够得到补偿的,公司按照已经发生的成本金额确认收



第 32 页 共 133 页

入,直到履约进度能够合理确定为止。

(2) CMO 业务和原料药业务

公司销售原料药、制剂等产品,属于在某一时点履行履约义务。产品收入确认需满足以 下条件:公司已根据合同约定将产品交付给客户且客户已接受该商品,已经收回货款或取得 了收款凭证且相关的经济利益很可能流入,商品所有权上的主要风险和报酬已转移,商品的 法定所有权已转移。

(二十四) 合同取得成本、合同履约成本

公司为取得合同发生的增量成本预期能够收回的,作为合同取得成本确认为一项资产。 如果合同取得成本的摊销期限不超过一年,在发生时直接计入当期损益。

公司为履行合同发生的成本,不适用存货、固定资产或无形资产等相关准则的规范范围 且同时满足下列条件的,作为合同履约成本确认为一项资产:

1. 该成本与一份当前或预期取得的合同直接相关,包括直接人工、直接材料、制造费用(或类似费用)、明确由客户承担的成本以及仅因该合同而发生的其他成本;

2. 该成本增加了公司未来用于履行履约义务的资源;

3. 该成本预期能够收回。

公司对于与合同成本有关的资产采用与该资产相关的商品或服务收入确认相同的基础 进行摊销,计入当期损益。

如果与合同成本有关的资产的账面价值高于因转让与该资产相关的商品或服务预期能 够取得的剩余对价减去估计将要发生的成本,公司对超出部分计提减值准备,并确认为资产 减值损失。以前期间减值的因素之后发生变化,使得转让该资产相关的商品或服务预期能够 取得的剩余对价减去估计将要发生的成本高于该资产账面价值的,转回原已计提的资产减值 准备,并计入当期损益,但转回后的资产账面价值不超过假定不计提减值准备情况下该资产 在转回日的账面价值。

(二十五) 合同资产、合同负债

公司根据履行履约义务与客户付款之间的关系在资产负债表中列示合同资产或合同负债。公司将同一合同下的合同资产和合同负债相互抵销后以净额列示。

公司将拥有的、无条件(即,仅取决于时间流逝)向客户收取对价的权利作为应收款项列 示,将已向客户转让商品而有权收取对价的权利(该权利取决于时间流逝之外的其他因素) 作为合同资产列示。

第 33 页 共 133 页



公司将已收或应收客户对价而应向客户转让商品的义务作为合同负债列示。

(二十六) 政府补助

 政府补助在同时满足下列条件时予以确认:(1)公司能够满足政府补助所附的条件;
 (2)公司能够收到政府补助。政府补助为货币性资产的,按照收到或应收的金额计量。政府 补助为非货币性资产的,按照公允价值计量;公允价值不能可靠取得的,按照名义金额计量。

2. 与资产相关的政府补助判断依据及会计处理方法

政府文件规定用于购建或以其他方式形成长期资产的政府补助划分为与资产相关的政 府补助。政府文件不明确的,以取得该补助必须具备的基本条件为基础进行判断,以购建或 其他方式形成长期资产为基本条件的作为与资产相关的政府补助。与资产相关的政府补助, 冲减相关资产的账面价值或确认为递延收益。与资产相关的政府补助确认为递延收益的,在 相关资产使用寿命内按照合理、系统的方法分期计入损益。按照名义金额计量的政府补助, 直接计入当期损益。相关资产在使用寿命结束前被出售、转让、报废或发生毁损的,将尚未 分配的相关递延收益余额转入资产处置当期的损益。

3. 与收益相关的政府补助判断依据及会计处理方法

除与资产相关的政府补助之外的政府补助划分为与收益相关的政府补助。对于同时包含 与资产相关部分和与收益相关部分的政府补助,难以区分与资产相关或与收益相关的,整体 归类为与收益相关的政府补助。与收益相关的政府补助,用于补偿以后期间的相关成本费用 或损失的,确认为递延收益,在确认相关成本费用或损失的期间,计入当期损益或冲减相关 成本;用于补偿已发生的相关成本费用或损失的,直接计入当期损益或冲减相关成本。

与公司日常经营活动相关的政府补助,按照经济业务实质,计入其他收益或冲减相
 关成本费用。与公司日常活动无关的政府补助,计入营业外收支。

5. 政策性优惠贷款贴息的会计处理方法

(1) 财政将贴息资金拨付给贷款银行,由贷款银行以政策性优惠利率向公司提供贷款的,以实际收到的借款金额作为借款的入账价值,按照借款本金和该政策性优惠利率计算相关借款费用。

(2) 财政将贴息资金直接拨付给公司的,将对应的贴息冲减相关借款费用。

(二十七) 递延所得税资产、递延所得税负债

根据资产、负债的账面价值与其计税基础之间的差额(未作为资产和负债确认的项目按照税法规定可以确定其计税基础的,该计税基础与其账面数之间的差额),按照预期收

第 34 页 共 133 页



回该资产或清偿该负债期间的适用税率计算确认递延所得税资产或递延所得税负债。

确认递延所得税资产以很可能取得用来抵扣可抵扣暂时性差异的应纳税所得额为限。
 资产负债表日,有确凿证据表明未来期间很可能获得足够的应纳税所得额用来抵扣可抵扣暂
 时性差异的,确认以前会计期间未确认的递延所得税资产。

 资产负债表日,对递延所得税资产的账面价值进行复核,如果未来期间很可能无法 获得足够的应纳税所得额用以抵扣递延所得税资产的利益,则减记递延所得税资产的账面价 值。在很可能获得足够的应纳税所得额时,转回减记的金额。

 公司当期所得税和递延所得税作为所得税费用或收益计入当期损益,但不包括下列 情况产生的所得税:(1)企业合并;(2)直接在所有者权益中确认的交易或者事项。

5. 同时满足下列条件时,公司将递延所得税资产及递延所得税负债以抵销后的净额列示:(1)拥有以净额结算当期所得税资产及当期所得税负债的法定权利;(2)递延所得税资产和递延所得税负债是与同一税收征管部门对同一纳税主体征收的所得税相关或者对不同的纳税主体相关,但在未来每一具有重要性的递延所得税资产和递延所得税负债转回的期间内,涉及的纳税主体意图以净额结算当期所得税资产及当期所得税负债或是同时取得资产、 清偿债务。

(二十八) 租赁

1. 公司作为承租人

在租赁期开始日,公司将租赁期不超过12个月,且不包含购买选择权的租赁认定为短期租赁;将单项租赁资产为全新资产时价值较低的租赁认定为低价值资产租赁。公司转租或预期转租租赁资产的,原租赁不认定为低价值资产租赁。

对于所有短期租赁和低价值资产租赁,公司在租赁期内各个期间按照直线法将租赁付款额计入相关资产成本或当期损益。

除上述采用简化处理的短期租赁和低价值资产租赁外,在租赁期开始日,公司对租赁确 认使用权资产和租赁负债。

(1) 使用权资产

使用权资产按照成本进行初始计量,该成本包括:1)租赁负债的初始计量金额;2)在 租赁期开始日或之前支付的租赁付款额,存在租赁激励的,扣除已享受的租赁激励相关金额; 3)承租人发生的初始直接费用;4)承租人为拆卸及移除租赁资产、复原租赁资产所在场地 或将租赁资产恢复至租赁条款约定状态预计将发生的成本。



第 35 页 共 133 页

公司按照直线法对使用权资产计提折旧。能够合理确定租赁期届满时取得租赁资产所有 权的,公司在租赁资产剩余使用寿命内计提折旧。无法合理确定租赁期届满时能够取得租赁 资产所有权的,公司在租赁期与租赁资产剩余使用寿命两者孰短的期间内计提折旧。

(2) 租赁负债

在租赁期开始日,公司将尚未支付的租赁付款额的现值确认为租赁负债。计算租赁付款 额现值时采用租赁内含利率作为折现率,无法确定租赁内含利率的,采用公司增量借款利率 作为折现率。租赁付款额与其现值之间的差额作为未确认融资费用,在租赁期各个期间内按 照确认租赁付款额现值的折现率确认利息费用,并计入当期损益。未纳入租赁负债计量的可 变租赁付款额于实际发生时计入当期损益。

租赁期开始日后,当实质固定付款额发生变动、担保余值预计的应付金额发生变化、用 于确定租赁付款额的指数或比率发生变动、购买选择权、续租选择权或终止选择权的评估结 果或实际行权情况发生变化时,公司按照变动后的租赁付款额的现值重新计量租赁负债,并 相应调整使用权资产的账面价值,如使用权资产账面价值已调减至零,但租赁负债仍需进一 步调减的,将剩余金额计入当期损益。

2. 公司作为出租人

在租赁开始日,公司将实质上转移了与租赁资产所有权有关的几乎全部风险和报酬的租 赁划分为融资租赁,除此之外的均为经营租赁。

(1) 经营租赁

公司在租赁期内各个期间按照直线法将租赁收款额确认为租金收入,发生的初始直接费 用予以资本化并按照与租金收入确认相同的基础进行分摊,分期计入当期损益。公司取得的 与经营租赁有关的未计入租赁收款额的可变租赁付款额在实际发生时计入当期损益。

(2) 融资租赁

在租赁期开始日,公司按照租赁投资净额(未担保余值和租赁期开始日尚未收到的租赁 收款额按照租赁内含利率折现的现值之和)确认应收融资租赁款,并终止确认融资租赁资产。 在租赁期的各个期间,公司按照租赁内含利率计算并确认利息收入。

公司取得的未纳入租赁投资净额计量的可变租赁付款额在实际发生时计入当期损益。

3. 售后租回

(1) 公司作为承租人

公司按照《企业会计准则第14号——收入》的规定,评估确定售后租回交易中的资产



第 36 页 共 133 页

转让是否属于销售。

售后租回交易中的资产转让属于销售的,公司按原资产账面价值中与租回获得的使用权 有关的部分,计量售后租回所形成的使用权资产,并仅就转让至出租人的权利确认相关利得 或损失。

售后租回交易中的资产转让不属于销售的,公司继续确认被转让资产,同时确认一项与转让收入等额的金融负债,并按照《企业会计准则第22号——金融工具确认和计量》对该金融负债进行会计处理。

(2) 公司作为出租人

公司按照《企业会计准则第 14 号——收入》的规定,评估确定售后租回交易中的资产 转让是否属于销售。

售后租回交易中的资产转让属于销售的,公司根据其他适用的企业会计准则对资产购买 进行会计处理,并根据《企业会计准则第 21 号——租赁》对资产出租进行会计处理。

售后租回交易中的资产转让不属于销售的,公司不确认被转让资产,但确认一项与转让 收入等额的金融资产,并按照《企业会计准则第22号——金融工具确认和计量》对该金融 资产进行会计处理。

(二十九) 分部报告

公司以内部组织结构、管理要求、内部报告制度等为依据确定经营分部。公司的经营分 部是指同时满足下列条件的组成部分:

1. 该组成部分能够在日常活动中产生收入、发生费用;

2. 管理层能够定期评价该组成部分的经营成果,以决定向其配置资源、评价其业绩;

3. 能够通过分析取得该组成部分的财务状况、经营成果和现金流量等有关会计信息。

四、税项

税和	计税依据	税率
增值税	以按税法规定计算的销售货物和应税 劳务收入为基础计算销项税额,扣除 当期允许抵扣的进项税额后,差额部 分为应交增值税	13%、9%、6%
房产税	从价计征的,按房产原值一次减除 30% 后余值的 1.2%计缴;从租计征的,按租	12%、1.2%

(一) 主要税种及税率

第 37 页 共 133 页



税和	计税依据	税率
	金收入的 12%计缴	
城市维护建设税	实际缴纳的流转税税额	7%、5%
教育费附加	实际缴纳的流转税税额	3%
地方教育附加	实际缴纳的流转税税额	2%
企业所得税	应纳税所得额	20%、15%

不同税率的纳税主体企业所得税税率说明

纳税主体名称	2024年1-9月	2023 年度	2022 年度
公司、山东朗诺制药有限公司 (以下简称朗诺制药)	15%	15%	15%
山东安捷生物检测技术有限公 司(以下简称安捷生物)	20%	20%	20%

(二)税收优惠

1. 增值税

(1)根据《财政部、国家税务总局关于全面推开营业税改征增值税试点的通知》(财税 (2016)36号)规定,试点纳税人提供技术转让、技术开发和与之相关的技术咨询、技术 服务免征增值税。公司的技术转让和技术开发收入免征增值税。

(2) 根据《关于进一步加大增值税期末留抵退税政策实施力度的公告》(财政部 税务 总局公告 2022 年第 14 号),符合条件的小微企业,可以自 2022 年 4 月纳税报告期起向主 管税务机关申请退还增量留抵税额;符合条件的微型企业,可以自 2022 年 4 月纳税报告期 起向主管税务机关申请一次性退还存量留抵税额;符合条件的小型企业,可以自 2022 年 5 月纳税申报期起向主管税务机关申请一次性退还存量留抵税额;符合条件的制造业等行业企 业,可以自 2022 年 4 月纳税报告期起向主管税务机关申请退还增量留抵税额;符合条件的 制造业等行业中型企业,可以自 2022 年 7 月纳税报告期起向主管税务机关申请一次性退还 存量留抵税额。

2. 企业所得税

(1) 根据《关于对山东省认定机构 2022 年认定的第一批高新技术企业进行备案的公告》,公司通过高新技术企业认定,享受自 2022 年至 2024 年三年内企业所得税减按 15%的税率计缴。

(2) 根据《关于山东省 2020 年第二批高新技术企业备案的复函》(国科火字〔2021〕



第 38 页 共 133 页

25 号), 朗诺制药通过高新技术企业认定,享受自 2020 年至 2022 年三年内企业所得税减 按 15%的税率计缴。根据《关于对山东省认定机构 2023 年认定的第一批高新技术企业进行 备案的公告》, 朗诺制药通过高新技术企业认定,享受自 2023 年至 2025 年三年内企业所得 税减按 15%的税率计缴。

(3)根据《财政部税务总局关于实施小微企业普惠性税收减免政策的通知》(财税(2019) 13号),自2019年1月1日至2021年12月31日,对小型微利企业年应纳税所得额不超 过100万元的部分,减按25%计入应纳税所得额,按20%的税率缴纳企业所得税;对年应纳 税所得额超过100万元但不超过300万元的部分,减按50%计入应纳税所得额,按20%的税 率缴纳企业所得税。

根据《财政部、税务总局关于实施小微企业和个体工商户所得税优惠政策的公告》(2021 年第12号)规定,自2021年1月1日至2022年12月31日,对小型微利企业和个体工商 户年应纳税所得额不超过100万元的部分,在财税(2019)13号文件规定的优惠政策基础 上,再减半征收所得税。

根据《财政部、税务总局关于进一步实施小微企业所得税优惠政策的公告》(2022年第 13号)规定,自 2022年1月1日至 2024年12月31日,对小型微利企业年应纳税所得额 超过 100万元但不超过 300万元的部分,减按 25%计入应纳税所得额,按 20%的税率缴纳企 业所得税。

根据《财政部、税务总局关于小微企业和个体工商户所得税优惠政策的公告》(2023 年 第6号)规定,自2023年1月1日至2024年12月31日,对小型微利企业年应纳税所得额 不超过100万元的部分,减按25%计入应纳税所得额,按20%的税率缴纳企业所得税。

安捷生物 2022 年度、2023 年度、2024 年 1-9 月符合小型微利企业所得税优惠政策,享 受上述优惠政策。

(4)根据《关于提高研究开发费用税前加计扣除比例的通知》(财税(2018)99号), 企业开展研发活动中实际发生的研发费用,未形成无形资产计入当期损益的,在按规定据实 扣除的基础上,在2018年1月1日至2020年12月31日期间,再按照实际发生额的75%在 税前加计扣除。根据《财政部税务总局关于延长部分税收优惠政策执行期限的公告》(财政 部税务总局公告2021年第6号),将《关于提高研究开发费用税前加计扣除比例的通知》 (财税(2018)99号)关于提高研究开发费用税前加计扣除比例优惠政策执行期限延长至 2023年12月31日。根据《关于加大支持科技创新税前扣除力度的公告》(财政部税务总



第 39 页 共 133 页

局 科技部公告 2022 年第 28 号),现行适用研发费用税前加计扣除比例 75%的企业,在 2022 年 10 月 1 日至 2022 年 12 月 31 日期间,税前加计扣除比例提高至 100%。根据《关于进一步完善研发费用税前加计扣除政策的公告》(财政部 税务总局公告 2023 年第 7 号),企业开展研发活动中实际发生的研发费用,未形成无形资产计入当期损益的,在按规定据实扣除的基础上,自 2023 年 1 月 1 日起,再按照实际发生额的 100%在税前加计扣除。公司在 2022 年度至 2024 年 1-9 月享受该税收优惠。

根据《财政部 税务总局关于进一步完善研发费用税前加计扣除政策的公告》(财政部 税务总局公告 2021 年第 13 号),制造业企业开展研发活动中实际发生的研发费用,未形成 无形资产计入当期损益的,在按规定据实扣除的基础上,自 2021 年 1 月 1 日起,再按照实 际发生额的 100%在税前加计扣除。根据《财政部 税务总局关于进一步完善研发费用税前加 计扣除政策的公告》(财政部 税务总局公告 2023 年第 7 号),企业开展研发活动中实际发 生的研发费用,未形成无形资产计入当期损益的,在按规定据实扣除的基础上,自 2023 年 1 月 1 日起,再按照实际发生额的 100%在税前加计扣除。朗诺制药在 2022 年度至 2024 年 1-9 月享受该税收优惠。

3. 其他税种

(1)根据《山东省人民政府关于印发支持实体经济高质量发展的若干政策的通知》(鲁 证发(2018)21号),降低城镇土地使用税税额标准,各市原则上按现行城镇土地使用税税 额标准的80%调整城镇土地使用税税额标准,报省政府同意后于2019年1月1日起正式实 施。高新技术企业城镇土地使用税税额标准按调整后税额标准的50%执行,最低不低于法定 税额标准。公司和朗诺制药享受上述优惠政策。

(2)根据《关于进一步实施小微企业"六税两费"减免政策的公告》(财政部税务总局公告2022年第10号),自2022年1月1日至2024年12月31日,由省、自治区、直辖市人民政府根据本地区实际情况,以及宏观调控需要确定,对小型微利企业可以在50%的税额幅度内减征资源税、城市维护建设税、房产税、城镇土地使用税、印花税(不含证券交易印花税)、耕地占用税和教育费附加、地方教育附加。安捷生物符合小型微利企业优惠政策,享受上述优惠政策。

五、合并财务报表项目注释

(一) 合并资产负债表项目注释

第 40 页 共 133 页

1. 货币资金

(1) 明细情况

项目	2024. 9. 30	2023. 12. 31	2022. 12. 31
库存现金	3, 434. 60	4, 470. 76	2, 233. 46
银行存款	205, 989, 230. 21	170, 891, 321. 80	136, 683, 070. 61
其他货币资金	3, 106, 570. 40	3, 215, 600. 00	110, 600. 00
合 计	209, 099, 235. 21	174, 111, 392. 56	136, 795, 904. 07
(2) 其他说明			
项目	2024. 9. 30	2023. 12. 31	2022. 12. 31
综合仓库项目保证金	3, 106, 570. 40	3, 105, 000. 00	
农民工工资保证金		110, 600. 00	110, 600. 00
合 计	3, 106, 570. 40	3, 215, 600. 00	110, 600. 00

- 2. 应收票据
- (1) 明细情况

项目	2024. 9. 30	2023. 12. 31	2022. 12. 31
银行承兑汇票	3, 899, 873. 51	3, 328, 135. 54	2, 350, 967. 75
合 计	3, 899, 873. 51	3, 328, 135. 54	2, 350, 967. 75

(2) 坏账准备计提情况

1) 类别明细情况

			2024.9.30		
种类	账面余	额	坏则	胀准备	
11 X	金额	比例 (%)	金额	计提比例	账面价值
	<u></u>		立砚	(%)	
按组合计提坏账准备	3, 899, 873. 51	100.00			3, 899, 873. 51
其中:银行承兑汇票	3, 899, 873. 51	100.00			3, 899, 873. 51
合 计	3, 899, 873. 51	100.00			3, 899, 873. 51

(续上表)



			2023.12.31		
种类	账面余	额	坏	账准备	
	金额	比例 (%)	金额	计提比例	账面价值
	<u></u> 玉 市火		亚和	(%)	
按组合计提坏账准备	3, 328, 135. 54	100.00			3, 328, 135. 54
其中:银行承兑汇票	3, 328, 135. 54	100.00			3, 328, 135. 54
合 计	3, 328, 135. 54	100.00			3, 328, 135. 54

		2022. 12. 31					
	种类	账面余	额	坏则	长准备		
		金额	比例	人名	计提比例	账面价值	
_		立砌	(%)	金额	(%)		
	按组合计提坏账准备	2, 350, 967. 75	100.00			2, 350, 967. 75	
	其中:银行承兑汇票	2, 350, 967. 75	100.00			2, 350, 967. 75	
_	合 计	2, 350, 967. 75	100.00			2, 350, 967. 75	

2) 采用组合计提坏账准备的应收票据

	20	024.9.30		20	023.12.31	
项目	账面余额	坏账准备	计提比例 (%)	账面余额	坏账准备	计提比例 (%)
银行承兑汇票组合	3, 899, 873. 51			3, 328, 135. 54		
小计	3, 899, 873. 51			3, 328, 135. 54		

(续上表)

	20	22. 12. 31	
项目	账面余额	坏账准备	计提比例 (%)
银行承兑汇票组合	2, 350, 967. 75		
小计	2, 350, 967. 75		

(3) 公司已背书或贴现且在资产负债表日尚未到期的应收票据情况

项目	2024	1. 9. 30	2023.	. 12. 31
项目	终止确认金额	未终止确认金额	终止确认金额	未终止确认金额
银行承兑汇票		1, 176, 056. 00		2,014,141.04
小计		1, 176, 056. 00		2,014,141.04

(续上表)

第 42 页 共 133 页



项目	2022. 12. 31		
坝 日	终止确认金额	未终止确认金额	
银行承兑汇票		950, 355. 75	
小计		950, 355. 75	

3. 应收账款

(1) 账龄情况

账龄	2024. 9. 30	2023. 12. 31	2022. 12. 31
1年以内	51, 219, 606. 62	32, 076, 378. 33	15, 073, 422. 34
1-2 年	17, 632, 474. 87	6, 588, 450. 12	3, 383, 524. 77
2-3 年	4, 295, 342. 13	1, 796, 549. 83	1, 326, 069. 04
3-4 年	1, 132, 822. 88	1, 326, 069. 04	1,025,875.02
4-5年	785, 022. 65	825, 875. 02	
5年以上	666, 234. 44		1, 300, 000. 00
账面余额合计	75, 731, 503. 59	42, 613, 322. 34	22, 108, 891. 17
减:坏账准备	7, 473, 494. 45	4, 125, 363. 41	3, 302, 781. 81
账面价值合计	68, 258, 009. 14	38, 487, 958. 93	18, 806, 109. 36

(2) 坏账准备计提情况

1) 类别明细情况

	2024. 9. 30					
种类	账面余额		坏账准备			
	今姤	比例	金额	计提比	账面价值	
	金额	(%)	並砌	例(%)		
单项计提坏账准备						
按组合计提坏账准备	75, 731, 503. 59	100.00	7, 473, 494. 45	9.87	68, 258, 009. 14	
合 计	75, 731, 503. 59	100.00	7, 473, 494. 45	9.87	68, 258, 009. 14	

(续上表)

			2023.12.31		
劫 米	账面余额	账面余额		坏账准备	
种类	金额	比例 (%)	金额	计提比 例(%)	账面价值
单项计提坏账准备					

第 43 页 共 133 页



	2023. 12. 31					
种类	账面余额		坏账准备			
	金额	比例	金额	计提比	账面价值	
		(%)		例(%)		
按组合计提坏账准备	42, 613, 322. 34	100.00	4, 125, 363. 41	9.68	38, 487, 958. 93	
合 计	42, 613, 322. 34	100.00	4, 125, 363. 41	9.68	38, 487, 958. 93	

	2022. 12. 31					
种 类	账面余额	ī	坏账准备			
	金额	比例	金额	计提比	账面价值	
	金额	(%)	金砌	例(%)		
单项计提坏账准备						
按组合计提坏账准备	22, 108, 891. 17	100.00	3, 302, 781. 81	14.94	18,806,109.36	
合 计	22, 108, 891. 17	100.00	3, 302, 781. 81	14.94	18,806,109.36	

2) 采用账龄组合计提坏账准备的应收账款

	2024. 9. 30			2023. 12. 31		
账龄	账面余额	坏账准备	计提比例 (%)	账面余额	坏账准备	计提比 例 (%)
1年以内	51, 219, 606. 62	2, 560, 980. 32	5.00	32, 076, 378. 33	1, 603, 818. 91	5.00
1-2 年	17, 632, 474. 87	1, 763, 247. 49	10.00	6, 588, 450. 12	658, 845. 01	10.00
2-3 年	4, 295, 342. 13	1, 288, 602. 64	30.00	1, 796, 549. 83	538, 964. 95	30.00
3-4 年	1, 132, 822. 88	566, 411. 44	50.00	1, 326, 069. 04	663, 034. 52	50.00
4-5年	785, 022. 65	628, 018. 12	80.00	825, 875. 02	660, 700. 02	80.00
5年以上	666, 234. 44	666, 234. 44	100.00			
小计	75, 731, 503. 59	7, 473, 494. 45	9.87	42, 613, 322. 34	4, 125, 363. 41	9.68

(续上表)

	2022. 12. 31					
账龄	账面余额	坏账准备	计提比例 (%)			
1年以内	15, 073, 422. 34	753, 671. 12	5.00			
1-2年	3, 383, 524. 77	338, 352. 48	10.00			
2-3 年	1, 326, 069. 04	397, 820. 71	30.00			

第 44 页 共 133 页



	2022. 12. 31				
账龄	账面余额	坏账准备	计提比例 (%)		
3-4 年	1, 025, 875. 02	512, 937. 50	50.00		
4-5年					
5年以上	1, 300, 000. 00	1, 300, 000. 00	100.00		
小计	22, 108, 891. 17	3, 302, 781. 81	14.94		

(3) 坏账准备变动情况

1) 2024年1-9月

	本期变动			金额		
项目	期初数	计提	收回或 转回	核销	其他	期末数
单项计提坏账 准备						
按组合计提坏 账准备	4, 125, 363. 41	3, 348, 131. 04				7, 473, 494. 45
合 计	4, 125, 363. 41	3, 348, 131. 04				7, 473, 494. 45

2) 2023 年度

			本期变动	金额		
项目	期初数	计提	收回或 转回	核销	其他	期末数
单项计提坏账 准备						
按组合计提坏 账准备	3, 302, 781. 81	2, 122, 581.60		1, 300, 000. 00		4, 125, 363. 41
合 计	3, 302, 781. 81	2, 122, 581. 60		1, 300, 000. 00		4, 125, 363. 41

3) 2022 年度

		本期变动金额				
项目	期初数	计提	收回或 转回	核销	其他	期末数
单项计提坏账 准备						
按组合计提坏 账准备	2, 758, 484. 95	544, 296. 86				3, 302, 781. 81
合 计	2, 758, 484. 95	544, 296. 86				3, 302, 781. 81

(4) 报告期实际核销的应收账款情况

第 45 页 共 133 页



1) 报告期实际核销的应收账款金额

项目	2024年1-9月	2023年度	2022 年度
实际核销的应收账款金额		1,300,000.00	

(5) 应收账款和合同资产金额前5名情况

1) 2024年9月30日

		账面余额		占应收账款和	应收账款坏账	
单位名称 应收账款		合同资产 小 计		合同资产期末 余额合计数的 比例(%)	准备和合同资 产减值准备	
桂林南药股份有限 公司		9, 357, 105. 58	9, 357, 105. 58	7.78	467, 855. 28	
山西德元堂药业有 限公司	7, 890, 000. 00	1, 003, 425. 43	8, 893, 425. 43	7.40	2, 529, 631. 90	
国药集团汕头金石 制药有限公司	8,800,000.00		8,800,000.00	7.32	440, 000. 00	
海南葫芦娃药业集 团股份有限公司	7, 475, 525. 46	1, 181, 558. 34	8,657,083.80	7.20	516, 312. 52	
四川恩威制药有限 公司		8, 608, 487. 07	8,608,487.07	7.16	820, 424. 35	
小计	24, 165, 525. 46	20, 150, 576. 42	44, 316, 101. 88	36.86	4, 774, 224. 05	

2) 2023 年 12 月 31 日

		账面余额	占应收账款和	应收账款坏账 准备和合同资 产减值准备	
单位名称	应收账款	合同资产 小 计			
桂林南药股份有 限公司	2,450,000.00	8, 575, 000. 00	11,025,000.00	12.89	551, 250. 00
山西德元堂药业 有限公司	8,888,000.00	126, 466. 75	9, 014, 466. 75	10.54	1, 510, 218. 78
恩威医药股份有 限公司		8, 410, 402. 79	8, 410, 402. 79	9.84	420, 520. 14
海南红祥旗荣医 药科技有限公司	4, 380, 718. 43	3, 718, 712. 35	8, 099, 430. 78	9.47	680, 971. 13
山东新华制药股 份有限公司	4, 740, 000. 00	3, 258, 172. 12	7, 998, 172. 12	9.35	399, 908. 61
小计	20, 458, 718. 43	24, 088, 754. 01	44, 547, 472. 44	52.09	3, 562, 868. 66

3) 2022年12月31日



第 46 页 共 133 页

		账面余额		占应收账款和	应收账款坏账	
单位名称 应收账款	合同资产	小计	合同资产期末 余额合计数的 比例(%)	准备和合同资 产减值准备		
远大医药(中 国)有限公司		19, 664, 879. 49	19, 664, 879. 49	23.54	2, 171, 055. 38	
海南红祥旗荣医 药科技有限公司	3, 131, 754. 58	6, 469, 700. 12	9,601,454.70	11.50	480, 072. 73	
乐福思健康产业 股份公司		7, 563, 600. 00	7, 563, 600. 00	9.06	378, 180. 00	
上药东英(江 苏)药业有限公 司		7, 551, 350. 73	7, 551, 350. 73	9.04	377, 567. 54	
成都地奥九泓制 药厂		6, 014, 150. 94	6, 014, 150. 94	7.20	300, 707. 55	
小计	3, 131, 754. 58	47, 263, 681. 28	50, 395, 435. 86	60.34	3, 707, 583. 20	

4. 应收款项融资

(1) 明细情况

项目	2024.9.30	2023. 12. 31	2022. 12. 31
银行承兑汇票	2, 788, 501. 76	11, 161, 464. 68	5, 242, 912. 38
合 计	2, 788, 501. 76	11, 161, 464. 68	5, 242, 912. 38

(2) 减值准备计提情况

类别明细情况

	2024. 9. 30						
种类	成本		累计确认的信				
1T 大	今節	比例	金额	计提	账面价值		
	金额	(%)	金谼	比例 (%)			
按组合计提减值准备	2, 788, 501. 76	100.00			2, 788, 501. 76		
其中:银行承兑汇票	2, 788, 501. 76	100.00			2, 788, 501. 76		
合 计	2, 788, 501. 76	100.00			2, 788, 501. 76		

(续上表)



	2023. 12. 31						
种类	成本		累计确认的作				
	金额	比例 (%)	金额	计提	账面价值		
	並彻		- 並. 4火	比例 (%)			
按组合计提减值准备	11, 161, 464. 68	100.00			11, 161, 464. 68		
其中:银行承兑汇票	11, 161, 464. 68	100.00			11, 161, 464. 68		
合 计	11, 161, 464. 68	100.00			11, 161, 464. 68		

	2022. 12. 31							
种类	成本	ź.	累计确认的信					
1T 大	金额	比例(%)	金额	计提 比例 (%)	账面价值			
按组合计提减值准备	5, 242, 912. 38	100.00			5, 242, 912. 38			
其中:银行承兑汇票	5, 242, 912. 38	100.00			5, 242, 912. 38			
合 计	5, 242, 912. 38	100.00			5, 242, 912. 38			

(3) 公司已背书或贴现且在资产负债表日尚未到期的应收款项融资情况

项目	终止确认金额						
坝日	2024. 9. 30	2023.12.31	2022. 12. 31				
银行承兑汇票	4, 484, 507. 86	9, 444, 505. 09	5, 744, 656. 55				
小计	4, 484, 507. 86	9, 444, 505. 09	5, 744, 656. 55				

银行承兑汇票的承兑人是具有较高信用的商业银行,由其承兑的银行承兑汇票到期不获 支付的可能性较低,故公司将已背书或贴现的该等银行承兑汇票予以终止确认。但如果该等 票据到期不获支付,依据《票据法》之规定,公司仍将对持票人承担连带责任。

5. 预付款项

(1) 账龄分析

1) 明细情况

	2024. 9. 30			2023. 12. 31				
账龄	账面余额	比例 (%)	减值 准备	账面价值	账面余额	比例 (%)	减值 准备	账面价值
1 年以内	26, 222, 281. 36	96.10		26, 222, 281. 36	24, 559, 468. 15	98.50		24, 559, 468. 15
1-2 年	945, 940. 05	3.47		945, 940. 05	356, 414. 41	1.43		356, 414. 41
2-3 年	99, 143. 38	0.36		99, 143. 38	267.06			267.06

第 48 页 共 133 页



2024. 9. 30				2023. 12. 31				
账龄	账面余额	比例	减值	账面价值	账面余额	比例	减值	账面价值
		(%)	准备			(%)	准备	从山竹臣
3 年以上	17, 759. 21	0.07		17, 759. 21	17, 736. 20	0.07		17, 736. 20
合 计	27, 285, 124.00	100.00		27, 285, 124.00	24, 933, 885. 82	100.00		24, 933, 885. 82

		2022. 12. 31					
账龄	账面余额	比例 (%)	减值 准备	账面价值			
1 年以内	10, 645, 283. 92	99.41		10, 645, 283. 92			
1-2 年	46, 311. 28	0.43		46, 311. 28			
2-3 年	16, 527. 67	0.15		16, 527. 67			
3 年以上	1, 208. 53	0.01		1, 208. 53			
合 计	10, 709, 331. 40	100.00		10, 709, 331. 40			

2) 无账龄1年以上重要的预付款项。

(2) 预付款项金额前5名情况

1) 2024年9月30日

单位名称	账面余额	占预付款项余额 的比例(%)
北京舒曼德医药科技开发有限公司	7,025,346.43	25.75
辽宁康辰诺信医药科技有限公司	2, 132, 825.00	7.82
成都新华医院	1,832,000.00	6.71
长沙都正生物科技有限责任公司	1,591,200.00	5.83
北京法玛赛科医药科技有限公司	1,211,537.00	4.44
小计	13, 792, 908. 43	50.55

2) 2023 年 12 月 31 日

单位名称	账面余额	占预付款项余额 的比例(%)
万洋衡水制药有限公司	6, 964, 617. 71	27.93
复星医药(徐州)有限公司	1, 187, 846. 56	4.76
河南(郑州)中汇心血管病医院	1,050,180.00	4.21
上海方达生物技术有限公司	933, 996. 00	3.75

第 49 页 共 133 页



单位名称	账面余额	占预付款项余额 的比例(%)
浙江华润三九众益制药有限公司	790,000.00	3.17
小计	10, 926, 640. 27	43.82
3) 2022年12月31日		
单位名称	账面余额	占预付款项余额 的比例(%)
上海方达生物技术有限公司	1, 560, 485. 70	14.57
辽宁康辰诺信医药科技有限公司	1, 270, 750. 00	11.87
北京舒曼德医药科技开发有限公司	1, 233, 570.00	11.52
济南迪亚实业有限责任公司	944, 359. 92	8.82
阜新龙瑞药业有限责任公司	536, 880. 53	5.01
小计	5, 546, 046. 15	51.79

6. 其他应收款

(1) 明细情况

1) 款项性质分类情况

2024. 9. 30	2023. 12. 31	2022. 12. 31
2, 950, 222. 00	2, 902, 150. 00	692, 723. 00
1, 206, 073. 04	1, 356, 158. 11	926, 767. 28
171, 440. 52	6,940.00	
33, 988. 51		
4, 361, 724. 07	4, 265, 248. 11	1, 619, 490. 28
560, 474. 29	541, 924. 13	270, 676. 16
3, 801, 249. 78	3, 723, 323. 98	1, 348, 814. 12
2024. 9. 30	2023. 12. 31	2022. 12. 31
3, 661, 738. 51	3, 488, 331. 58	1, 093, 523. 28
133, 242. 00	251, 649. 53	143, 700. 00
204, 776. 56	143, 700. 00	62, 892.00
	2, 950, 222. 00 1, 206, 073. 04 171, 440. 52 33, 988. 51 4, 361, 724. 07 560, 474. 29 3, 801, 249. 78 2024. 9. 30 3, 661, 738. 51 133, 242. 00	2, 950, 222. 00 2, 902, 150. 00 1, 206, 073. 04 1, 356, 158. 11 171, 440. 52 6, 940. 00 33, 988. 51 4, 361, 724. 07 4, 361, 724. 07 4, 265, 248. 11 560, 474. 29 541, 924. 13 3, 801, 249. 78 3, 723, 323. 98 2024. 9. 30 2023. 12. 31 3, 661, 738. 51 3, 488, 331. 58 133, 242. 00 251, 649. 53

第 50 页 共 133 页



3-4 年		62, 192. 00	256, 192. 00
4-5年	296, 684. 00	256, 192. 00	42, 583.00
5年以上	65, 283. 00	63, 183. 00	20, 600. 00
账面余额合计	4, 361, 724. 07	4, 265, 248. 11	1, 619, 490. 28
减:坏账准备	560, 474. 29	541, 924. 13	270, 676. 16
账面价值合计	3, 801, 249. 78	3, 723, 323. 98	1, 348, 814. 12

(2) 坏账准备计提情况

1) 类别明细情况

	2024. 9. 30				
种类	账面余额		坏账准	备	
11 ×	金额	比例	金额	计提比例	账面价值
	並初	(%)	立初	(%)	
单项计提坏账准备					
按组合计提坏账准备	4, 361, 724. 07	100.00	560, 474. 29	12.85	3, 801, 249. 78
合 计	4, 361, 724. 07	100.00	560, 474. 29	12.85	3, 801, 249. 78

(续上表)

	2023. 12. 31				
种类	账面余额		坏账准备		
11 天	金额	比例	金额	计提比例	账面价值
	玉谼	(%)	<u></u> 壶 积	(%)	
单项计提坏账准备					
按组合计提坏账准备	4, 265, 248. 11	100.00	541, 924. 13	12.71	3, 723, 323. 98
合 计	4, 265, 248. 11	100.00	541, 924. 13	12.71	3, 723, 323. 98

(续上表)

	2022. 12. 31				
种类	账面余额		坏账准备		
	金额	比例	金额	计提比例	账面价值
	立初	(%)	並砌	(%)	
单项计提坏账准备					
按组合计提坏账准备	1, 619, 490. 28	100.00	270, 676. 16	16.71	1, 348, 814. 12
合 计	1, 619, 490. 28	100.00	270, 676. 16	16.71	1, 348, 814. 12

2) 采用组合计提坏账准备的其他应收款

第 51 页 共 133 页



		2024. 9. 30			2023. 12. 31	
组合名称	账面余额	坏账准备	计提比例 (%)	账面余额	坏账准备	计提比例 (%)
账龄组合	4, 361, 724. 07	560, 474. 29	12.85	4, 265, 248. 11	541, 924. 13	12.71
其中:1年以内	3, 661, 738. 51	183, 086. 92	5.00	3, 488, 331. 58	174, 416. 58	5.00
1-2 年	133, 242. 00	13, 324. 20	10.00	251, 649. 53	25, 164. 95	10.00
2-3 年	204, 776. 56	61, 432. 97	30.00	143, 700. 00	43, 110. 00	30.00
3-4 年				62, 192. 00	31,096.00	50.00
4-5年	296, 684. 00	237, 347. 20	80.00	256, 192. 00	204, 953. 60	80.00
5年以上	65, 283. 00	65,283.00	100.00	63, 183. 00	63, 183. 00	100.00
小计	4, 361, 724. 07	560, 474. 29	12.85	4, 265, 248. 11	541, 924. 13	12.71
(续上表)					<u> </u>	
		2022.12.31				
组合名称	账面余额	坏账准备	计提比依 (%)	51]		
账龄组合	1,619,490.28	270, 676.	16 16.7	71		
其中:1年以内	1,093,523.28	54,676.1	.6 5.0	00		
1-2 年	143, 700. 00	14, 370. (00 10.0	00		
2-3 年	62, 892.00	18,867.6	30. 0	00		
3-4 年	256, 192. 00	128,096.0	00 50.0	00		
4-5 年	42, 583.00	34,066.4	ł0 80. (00		
5年以上	20,600.00	20,600.0	00 100.0	00		
小计	1, 619, 490. 28	270, 676.	16 16.7	71		
(3) 坏账准备	安动情况			-		
1) 2024年1-	-9月					

	第一阶段	第二阶段	第三阶段	
项目	未来 12 个月 预期信用损失	整个存续期预期 信用损失(未发 生信用减值)	整个存续期预 期信用损失 (已发生信用 减值)	合 计
期初数	174, 416. 58	25, 164. 95	342, 342. 60	541, 924. 13
期初数在本期				

第 52 页 共 133 页



	第一阶段	第二阶段	第三阶段	
项目	未来 12 个月 预期信用损失	整个存续期预期 信用损失(未发 生信用减值)	整个存续期预 期信用损失 (已发生信用 减值)	合 计
转入第二阶段	-6,662.10	6,662.10		
转入第三阶段		-20, 477. 66	20, 477. 66	
转回第二阶段				
转回第一阶段				
本期计提	15, 332. 44	1, 974. 81	1, 242. 91	18, 550. 16
本期收回或转回				
本期核销				
其他变动				
期末数	183, 086. 92	13, 324. 20	364, 063. 17	560, 474. 29
期末坏账准备计 提比例(%)	5.00	10.00	64.24	12.85

各阶段划分依据:

第一阶段:初始确认后信用风险未显著增加;第二阶段:初始确认后信用风险显著增加 但尚未发生信用减值;第三阶段:初始确认后信用风险已发生减值。(下同)

2) 2023 年度

	第一阶段	第二阶段	第三阶段	
项目	未来 12 个月 预期信用损失	整个存续期预期 信用损失(未发 生信用减值)	整个存续期预 期信用损失 (已发生信用 减值)	合 计
期初数	54, 676. 16	14, 370. 00	201, 630. 00	270, 676. 16
期初数在本期				
一转入第二阶段	-12, 582. 48	12, 582. 48		
一转入第三阶段		-14, 370.00	14, 370. 00	
转回第二阶段				
转回第一阶段				
本期计提	132, 322. 90	12, 582. 47	126, 342. 60	271, 247. 97
本期收回或转回				

第 53 页 共 133 页



	第一阶段	第二阶段	第三阶段	
项目	未来 12 个月 预期信用损失	整个存续期预期 信用损失(未发 生信用减值)	整个存续期预 期信用损失 (已发生信用 减值)	合 计
本期核销				
其他变动				
期末数	174, 416. 58	25, 164. 95	342, 342. 60	541, 924. 13
期末坏账准备计 提比例(%)	5.00	10.00	65.17	12.71

3) 2022 年度

	第一阶段	第二阶段	第三阶段	
项目	未来 12 个月 预期信用损失	整个存续期预期 信用损失(未发 生信用减值)	整个存续期预 期信用损失 (已发生信用 减值)	合 计
期初数	36, 756. 92	6, 289. 20	121, 032. 00	164, 078. 12
期初数在本期				
一转入第二阶段	-7, 185.00	7, 185. 00		
一转入第三阶段		-6, 289. 20	6, 289. 20	
一转回第二阶段				
一转回第一阶段				
本期计提	25, 104. 24	7, 185. 00	74, 308. 80	106, 598. 04
本期收回或转回				
本期核销				
其他变动				
期末数	54, 676. 16	14, 370. 00	201, 630. 00	270, 676. 16
期末坏账准备计 提比例(%)	5.00	10.00	52.75	16.71

(4) 报告期无实际核销的其他应收款。

(5) 其他应收款金额前5名情况

1) 2024年9月30日

单位名称 款项性质	账面余额	账龄	占其他应收 款余额的比	坏账准备
-----------	------	----	----------------	------

第 54 页 共 133 页



	1				
				例(%)	
山东丽山细 胞医学发展 有限公司	押金及保证 金	2,000,000.00	1年以内	45.85	100, 000. 00
		88, 987. 00	1年以内		4, 449. 35
这事冲亚今		81, 143. 00	1-2 年		8, 114. 30
济南迪亚实 业有限责任	押金及保证 金	203, 314. 00	2-3 年	16.44	60, 994. 20
公司		295, 884. 00	4-5 年	-	236, 707. 20
		47, 833.00	5年以上		47, 833.00
中大国信工 程管理有限 公司	押金及保证 金	82, 950. 00	1年以内	1.90	4, 147. 50
济南成家商 业运营有限 公司	押金及保证 金	79, 762. 00	1年以内	1.83	3, 988. 10
华北制药股 份有限公司	押金及保证 金	50,000.00	1-2年	1.15	5,000.00
小计		2, 929, 873. 00		67.17	471, 233. 65

2) 2023 年 12 月 31 日

单位名称	款项性质	账面余额	账龄	占其他应收款 余额的比例 (%)	坏账准备
山东丽山细 胞医学发展 有限公司	押金及保证 金	2,000,000.00	1年以内	46.89	100, 000. 00
		132, 427. 00	1年以内		6,621.35
		249, 257. 00	1-2年		24, 925. 70
济南迪亚实 业有限责任	押金及保证	35, 200. 00	2-3年	17.70	10, 560. 00
业有限页任 公司	金	41, 792. 00	3-4年		20, 896. 00
		254, 192. 00	4-5年		203, 353. 60
		42, 133. 00	5年以上		42, 133. 00
山东华显安	应收新社参	133, 086. 66	1年以内	5.66	6, 654. 33
装建设有限 公司	应收暂付款	108, 500. 00	2-3年	5.00	32, 550. 00

第 55 页 共 133 页



单位名称	款项性质	账面余额	账龄	占其他应收款 余额的比例 (%)	坏账准备
华北制药股 份有限公司	押金及保证 金	50,000.00	1年以内	1.17	2, 500.00
济南众盈商 业运营管理 有限公司	押金及保证 金	40, 100. 00	1年以内	0.94	2,005.00
小计		3,086,687.66		72.36	452, 198. 98
3)2022年	三12月31日			·	
单位名称	款项性质	账面余额	账龄	占其他应收款 余额的比例 (%)	坏账准备
		249, 257. 00	1年以内	3, 520 38. 44 12, 53 127, 090	12, 462. 85
	押全及保证	35, 200. 00	1-2年		3, 520. 00
济南迪亚实		41, 792.00	2-3 年		12, 537. 60
业有限责任 公司	金	254, 192. 00	3-4 年		127,096.00
		41, 533.00	4-5年		33, 226. 40
		600.00	5年以上		600.00
山东华显安 装建设有限 公司	应收暂付款	108, 500. 00	1-2 年	6. 70	10, 850. 00
武海燕	押金及保证	20, 300. 00	2-3年	1.60	6,090.00
民何兆	金	5,600.00	5年以上	1.00	5,600.00
济南齐帜房 地产有限公 司	押金及保证 金	25,000.00	1年以内	1.54	1,250.00
山东海通达 办公设备有 限公司	押金及保证 金	6,000.00	5年以上	0.37	6,000.00
小计		787, 974. 00		48.65	219, 232. 85

- 7. 存货
- (1) 明细情况



第 56 页 共 133 页

项目		2024. 9. 30		2023. 12. 31		
坝 日	账面余额	跌价准备	账面价值	账面余额	跌价准备	账面价值
原材料	21, 328, 704. 88		21, 328, 704. 88	24, 031, 767. 03		24, 031, 767. 03
库存商品	30, 809, 841. 27	1, 205, 948. 92	29, 603, 892. 35	21, 695, 873. 17	629, 809. 82	21, 066, 063. 35
合同履约成本	5,051,244.96		5, 051, 244. 96	3, 319, 280. 96		3, 319, 280. 96
在产品	3, 726, 699. 29		3, 726, 699. 29	6, 320, 139. 86		6, 320, 139. 86
周转材料	1, 831, 196. 27		1, 831, 196. 27	459, 602. 02		459, 602. 02
发出商品	264, 083. 73		264, 083. 73	1, 789, 686. 71		1, 789, 686. 71
合 计	63, 011, 770. 40	1, 205, 948. 92	61, 805, 821. 48	57, 616, 349. 75	629, 809. 82	56, 986, 539. 93

项目	2022. 12. 31					
坝 日	账面余额	跌价准备	账面价值			
原材料	29, 322, 627. 11		29, 322, 627. 11			
库存商品	15, 383, 016. 06	383, 893. 92	14, 999, 122. 14			
合同履约成本	2, 052, 288. 94		2, 052, 288. 94			
在产品	4, 141, 847. 25		4, 141, 847. 25			
周转材料	441, 108. 92		441, 108. 92			
发出商品	520, 293. 60		520, 293. 60			
合 计	51,861,181.88	383, 893. 92	51, 477, 287. 96			

(2) 存货跌价准备及合同履约成本减值准备

1) 明细情况

① 2024年1-9月

项目	期初数	本期增加		本期减少		期末数
	刑们致	计提	其他	转回或转销	其他	刑不致
库存商品	629, 809. 82	1,051,569.90		475, 430. 80		1,205,948.92
合同履约成本						
合 计	629, 809. 82	1,051,569.90		475, 430. 80		1,205,948.92

② 2023 年度



项目期初数		本期增加		本期减少		期末数
项目	刑们致	计提	其他	转回或转销	其他	
库存商品	383, 893. 92	580, 264. 65		334, 348. 75		629,809.82
合同履约成本						
合 计	383, 893. 92	580, 264. 65		334, 348. 75		629,809.82

③2022年度

	相力形	本期增加]	本期减少		加士粉
项目	期初数	计提	其他	转回或转销	其他	期末数
库存商品	160, 714. 97	364, 601. 65		141, 422. 70		383, 893. 92
合同履约成本	388, 948. 44			388, 948. 44		
合 计	549, 663. 41	364, 601. 65		530, 371. 14		383, 893. 92

2) 确定可变现净值的具体依据、报告期转回或转销存货跌价准备的原因

项目	确定可变现净值	转回存货跌价	转销存货跌价
	的具体依据	准备的原因	准备的原因
库存商品/ 合同履约成 本	相关产成品/项目估计售价减 去至完工估计将要发生的成 本、估计的销售费用以及相关 税费后的金额确定可变现净值	以前期间计提了存 货跌价准备的存货 可变现净值上升	本期将已计提存货 跌价准备的存货耗 用/售出

(3) 合同履约成本

1) 2024年1-9月

项目	期初数	本期增加	本期摊销	本期计提减值	期末数
项目研发 成本	3, 319, 280. 96	4, 456, 993. 53	2, 725, 029. 53		5,051,244.96
小计	3, 319, 280. 96	4, 456, 993. 53	2, 725, 029. 53		5,051,244.96

2) 2023 年度

项目	期初数	本期增加	本期摊销	本期计提减值	期末数
项目研发 成本	2, 052, 288. 94	5,049,488.90	3, 782, 496. 88		3, 319, 280. 96
小计	2, 052, 288. 94	5, 049, 488. 90	3, 782, 496. 88		3, 319, 280. 96

3) 2022 年度

项目	期初数	本期增加	本期摊销	本期计提减值	期末数
项目研发 成本	5, 857, 756. 10	1,664,973.92	5, 470, 441. 08		2, 052, 288. 94
小计	5, 857, 756. 10	1,664,973.92	5, 470, 441. 08		2,052,288.94



8. 合同资产

(1) 明细情况

项目	2024. 9. 30			2023. 12. 31		
坝 日	账面余额	减值准备	账面价值	账面余额	减值准备	账面价值
已履约未 结算资产	44, 493, 524. 18	2, 982, 461. 52	41, 511, 062. 66	42, 896, 159. 10	2, 583, 433. 28	40, 312, 725. 82
合 计	44, 493, 524. 18	2, 982, 461. 52	41, 511, 062. 66	42, 896, 159. 10	2, 583, 433. 28	40, 312, 725. 82

(续上表)

项目	2022. 12. 31				
坝 日	账面余额	减值准备	账面价值		
已履约未 结算资产	61, 416, 937. 01	4, 536, 739. 54	56, 880, 197. 47		
合 计	61, 416, 937. 01	4, 536, 739. 54	56, 880, 197. 47		

(2) 减值准备计提情况

1) 类别明细情况

	2024. 9. 30					
种类	账面余额		减值准备			
	金额	比例	金额	计提	账面价值	
	金砌	(%)	並砌	比例 (%)		
单项计提减值准备						
按组合计提减值准备	44, 493, 524. 18	100.00	2, 982, 461. 52	6.70	41, 511, 062. 66	
合 计	44, 493, 524. 18	100.00	2, 982, 461. 52	6.70	41, 511, 062. 66	

(续上表)

	2023. 12. 31						
种类	账面余额		减值准备				
	金额	比例	金额	计提	账面价值		
		(%)	並似	比例 (%)			
单项计提减值准备							
按组合计提减值准备	42, 896, 159. 10	100.00	2, 583, 433. 28	6.02	40, 312, 725. 82		
合 计	42, 896, 159. 10	100.00	2, 583, 433. 28	6.02	40, 312, 725. 82		

(续上表)



	2022. 12. 31					
种类	账面余额		减值准备			
	金额	比例	金额	计提	账面价值	
		(%)	立砍	比例 (%)		
单项计提减值准备						
按组合计提减值准备	61, 416, 937. 01	100.00	4, 536, 739. 54	7.39	56, 880, 197. 47	
合 计	61, 416, 937. 01	100.00	4, 536, 739. 54	7.39	56, 880, 197. 47	

2) 采用组合计提减值准备的合同资产

项目	2024. 9. 30				
项目	账面余额	减值准备	计提比例(%)		
账龄组合	44, 493, 524. 18	2, 982, 461. 52	6.70		
小计	44, 493, 524. 18	2, 982, 461. 52	6.70		

(续上表)

而日	2023. 12. 31				
项目	账面余额	减值准备	计提比例(%)		
账龄组合	42, 896, 159. 10	2, 583, 433. 28	6.02		
小计	42, 896, 159. 10	2, 583, 433. 28	6.02		

(续上表)

丙 日	2022. 12. 31				
项目	账面余额	减值准备	计提比例(%)		
账龄组合	61, 416, 937. 01	4, 536, 739. 54	7.39		
小计	61, 416, 937. 01	4, 536, 739. 54	7.39		

3) 减值准备变动情况

① 2024年1-9月

项目	期初数	计提	收回或	转销/	其他	期末数
	11 DE	转回	核销	共祀		
单项计提减						
值准备						
按组合计提	2, 583, 433. 28	399, 028. 24				2, 982, 461. 52
减值准备	2, 303, 433, 20	339, 020, 24				2, 902, 401. 52
合 计	2, 583, 433. 28	399, 028. 24				2, 982, 461. 52
			•	•	•	•

② 2023 年度

项 目 期初数	本期变动金额	期末数
---------	--------	-----

第 60 页 共 133 页



		计提	收回或转 回	转销/ 核销	其他	
单项计提减 值准备						
按组合计提 减值准备	4, 536, 739. 54	-1, 953, 306. 26				2, 583, 433. 28
合 计	4, 536, 739. 54	-1, 953, 306. 26				2, 583, 433. 28

③ 2022 年度

项目	期初数	计提	收回或 转回	转销/核 销	其他	期末数
单项计提减值 准备						
按组合计提减 值准备	2, 679, 924. 08	1, 856, 815. 46				4, 536, 739. 54
合 计	2, 679, 924. 08	1, 856, 815. 46				4, 536, 739. 54

9. 其他流动资产

	2024. 9. 30			2023. 12. 31		
项目	账面余额	减值 准备	账面价值	账面余额	减值 准备	账面价值
待抵扣进项税额	1,831,918.56		1, 831, 918. 56	277, 041. 05		277, 041. 05
预缴企业所得税	761, 715. 21		761, 715. 21	801, 472. 33		801, 472. 33
合 计	2, 593, 633. 77		2, 593, 633. 77	1,078,513.38		1,078,513.38

(续上表)

	2022. 12. 31				
项目	账面余额	减值 准备	账面价值		
待抵扣进项税额	3, 654, 554. 67		3, 654, 554. 67		
预缴企业所得税	2, 795, 532. 61		2, 795, 532. 61		
合 计	6, 450, 087. 28		6,450,087.28		

10. 长期应收款

(1) 明细情况



第 61 页 共 133 页

项目		2024. 9. 30			2023. 12. 31		
坝日	账面余额	坏账准备	账面价值	账面余额	坏账准备	账面价值	
分期收款提	24,000,000.00	1,900,000.00	22, 100, 000. 00	25,000,000.00	1,400,000.00	23,600,000.00	
供服务	21,000,000.00	1, 000, 000. 00	22, 100, 000. 00	20,000,000.00	1, 100, 000. 00	20,000,000.00	
其中: 未实	1,864,841.37		1,864,841.37	1, 745, 987. 53		1, 745, 987. 53	
现融资收益	1,001,011.01		1,001,011.01	1, 110, 001.00		1, 110, 001.00	
合 计	22, 135, 158. 63	1,900,000.00	20, 235, 158. 63	23, 254, 012. 47	1,400,000.00	21, 854, 012. 47	

项目	2022. 12. 31				
坝 日	账面余额	坏账准备	账面价值		
分期收款提 供服务	7,000,000.00	350, 000. 00	6, 650, 000. 00		
其中:未实 现融资收益	386, 830. 41		386, 830. 41		
合 计	6, 613, 169. 59	350, 000. 00	6, 263, 169. 59		

(2) 坏账准备计提情况

1) 类别明细情况

		2024. 9. 30						
种类	账面余额		坏账准备					
TT 天	金额	比例	金额	计提	账面价值			
	立初	(%)		比例 (%)				
单项计提坏账准备								
按组合计提坏账准备	24,000,000.00	100.00	1,900,000.00	7.92	22, 100, 000. 00			
合 计	24,000,000.00	100.00	1,900,000.00	7.92	22,100,000.00			

(续上表)

	2023. 12. 31					
种类	账面余额		坏账准备			
11 ×	金额	比例	金额	计提	账面价值	
	立积	(%)	並似	比例 (%)		
单项计提坏账准备						
按组合计提坏账准备	25,000,000.00	100.00	1, 400, 000. 00	5.60	23,600,000.00	
合 计	25,000,000.00	100.00	1, 400, 000. 00	5.60	23,600,000.00	

(续上表)

种类	2022. 12. 31				
种 关	账面余额	坏账准备	账面价值		



	金额	比例 (%)	金额	计提 比例 (%)	
单项计提坏账准备					
按组合计提坏账准备	7,000,000.00	100.00	350, 000. 00	5.00	6,650,000.00
合 计	7,000,000.00	100.00	350, 000. 00	5.00	6,650,000.00
2) 采用组合计提坏账准备的长期应收款					

项目	2024. 9. 30				
坝日	账面余额	坏账准备	计提比例(%)		
内部信用评级组合	24, 000, 000. 00	1,900,000.00	7.92		
小计	24, 000, 000. 00	1,900,000.00	7.92		

项目	2023. 12. 31				
	账面余额	坏账准备	计提比例(%)		
内部信用评级组合	25, 000, 000. 00	1, 400, 000. 00	5.60		
小计	25,000,000.00	1,400,000.00	5.60		

(续上表)

项目	2022. 12. 31					
项 目	账面余额	坏账准备	计提比例(%)			
内部信用评级组合	7,000,000.00	350, 000. 00	5.00			
小计	7,000,000.00	350,000.00	5.00			

(3) 坏账准备变动情况

1) 2024年1-9月

项目	期初数	计提	收回或转 回	核销	其他	期末数
单项计提坏						
账准备						
按组合计提 坏账准备	1,400,000.00	500, 000. 00				1,900,000.00
合 计	1,400,000.00	500,000.00				1,900,000.00

2) 2023 年度



项目	期初数	计提	收回或转	核销	其他	期末数
		口促	□	恢明	共祀	
单项计提坏账						
准备						
按组合计提坏	350, 000. 00	1, 100, 000. 00	50,000.00			1,400,000.00
账准备	330, 000. 00	1, 100, 000. 00	50,000.00			1,400,000.00
合 计	350, 000. 00	1, 100, 000. 00	50,000.00			1,400,000.00

3) 2022 年度

项 目 期初数	计提	收回或转 回	核销	其他	期末数	
单项计提坏						
账准备						
按组合计提		350,000.00				350,000.00
坏账准备		550,000.00				550, 000. 00
合 计		350,000.00				350, 000. 00

- 11. 固定资产
- (1) 明细情况
- 1) 2024年1-9月

项目	房屋及建筑物	通用设备	专用设备	运输工具	其他设备	合 计
账面原值						
期初数	137, 466, 786. 59	47, 489, 281. 76	129, 786, 215. 93	3, 630, 787. 49	13, 326, 001. 25	331, 699, 073. 02
本期增加 金额	2, 392, 044. 91	2, 353, 932. 97	24, 118, 943. 79		60, 113. 56	28, 925, 035. 23
1) 购置	2, 392, 044. 91	2, 353, 932. 97	20, 653, 811. 07		60, 113. 56	25, 459, 902. 51
2) 在建 工程转入			3, 465, 132. 72			3, 465, 132. 72
本期减少 金额		661, 141. 53	386, 525. 00		24,066.90	1, 071, 733. 43
 1) 处置 或报废 		661, 141. 53	386, 525. 00		24,066.90	1, 071, 733. 43
期末数	139, 858, 831. 50	49, 182, 073. 20	153, 518, 634. 72	3, 630, 787. 49	13, 362, 047. 91	359, 552, 374. 82
累计折旧						
期初数	34, 169, 392. 10	37, 227, 488. 42	52, 192, 458. 84	2, 401, 043. 96	9, 211, 292. 35	135, 201, 675. 67



项目	房屋及建筑物	通用设备	专用设备	运输工具	其他设备	合 计
本期增加 金额	5, 457, 739. 45	2, 135, 287. 68	11, 679, 280. 51	246, 273. 51	1, 025, 982. 11	20, 544, 563. 26
1) 计提	5, 457, 739. 45	2, 135, 287. 68	11, 679, 280. 51	246, 273. 51	1,025,982.11	20, 544, 563. 26
本期减少 金额		605, 788. 93	367, 198. 75		22, 111. 96	995, 099. 64
 1) 处置 或报废 		605, 788. 93	367, 198. 75		22, 111. 96	995, 099. 64
期末数	39, 627, 131. 55	38, 756, 987. 17	63, 504, 540. 60	2, 647, 317. 47	10, 215, 162. 50	154, 751, 139. 29
账面价值						
期末账面 价值	100, 231, 699. 95	10, 425, 086. 03	90, 014, 094. 12	983, 470. 02	3, 146, 885. 41	204, 801, 235. 53
期初账面 价值	103, 297, 394. 49	10, 261, 793. 34	77, 593, 757. 09	1, 229, 743. 53	4, 114, 708. 90	196, 497, 397. 35
	2) 2023 年度					
项目	房屋及建筑物	通用设备	专用设备	运输工具	其他设备	合 计
账面原值						
期初数	132, 548, 629. 05	44, 213, 937. 35	99, 380, 194. 14	2, 785, 405. 12	10, 707, 663. 11	289, 635, 828. 77
本期增加 金额	11, 790, 502. 75	3, 526, 030. 87	32, 303, 208. 61	1, 224, 514. 14	2, 821, 303. 51	51, 665, 559. 88
1) 购置	412, 604. 56	3, 526, 030. 87	21, 390, 251. 99	1, 224, 514. 14	2, 821, 303. 51	29, 374, 705. 07
2)在建 工程转入	11, 377, 898. 19		10, 912, 956. 62			22, 290, 854. 81
本期减少 金额	6, 872, 345. 21	250, 686. 46	1, 897, 186. 82	379, 131. 77	202, 965. 37	9, 602, 315. 63
 1) 处置 或报废 	1,674.80	250, 686. 46	1, 897, 186. 82	379, 131. 77	202, 965. 37	2, 731, 645. 22
2)转入 在建工程	6, 870, 670. 41					6, 870, 670. 41
期末数	137, 466, 786. 59	47, 489, 281. 76	129, 786, 215. 93	3, 630, 787. 49	13, 326, 001. 25	331, 699, 073. 02
累计折旧						
期初数	30, 193, 019. 90	34, 963, 942. 70	40, 657, 429. 24	2, 543, 015. 32	7, 886, 565. 23	116, 243, 972. 39
本期增加 金额	6, 599, 354. 78	2, 478, 221. 54	13, 027, 172. 91	218, 203. 82	1, 516, 382. 27	23, 839, 335. 32
1) 计提	6, 599, 354. 78	2, 478, 221. 54	13, 027, 172. 91	218, 203. 82	1, 516, 382. 27	23, 839, 335. 32
本期减少 金额	2, 622, 982. 58	214, 675. 82	1, 492, 143. 31	360, 175. 18	191, 655. 15	4, 881, 632. 04

第 65 页 共 133 页



项目	房屋及建筑物	通用设备	专用设备	运输工具	其他设备	合 计
 1) 处置 或报废 	719.26	214, 675. 82	1, 492, 143. 31	360, 175. 18	191, 655. 15	2, 259, 368. 72
2)转入 在建工程	2, 622, 263. 32					2, 622, 263. 32
期末数	34, 169, 392. 10	37, 227, 488. 42	52, 192, 458. 84	2, 401, 043. 96	9, 211, 292. 35	135, 201, 675. 67
账面价值						
期末账面 价值	103, 297, 394. 49	10, 261, 793. 34	77, 593, 757. 09	1, 229, 743. 53	4, 114, 708. 90	196, 497, 397. 35
期初账面 价值	102, 355, 609. 15	9, 249, 994. 65	58,722,764.90	242, 389. 80	2, 821, 097. 88	173, 391, 856. 38
	3) 2022 年度					
项目	房屋及建筑物	通用设备	专用设备	运输工具	其他设备	合 计
账面原值						
期初数	110, 643, 930. 22	41, 908, 866. 93	81, 656, 508. 90	2, 710, 891. 85	9, 024, 419. 98	245, 944, 617. 88
本期增加 金额	24, 165, 748. 91	2, 995, 333. 11	18, 376, 599. 41	74, 513. 27	1, 724, 226. 43	47, 336, 421. 13
1) 购置		2, 947, 545. 50	17, 753, 913. 69	74, 513. 27	1, 724, 226. 43	22, 500, 198. 89
2) 在建 工程转入	24, 165, 748. 91	47, 787.61	622, 685. 72			24, 836, 222. 24
本期减少 金额	2, 261, 050. 08	690, 262. 69	652, 914. 17		40, 983. 30	3, 645, 210. 24
 1) 处置 或报废 		690, 262. 69	652, 914. 17		40, 983. 30	1, 384, 160. 16
2) 转入 在建工程	2, 261, 050. 08					2, 261, 050. 08
期末数	132, 548, 629. 05	44, 213, 937. 35	99, 380, 194. 14	2, 785, 405. 12	10, 707, 663. 11	289, 635, 828. 77
累计折旧						
期初数	25, 526, 212. 88	30, 705, 489. 88	31, 681, 106. 23	2, 495, 361. 41	6,931,682.71	97, 339, 853. 11
本期增加 金额	5, 494, 187. 64	4, 914, 202. 36	9, 469, 844. 26	47, 653. 91	993, 816. 65	20, 919, 704. 82
1) 计提	5, 494, 187. 64	4, 914, 202. 36	9, 469, 844. 26	47, 653. 91	993, 816. 65	20, 919, 704. 82
本期减少 金额	827, 380. 62	655, 749. 54	493, 521. 25		38, 934. 13	2, 015, 585. 54
 1) 处置 或报废 		655, 749. 54	493, 521. 25		38, 934. 13	1, 188, 204. 92
2) 转入	827, 380. 62					827, 380. 62





项目	房屋及建筑物	通用设备	专用设备	运输工具	其他设备	合 计
在建工程						
期末数	30, 193, 019. 90	34, 963, 942. 70	40, 657, 429. 24	2, 543, 015. 32	7, 886, 565. 23	116, 243, 972. 39
账面						
价值						
期末账面 价值	102, 355, 609. 15	9, 249, 994. 65	58,722,764.90	242, 389. 80	2, 821, 097. 88	173, 391, 856. 38
期初账面 价值	85, 117, 717. 34	11, 203, 377. 05	49, 975, 402. 67	215, 530. 44	2,092,737.27	148, 604, 764. 77

(2) 经营租出固定资产

项目	账面价值						
项目	2024. 9. 30	2023. 12. 31	2022. 12. 31				
房屋及建筑物	267, 326. 75	289, 232. 23	318, 737. 80				
小计	267, 326. 75	289, 232. 23	318, 737. 80				

(3) 未办妥产权证书的固定资产的情况

项目	账面价值	未办妥产权证书原因
食堂宿舍	17, 538, 998. 42	正在办理中
小计	17, 538, 998. 42	

12. 在建工程

(1) 明细情况

	2	2024. 9. 30			2023. 12. 31		
项目	账面余额	减值 准备	账面价值	账面余额	减值 准备	账面价值	
综合仓库建设工 程	33, 187, 850. 24		33, 187, 850. 24	15, 853, 070. 15		15, 853, 070. 15	
智能化数字车间	1, 781, 759. 91		1, 781, 759. 91	1, 714, 909. 42		1, 714, 909. 42	
待安装设备	509,060.00		509,060.00	3, 212, 389. 36		3, 212, 389. 36	
合 计	35, 478, 670. 15		35, 478, 670. 15	20, 780, 368. 93		20, 780, 368. 93	

(续上表)

	2022. 12. 31				
项目	账面余额	减值 准备	账面价值		

第 67 页 共 133 页



综合仓库建设工 程		
智能化数字车间	1, 650, 943. 38	1, 650, 943. 38
待安装设备	398, 230. 09	398, 230. 09
合 计	2, 049, 173. 47	2, 049, 173. 47

(2)重要在建工程项目报告期变动情况

1) 2024年1-9月

工程名称	预算数 (万元)	期初数	本期增加	转入固定资产	其他减少	期末数
综合仓库建设工程	5, 210. 00	15, 853, 070. 15	17, 334, 780. 09			33, 187, 850. 24
智能化数字车间	21, 838.00	1, 714, 909. 42	66, 850. 49			1, 781, 759. 91
待安装设备		3, 212, 389. 36	761, 803. 36	3, 465, 132. 72		509,060.00
小计		20, 780, 368. 93	18, 163, 433. 94	3, 465, 132. 72		35, 478, 670. 15

(续上表)

工程名称	工程累计 投入占预 算比例 (%)	工程进度 (%)	利息资本 化累计金额	本期利息 资本化金额	本期利息资 本化率(%)	资金来源
综合仓库建设工程	63.70	65.00				自筹
智能化数字车间	0.82	0.50				自筹
待安装设备						自筹
小计						

2) 2023 年度

工程名称	预算数 (万元)	期初数	本期增加	转入固定资产	其他 减少	期末数
原料二车间建设工程	1,000.00		9, 981, 135. 37	9, 981, 135. 37		
综合仓库建设工程	5, 210. 00		15, 853, 070. 15			15, 853, 070. 15
智能化数字车间	21, 838.00	1,650,943.38	63,966.04			1, 714, 909. 42
待安装设备		398, 230. 09	13, 727, 115. 89	10, 912, 956. 62		3, 212, 389. 36
其他零星工程			1, 396, 762. 82	1, 396, 762. 82		
小计		2, 049, 173. 47	41,022,050.27	22, 290, 854. 81		20, 780, 368. 93

(续上表)



工程名称	工程累计 投入占预 算比例 (%)	工程进度 (%)	利息资本 化累计金额	本期利息 资本化金额	本期利息资 本化率(%)	资金来源
原料二车间建设工程	99.81	100.00				自筹
综合仓库建设工程	30.43	30.00				自筹
智能化数字车间	0.79	0.50				自筹
待安装设备						自筹
其他零星工程						自筹
小计						

3) 2022 年度

工程名称	预算数 (万元)	期初数	本期增加	转入固定资产	其他减少	期末数
智能化数字车间	21, 838.00		1, 650, 943. 38			1, 650, 943. 38
待安装设备		1, 059, 529. 11	9, 174. 31	670, 473. 33		398, 230. 09
制剂车间建设工程	440.00	3, 808, 722. 07	559, 461. 68	4, 368, 183. 75		
食堂宿舍建设工程	2,000.00	84, 386. 78	19, 713, 178. 38	19, 797, 565. 16		
其他零星工程		188, 679. 25			188, 679. 25	
小计		5, 141, 317. 21	21,932,757.75	24, 836, 222. 24	188, 679. 25	2,049,173.47

(续上表)

工程名称	工程累计 投入占预 算比例 (%)	工程进度 (%)	利息资本 化累计金额	本期利息 资本化金额	本期利息资 本化率(%)	资金来源
智能化数字车间	0.76	0.05				自筹
待安装设备						自筹
制剂车间建设工程	99.28	100.00				自筹
食堂宿舍建设工程	98.99	100.00				自筹
其他零星工程						自筹
小计						

13. 使用权资产



第 69 页 共 133 页

(1) 2024年1-9月

	1 1	
项目	房屋及建筑物	合 计
账面原值		
期初数	13, 305, 294. 28	13, 305, 294. 28
本期增加金额		
1) 租入		
本期减少金额		
1) 处置		
期末数	13, 305, 294. 28	13, 305, 294. 28
累计折旧		
期初数	8, 940, 175. 30	8,940,175.30
本期增加金额	3, 020, 479. 83	3, 020, 479. 83
1) 计提	3, 020, 479. 83	3, 020, 479. 83
本期减少金额		
1) 处置		
期末数	11, 960, 655. 13	11, 960, 655. 13
账面价值		
期末账面价值	1, 344, 639. 15	1, 344, 639. 15
期初账面价值	4, 365, 118. 98	4, 365, 118. 98
(2) 2023 年度	· · · · ·	
项目	房屋及建筑物	合 计
账面原值		
期初数	11, 914, 539. 98	11, 914, 539. 98
本期增加金额	1, 390, 754. 30	1, 390, 754. 30
1) 租入	1, 390, 754. 30	1, 390, 754. 30
本期减少金额		
1) 处置		
期末数	13, 305, 294. 28	13, 305, 294. 28
累计折旧		
	·	

第 70 页 共 133 页



项 目	房屋及建筑物	合 计
期初数	5, 376, 453. 69	5, 376, 453. 69
本期增加金额	3, 563, 721. 61	3, 563, 721. 61
1) 计提	3, 563, 721. 61	3, 563, 721. 61
本期减少金额		
1) 处置		
期末数	8, 940, 175. 30	8, 940, 175. 30
账面价值		
期末账面价值	4, 365, 118. 98	4, 365, 118. 98
期初账面价值	6, 538, 086. 29	6, 538, 086. 29
(3) 2022 年度	· ł	
项目	房屋及建筑物	合 计
账面原值		
期初数	9, 541, 080. 00	9, 541, 080. 00
本期增加金额	2,901,801.64	2,901,801.64
1) 租入	2,901,801.64	2,901,801.64
本期减少金额	528, 341. 66	528, 341. 66
1) 处置	528, 341. 66	528, 341. 66
期末数	11, 914, 539. 98	11, 914, 539. 98
累计折旧		
期初数	2, 250, 931. 99	2, 250, 931. 99
本期增加金额	3, 361, 589. 25	3, 361, 589. 25
1) 计提	3, 361, 589. 25	3, 361, 589. 25
本期减少金额	236,067.55	236,067.55
1) 处置	236, 067. 55	236, 067. 55
期末数	5, 376, 453. 69	5, 376, 453. 69
账面价值		
期末账面价值	6, 538, 086. 29	6, 538, 086. 29
期初账面价值	7, 290, 148. 01	7, 290, 148. 01

第 71 页 共 133 页

3-1-71



- 14. 无形资产
- (1) 2024年1-9月

项目	土地使用权	软 件	合 计
账面原值			
期初数	48, 357, 313. 50	12, 345, 606. 00	60, 702, 919. 50
本期增加金额		1,098,134.95	1,098,134.95
1) 购置		1,098,134.95	1,098,134.95
本期减少金额			
1) 处置			
期末数	48, 357, 313. 50	13, 443, 740. 95	61, 801, 054. 45
累计摊销			
期初数	4, 765, 631. 97	6,099,659.93	10, 865, 291. 90
本期增加金额	725, 698. 08	923, 123. 49	1,648,821.57
1) 计提	725, 698. 08	923, 123. 49	1,648,821.57
本期减少金额			
1) 处置			
期末数	5, 491, 330. 05	7,022,783.42	12, 514, 113. 47
账面价值			
期末账面价值	42, 865, 983. 45	6, 420, 957. 53	49, 286, 940. 98
期初账面价值	43, 591, 681. 53	6, 245, 946. 07	49, 837, 627. 60
(2) 2023 年度			
项目	土地使用权	软 件	合 计
账面原值			
期初数	24, 137, 790. 50	11, 462, 185. 75	35, 599, 976. 25
本期增加金额	24, 219, 523. 00	883, 420. 25	25, 102, 943. 25
1) 购置	24, 219, 523. 00	883, 420. 25	25, 102, 943. 25
本期减少金额			
1) 处置			

第 72 页 共 133 页



项目	土地使用权	软 件	合 计
期末数	48, 357, 313. 50	12, 345, 606. 00	60, 702, 919. 50
累计摊销			
期初数	4, 242, 059. 10	4,986,060.56	9, 228, 119. 66
本期增加金额	523, 572. 87	1, 113, 599. 37	1, 637, 172. 24
1) 计提	523, 572. 87	1, 113, 599. 37	1, 637, 172. 24
本期减少金额			
1) 处置			
期末数	4, 765, 631. 97	6,099,659.93	10, 865, 291. 90
账面价值			
期末账面价值	43, 591, 681. 53	6, 245, 946. 07	49, 837, 627. 60
期初账面价值	19, 895, 731. 40	6, 476, 125. 19	26, 371, 856. 59
(3) 2022 年度			
项目	土地使用权	软 件	合 计
账面原值			
期初数	24, 137, 790. 50	9, 283, 287. 36	33, 421, 077. 86
本期增加金额		2, 178, 898. 39	2, 178, 898. 39
1) 购置		2, 178, 898. 39	2, 178, 898. 39
本期减少金额			
1) 处置			
期末数	24, 137, 790. 50	11, 462, 185. 75	35, 599, 976. 25
累计摊销			
期初数	3, 758, 852. 10	4,030,034.32	7, 788, 886. 42
本期增加金额	483, 207.00	956, 026. 24	1, 439, 233. 24
1) 计提	483, 207. 00	956,026.24	1, 439, 233. 24
本期减少金额			
1) 处置			
期末数	4, 242, 059. 10	4,986,060.56	9, 228, 119. 66
账面价值			

第 73 页 共 133 页



项目	土地使用权	软 件	合 计
期末账面价值	19, 895, 731. 40	6, 476, 125. 19	26, 371, 856. 59
期初账面价值	20, 378, 938. 40	5, 253, 253. 04	25, 632, 191. 44

15. 长期待摊费用

(1) 2024年1-9月

项目	期初数	本期增加	本期摊销	其他减少	期末数
装修费	1,871,998.12	896,661.15	1,012,192.29		1, 756, 466. 98
合 计	1,871,998.12	896,661.15	1, 012, 192. 29		1, 756, 466. 98

(2) 2023 年度

项目	期初数	本期增加	本期摊销	其他减少	期末数
装修费	1, 846, 580. 17	1, 364, 933. 90	1, 339, 515. 95		1, 871, 998. 12
合 计	1, 846, 580. 17	1, 364, 933. 90	1, 339, 515. 95		1,871,998.12

(3) 2022 年度

项目	期初数	本期增加	本期摊销	其他减少	期末数
装修费	1, 792, 805. 70	1, 464, 000. 68	1, 410, 226. 21		1, 846, 580. 17
合 计	1, 792, 805. 70	1, 464, 000. 68	1, 410, 226. 21		1, 846, 580. 17

16. 递延所得税资产、递延所得税负债

(1) 未经抵销的递延所得税资产

	2024. 9. 30		2023. 12. 31	
项目	可抵扣	递延	可抵扣	递延
	暂时性差异	所得税资产	暂时性差异	所得税资产
预计负债	19, 048, 362. 49	2, 857, 254. 37	21, 865, 739. 49	3, 279, 860. 92
资产减值准备	9,858,016.17	1, 478, 702. 43	6,029,702.39	904, 455. 36
租赁负债	916, 415. 50	137, 462. 32	4, 020, 928. 91	598, 856. 07
合 计	29, 822, 794. 16	4, 473, 419. 12	31, 916, 370. 79	4, 783, 172. 35

(续上表)



第 74 页 共 133 页

	2022. 12. 31		
项目	可抵扣	递延	
	暂时性差异	所得税资产	
预计负债	48, 543, 035. 98	7, 281, 455. 40	
资产减值准备	7, 138, 372. 74	1, 070, 755. 91	
租赁负债			
合 计	55, 681, 408. 72	8, 352, 211. 31	

(2) 未经抵销的递延所得税负债

	2024. 9. 30		2023. 12. 31	
项目	应纳税	递延	应纳税	递延
	暂时性差异	所得税负债	暂时性差异	所得税负债
固定资产一次性加 速折旧的所得税影 响	68, 080, 731. 62	10, 165, 734. 19	71, 253, 260. 30	10, 651, 200. 52
使用权资产	1, 344, 639. 15	200, 837. 16	4, 365, 118. 98	650, 044. 94
合 计	69, 425, 370. 77	10, 366, 571. 35	75, 618, 379. 28	11, 301, 245. 46

(续上表)

	2022. 12. 31		
项目	应纳税	递延	
	暂时性差异	所得税负债	
固定资产一次性加			
速折旧的所得税影	54, 146, 316. 82	8, 121, 947. 52	
响			
使用权资产			
合 计	54, 146, 316. 82	8, 121, 947. 52	

(3) 未确认递延所得税资产明细

项目	2024. 9. 30	2023. 12. 31	2022. 12. 31
可抵扣亏损	605, 526, 467. 91	564, 507, 469. 97	514, 488, 237. 62
递延收益	22,001,266.87	22, 955, 885. 98	17, 174, 481. 48
资产减值准备	4, 264, 363. 01	3, 250, 828. 25	1, 705, 718. 69
预计负债	1,967,840.00	5, 829, 984. 00	8,868,288.00
合 计	633, 759, 937. 79	596, 544, 168. 20	542, 236, 725. 79

(4) 未确认递延所得税资产的可抵扣亏损将于以下年度到期

第 75 页 共 133 页



年 份	2024. 9. 30	2023. 12. 31	2022. 12. 31	备注
2025年			17, 021, 918. 91	
2026年	3, 017, 589. 07	3, 017, 589. 07	6, 570, 463. 24	
2027年	14, 583, 586. 05	14, 583, 586. 05	14, 583, 586. 05	
2028年	84, 671, 303. 36	84, 671, 303. 36	84, 671, 303. 36	
2029年	113, 245, 375. 10	113, 245, 375. 10	113, 245, 375. 10	
2030年	107, 790, 985. 36	107, 790, 985. 36	107, 790, 985. 36	
2031年	122, 218, 673. 40	122, 218, 673. 40	122, 226, 477. 45	
2032年	48, 378, 128. 15	48, 378, 128. 15	48, 378, 128. 15	
2033年	70, 448, 133. 68	70, 601, 829. 48		
2034年	41, 172, 693. 74			
合 计	605, 526, 467. 91	564, 507, 469. 97	514, 488, 237. 62	

17. 其他非流动资产

	2024. 9. 30		2023. 12. 31			
项目	账面余额	减值 准备	账面价值	账面余额	减值 准备	账面价值
预付工程 设备款	4, 105, 902. 69		4, 105, 902. 69	4, 797, 426. 77		4, 797, 426. 77
合 计	4, 105, 902. 69		4, 105, 902. 69	4, 797, 426. 77		4, 797, 426. 77

(续上表)

	2	022.12.	31
项目	账面余额	减值 准备	账面价值
预付工程 设备款	14, 238, 275. 79		14, 238, 275. 79
合 计	14, 238, 275. 79		14, 238, 275. 79

18. 所有权或使用权受到限制的资产

(1) 2024年9月30日



第 76 页 共 133 页

项目	账面余额	账面价值	受限类型	受限原因
货币资金	3, 106, 570. 40	3, 106, 570. 40	冻结	综合仓库项目保证金
合 计	3, 106, 570. 40	3, 106, 570. 40		
(2) 2023年1	2月31日			
项目	账面余额	账面价值	受限类型	受限原因
货币资金	3, 105, 000. 00	3, 105, 000. 00	冻结	综合仓库项目保证金
货币资金	110, 600. 00	110, 600. 00	冻结	农民工工资保证金
合 计	3, 215, 600. 00	3, 215, 600. 00		
(3) 2022年1	2月31日			
项目	账面余额	账面价值	受限类型	受限原因
货币资金	110, 600. 00	110, 600. 00	冻结	农民工工资保证金
合 计	110, 600. 00	110, 600. 00		

19. 短期借款

项目	2024. 9. 30	2023. 12. 31	2022. 12. 31
信用借款			20,000,000.00
合 计			20,000,000.00

- 20. 应付账款
- (1) 明细情况

项目	2024. 9. 30	2023. 12. 31	2022. 12. 31
材料款	8, 128, 885. 93	7,629,399.24	4, 270, 733. 01
工程设备款	5, 654, 200. 93	10, 168, 481. 47	19, 419, 403. 99
委外研发费用	4, 682, 298. 07	3, 143, 839. 62	5, 088, 860. 68
费用类款项	1, 630, 881. 36	3, 916, 624. 17	801, 951. 44
其他	230, 157. 00	251, 980. 50	72, 385. 00
合 计	20, 326, 423. 29	25, 110, 325. 00	29, 653, 334. 12

(2) 账龄1年以上重要的应付账款

1) 2023年12月31日

第 77 页 共 133 页

项目	金额	未偿还或结转的原因
德州振华建安集团有限公司	4, 175, 778. 15	未结算
小计	4, 175, 778. 15	
2) 2022年12月31日		
项 目	金额	未偿还或结转的原因
德州振华建安集团有限公司	9, 140, 792. 02	未结算
小计	9, 140, 792. 02	

21. 预收款项

项目	2024. 9. 30	2023. 12. 31	2022. 12. 31
服务费	1, 300, 000. 00	1, 300, 000. 00	1, 300, 000. 00
合 计	1, 300, 000. 00	1, 300, 000. 00	1, 300, 000. 00

- 22. 合同负债
- (1) 明细情况

项目	2024. 9. 30	2023. 12. 31	2022. 12. 31
服务费	184, 327, 594. 32	172, 202, 991. 41	152, 388, 897. 78
货款	11, 468, 250. 79	13, 840, 789. 06	3, 633, 615. 04
合 计	195, 795, 845. 11	186, 043, 780. 47	156, 022, 512. 82

(2) 账龄1年以上的重要的合同负债

1) 2024年9月30日

项目	期末数	未偿还或结转的原因
无锡紫衫药业股份有限公司	6,400,000.00	未结算
吉林省西点药业科技发展股份 有限公司	5, 500, 000. 00	未结算
山东丰金生物医药有限公司	4, 410, 354. 89	未结算
江苏恩华药业股份有限公司	4, 178, 493. 22	未结算
小计	20, 488, 848. 11	

2) 2022年12月31日

项目	期末数	未偿还或结转的原因

第 78 页 共 133 页



珠海和凡医药股份有限公司	20,000,000.00	未结算
小计	20,000,000.00	

23. 应付职工薪酬

(1) 明细情况

1) 2024年1-9月

	++□→-□ ×/_			
项目	期初数	本期增加	本期减少	期末数
短期薪酬	39, 811, 477. 01	117, 016, 463. 68	129, 837, 727. 87	26, 990, 212. 82
离职后福利— 设定提存计划		8, 613, 656. 62	8, 613, 656. 62	
其他		380, 205. 29	380, 205. 29	
合 计	39, 811, 477. 01	126, 010, 325. 59	138, 831, 589. 78	26, 990, 212. 82
2) 2023 年度				
项目	期初数	本期增加	本期减少	期末数
短期薪酬	31, 403, 045. 60	149, 785, 049. 28	141, 376, 617. 87	39, 811, 477. 01
离职后福利— 设定提存计划		9,806,872.67	9,806,872.67	
其他		38, 500. 00	38, 500. 00	
合 计	31, 403, 045. 60	159, 630, 421. 95	151, 221, 990. 54	39, 811, 477. 01
3) 2022 年度				
项目	期初数	本期增加	本期减少	期末数
短期薪酬	23, 070, 705. 98	119, 025, 356. 32	110, 693, 016. 70	31, 403, 045. 60
离职后福利— 设定提存计划		6, 341, 131. 44	6, 341, 131. 44	
其他		21,000.00	21,000.00	
合 计	23, 070, 705. 98	125, 387, 487. 76	117, 055, 148. 14	31, 403, 045. 60

(2) 短期薪酬明细情况

1) 2024年1-9月

项目	期初数	本期增加	本期减少	期末数
工资、奖金、津贴 和补贴	39, 811, 477. 01	102, 209, 591. 47	115, 030, 855. 66	26, 990, 212. 82
职工福利费		5, 836, 404. 94	5, 836, 404. 94	





项 目	期初数	本期增加	本期减少	期末数
社会保险费		4, 374, 647. 85	4, 374, 647. 85	
其中: 医疗保险费		4, 099, 134. 22	4,099,134.22	
工伤保险费		275, 513. 63	275, 513. 63	
生育保险费				
住房公积金		4, 463, 310. 30	4, 463, 310. 30	
工会经费和职工教 育经费		132, 509. 12	132, 509. 12	
小计	39, 811, 477. 01	117, 016, 463. 68	129, 837, 727. 87	26, 990, 212. 82
2) 2023 年度				
项目	期初数	本期增加	本期减少	期末数
工资、奖金、津贴 和补贴	31, 403, 045. 60	132, 937, 615. 53	124, 529, 184. 12	39, 811, 477. 01
职工福利费		6, 428, 301. 38	6, 428, 301. 38	
社会保险费		4, 815, 287. 67	4, 815, 287. 67	
其中: 医疗保险费		4, 584, 133. 48	4, 584, 133. 48	
工伤保险费		231, 154. 19	231, 154. 19	
生育保险费				
住房公积金		5, 310, 175. 32	5, 310, 175. 32	
工会经费和职工教 育经费		293, 669. 38	293, 669. 38	
小计	31, 403, 045. 60	149, 785, 049. 28	141, 376, 617. 87	39, 811, 477. 01
3) 2022 年度				
项目	期初数	本期增加	本期减少	期末数
工资、奖金、津贴 和补贴	23, 070, 705. 98	105, 655, 924. 51	97, 323, 584. 89	31, 403, 045. 60
职工福利费		5, 754, 510. 60	5, 754, 510. 60	
社会保险费		3, 110, 879. 19	3, 110, 879. 19	
其中: 医疗保险费		2, 867, 192. 67	2,867,192.67	
工伤保险费		243, 686. 52	243, 686. 52	
生育保险费				
住房公积金		4, 273, 689. 60	4, 273, 689. 60	

第 80 页 共 133 页



项目	期初数	本期增加	本期减少	期末数
工会经费和职工教 育经费		230, 352. 42	230, 352. 42	
小计	23, 070, 705. 98	119, 025, 356. 32	110, 693, 016. 70	31, 403, 045. 60

(3) 设定提存计划明细情况

1) 2024年1-9月

项目	期初数	本期增加	本期减少	期末数
基本养老保险		8, 249, 995. 28	8, 249, 995. 28	
失业保险费		363, 661. 34	363, 661. 34	
小计		8, 613, 656. 62	8, 613, 656. 62	

2) 2023 年度

项目	期初数	本期增加	本期减少	期末数
基本养老保险		9, 395, 833. 31	9, 395, 833. 31	
失业保险费		411, 039. 36	411, 039. 36	
小计		9, 806, 872. 67	9, 806, 872. 67	

3) 2022 年度

项目	期初数	本期增加	本期减少	期末数
基本养老保险		6, 078, 872. 70	6, 078, 872. 70	
失业保险费		262, 258. 74	262, 258. 74	
小计		6, 341, 131. 44	6, 341, 131. 44	

24. 应交税费

项目	2024. 9. 30	2023. 12. 31	2022. 12. 31
增值税	1, 683, 668. 72	328, 716. 68	
房产税	314, 824. 93	305, 472. 26	237, 569. 23
代扣代缴个人所得税	284, 702. 13	334, 879. 40	306, 485. 07
残疾人保障金	166, 815. 47		
土地使用税	101, 349. 26	71, 106. 06	72, 228. 13
企业所得税	68, 983. 00		
合 计	2, 620, 343. 51	1, 040, 174. 40	616, 282. 43

第 81 页 共 133 页



25. 其他应付款

(1) 明细情况

项目	2024. 9. 30	2023. 12. 31	2022. 12. 31
押金保证金	600,000.00	60,000.00	20,000.00
费用类款项	90, 566. 98	154, 348. 20	221, 515. 02
应付暂收款	17, 844. 40	8,000.00	14, 230. 31
其他	48, 302. 97	19, 232. 38	267, 286. 93
合 计	756, 714. 35	241, 580. 58	523, 032. 26

(2) 无账龄1年以上重要的其他应付款。

26. 一年内到期的非流动负债

项目	2024. 9. 30	2023. 12. 31	2022. 12. 31
一年内到期的租赁负债	916, 415. 50	3, 478, 065. 94	3, 494, 521. 73
合 计	916, 415. 50	3, 478, 065. 94	3, 494, 521. 73

27. 其他流动负债

项目	2024. 9. 30	2023. 12. 31	2022. 12. 31
背书转让但尚未终止确认 的应收票据	1, 176, 056. 00	2,014,141.04	950, 355. 75
待转销项税额	1, 446, 989. 93	1,667,651.81	461, 538. 43
合 计	2, 623, 045. 93	3, 681, 792. 85	1, 411, 894. 18

28. 租赁负债

(1) 明细情况

项目	2024. 9. 30	2023. 12. 31	2022.12.31
尚未支付的租赁付款额		554, 945. 99	2, 887, 836. 52
减:未确认融资费用		12, 083. 02	92, 821. 62
合 计		542, 862. 97	2, 795, 014. 90



29. 预计负债

项 目	2024. 9. 30	2023. 12. 31	2022. 12. 31
产品质量保证	21, 016, 202. 49	27, 695, 723. 49	57, 411, 323. 98
合 计	21, 016, 202. 49	27, 695, 723. 49	57, 411, 323. 98

30. 递延收益

(1) 2024年1-9月

项目	期初数	本期增加	本期减少	期末数	形成原因	
政府补助	22, 955, 885. 98		954, 619. 11	22,001,266.87	与资产相关 的政府补助	
合 计	22, 955, 885. 98		954, 619. 11	22,001,266.87		
(2) 202	(2) 2023 年度					
项目	期初数	本期增加	本期减少	期末数	形成原因	
政府补助	17, 174, 481. 48	7, 054, 230. 00	1, 272, 825. 50	22, 955, 885. 98	与资产相关 的政府补助	
合 计	17, 174, 481. 48	7, 054, 230. 00	1, 272, 825. 50	22, 955, 885. 98		

(3) 2022 年度

项目	期初数	本期增加	本期减少	期末数	形成原因
政府补助	18, 447, 307. 00		1, 272, 825. 52	17, 174, 481. 48	与资产相关 的政府补助
合 计	18, 447, 307. 00		1, 272, 825. 52	17, 174, 481. 48	

31. 股本

(1) 明细情况

股东名称	2024. 9. 30	2023. 12. 31	2022.12.31
山东兰美投资有限公司	15, 999, 000. 00	15, 999, 000. 00	15, 999, 000. 00
孟凡清	13, 361, 100. 00	13, 361, 100. 00	13, 361, 000. 00
济南君和企业管理咨询合 伙企业(有限合伙)	3, 952, 000. 00	3, 952, 000. 00	3, 952, 000. 00
无锡佰奥基股权投资合伙 企业(有限合伙)	3, 075, 800. 00	3, 075, 800. 00	3, 075, 800. 00
山东山科创新股权投资有 限公司	1, 136, 578.00	1, 136, 578.00	1, 136, 578.00

第 83 页 共 133 页



孟凡松	701,000.00	701,000.00	701,000.00
平安证券股份有限公司	588, 820. 00	588, 820. 00	588,820.00
济南三价融智知识产权股 权投资合伙企业(有限合 伙)	378, 859.00	378, 859. 00	378, 859. 00
廖江龙	105,000.00	105, 000. 00	105,000.00
谢彩英	68,031.00	68,031.00	68,031.00
山东省新动能领航医养股 权投资基金合伙企业(有 限合伙)	60, 000. 00	60,000.00	60,000.00
齐冲	60,000.00	60,000.00	60,000.00
常德中科天智私募股权投 资合伙企业(有限合伙)	50, 519. 00	50, 519. 00	50, 519.00
朱平东	26, 834.00	26, 834.00	26, 834. 00
袁媛	26, 666. 00	26, 666. 00	26,666.00
黄阳文	22, 969. 00	22, 969. 00	22, 969. 00
朱秀伟	21, 140. 00	21, 140. 00	21, 140. 00
李洪波	15,000.00	15,000.00	15,000.00
廖芳玲	14, 500. 00	14, 500. 00	14, 500. 00
长沙协锐企业管理咨询合 伙企业(有限合伙)	13,000.00	13, 000. 00	13,000.00
胡炜	11, 599. 00	11, 599. 00	11, 599. 00
王博	11,000.00	11,000.00	11,000.00
力合医疗健康产业投资 (深圳)有限公司	100.00	100.00	100.00
力合天使一期创业投资 (深圳)合伙企业(有限 合伙)	100.00	100.00	100.00
其他自然人股东(计34 人)	43, 622. 00	43, 622. 00	43, 722. 00
合 计	39, 743, 237. 00	39, 743, 237. 00	39, 743, 237. 00

(2) 其他说明

1) 2022 年度

2022年4月25日,根据公司2021年年度股东大会审议通过的《关于〈山东百诺医药股份有限公司2022年第一次股票定向发行说明书〉的议案》,由山东山科创新股权投资



第 84 页 共 133 页

有限公司(以下简称山科创投公司)和济南三价融智知识产权股权投资合伙企业(有限合伙)

(以下简称三价投资公司)向公司增资 1,515,437 股,每股增资价格 52.79 元,公司可募集 资金总额为 79,999,919.23 元,减除发行费用人民币 273,584.90 元 (不含增值税)后,募 集资金净额为 79,726,334.33 元。其中,计入股本 1,515,437.00 元,计入资本公积-股本溢 价 78,210,897.33 元。其中山科创投公司出资 59,999,952.62 元认缴新增股 1,136,578 股, 三价投资公司出资 19,999,966.61 元认缴新增股份 378,859 股。本次增资业经致同会计师 事务所(特殊普通合伙)审验,并由其于 2022 年 6 月 1 日出具《验资报告》(致同验字(2022) 第 110C000291 号)。

② 2022年,珠海和谐康健投资基金(有限合伙)(以下简称和谐康健)通过全国中小企业股份转让系统以协议转让方式向其一致行动人无锡佰奥基股权投资合伙企业(有限合伙)(以下简称无锡佰奥基)转让 2,140,000股。2022年 12月 19日,和谐康健与无锡佰奥基签订《股份转让协议》,和谐康健将其持有的公司 935,800股转让给无锡佰奥基。

③2022 年,中国国际金融股份有限公司、平安证券股份有限公司、中信证券股份有限 公司等通过全国中小企业股份转让系统以协议转让方式向分别向山东省新动能领航医养股 权投资基金合伙企业(有限合伙)、常德中科天智私募股权投资合伙企业(有限合伙)、廖 江龙、谢彩英等自然人合计转让 449,678 股。

2) 2023 年度

2023 年 1 月,公司原自然人股东安静与孟凡清签订《股权转让协议》,安静将其持有的公司 100 股股份以每股 64 元的价格转让给孟凡清,转让价款 6,400.00 元。

32. 资本公积

项目	2024. 9. 30	2023. 12. 31	2022. 12. 31
股本溢价	229, 922, 706. 85	229, 922, 706. 85	225, 359, 352. 58
其他资本公积	4, 901, 227. 50	4, 147, 192. 50	6, 808, 882. 50
合 计	234, 823, 934. 35	234, 069, 899. 35	232, 168, 235. 08

(1) 明细情况

(2) 其他说明

1) 2022 年度

① 股本溢价增加 78, 210, 897. 33 元, 系 2022 年度增资溢价款, 详见本财务报表附注股



第 85 页 共 133 页

本之说明。

② 股本溢价增加 180,000.00 元,系孟凡清于 2022 年 5 月以货币形式补足公司 2000 年
 8 月设立时的实物出资。

③ 股本溢价增加 959, 721. 25 元, 系员工离职由孟凡清收回相应股份, 由于未设立等待 期, 一次性确认股份支付, 详见本财务报表附注股份支付之说明。

④ 其他资本公积增加1,536,970.00元,系确认以权益结算的股份支付,详见本财务报 表附注股份支付之说明。

2) 2023 年度

 股本溢价增加 959, 354. 27 元,系员工离职由孟凡清收回相应股份,由于未设立等待 期,一次性确认股份支付,详见本财务报表附注股份支付之说明。

② 股本溢价增加 3,604,000.00 元,其他资本公积减少 3,604,000.00 元,系公司 2018 年 5 月授予的以权益结算的股份支付相关服务期于 2023 年 4 月到期,由其他资本公积转入 股本溢价。

③ 其他资本公积增加 942, 310.00 元, 系确认以权益结算的股份支付, 详见本财务报表 附注股份支付之说明。

3) 2024年1-9月

其他资本公积增加 754,035.00 元,系确认以权益结算的股份支付,详见本财务报表附 注股份支付之说明。

33. 盈余公积

(1) 明细情况

项目	2024. 9. 30	2023. 12. 31	2022. 12. 31
法定盈余公积	19, 871, 618. 50	19, 871, 618. 50	15, 534, 074. 25
合计	19, 871, 618. 50	19, 871, 618. 50	15, 534, 074. 25

(2) 其他说明

2022 年度法定盈余公积增加 2,331,788.01 元,系按照 2022 年度母公司实现净利润的 10%提取法定盈余公积。

2023 年度法定盈余公积增加 4,337,544.25 元,系按照 2023 年度母公司实现净利润的 10%提取法定盈余公积至公司注册资本的 50%。

第 86 页 共 133 页

34. 未分配利润

项目	2024 年 1-9 月	2023 年度	2022 年度
期初未分配利润	42, 023, 394. 21	-88, 260, 115. 97	-158, 672, 992. 72
加:本期归属于母公司所 有者的净利润	101, 349, 719. 26	134, 621, 054. 43	72, 744, 664. 76
减:提取法定盈余公积		4, 337, 544. 25	2, 331, 788. 01
期末未分配利润	143, 373, 113. 47	42, 023, 394. 21	-88, 260, 115. 97

(二) 合并利润表项目注释

1. 营业收入/营业成本

(1) 明细情况

2024年1-9月 2024年1-9月		2023 年度		2022 年度		
项目	收入	成本	收入	成本	收入	成本
主营业务 收入	391, 564, 761. 08	91, 098, 704. 32	482, 699, 232. 14	108, 120, 413. 83	365, 599, 575. 06	97, 450, 177. 05
其他业务 收入	31, 182. 12	22, 022. 50	29, 217. 52	29, 403. 32	33, 352. 29	29, 403. 30
合 计	391, 595, 943. 20	91, 120, 726. 82	482, 728, 449. 66	108, 149, 817. 15	365, 632, 927. 35	97, 479, 580. 35
其中: 与 客户之间 的合同产 生的收入	391, 564, 761. 08	91, 098, 704. 32	482, 699, 232. 14	108, 120, 413. 83	365, 599, 575. 06	97, 450, 177. 05

(2) 公司前5名客户的营业收入情况

1) 2024年1-9月

客户名称	营业收入	占公司全部营业收入 的比例(%)
中国医药健康产业股份有限公司	22, 884, 492. 31	5.84
山东齐都药业有限公司	22, 674, 387. 82	5. 79
上海医药集团股份有限公司	21, 994, 173. 68	5.62
华鲁控股集团有限公司	18, 464, 049. 41	4.72
漳州水仙药业股份有限公司	18, 434, 546. 89	4.71
小计	104, 451, 650. 11	26.67

第 87 页 共 133 页



注: 营业收入金额由受同一实际控制人控制的客户的营业收入合并计算得到

2) 2023 年度

客户名称	营业收入	占公司全部营业收入 的比例(%)
中国医药集团有限公司	34, 594, 186. 92	7.17
上海复星医药产业发展有限公司	30, 923, 829. 42	6.41
珠海和凡医药股份有限公司	30, 841, 690. 96	6.39
恩威医药股份有限公司	28, 617, 613. 19	5.93
北京双鹭药业股份有限公司	20, 000, 000. 00	4.14
小计	144, 977, 320. 49	30.04

注: 营业收入金额由受同一实际控制人控制的客户的营业收入合并计算得到

3) 2022 年度

客户名称	营业收入	占公司全部营业收入 的比例(%)
沈阳红旗制药有限公司	55, 939, 510. 07	15.30
浙江九洲药业股份有限公司	40, 487, 661. 41	11.07
四川梓橦宫药业股份有限公司	29, 910, 751. 97	8.18
漳州片仔癀药业股份有限公司	28, 988, 039. 99	7.93
珠海和凡医药股份有限公司	25, 520, 002. 80	6.98
小计	180, 845, 966. 24	49.46

注: 营业收入金额由受同一实际控制人控制的客户的营业收入合并计算得到

(3) 收入分解信息

1) 与客户之间的合同产生的收入按商品或服务类型分解

项目	2024年1-9月		2023 年度		2022 年度	
坝 日	收入	成本	收入	成本	收入	成本
CRO 业务- 研发成果 转化	256, 189, 647. 20	34, 870, 146. 66	321, 993, 157. 88	37, 436, 427. 61	217, 996, 340. 67	26, 327, 005. 03
CRO 业务- 受托研发 服务	64, 209, 486. 10	20, 775, 957. 84	92, 798, 712. 81	33, 213, 513. 94	70, 267, 156. 87	39, 185, 266. 50
原料药业 务	38, 773, 585. 64	21, 176, 156. 09	38, 399, 634. 20	20, 951, 358. 45	47, 470, 778. 87	17, 767, 905. 36



第 88 页 共 133 页

项目	2024年1-9月		2023 年度		2022 年度	
坝 日	收入	成本	收入	成本	收入	成本
CMO 业务	24, 699, 912. 82	13, 979, 023. 18	25, 573, 501. 96	15, 856, 668. 57	25, 548, 711. 79	13, 187, 072. 99
其他	7, 692, 129. 32	297, 420. 55	3, 934, 225. 29	662, 445. 26	4, 316, 586. 86	982, 927. 18
小计	391, 564, 761. 08	91, 098, 704. 32	482, 699, 232. 14	108, 120, 413. 83	365, 599, 575. 06	97, 450, 177. 05

2) 与客户之间的合同产生的收入按经营地区分解

项目	2024 年 1-9 月		2023 年度		2022 年度	
坝 日	收入	成本	收入	成本	收入	成本
境内	390, 590, 707. 00	90, 715, 746. 38	481, 864, 647. 56	107, 377, 340. 79	362, 407, 578. 76	96, 925, 552. 07
境外	974, 054. 08	382, 957. 94	834, 584. 58	743, 073. 04	3, 191, 996. 30	524, 624. 98
小计	391, 564, 761. 08	91, 098, 704. 32	482, 699, 232. 14	108, 120, 413. 83	365, 599, 575. 06	97, 450, 177. 05

3) 与客户之间的合同产生的收入按商品或服务转让时间分解

项目	2024年1-9月	2023 年度	2022 年度
在某一时点确认收入	183, 373, 794. 12	207, 360, 191. 64	188, 388, 785. 70
在某一时段内确认收入	208, 190, 966. 96	275, 339, 040. 50	177, 210, 789. 36
小计	391, 564, 761. 08	482, 699, 232. 14	365, 599, 575. 06

(4) 报告期确认的包括在合同负债期初账面价值中的收入

项目	2024年1-9月	2023 年度	2022 年度
营业收入	105, 517, 740. 50	119, 779, 654. 80	92, 416, 865. 10
小计	105, 517, 740. 50	119, 779, 654. 80	92, 416, 865. 10

2. 税金及附加

项目	2024年1-9月	2023年度	2022 年度
房产税	944, 888. 68	1, 164, 719. 79	861, 581. 34
土地使用税	304, 047. 78	284, 424. 24	288, 912. 52
印花税	295, 144. 52	340, 696. 85	152, 796. 75
环境保护税	8, 738. 15	2, 204. 44	3, 772. 74
车船税	487.86	6, 611. 55	5,700.00
合 计	1, 553, 306. 99	1, 798, 656. 87	1, 312, 763. 35

第 89 页 共 133 页



3. 销售费用

	1		
项目	2024年1-9月	2023年度	2022 年度
职工薪酬	10, 458, 846. 55	16, 153, 191. 36	9, 559, 350. 43
差旅费	1, 510, 327. 95	1, 228, 208. 24	337, 013. 86
广告宣传费	383, 878. 34	858,669.82	449, 572. 84
业务招待费	303, 817. 28	448, 109. 65	262, 429. 33
办公费	298, 812. 61	298, 772. 31	99, 580. 93
其他	137, 087. 52	183, 873. 53	253, 377. 29
合 计	13, 092, 770. 25	19, 170, 824. 91	10, 961, 324. 68

4. 管理费用

项目	2024年1-9月	2023年度	2022 年度
职工薪酬	19, 196, 385. 84	25, 031, 417. 93	17, 970, 709. 68
折旧及摊销费	4, 936, 714. 63	7, 617, 534. 41	5, 802, 174. 98
中介咨询费	1, 255, 506. 62	3, 754, 200. 15	3, 425, 887. 30
办公及差旅费	1, 319, 384. 48	3, 117, 382. 69	2, 536, 208. 10
业务招待费	1, 247, 322. 72	1, 811, 935. 51	1, 344, 098. 50
股权激励费用	754, 035. 00	1,901,664.27	2, 496, 691. 25
租赁及物业管理费	598, 436. 82	899, 091. 68	797, 658. 20
安全环保费用	476, 503. 24	808, 402. 08	866,051.69
低值易耗品	309, 495. 19	2, 402, 118. 35	1, 639, 766. 73
其他	2, 064, 840. 55	5, 400, 147. 87	2,886,951.49
合 计	32, 158, 625. 09	52, 743, 894. 94	39, 766, 197. 92

5. 研发费用

项目	2024年1-9月	2023年度	2022年度
职工薪酬	64, 513, 919. 13	77, 407, 083. 12	69, 046, 825. 42
材料	31, 627, 418. 09	37, 207, 483. 39	31, 998, 975. 06
技术服务费	19, 728, 789. 22	7,961,120.10	5, 373, 369. 19

第 90 页 共 133 页



项目	2024年1-9月	2023年度	2022 年度
临床试验费	16, 338, 400. 13	13, 627, 299. 77	9,881,609.88
折旧与摊销	13, 135, 264. 94	13, 144, 897. 69	13, 435, 571. 76
知识产权申请注册 代理费	3, 704, 872. 14	4, 562, 482. 85	4, 598, 235. 55
动力费	2, 298, 904. 27	3, 155, 178. 45	3, 531, 173. 49
租赁及物业管理费	1, 589, 800. 80	1, 873, 434. 50	1, 141, 382. 42
危废处置费	267, 245. 99	720, 149. 40	1,053,854.80
其他	1, 524, 766. 47	2, 351, 472. 23	2, 301, 902. 14
合 计	154, 729, 381. 18	162, 010, 601. 50	142, 362, 899. 71

6. 财务费用

项目	2024年1-9月	2023年度	2022 年度
利息收入	-1, 354, 863. 83	-1, 864, 640. 19	-715, 548. 74
未实现融资收益	-672, 979. 82	-475, 075. 57	-60, 461. 41
未确认融资费用	139, 750. 21	351, 208. 61	552, 883. 81
手续费	74, 548. 74	83, 602. 20	66, 536. 80
汇兑损益	1, 944. 14	-279.79	3, 357. 18
利息支出		694, 166. 67	966,000.00
合计	-1, 811, 600. 56	-1, 211, 018. 07	812, 767. 64

7. 其他收益

项目	2024年1-9月	2023 年度	2022年度
与收益相关的政府 补助	4, 338, 632. 06	2, 271, 364. 94	1,624,991.66
与资产相关的政府 补助	954, 619. 11	1, 272, 825. 50	1, 272, 825. 52
代扣个人所得税手 续费返还	103, 444. 83	69, 615. 16	51, 994. 11
合 计	5, 396, 696. 00	3, 613, 805. 60	2,949,811.29

8. 投资收益

第 91 页 共 133 页



项目	2024 年 1-9 月	2023 年度	2022 年度
理财产品利息收入			141, 605. 52
合计			141, 605. 52

9. 信用减值损失

项目	2024年1-9月	2023年度	2022 年度
坏账损失	-3, 866, 681. 20	-3, 443, 829. 57	-1,000,894.90
合 计	-3, 866, 681. 20	-3, 443, 829. 57	-1,000,894.90

10. 资产减值损失

项目	2024年1-9月	2023 年度	2022 年度
存货跌价损失	-1,051,569.90	-580, 264. 65	-364, 601. 65
合同资产减值损失	-399, 028. 24	1, 953, 306. 26	-1, 856, 815. 46
合 计	-1, 450, 598. 14	1, 373, 041. 61	-2, 221, 417. 11

11. 资产处置收益

项目	2024年1-9月	2023 年度	2022 年度	
固定资产处置收益	-2, 190. 48	34, 772. 96	150.00	
使用权资产处置收 益			23, 637. 80	
合 计	-2, 190. 48	34, 772. 96	23, 787. 80	

12. 营业外收入

项目	2024年1-9月	2023年度	2022 年度
违约金收入	42,000.00	110,000.00	75,000.00
废品收入	54, 448. 00	8, 580. 40	18, 238. 00
固定资产处置损益			2, 120. 34
其他	2.25	7,136.30	1, 216. 16
合计	96, 450. 25	125, 716. 70	96, 574. 50

第 92 页 共 133 页



13. 营业外支出

项目	2024年1-9月	2023年度	2022 年度
固定资产报废损失	69,088.60	163, 664. 23	195, 715. 58
赞助支出		76,000.00	20,000.00
罚款支出	7.05	37, 751. 77	500.00
其他		30, 118. 02	
合 计	69,095.65	307, 534. 02	216, 215. 58

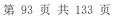
14. 所得税费用

(1) 明细情况

项目	2024年1-9月	2023年度	2022 年度
当期所得税费用	132, 515. 83	92, 254. 31	
递延所得税费用	-624, 920. 88	6, 748, 336. 90	-34, 019. 54
合 计	-492, 405. 05	6, 840, 591. 21	-34, 019. 54

(2) 会计利润与所得税费用调整过程

项目	2024年1-9月	2023年度	2022 年度	
利润总额	100, 857, 314. 21	141, 461, 645. 64	72, 710, 645. 22	
按母公司适用税率计算的所得 税费用	15, 128, 597. 14	21, 219, 246. 84	10, 906, 596. 78	
子公司适用不同税率的影响	-269, 381. 57	-252, 570. 29	147, 096. 11	
不可抵扣的成本、费用和损失 的影响	109, 776. 42	146, 640. 08	99, 511. 55	
研发费用加计扣除的影响	-21, 333, 750. 44	-22, 893, 700. 54	-18, 680, 464. 23	
使用前期未确认递延所得税资 产的可抵扣亏损的影响		-3, 086, 609. 16	-588, 925. 80	
本期未确认递延所得税资产的 可抵扣暂时性差异或可抵扣亏 损的影响	5, 759, 248. 13	11, 383, 875. 76	7, 488, 887. 15	
股份支付的影响	113, 105. 26	285, 249. 64	374, 503. 69	
其他		38, 458. 88	218, 775. 21	
所得税费用	-492, 405. 05	6, 840, 591. 21	-34, 019. 54	





3-1-93

(三) 合并现金流量表项目注释

1. 收到或支付的重要的投资活动有关的现金

(1) 收回投资收到的现金

项目	2024年1-9月	2023年度	2022年度
赎回理财产品			68,000,000.00
合 计			68,000,000.00

(2) 购建固定资产、无形资产和其他长期资产支付的现金

项目	2024年1-9月	2023年度	2022 年度
购入固定资产和其他长期资 产	43, 786, 495. 34	61, 721, 823. 21	47, 178, 475. 11
购入无形资产	1,098,134.95	25, 102, 943. 25	2, 178, 898. 39
合 计	44, 884, 630. 29	86, 824, 766. 46	49, 357, 373. 50

(3) 投资支付的现金

项目	2024年1-9月	2023 年度	2022 年度
购买理财产品			68,000,000.00
合 计			68,000,000.00

2. 收到或支付的其他与经营活动、投资活动及筹资活动有关的现金

(1) 收到其他与经营活动有关的现金

项目	2024 年 1-9 月	2023年度	2022 年度
政府补助	4, 338, 632. 06	9, 325, 594. 94	1,624,991.66
经营性利息收入	1, 354, 863. 83	1, 864, 640. 19	715, 548. 74
保证金	1, 360, 719. 60	394, 600. 00	107, 743. 00
应付暂收款	532, 052. 98	728, 526. 50	91, 907. 97
其他	226, 565. 28	264, 479. 12	228, 369. 48
合 计	7, 812, 833. 75	12, 577, 840. 75	2, 768, 560. 85

(2) 支付其他与经营活动有关的现金

项目	2024年1-9月	2023年度	2022 年度
付现期间费用	49, 622, 778. 44	54, 452, 562. 92	41, 134, 906. 11
应付暂收款	762, 753. 98	379, 991. 35	1,900,000.00
保证金	759, 762. 00	5,669,027.00	375, 356. 00

第 94 页 共 133 页



项目	2024	4年1-9月 2023		2023年度	2022 年度
职工代垫款		79, 643. 93		1,055,880.34	162,067.35
其他		74, 555. 79		315, 281. 15	349, 911. 52
合 计	5	1, 299, 494. 14		61, 872, 742. 76	43, 922, 240. 98
(3) 支付其他	与筹资活	动有关的现金			
项目	2024	年1-9月		2023年度	2022 年度
经营租赁支出		3, 244, 263. 62		4, 010, 570. 63	3, 959, 218.00
支付定向增发股 票费用					273, 584. 90
合 计		3, 244, 263. 62		4,010,570.63	4, 232, 802. 90
3. 现金流量表		4		I	
补充资料		2024年1-9月		2023 年度	2022 年度
(1) 将净利润调节; 动现金流量:	为经营活				
净利润		101, 349, 719	. 26	134, 621, 054.	43 72, 744, 664. 76
加:资产减值》	隹备	1, 450, 598	.14	-1, 373, 041.	61 2, 221, 417. 11
信用减值》	隹备	3, 866, 681	. 20	3, 443, 829.	57 1,000,894.90
固定资产: 用权资产 产折耗、 物资产折	、油气资 生产性生	23, 565, 043	. 09	27, 403, 056.	93 24, 281, 294. 07
无形资产排	隹销	1,648,821	. 57	1,637,172.	24 1, 439, 233. 24
长期待摊费	费用摊销	1,012,192	. 29	1, 339, 515.	95 1, 410, 226. 21
处置固定了 形资产和 期资产的: 益以"一"	1 其 他 长 损失(收	2, 190	. 48	-34, 772.	96 –23, 787. 80
固定资产 (收益以 列)		69,088	. 60	163, 664.	23 193, 595. 24
公允价值3 (收益以· 列)					
财务费用 "一"号均		-531,285	. 47	570, 019.	92 1, 461, 779. 58



第 95 页 共 133 页

补充资料	2024年1-9月	2023 年度	2022 年度
投资损失(收益以 "一"号填列)			-141,605.52
递延所得税资产减 少(增加以"一"号 填列)	309, 753. 23	3, 569, 038. 96	-1, 560, 512. 41
递延所得税负债增 加(减少以"一"号 填列)	-934, 674. 11	3, 179, 297. 94	1, 526, 492. 87
存货的减少(增加 以"一"号填列)	-5, 870, 851. 45	-6,089,516.62	-21, 212, 747. 12
经营性应收项目的 减少(增加以"一" 号填列)	-40, 242, 336. 85	-53, 600, 266. 87	-42, 042, 141. 65
经营性应付项目的 增加(减少以"一" 号填列)	-3, 226, 619. 39	28, 664, 690. 50	22, 093, 355. 63
其他	754,035.00	1,901,664.27	2, 883, 521.66
经营活动产生的现 金流量净额	83, 222, 355. 59	145, 395, 406. 88	66, 275, 680. 77
(2) 不涉及现金收支的重大 投资和筹资活动:			
债务转为资本			
一年内到期的可转换公 司债券			
融资租入固定资产			
(3) 现金及现金等价物净变 动情况:			
现金的期末余额	205, 992, 664. 81	170, 895, 792. 56	136, 685, 304. 07
减:现金的期初余额	170, 895, 792. 56	136, 685, 304. 07	39, 621, 484. 33
加:现金等价物的期末余 额			
减:现金等价物的期初余 额			
现金及现金等价物净增 加额	35, 096, 872. 25	34, 210, 488. 49	97,063,819.74

4. 现金和现金等价物的构成

(1) 明细情况



第 96 页 共 133 页

项目	2024. 9. 30	2023. 12. 31	2022. 12. 31
1) 现金	205, 992, 664. 81	170, 895, 792. 56	136, 685, 304. 07
其中:库存现金	3, 434. 60	4, 470. 76	2, 233. 46
可随时用于支付的银行存款	205, 989, 230. 21	170, 891, 321. 80	136, 683, 070. 61
可随时用于支付的其他货币资金			
可用于支付的存放中央银行款项			
存放同业款项			
拆放同业款项			
2) 现金等价物			
其中: 三个月内到期的债券投资			
3) 期末现金及现金等价物余额	205, 992, 664. 81	170, 895, 792. 56	136, 685, 304. 07
其中: 母公司或集团内子公司使用受限 制的现金及现金等价物			

(2) 不属于现金和现金等价物的货币资金

1) 2024年9月30日

项目	金额	不属于现金和现金等价物的理由
综合仓库项目保证金	3, 106, 570. 40	使用受限
小计	3, 106, 570. 40	

2) 2023年12月31日

项目	金额	不属于现金和现金等价物的理由	
农民工工资保证金	110, 600. 00	使用受限	
综合仓库项目保证金	3, 105, 000. 00	使用受限	
小计	3, 215, 600. 00		

3) 2022 年 12 月 31 日

项目	金额	不属于现金和现金等价物的理由
农民工工资保证金	110, 600. 00	使用受限
小计	110, 600. 00	

5. 筹资活动相关负债变动情况

(1) 2024年1-9月

项目	期初数	本期增加		本期减少		期末数
坝日	利切致	现金变动	非现金变动	现金变动	非现金变动	刑不刻
短期借款						
租赁负债(含) 一年内到期的 租赁负债)	4, 020, 928. 91		139, 750. 21	3, 244, 263. 62		916, 415. 50
小计	4, 020, 928. 91		139, 750. 21	3, 244, 263. 62		916, 415. 50

(2) 2023 年度

商 日	西日		本期增加		本期减少	
项目	期初数	现金变动	非现金变动	现金变动	非现金变动	期末数
短期借款	20,000,000.00			20,000,000.00		
租赁负债(含 一年内到期的 租赁负债)	6, 289, 536. 63		1, 838, 539. 81	4, 010, 570. 63	96, 576. 90	4, 020, 928. 91
小计	26, 289, 536. 63		1, 838, 539. 81	24, 010, 570. 63	96, 576. 90	4, 020, 928. 91

(3) 2022 年度

项目	项 目 期初数		本期增加		本期减少	
坝 日	为1773女人	现金变动	非现金变动	现金变动	非现金变动	期末数
短期借款	15,000,000.00	45,000,000.00		40,000,000.00		20,000,000.00
租赁负债(含) 一年内到期的 租赁负债)	7, 086, 343. 29		3, 762, 122. 90	3, 959, 218. 00	599, 711. 56	6, 289, 536. 63
小计	22, 086, 343. 29	45,000,000.00	3, 762, 122. 90	43, 959, 218. 00	599, 711. 56	26, 289, 536. 63

6. 不涉及现金收支的重大活动

不涉及现金收支的商业汇票背书转让金额

项目	2024年1-9月	2023年度	2022年度
背书转让的商业汇票 金额	21, 867, 683. 93	29, 785, 249. 96	23, 136, 772. 28
其中:支付货款	10, 843, 226. 39	17, 133, 862. 10	20, 234, 312. 88
支付固定资产 等长期资产购置款	11, 024, 457. 54	12, 651, 387. 86	2,902,459.40

(四) 其他

1. 外币货币性项目

(1) 明细情况



第 98 页 共 133 页

1) 2024年9月30日

项目	外币余额	折算汇率	折算成人民币余额
货币资金			14.72
其中:美元	2.10	7.0074	14.72
应收账款			55,098.22
其中:美元	7,862.86	7.0074	55, 098. 22

2) 2022 年 12 月 31 日

项目	外币余额	折算汇率	折算成人民币余额
货币资金			0.28
其中:美元	0.04	6.9646	0.28

2. 租赁

(1) 公司作为承租人

1) 使用权资产相关信息详见本财务报表附注五(一)13之说明。

2)公司对短期租赁和低价值资产租赁的会计政策详见本财务报表附注三(二十八)之说
 明。计入当期损益的短期租赁费用和低价值资产租赁费用金额如下:

项目	2024年1-9月	2023年度	2022 年度
短期租赁费用	1, 398, 085. 07	1,671,577.00	893, 610. 44
合 计	1, 398, 085. 07	1,671,577.00	893, 610. 44

3) 与租赁相关的当期损益及现金流

项目	2024年1-9月	2023年度	2022 年度
租赁负债的利息费用	139, 750. 21	351, 208. 61	552, 883. 81
与租赁相关的总现金流出	4, 642, 348. 69	6, 711, 891. 91	4, 756, 439. 29

4) 租赁负债的到期期限分析和相应流动性风险管理详见本财务报表附注九(二)之说明。

(2) 公司作为出租人

1) 经营租赁

① 租赁收入



项目	2024年1-9月	2023年度	2022 年度
租赁收入	31, 182. 12	29, 217. 52	33, 352. 29
其中:未纳入租赁收款额计 量的可变租赁付款额相关收 入			

② 经营租赁资产

项目	2024. 9. 30	2023. 12. 31	2022. 12. 31
固定资产	267, 326. 75	289, 232. 23	318, 737. 80
小计	267, 326. 75	289, 232. 23	318, 737. 80

经营租出固定资产详见本财务报表附注五(一)11之说明。

3	根据与承租人签订的租赁合同	ī,	不可撤销租赁未来将收到的未折现租赁收款额

剩余期限	2024. 9. 30	2023. 12. 31	2022. 12. 31
1年以内	45, 442. 49	45, 442. 49	31, 809. 75
1-2 年	13, 744. 79	37, 868. 74	
合 计	59, 187. 28	83, 311. 23	31, 809. 75

/// MQCH	六、	研发支出
----------	----	------

		[
2024年1-9月	2023年度	2022年度
64, 513, 919. 13	77, 407, 083. 12	69, 046, 825. 42
31, 627, 418. 09	37, 207, 483. 39	31, 998, 975. 06
19, 728, 789. 22	7,961,120.10	5, 373, 369. 19
16, 338, 400. 13	13, 627, 299. 77	9, 881, 609. 88
13, 135, 264. 94	13, 144, 897. 69	13, 435, 571. 76
3, 704, 872. 14	4, 562, 482. 85	4, 598, 235. 55
2, 298, 904. 27	3, 155, 178. 45	3, 531, 173. 49
1, 589, 800. 80	1, 873, 434. 50	1, 141, 382. 42
267, 245. 99	720, 149. 40	1, 053, 854. 80
1, 524, 766. 47	2, 351, 472. 23	2, 301, 902. 14
154, 729, 381. 18	162, 010, 601. 50	142, 362, 899. 71
154, 729, 381. 18	162, 010, 601. 50	142, 362, 899. 71
	64, 513, 919. 13 31, 627, 418. 09 19, 728, 789. 22 16, 338, 400. 13 13, 135, 264. 94 3, 704, 872. 14 2, 298, 904. 27 1, 589, 800. 80 267, 245. 99 1, 524, 766. 47 154, 729, 381. 18	64, 513, 919. 1377, 407, 083. 1231, 627, 418. 0937, 207, 483. 3919, 728, 789. 227, 961, 120. 1016, 338, 400. 1313, 627, 299. 7713, 135, 264. 9413, 144, 897. 693, 704, 872. 144, 562, 482. 852, 298, 904. 273, 155, 178. 451, 589, 800. 801, 873, 434. 50267, 245. 99720, 149. 401, 524, 766. 472, 351, 472. 23154, 729, 381. 18162, 010, 601. 50

第 100 页 共 133 页



七、在其他主体中的权益

企业集团的构成

1. 公司将朗诺制药、安捷生物2家子公司纳入合并财务报表范围。

2. 子公司基本情况

子公司名称	注册资本	主要经营地	业务性质	持股比例	剤(%)	取得方式
1公可石你	(万元)	及注册地	业労住灰	直接	间接	取待力式
朗诺制药	6,000.00	山东德州	制造业	100.00		投资设立
安捷生物	2,000.00	山东济南	医药技术研 发服务业	100.00		投资设立

八、政府补助

(一) 新增的政府补助情况

而 日	新增补助金额				
项 目 	2024年1-9月	2023年度	2022 年度		
与资产相关的政府补助		7,054,230.00			
其中: 计入递延收益		7, 054, 230. 00			
与收益相关的政府补助	4, 338, 632. 06	2, 271, 364. 94	1,624,991.66		
其中: 计入其他收益	4, 338, 632. 06	2, 271, 364. 94	1, 624, 991. 66		
合 计	4, 338, 632. 06	9, 325, 594. 94	1,624,991.66		

(二) 涉及政府补助的负债项目

1. 2024年1-9月

财务报列报 项目	期初数	本期新增 补助金额	本期计入 其他收益金额	本期计入 营业外收入金额
递延收益	22, 955, 885. 98		954, 619. 11	
小计	22, 955, 885. 98		954, 619. 11	

(续上表)

项目	本期冲减成 本费用金额	本期冲减资 产金额	其他变动	期末数	与资产/收 益相关
递延收益				22, 001, 266. 87	与资产相关



小计								22,001,26	6.87		
2. 2023 年	度										
财务报列报 项目	期初数			本期新增 补助金额			本期计入 其他收益金额		营	本期计入 营业外收入金额	
递延收益	17,	174, 481.	48 '	7,054,2		0 1, 272, 825. 50)			
小计	17,	174, 481.	48 '	7,054,	230.00)	1,	272, 825. 50)		
(续上表)											
项目		月冲减成 費用金额	本期冲 产金		其他	变动		期末数	Ŕ	与资产/收 益相关	
递延收益								22, 955, 88	85.98	与资产相关	
小计								22, 955, 88	35.98		
3. 2022 年	度									<u> </u>	
财务报列报项目 期初数]数	本期新增 补助金额			本期计入 其他收益金额		貢	本期计入 营业外收入金 额		
递延收益		18, 447,	307.00				1, 272, 825. 52		2		
小计		18, 447,	307.00				1, 272, 825. 52		2		
(续上表)				•					•		
项目		別冲减成 費用金额	本期冲 产金		其他	变动		期末数	[与资产/收 益相关	
递延收益								17, 174, 48	1.48	与资产相关	
小计					17, 174, 48		17, 174, 48	1.48			
(三) 计入	当期损	员益的政府	补助金	额	1						
项目	目 2024 年		4年1-	1-9月 20		2023 年度		20	2022年度		
计入其他收益	计入其他收益的政府补助金额		į 5,	293, 2	51.17	3	3, 544, 190. 44		2,8	2, 897, 817. 18	
合 计			5,	293, 2	51.17	3	, 5 [,]	44, 190. 44	2,8	97, 817. 18	
								1			

九、与金融工具相关的风险

本公司从事风险管理的目标是在风险和收益之间取得平衡,将风险对本公司经营业绩的 负面影响降至最低水平,使股东和其他权益投资者的利益最大化。基于该风险管理目标,本 公司风险管理的基本策略是确认和分析本公司面临的各种风险,建立适当的风险承受底线和 进行风险管理,并及时可靠地对各种风险进行监督,将风险控制在限定的范围内。



第 102 页 共 133 页

本公司在日常活动中面临各种与金融工具相关的风险,主要包括信用风险、流动性风险 及市场风险。管理层已审议并批准管理这些风险的政策,概括如下。

(一) 信用风险

信用风险,是指金融工具的一方不能履行义务,造成另一方发生财务损失的风险。

1. 信用风险管理实务

(1) 信用风险的评价方法

公司在每个资产负债表日评估相关金融工具的信用风险自初始确认后是否已显著增加。 在确定信用风险自初始确认后是否显著增加时,公司考虑在无须付出不必要的额外成本或努 力即可获得合理且有依据的信息,包括基于历史数据的定性和定量分析、外部信用风险评级 以及前瞻性信息。公司以单项金融工具或者具有相似信用风险特征的金融工具组合为基础, 通过比较金融工具在资产负债表日发生违约的风险与在初始确认日发生违约的风险,以确定 金融工具预计存续期内发生违约风险的变化情况。

当触发以下一个或多个定量、定性标准时,公司认为金融工具的信用风险已发生显著增加:

1) 定量标准主要为资产负债表日剩余存续期违约概率较初始确认时上升超过一定比例;

 2)定性标准主要为债务人经营或财务情况出现重大不利变化、现存的或预期的技术、 市场、经济或法律环境变化并将对债务人对公司的还款能力产生重大不利影响等。

(2) 违约和已发生信用减值资产的定义

当金融工具符合以下一项或多项条件时,公司将该金融资产界定为已发生违约,其标准 与已发生信用减值的定义一致:

1) 债务人发生重大财务困难;

2) 债务人违反合同中对债务人的约束条款;

3) 债务人很可能破产或进行其他财务重组;

 4)债权人出于与债务人财务困难有关的经济或合同考虑,给予债务人在任何其他情况 下都不会做出的让步。

2. 预期信用损失的计量

预期信用损失计量的关键参数包括违约概率、违约损失率和违约风险敞口。公司考虑历 史统计数据(如交易对手评级、担保方式及抵质押物类别、还款方式等)的定量分析及前瞻 性信息,建立违约概率、违约损失率及违约风险敞口模型。

第 103 页 共 133 页



3. 金融工具损失准备期初余额与期末余额调节表详见本财务报表附注五(一)2、五
 (一)3、五(一)4、五(一)6、五(一)8及五(一)10之说明。

4. 信用风险敞口及信用风险集中度

本公司的信用风险主要来自货币资金和应收款项。为控制上述相关风险,本公司分别采取了以下措施。

(1) 货币资金

本公司将银行存款和其他货币资金存放于信用评级较高的金融机构,故其信用风险较低。

(2) 应收款项和合同资产

本公司持续对采用信用方式交易的客户进行信用评估。根据信用评估结果,本公司选择与经认可的且信用良好的客户进行交易,并对其应收款项余额进行监控,以确保本公司不会面临重大坏账风险。

由于本公司仅与经认可的且信用良好的第三方进行交易,所以无需担保物。信用风险集中按照客户进行管理。截至2024年9月30日,本公司存在一定的信用集中风险,本公司应收账款和合同资产的36.86%(2023年12月31日:52.09%;2022年12月31日:60.34%)源于余额前五名客户。本公司对应收账款和合同资产余额未持有任何担保物或其他信用增级。

本公司所承受的最大信用风险敞口为资产负债表中每项金融资产的账面价值。

(二) 流动性风险

流动性风险,是指本公司在履行以交付现金或其他金融资产的方式结算的义务时发生资 金短缺的风险。流动性风险可能源于无法尽快以公允价值售出金融资产;或者源于对方无法 偿还其合同债务;或者源于提前到期的债务;或者源于无法产生预期的现金流量。

为控制该项风险,本公司综合运用票据结算、银行借款等多种融资手段,并采取长、短期融资方式适当结合,优化融资结构的方法,保持融资持续性与灵活性之间的平衡。本公司 已从多家商业银行取得银行授信额度以满足营运资金需求和资本开支。

项目	2024. 9. 30						
	账面价值	未折现合同金额	1年以内	1-3 年	3年以上		
银行借款							
应付账款	20, 326, 423. 29	20, 326, 423. 29	20, 326, 423. 29				

金融负债按剩余到期日分类

第 104 页 共 133 页



项目	2024. 9. 30						
	账面价值	未折现合同金额	1年以内	1-3 年	3年以上		
其他应付款	756, 714. 35	756, 714. 35	756, 714. 35				
租赁负债	916, 415. 50	938, 447. 01	938, 447. 01				
小计	21, 999, 553. 14	22, 021, 584. 65	22, 021, 584. 65				

(续上表)

项目	2023. 12. 31							
坝 日	账面价值	未折现合同金额	1年以内	1-3年	3年以上			
银行借款								
应付账款	25, 110, 325. 00	25, 110, 325. 00	25, 110, 325. 00					
其他应付款	241, 580. 58	241, 580. 58	241, 580. 58					
租赁负债	4, 020, 928. 91	4, 182, 710. 59	3, 627, 764. 60	554, 945. 99				
小计	29, 372, 834. 49	29, 534, 616. 17	28, 979, 670. 18	554, 945. 99				

(续上表)

项目	2022. 12. 31					
	账面价值	未折现合同金额	1年以内	1-3 年	3年以上	
银行借款	20,000,000.00	20, 674, 722. 22	20, 674, 722. 22			
应付账款	29, 653, 334. 12	29, 653, 334. 12	29, 653, 334. 12			
其他应付款	523, 032. 26	523, 032. 26	523, 032. 26			
租赁负债	6, 289, 536. 63	6, 713, 425. 21	3, 825, 588. 69	2, 887, 836. 52		
小计	56, 465, 903. 01	57, 564, 513. 81	54, 676, 677. 29	2, 887, 836. 52		

(三) 市场风险

市场风险,是指金融工具的公允价值或未来现金流量因市场价格变动而发生波动的风险。 市场风险主要包括利率风险和外汇风险。

1. 利率风险

利率风险,是指金融工具的公允价值或未来现金流量因市场利率变动而发生波动的风险。 固定利率的带息金融工具使本公司面临公允价值利率风险,浮动利率的带息金融工具使本公 司面临现金流量利率风险。本公司根据市场环境来决定固定利率与浮动利率金融工具的比 例,并通过定期审阅与监控维持适当的金融工具组合。

2. 外汇风险

外汇风险,是指金融工具的公允价值或未来现金流量因外汇汇率变动而发生波动的风险。

第 105 页 共 133 页

本公司于中国内地经营,且主要活动以人民币计价。因此,本公司所承担的外汇变动市场风险不重大。

本公司外币货币性资产和负债情况详见本财务报表附注五(四)1之说明。

十、公允价值的披露

(一)以公允价值计量的资产和负债的公允价值明细情况

1. 2024年9月30日

		公允	价值	
项目	第一层次公允	第二层次公允	第三层次公允	合计
	价值计量	价值计量	价值计量	
持续的公允价值计量				
2. 应收款项融资			2, 788, 501. 76	2, 788, 501. 76
持续以公允价值计量的资产总额			2, 788, 501. 76	2, 788, 501. 76
2. 2023年12月31日				
		公允	价值	
项目	第一层次公允	第二层次公允	第三层次公允	合计
	价值计量	价值计量	价值计量	
持续的公允价值计量				

11, 161, 464. 68 11, 161, 464. 68

11, 161, 464. 68 11, 161, 464. 68

3. 2022年12月31日

持续以公允价值计量的资产总额

2. 应收款项融资

	公允价值					
项目	第一层次公允	第二层次公允	第三层次公允	合计		
	价值计量	价值计量	价值计量			
持续的公允价值计量						
2. 应收款项融资			5, 242, 912. 38	5, 242, 912. 38		
持续以公允价值计量的资产总额			5, 242, 912. 38	5, 242, 912. 38		

(二) 持续和非持续第三层次公允价值计量项目,采用的估值技术和重要参数的定性及 定量信息

本公司持有的第三层次公允价值计量的应收款项融资为应收银行承兑汇票,其信用风险 较小且剩余期限较短,本公司以其票面余额确定其公允价值。

(三) 不以公允价值计量的金融资产和金融负债的公允价值情况

第 106 页 共 133 页



期末公司以摊余成本计量的金融资产和金融负债主要包括:货币资金、应收账款、其他 应收款、应付账款、其他应付款等,其账面价值与公允价值差异较小。

十一、关联方及关联交易

(一) 关联方情况

1. 本公司的母公司情况

(1) 本公司的母公司

母公司名称	注册地	业务性质	注册资本	母公司对 本公司的 持股比例 (%)	母公司对本 公司的表决 权比例 (%)
山东兰美投资有限公 司	山东济南	以自有资 金投资、 企业管理 咨询	900 万元	40.26	40.26

本公司的母公司情况的说明

山东兰美投资有限公司(以下简称兰美投资),系由孟凡清、焦梅共同出资组建的有限 责任公司,于 2010年11月17日在济南高新技术产业开发区管委会市场监管局登记设立。 兰美投资现持有统一社会信用代码为 91370100560788115Y 的营业执照,注册资本 900.00万 元,股东为孟凡清(出资比例 95%)和焦梅(出资比例 5%)。

(2)本公司最终控制方是孟凡清、焦梅夫妇。孟凡清直接持有公司 13,361,100 股,占公司股本总额的 33.6185%。此外,孟凡清和焦梅通过控制兰美投资控制公司股份 15,999,000 股,孟凡清通过控制济南君和企业管理咨询有限合伙企业(有限合伙)(以下简称君和咨询)控制公司股份 3,952,000 股。孟凡清、焦梅夫妇合计控制公司股份 33,312,100 股,占公司股本总额的 83.8183%。

2. 本公司的子公司情况详见本财务报表附注七之说明。

3. 本公司的合营和联营企业情况

本公司不存在合营企业和联营企业。

4. 本公司的其他关联方情况

本公司的其他关联方



第 107 页 共 133 页

其他关联方名称	其他关联方与本公司关系
孟凡清、焦梅	实际控制人
君和咨询	同受实际控制人控制
济南万融企业管理咨询合伙企业(有限合 伙)(以下简称万融咨询)	同受实际控制人控制
济南方成药品零售有限公司中铁汇苑店	受关键管理人员配偶控制
山东华致林医药科技股份有限公司	受关键管理人员控制

(二) 关联交易情况

1. 购销商品、提供和接受劳务的关联交易

采购商品和接受劳务的关联交易

关联方	关联交易 内容	2024年1-9月	2023 年度	2022 年度
济南方成药品零售有 限公司中铁汇苑店	采购零星 应急药品		1, 570. 30	2,660.60
山东华致林医药科技 股份有限公司	药用低密 度聚乙烯 袋	45, 026. 99	45, 625. 33	

2. 关联租赁情况

公司出租情况

承租方名称	租赁资产种类	2024 年 1-9 月确 认的租赁收入	2023 年度确认 的租赁收入	2022 年度确认 的租赁收入
兰美投资	房屋建筑物	15, 591. 06	14, 757. 25	16, 676. 15
君和咨询	房屋建筑物	7, 795. 53	6, 122. 20	8, 338. 07
万融咨询	房屋建筑物	7, 795. 53	8, 338. 07	8, 338. 07

3. 关键管理人员报酬

项目	2024年1-9月	2023年度	2022 年度
关键管理人员报酬	4, 492, 712. 99	7,090,141.62	6, 348, 893. 42

(三) 关联方应收应付款项

应付关联方款项



项目名称	关联方	2024. 9. 30	2023. 12. 31	2022. 12. 31
应付账款	山东华致林医药科 技股份有限公司		25, 460. 00	
小计			25, 460. 00	
其他应收款				
	兰美投资	16, 994. 25		
	君和咨询	8, 497. 13		
	万融咨询	8, 497. 13		
小计		33, 988. 51		
其他应付款	孟凡清			267, 286. 93
小计				267, 286. 93

十二、股份支付

(一) 股份支付总体情况

1. 2024年1-9月

	各项权益工具数量和金额情况							
授予对象	本期	授予	本期行	亍权	本其	月解锁	本	期失效
	数量	金额	数量	金额	数量	金额	数量	金额
管理人员								
研发人员								
合 计								

2. 2023 年度

	各项权益工具数量和金额情况							
授予对象	本期	授予	本期往	亍权	本其	月解锁	本	期失效
	数量	金额	数量	金额	数量	金额	数量	金额
管理人员	20,000.00	959, 354. 27						
研发人员							20,000.00	360, 400. 00
合 计	20,000.00	959, 354. 27					20,000.00	360, 400. 00

3. 2022 年度

	各项权益工具数量和金额情况							
授予对象	本其	明授予	本期	行权	本其	期解锁	本	、期失效
	数量	金额	数量	金额	数量	金额	数量	金额



管理人员	20,000.00	959, 721. 25				
研发人员					20,000.00	279, 310.00
合 计	20,000.00	959, 721. 25			20,000.00	279, 310.00

5. 其他说明

(1) 2018年股权激励

2018 年 5 月 18 日,根据公司 2017 年度股东大会决议,孟凡清将其通过君和咨询持有 的公司 30 万股股份以 4.74 元/股授予陈敬金等 13 名员工。根据中水致远资产评估有限公 司 2021 年 12 月 30 日出具的《山东百诺医药股份有限公司拟编制中国企业会计准则下财务 报告所涉及的山东百诺医药股份有限公司股东全部权益公允价值追溯评估咨询项目评估咨 询报告》(中水致远评咨字(2021)第 070005 号),公司 2018 年 6 月 30 日每股净资产公 允价值为 22.76 元/股,故本次股权激励的授予价格低于公允价格,构成股份支付。君和咨 询合伙协议中对此次授予设定了五年的服务期限,属于设定服务期的股份支付计划。

2018年6月至2023年6月期间,员工持股平台君和咨询中孟凡清的合伙出资份额因员工离职收回发生变化。2020年3月因员工离职孟凡清收回本次股权激励授予股份4万股,收回价格4.77元/股,低于当期股份公允价格34.43元/股;2021年4月收回股份2万股,收回价格4.79元/股,低于公司当期股份公允价格34.43元/股;2022年4月收回股份2万股,收回价格4.80元/股,低于当期股份公允价格52.79元/股;2023年4月收回股份2万股,收回价格4.82元/股,低于当期股份公允价格52.79元/股;2023年4月收回股份2万股,收回价格4.82元/股,低于当期股份公允价格52.79元/股,构成股份支付。此次收回股份未明确约定服务期限,属于未设定服务期的股份支付计划。

根据企业会计准则的规定,公司以可行权权益工具最佳估计数为基础,按照授予日权益 工具的公允价值为依据,确认股份支付费用,并在设定服务期限内进行摊销,2021年-2023 年各期摊销金额计入管理费用分别为 675,750.00 元、531,590.00 元和-63,070.00 元(2023 年摊销股份支付费用 297,330.00 元,冲回离职员工已摊销股份支付费用 360,400.00 元,共 计计入管理费用-63,070.00 元),相应计入各期资本公积(其他资本公积);孟凡清收回股 份由于未设定服务期限,一次性确认股份支付费用,2021年-2023年各期计入管理费用分别 为 592,826.72 元、959,721.25 元和 959,354.27 元,相应计入各期资本公积(股本溢价)。

(2) 2019 年股权激励

2019 年 11 月 12 日,根据公司 2019 年第一次临时股东大会决议,孟凡清将其通过君 和咨询持有的公司 17 万股股份以 4.86 元/股通过万融咨询授予冯艳等 7 名员工。根据中水



第 110 页 共 133 页

致远资产评估有限公司 2021 年 12 月 30 日出具的《山东百诺医药股份有限公司拟编制中国 企业会计准则下财务报告所涉及的山东百诺医药股份有限公司股东全部权益公允价值追溯 评估咨询项目评估咨询报告》(中水致远评咨字〔2021〕第 070005 号),公司 2019 年 12 月 31 日每股净资产公允价值为 34.43 元/股,故本次股权激励的授予价格低于公允价格, 构成股份支付。万融咨询合伙协议中对此次授予设定了五年的服务期限,属于设定服务期 的股份支付计划。

根据企业会计准则的规定,公司以可行权权益工具最佳估计数为基础,按照授予日权益 工具的公允价值为依据,确认股份支付费用,并在设定服务期限内进行摊销,2021年-2024 年 1-9 月各期摊销金额计入管理费用分别为 1,005,380.00 元、1,005,380.00 元、 1,005,380.00 元和 754,035.00 元,相应计入各期资本公积(其他资本公积)。

(二) 以权益结算的股份支付情况

明细情况

值的确定方法和重要参 部投资者投资价格确 部投资者投资价格确 东全部权益公允价值 数 定 定 评估价格确定 可行权权益工具数量的 根据可行权人数变动 根据可行权人数变动 根据可行权人数变动				
值的确定方法和重要参数 部投资者投资价格确定 部投资者投资价格确定 东全部权益公允价值 数 定 定 评估价格确定 可行权权益工具数量的确定依据 根据可行权人数变动 根据可行权人数变动 根据可行权人数变动 确定依据 可行权的股票梳理 可行权的股票梳理 可行权的股票梳理	项目	2024 年 1-9 月	2023 年度	2022 年度
数 定 评估价格确定 可行权权益工具数量的 确定依据 根据可行权人数变动 等后续信息,修正预计 可行权的股票梳理 根据可行权人数变动 等后续信息,修正预计 可行权的股票梳理 根据可行权人数变动 等后续信息,修正预计 可行权的股票梳理	授予日权益工具公允价	按照公司最近一期外	按照公司最近一期外	按照公司最近一次股
可行权权益工具数量的 确定依据 根据可行权人数变动 根据可行权人数变动 根据可行权人数变动 等后续信息,修正预计 等后续信息,修正预计 可行权的股票梳理 可行权的股票梳理 可行权的股票梳理	值的确定方法和重要参	部投资者投资价格确	部投资者投资价格确	东全部权益公允价值
可行权权益工具数量的 确定依据	数	定	定	评估价格确定
确定依据 等后续信息,修正预计 等后续信息,修正预计 等后续信息,修正预计 可行权的股票梳理 可行权的股票梳理 可行权的股票梳理 可行权的股票梳理	可信扣扣公工目粉具的	根据可行权人数变动	根据可行权人数变动	根据可行权人数变动
可行权的股票梳理 可行权的股票梳理 可行权的股票梳理		等后续信息,修正预计	等后续信息,修正预计	等后续信息,修正预计
本期估计与上期估计有	·明足 似 / 拓	可行权的股票梳理	可行权的股票梳理	可行权的股票梳理
	本期估计与上期估计有			
重大差异的原因	重大差异的原因			
以权益结算的股份支付	以权益结算的股份支付			
计入资本公积的累计金 31,700,301.44 30,946,266.44 29,044,602.17	计入资本公积的累计金	31, 700, 301. 44	30, 946, 266. 44	29,044,602.17
额	额			

(三) 报告期内确认的股份支付费用总额

	2024 年	1-9月	2023 年度		
授予对象	以权益结算的	以现金结算的	以权益结算的	以现金结算的	
	股份支付费用	股份支付费用	股份支付费用	股份支付费用	
管理人员			959, 354. 27		
研发人员	620, 970. 00		764, 890.00		
销售人员	133, 065. 00		177, 420. 00		
合 计	754, 035. 00		1,901,664.27		
(续上表)					

授予对象 2022 年度

第 111 页 共 133 页



	以权益结算的 股份支付费用	以现金结算的 股份支付费用
管理人员	959, 721. 25	
研发人员	1,359,550.00	
销售人员	177, 420. 00	
合计	2, 496, 691. 25	

十三、承诺及或有事项

截至 2024 年 9 月 30 日,本公司不存在其他需要披露的重大承诺事项及或有事项。

十四、资产负债表日后事项

截至本财务报表报出日,公司不存在需要披露的资产负债表日后事项。

十五、其他重要事项

分部信息

本公司主要业务为医药研发 CRO 业务、CMO 业务和原料药业务。公司将此业务视作为一个整体实施管理、评估经营成果。且本公司不存在多种经营或跨地区经营分部,故本公司无需披露分部信息。本公司收入分解信息详见本财务报表附注五(二)1之说明。

十六、母公司财务报表主要项目注释

(一) 母公司资产负债表项目注释

1. 应收账款

(1) 账龄情况

账龄	2024. 9. 30	2023. 12. 31	2022. 12. 31
1年以内	67, 145, 292. 87	57, 240, 450. 68	135, 606, 313. 45
1-2 年	69, 594, 596. 35	125, 472, 995. 05	76, 453, 624. 54
2-3 年	108, 864, 612. 07	34, 974, 584. 68	90, 811, 108. 73
3-4 年	24, 741, 958. 55	69, 704, 449. 18	15, 004, 981. 69
4-5 年	77, 095, 505. 28	3, 582, 425. 85	51, 333, 858. 41
5年以上	14, 217, 791. 48	29, 743, 726. 23	1, 300, 000. 00

第 112 页 共 133 页



账面余额合计	361, 659, 756. 60	320, 718, 631. 67	370, 509, 886. 82
减:坏账准备	6, 896, 200. 90	3, 583, 303. 51	3, 122, 282. 02
账面价值合计	354, 763, 555. 70	317, 135, 328. 16	367, 387, 604. 80

(2) 坏账准备计提情况

1) 类别明细情况

		2024. 9. 30					
种 类	账面余额	账面余额		坏账准备			
1T 天	金额	比例	金额	计提比例	账面价值		
	並似	(%)	<u></u> 壶 砌	(%)			
单项计提坏账准备							
按组合计提坏账准备	361, 659, 756. 60	100.00	6, 896, 200. 90	1.91	354, 763, 555. 70		
合 计	361, 659, 756. 60	100.00	6, 896, 200. 90	1.91	354, 763, 555. 70		

(续上表)

	2023. 12. 31					
种 类	账面余额		坏账准备			
	金额	比例	金额	计提比例	账面价值	
		(%)	立砚	(%)		
单项计提坏账准备						
按组合计提坏账准备	320, 718, 631. 67	100.00	3, 583, 303. 51	1.12	317, 135, 328. 16	
合计	320, 718, 631. 67	100.00	3, 583, 303. 51	1.12	317, 135, 328. 16	

(续上表)

	2022. 12. 31					
种类	账面余额		坏账准备			
	金额	比例	金额	计提比例	账面价值	
		(%)	亚钡	(%)		
单项计提坏账准备						
按组合计提坏账准备	370, 509, 886. 82	100.00	3, 122, 282. 02	0.84	367, 387, 604. 80	
合 计	370, 509, 886. 82	100.00	3, 122, 282. 02	0.84	367, 387, 604. 80	

2) 采用组合计提坏账准备的应收账款

① 组合情况

	2024. 9. 30			2023. 12. 31		
项目	即五人资	坏账准备	计提比	账面余额	坏账准备	计提比
	账面余额	小瓜在街	例(%)	账面示领	小瓜在街	例(%)
合并范围						
内关联往	296, 934, 493. 51			286, 876, 752. 82		
来组合						
账龄组合	64, 725, 263. 09	6, 896, 200. 90	10.65	33, 841, 878. 85	3, 583, 303. 51	10.59
小计	361, 659, 756. 60	6, 896, 200. 90	1.91	320, 718, 631. 67	3, 583, 303. 51	1.12

(续上表)

	2022. 12. 31				
项目	账面余额	坏账准备	计提比 例 (%)		
合并范围					
内关联往	352, 010, 991. 56				
来组合					
账龄组合	18, 498, 895. 26	3, 122, 282. 02	16.88		
小计	370, 509, 886. 82	3, 122, 282. 02	0.84		

② 采用账龄组合计提坏账准备的应收账款

	2024. 9. 30			2023. 12. 31			
账龄	账面余额	坏账准备	计提比例 (%)	账面余额	坏账准备	计提比 例 (%)	
1年以内	40, 752, 996. 65	2, 037, 649. 83	5.00	25, 374, 689. 42	1, 268, 734. 47	5.00	
1-2 年	17, 092, 844. 34	1, 709, 284. 43	10.00	4, 518, 695. 54	451, 869. 55	10.00	
2-3 年	4, 295, 342. 13	1, 288, 602. 64	30.00	1, 796, 549. 83	538, 964. 95	30.00	
3-4 年	1, 132, 822. 88	566, 411. 44	50.00	1, 326, 069. 04	663, 034. 52	50.00	
4-5年	785, 022. 65	628, 018. 12	80.00	825, 875. 02	660, 700. 02	80.00	
5年以上	666, 234. 44	666, 234. 44	100.00				
小计	64, 725, 263. 09	6, 896, 200. 90	10.65	33, 841, 878. 85	3, 583, 303. 51	10.59	

(续上表)

	2022. 12. 31				
账龄	账面余额	坏账准备	计提比例 (%)		
1年以内	11, 463, 426. 43	573, 171. 32	5.00		
1-2年	3, 383, 524. 77	338, 352. 48	10.00		

第 114 页 共 133 页



	2022. 12. 31					
账龄	账面余额	坏账准备	计提比例 (%)			
2-3 年	1, 326, 069. 04	397, 820. 71	30.00			
3-4 年	1, 025, 875. 02	512, 937. 51	50.00			
4-5 年						
5年以上	1, 300, 000. 00	1, 300, 000. 00	100.00			
小计	18, 498, 895. 26	3, 122, 282. 02	16.88			

- (3) 坏账准备变动情况
- 1) 2024年1-9月

项目期初数			期末数			
坝 日	项 口	计提	收回或转回	核销	其他	刑不致
单项计提坏						
账准备						
按组合计提 坏账准备	3, 583, 303. 51	3, 312, 897. 39				6, 896, 200. 90
合 计	3, 583, 303. 51	3, 312, 897. 39				6, 896, 200. 90

2) 2023 年度

项目期初数	田加米ケ		期末数			
	刑刑到	计提	收回或转回	核销	其他	刑不奴
单项计提坏						
账准备						
按组合计提 坏账准备	3, 122, 282. 02	1, 761, 021. 49		1,300,000.00		3, 583, 303. 51
合 计	3, 122, 282. 02	1,761,021.49		1,300,000.00		3, 583, 303. 51

3) 2022 年度

项目	期初数		期末数			
		计提	收回或转回	核销	其他	刑不致
单项计提坏						
账准备						
按组合计提 坏账准备	2, 653, 578. 89	468, 703. 13				3, 122, 282. 02
合 计	2, 653, 578. 89	468, 703. 13				3, 122, 282. 02

(4) 报告期实际核销的应收账款情况



第 115 页 共 133 页

项目	2024年1-9月	2023年度	2022 年度
实际核销的应收账款金额		1, 300, 000. 00	

(5) 应收账款和合同资产金额前5名情况

1) 2024年9月30日

		账面余额		占应收账款和合	应收账款坏账 准备和合同资 产减值准备	
单位名称	应收账款	合同资产	小计	同资产期末余额 合计数的比例 (%)		
朗诺制药	296, 934, 493. 51		296, 934, 493. 51	77.22		
山西德元堂药业 有限公司	7,890,000.00	1,003,425.43	8, 893, 425. 43	2.31	2, 529, 631. 90	
国药集团汕头金 石制药有限公司	8,800,000.00		8,800,000.00	2.29	440, 000. 00	
海南葫芦娃药业集 团股份有限公司	7, 485, 894. 93	1, 148, 853. 99	8, 634, 748. 92	2.25	515, 714. 25	
上药东英(江苏) 药业有限公司	7,000,000.00		7,000,000.00	1.82	423, 370. 03	
小计	328, 110, 388. 44	2, 152, 279. 42	330, 262, 667. 86	85.89	3, 908, 716. 18	

2) 2023年12月31日

		账面余额	占应收账款和合	应收账款坏账		
单位名称	应收账款	合同资产	小计	同资产期末余额 合计数的比例 (%)	准备和合同资 产减值准备	
朗诺制药	286, 876, 752. 82		286, 876, 752. 82	83.82		
山西德元堂药业 有限公司	8,888,000.00	127, 726. 15	9, 015, 726. 15	2.63	1, 510, 281. 75	
山东新华制药股 份有限公司	4, 740, 000. 00	3, 258, 172. 12	7, 998, 172. 12	2.34	399, 908. 61	
海南葫芦娃药业 集团股份有限公 司	3, 496, 372. 84	1, 368, 751. 46	4, 865, 124. 30	1.42	276, 136. 84	
上药东英(江苏) 药业有限公司		4, 395, 906. 34	4, 395, 906. 34	1.28	219, 795. 32	
小计	304, 001, 125. 66	9, 150, 556. 07	313, 151, 681. 73	91.49	2, 406, 122. 52	

3) 2022年12月31日



		账面余额		占应收账款和	应收账款坏账 准备和合同资 产减值准备	
单位名称	应收账款	合同资产	小计	合同资产期末 余额合计数的 比例(%)		
朗诺制药	352, 010, 991. 56		352, 010, 991. 56	83.41		
远大医药(中国) 有限公司		19, 664, 879. 49	19,664,879.49	4.66	2, 171, 055. 38	
乐福思健康产业 股份公司		7, 563, 600.00	7, 563, 600. 00	1.79	378, 180. 00	
上药东英(江苏) 药业有限公司		7, 551, 350. 73	7, 551, 350. 73	1.79	377, 567. 54	
成都地奥九泓制 药厂		6, 014, 150. 94	6, 014, 150. 94	1.43	300, 707. 55	
小计	352, 010, 991. 56	40, 793, 981. 16	392, 804, 972. 72	93.08	3, 227, 510. 47	

2. 其他应收款

(1) 款项性质分类情况

款项性质	2024. 9. 30	2023. 12. 31	2022. 12. 31
押金及保证金	2, 939, 622. 00	2,891,550.00	682, 723. 00
应收暂付款	884, 780. 83	805, 136. 90	560, 656. 44
备用金	72, 440. 52	4,000.00	
其他	33, 988. 51		
账面余额合计	3, 930, 831. 86	3, 700, 686. 90	1, 243, 379. 44
减: 坏账准备	530, 034. 04	478, 401. 40	240, 445. 62
账面价值合计	3, 400, 797. 82	3, 222, 285. 50	1,002,933.82
(2) 账龄情况			
账龄	2024. 9. 30	2023. 12. 31	2022. 12. 31
1年以内	3, 242, 908. 86	3, 043, 663. 90	835, 912. 44
1-2年	132, 642. 00	250, 256. 00	35, 200. 00
2-3 年	203, 314. 00	35, 200. 00	62, 892.00
3-4年		62, 192. 00	249, 192. 00
4-5年	291, 684. 00	249, 192. 00	42, 583.00
5年以上	60, 283. 00	60, 183. 00	17, 600. 00

第 117 页 共 133 页



账面余额合计	3, 930, 831. 86	3, 700, 686. 90	1, 243, 379. 44
减: 坏账准备	530, 034. 04	478, 401. 40	240, 445. 62
账面价值合计	3, 400, 797. 82	3, 222, 285. 50	1,002,933.82

(2) 坏账准备计提情况

1) 类别明细情况

	2024. 9. 30					
	账面余额		坏账准备			
种类	金额	比例 (%)	金额	计提 比例 (%)	账面价值	
单项计提坏账准备						
按组合计提坏账准备	3, 930, 831. 86	100.00	530, 034. 04	13.48	3, 400, 797. 82	
合 计	3, 930, 831. 86	100.00	530, 034. 04	13.48	3, 400, 797. 82	

(续上表)

	2023. 12. 31					
	账面余額	顶	坏账准备			
种类	金额	比例 (%)	金额	计提 比例 (%)	账面价值	
单项计提坏账准备						
按组合计提坏账准备	3, 700, 686. 90	100.00	478, 401. 40	12.93	3, 222, 285. 50	
合 计	3, 700, 686. 90	100.00	478, 401. 40	12.93	3, 222, 285. 50	

(续上表)

	2022. 12. 31						
	账面余额		坏账准备				
种类	金额	比例 (%)	金额	计提 比例 (%)	账面价值		
单项计提坏账准备							
按组合计提坏账准备	1, 243, 379. 44	100.00	240, 445. 62	19.34	1,002,933.82		
合 计	1, 243, 379. 44	100.00	240, 445. 62	19.34	1,002,933.82		

2) 采用组合计提坏账准备的其他应收款



第 118 页 共 133 页

	2024. 9. 30			2023. 12. 31			
组合名称	账面余额	坏账准备	计提比例 (%)	账面余额	坏账准备	计提比例 (%)	
1年以内	3, 242, 908. 86	162, 145. 44	5.00	3, 043, 663. 90	152, 183. 20	5.00	
1-2 年	132, 642. 00	13, 264. 20	10.00	250, 256. 00	25,025.60	10.00	
2-3 年	203, 314. 00	60, 994. 20	30.00	35, 200. 00	10, 560. 00	30.00	
3-4 年				62, 192. 00	31,096.00	50.00	
4-5年	291, 684. 00	233, 347. 20	80.00	249, 192. 00	199, 353. 60	80.00	
5年以上	60, 283. 00	60, 283. 00	100.00	60, 183. 00	60, 183. 00	100.00	
小计	3, 930, 831. 86	530, 034. 04	13.48	3, 700, 686. 90	478, 401. 40	12.93	

(续上表)

	2022. 12. 31					
组合名称	账面余额	坏账准备	计提比例 (%)			
1年以内	835, 912. 44	41, 795. 62	5.00			
1-2 年	35, 200. 00	3, 520. 00	10.00			
2-3 年	62, 892.00	18, 867. 60	30.00			
3-4 年	249, 192. 00	124, 596. 00	50.00			
4-5年	42, 583.00	34,066.40	80.00			
5年以上	17, 600. 00	17, 600. 00	100.00			
小计	1, 243, 379. 44	240, 445. 62	19.34			

(3) 坏账准备变动情况

1) 2024年1-9月

	第一阶段	第二阶段	第三阶段	
项目	未来 12 个月 预期信用损失	整个存续期预期 信用损失(未发 生信用减值)	整个存续期预 期信用损失 (已发生信用 减值)	合 计
期初数	152, 183. 20	25, 025. 60	301, 192. 60	478, 401. 40
期初数在本期				
转入第二阶段	-6,632.10	6, 632. 10		
一转入第三阶段		-20, 331. 40	20, 331. 40	

第 119 页 共 133 页



	第一阶段	第二阶段	第三阶段	
项目	未来 12 个月 预期信用损失	整个存续期预期 信用损失(未发 生信用减值)	整个存续期预 期信用损失 (已发生信用 减值)	合 计
转回第二阶段				
转回第一阶段				
本期计提	16, 594. 34	1, 937. 90	33, 100. 40	51, 632. 64
本期收回或转回				
本期核销				
其他变动				
期末数	162, 145. 44	13, 264. 20	354, 624. 40	530,034.04
期末坏账准备计 提比例(%)	5.00	10.00	63.86	13.48

对本期发生损失准备变动的其他应收款账面余额显著变动的情况说明:

第一阶段:初始确认后信用风险未显著增加;第二阶段:初始确认后信用风险显著增加 但尚未发生信用减值;第三阶段:初始确认后信用风险已发生减值。(下同)

2) 2023 年度

	第一阶段	第二阶段	第三阶段	
项目	未来 12 个月 预期信用损失	整个存续期预期 信用损失(未发 生信用减值)	整个存续期预 期信用损失 (已发生信用 减值)	合 计
期初数	41, 795. 62	3, 520. 00	195, 130. 00	240, 445. 62
期初数在本期				
一转入第二阶段	-12, 512. 80	12, 512. 80		
一转入第三阶段		-3, 520.00	3, 520. 00	
转回第二阶段				
转回第一阶段				
本期计提	122, 900. 38	12, 512. 80	102, 542. 60	237, 955. 78
本期收回或转回				
本期核销				
其他变动				

第 120 页 共 133 页



	第一阶段	第二阶段	第三阶段	
项目	未来 12 个月 预期信用损失	整个存续期预期 信用损失(未发 生信用减值)	整个存续期预 期信用损失 (已发生信用 减值)	合 计
期末数	152, 183. 20	25, 025. 60	301, 192. 60	478, 401. 40
期末坏账准备计 提比例(%)	5.00	10.00	74.05	12.93

3) 2022 年度

	第一阶段	第二阶段	第三阶段	
项目	未来 12 个月 预期信用损失	整个存续期预期 信用损失(未发 生信用减值)	整个存续期预 期信用损失 (已发生信用 减值)	合 计
期初数	21,801.62	6,289.20	115, 932. 00	144, 022. 82
期初数在本期				
转入第二阶段	-1,760.00	1,760.00		
转入第三阶段		-6, 289. 20	6, 289. 20	
转回第二阶段				
转回第一阶段				
本期计提	21, 754.00	1,760.00	72, 908. 80	96, 422. 80
本期收回或转回				
本期核销				
其他变动				
期末数	41, 795. 62	3, 520. 00	195, 130. 00	240, 445. 62
期末坏账准备计 提比例(%)	5.00	10.00	52.42	19.34

(4) 报告期无实际核销的其他应收款。

(5) 其他应收款金额前5名情况

2) 2024年9月30日

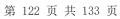
单位名称	款项性质	账面余额	账龄	占其他应收款余 额的比例(%)	坏账准备
山东丽山细胞 医学发展有限 公司	押金及保 证金	2,000,000.00	1年以内	50.88	100, 000. 00

第 121 页 共 133 页



		88, 987. 00	1年以内		4, 449. 35
		81, 143. 00	1-2 年		8, 114. 30
济南迪亚实业 有限责任公司	押金及保 证金	203, 314. 00	2-3 年	18.12	60, 994. 20
		290, 884. 00	4-5 年		232, 707. 20
		47, 833.00	5年以上		47, 833.00
中大国信工程 管理有限公司 山东第一分公 司	押金及保 证金	82, 950. 00	1年以内	2.11	4, 147. 50
济南成家商业 运营有限公司	押金及保 证金	79, 762. 00	1年以内	2.03	3, 988. 10
华北制药股份 有限公司	押金及保 证金	50,000.00	1-2年	1.27	5,000.00
小计		2, 924, 873.00		74.41	467, 233. 65
2) 2023 年	12月31日	1			
单位名称	款项性质	账面余额	账龄	占其他应收款 余额的比例 (%)	坏账准备
山东丽山细胞 医受发展有限	押金及保	2 000 000 00	1 年以内	54 04	100 000 00

甲位名称	款坝性灰	账囬宋额	火大 西守	宗额的比例 (%)	小瓜/庄仓
山东丽山细胞 医学发展有限 公司	押金及保 证金	2,000,000.00	1年以内	54.04	100, 000. 00
		132, 427. 00	1年以内		6,621.35
		249, 257.00	1-2 年		24, 925. 70
济南迪亚实业	押金及保	35, 200. 00	2-3 年	20.27	10, 560.00
有限责任公司	证金	41, 792.00	3-4 年		20, 896.00
		249, 192. 00	4-5 年		199, 353. 60
		42, 133. 00	5年以上		42, 133. 00
华北制药股份 有限公司	押金及保 证金	50,000.00	1年以内	1.35	2, 500.00
济南众盈商业 运营管理有限 公司	押金及保 证金	40, 100. 00	40,100.00 1年以内 1.08		2,005.00
武海燕	押金及保	19, 600. 00	3-4 年	0.68	9,800.00
此何ポ	证金	5,600.00	5年以上	0.08	5,600.00



3-1-122



单位名称	款项性质	账面余额	账龄	占其他应收款 余额的比例 (%)	坏账准备
小计		2,865,301.00		77.42	424, 394. 65
3) 2022 年	12月31日				
单位名称	款项性质	账面余额	账面余额 账龄 占其他应收款 (%)		坏账准备
		249, 257.00	1年以内		12, 462. 85
		35, 200. 00	1-2 年		3, 520.00
济南迪亚实业	押金保证	41, 792.00	2-3 年	40.67	12, 537. 60
有限责任公司	金	249, 192. 00	3-4 年	49.67	124, 596.00
		41, 533.00	4-5 年		33, 226. 40
		600.00	5年以上		600.00
武海燕	押金及保 证金	20, 300. 00	2-3 年	2.08	6,090.00
民有黑		5,600.00	5年以上	2.00	5,600.00
济南齐帜房地 产有限公司	押金及保 证金	25,000.00	1年以内	2.01	1,250.00
		999.00	1年以内		49.95
中国联合网络 通信集团有限	押金及保	800.00	2-3 年	0.33	240.00
近日来因有限 公司	证金	1,050.00	4-5年	0.00	840.00
		1, 300. 00	5年以上		1, 300.00
济南历下全能 办公设备经营 部	押金及保 证金	3,000.00	5年以上	0.24	3,000.00
小计		675, 623. 00		54.33	205, 312. 80

3. 长期股权投资

(1) 明细情况

	2024. 9. 30			2023. 12. 31		
项目	账面余额	减值 准备	账面价值	账面余额	减值 准备	账面价值
对子公司投资	80, 546, 928. 33		80, 546, 928. 33	80, 546, 928. 33		80, 546, 928. 33

第 123 页 共 133 页



	2024. 9. 30			2023. 12. 31		
项目	账面余额	减值 准备	账面价值	账面余额	减值 准备	账面价值
合 计	80, 546, 928. 33		80, 546, 928. 33	80, 546, 928. 33		80, 546, 928. 33

(续上表)

	2022. 12. 31					
项目	账面余额	减值 准备	账面价值			
对子公司投资	80, 880, 298. 33		80, 880, 298. 33			
合 计	80, 880, 298. 33		80, 880, 298. 33			

(2) 对子公司投资

1) 2024年1-9月

	期初数		本期增减变动				期末数	
被投资单位	账面 价值	减值 准备	追加 投资	减少 投资	计提 减值 准备	其他	账面 价值	减值 准备
朗诺制药	60, 420, 978. 33						60, 420, 978. 33	
安捷生物	20, 125, 950. 00						20, 125, 950. 00	
小计	80, 546, 928. 33						80, 546, 928. 33	

2) 2023 年度

	期初数		本期增减变动				期末数	
被投资单位	账面 价值	减值 准备	追加 投资	减少 投资	计提减值准备	其他	账面 价值	减值 准备
朗诺制药	60, 754, 348. 33			333, 370. 00			60, 420, 978. 33	
安捷生物	20, 125, 950. 00						20, 125, 950. 00	
小计	80, 880, 298. 33			333, 370. 00			80, 546, 928. 33	

3) 2022 年度

	期初数		本期增减变动				期末数	
被投资单位	账面 价值	减值 准备	追加 投资	减少 投资	计提 减值 准备	其他	账面 价值	减值 准备
朗诺制药	60, 682, 268. 33		72,080.00				60, 754, 348. 33	
安捷生物	20, 125, 950. 00						20, 125, 950. 00	



小计	80, 808, 218. 33	72,080.00		80, 880, 298. 33	

(二) 母公司利润表项目注释

1. 营业收入/营业成本

(1) 明细情况

西日	2024 年	1-9月	2023 年度			
项目	收入 成本		收入	成本		
主营业务收入	276, 742, 295. 12	69, 665, 924. 35	296, 635, 263. 67	89, 972, 184. 16		
其他业务收入	120, 696. 06	117, 010. 96	172, 833. 30	156, 014. 60		
合 计	276, 862, 991. 18	69, 782, 935. 31	296, 808, 096. 97	90, 128, 198. 76		
其中: 与客户 之间的合同产 生的收入	276, 742, 295. 12	69, 665, 924. 35	296, 635, 263. 67	89, 972, 184. 16		

(续上表)

项目	2022 年度				
坝 日	收入	成本			
主营业务收入	223, 660, 964. 06	105, 359, 930. 26			
其他业务收入	198, 402. 03	174, 652. 83			
合 计	223, 859, 366. 09	105, 534, 583. 09			
其中:与客户 之间的合同产 生的收入	223, 660, 964. 06	105, 359, 930. 26			

2. 研发费用

项目	2024年1-9月	2023年度	2022 年度
职工薪酬	44, 518, 135. 86	49,052,103.54	24, 597, 836. 75
材料	17, 874, 410. 04	21, 319, 759. 88	12, 169, 552. 85
临床试验费	16, 338, 400. 13	13, 627, 299. 77	8, 282, 046. 88
技术服务费	14, 447, 704. 16	8, 790, 345. 96	10, 275, 805. 63
折旧与摊销	7, 546, 257. 04	7, 880, 311. 95	4, 014, 134. 72
租赁及物业管理费	1, 292, 335. 83	927, 422. 05	540, 135. 50
动力费	877, 094. 71	1, 038, 350. 14	538, 721. 71

第 125 页 共 133 页



项目	2024年1-9月	2023年度	2022 年度
知识产权申请注册 代理费	759,152.00	1, 156, 000. 00	791, 120. 00
危废处置费	86, 488. 82	89,920.54	124, 095. 57
其他	4, 702, 627. 92	1, 622, 426. 70	646, 865. 33
合 计	108, 442, 606. 51	105, 503, 940. 53	61, 980, 314. 94

3. 投资收益

项目	2024年1-9月	2023 年度	2022 年度
理财产品投资收益			104, 088. 10
合 计			104, 088. 10

十七、其他补充资料

(一) 净资产收益率及每股收益

1. 明细情况

(1) 净资产收益率

报告期利润	加权平均净资产收益率(%)					
10口为17月1月	2024年1-9月	2023 年度	2022 年度			
归属于公司普通股股东的净利润	26.20	50.31	56.64			
扣除非经常性损益后归属于公司 普通股股东的净利润	24. 79	49.37	55.06			

(2) 每股收益

报告期利润	每股收益 (元/股)							
		基本每股收益	Î	稀释每股收益				
	2024 年	2023 年	2022 年	2024 年	2023 年	2022 年		
	1-9 月	度	度	1-9 月	度	度		
归属于公司普通股股东的净	2.55	3.39	1.86	2, 55	3.39	1.86		
利润	2.00	5. 59	1.80	2.00	5. 59	1.80		
扣除非经常性损益后归属于 公司普通股股东的净利润	2.41	3.32	1.81	2.41	3. 32	1.81		

2. 加权平均净资产收益率的计算过程

项目	序号	2024 年 1-9 月	2023 年度	2022 年度
归属于公司普通股股东的 净利润	А	101, 349, 719. 26	134, 621, 054. 43	72, 744, 664. 76



项目		序号	2024年1-9月	2023 年度	2022 年度
非经常性损益		В	5, 421, 836. 39	2, 502, 652. 16	2, 035, 842. 28
	余非经常性损益后的归 于公司普通股股东的净 国	C=A-B	95, 927, 882. 87	132, 118, 402. 27	70, 708, 822. 48
	属于公司普通股股东的 刀净资产	D	335, 708, 149. 06	199, 185, 430. 36	44, 037, 740. 02
的、	亍新股或债转股等新增 归属于公司普通股股 的净资产	E			79, 726, 334. 33
	曾净资产次月起至报告 期末的累计月数	F			7
的、	构或现金分红等减少 归属于公司普通股股 的净资产	G			
	▶净资产次月起至报告 明末的累计月数	Н			
	公司股份支付增加归 属于母公司的净资产	I1	754, 035. 00	942, 310. 00	1, 536, 970.00
	增减净资产次月起至 报告期期末的累计月 数	J1	6	6	6
++	公司股份支付增加归 属于母公司的净资产	I2		959, 354. 27	959, 721. 25
其他	增减净资产次月起至 报告期期末的累计月 数	J2		8	8
	公司股东补足实物出 资款	13			180, 000. 00
	增减净资产次月起至 报告期期末的累计月 数	J3			7
报台	- 告期月份数	К	9	12	12
加札	又平均净资产	$L=D+A/2+E\times F/K-$ $G\times H/K\pm I\times J/K$	386, 885, 698. 69	267, 606, 682. 09	128, 430, 399. 93
加札	双平均净资产收益率	M=A/L	26.20%	50.31%	56.64%
	余非经常损益加权平均 资产收益率	N=C/L	24.79%	49.37%	55.06%

3. 基本每股收益和稀释每股收益的计算过程

(1) 基本每股收益的计算过程



第 127 页 共 133 页

项目	序号	2024年1-9月	2023 年度	2022 年度
归属于公司普通股股东的净利 润	А	101, 349, 719. 26	134, 621, 054. 43	72, 744, 664. 76
非经常性损益	В	5, 421, 836. 39	2, 502, 652. 16	2, 035, 842. 28
扣除非经常性损益后的归属于 公司普通股股东的净利润	C=A-B	95, 927, 882. 87	132, 118, 402. 27	70, 708, 822. 48
期初股份总数	D	39, 743, 237. 00	39, 743, 237. 00	38, 227, 800. 00
因公积金转增股本或股票股利 分配等增加股份数	E			
发行新股或债转股等增加股份 数	F			1, 515, 437. 00
增加股份次月起至报告期期末 的累计月数	G			7
因回购等减少股份数	Н			
减少股份次月起至报告期期末 的累计月数	Ι			
报告期缩股数	J			
报告期月份数	K	9	12	12
发行在外的普通股加权平均数	L=D+E+F×G/K- H×I/K-J	39, 743, 237. 00	39, 743, 237. 00	39, 111, 804. 92
基本每股收益	M=A/L	2.55	3. 39	1.86
扣除非经常损益基本每股收益	N=C/L	2.41	3. 32	1.81

(2) 稀释每股收益的计算过程

稀释每股收益的计算过程与基本每股收益的计算过程相同。

(二) 公司主要财务报表项目的异常情况及原因说明

1. 2024年1-9月比2023年度

资产负债表 项目	2024. 9. 30	2023. 12. 31	变动幅度	2024 年 1-9 月变动原因说明
应收账款	68, 258, 009. 14	38, 487, 958. 93	77.35%	主要系收入规模增加、部分客户 内部审批流程复杂、短期资金紧 张和部分合同收款节点变动等 影响导致
在建工程	35, 478, 670. 15	20, 780, 368. 93	70.73%	系综合仓库建设工程建设支出 增加所致
应付职工薪酬	26, 990, 212. 82	39, 811, 477. 01	-32.20%	主要系 2023 年末计提奖金于本 期发放以及受市场竞争影响,



第 128 页 共 133 页

				2024 年 1-9 月销售部门未达成 业绩目标,相应奖金下降所致
利润表项目	2024 年 1-9 月	2023 年度	2024 年 1-9 月 较 2023 年同 期数折算变动 幅度	2024 年 1-9 月变动原因说明
营业收入	391, 595, 943. 20	482, 728, 449. 66	8.16%	2024 年 1-9 月研发成果转化业 务中一次性确认收入和里程碑 确认收入的项目增加所致
营业成本	91, 120, 726. 82	108, 149, 817. 15	12.34%	系 2024 年 1-9 月营业收入增加 而结转的成本同比增加所致。

2. 2023 年度比 2022 年度

资产负债表项 目	2023, 12, 31	2022. 12. 31	变动幅度	2023 年变动原因说明	
货币资金	174, 111, 392. 56	136, 795, 904. 07	27.28%	主要系公司 2023 年销售收款增加导 致资金增多	
应收账款	38, 487, 958. 93	18, 806, 109. 36	104.66%	主要系公司 2023 年收入规模增加、 部分客户内部审批流程复杂及短期 资金紧张等影响导致	
预付款项	24, 933, 885. 82	10, 709, 331. 40	132.82%	主要系公司 2023 年末预付材料款和 临床服务费增加所致	
长期应收款	21, 854, 012. 47	6, 263, 169. 59	248.93%	主要系分期收款的合同于 2023 年获 得药品注册证书后按合同约定的分 期收款权确认长期应收款所致	
在建工程	20, 780, 368. 93	2, 049, 173. 47	914.09%	主要系 2023 年综合仓库建设工程建 设支出及在安装设备增加所致	
应付职工薪酬	39, 811, 477. 01	31, 403, 045. 60	26. 78%	主要系 2023 年公司业绩和人员增加,年末计提较多尚未发放的年终奖 所致	
利润表项目	2023 年度	2022 年度	变动幅度	变动原因说明	
营业收入	482, 728, 449. 66	365, 632, 927. 35	32. 03%	2023 年研发成果转化业务收入大幅 增加所致	
销售费用	19, 170, 824. 91	10, 961, 324. 68	74.90%	主要系 2023 年业绩大幅增加而销售 人员薪酬增加所致	





第 129 页 共 133 页 3-1-129





第 130 页 共 133 页





第 131 页 共 133 页







